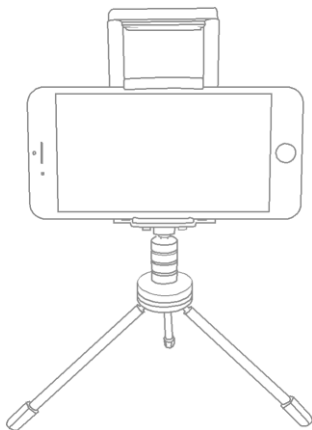


inateck®

Instruction Manual

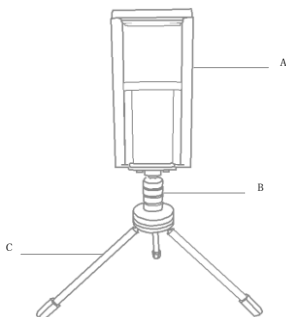
TS1001 Tripod Stand



English · Deutsch · 日本語

English

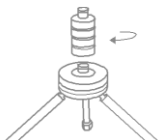
Overview



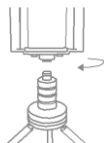
No.	Name	Function	Parameter
A	Two-in-One Phone Tablet Cradle	Mount the mobile phone or tablet	Compatible with any mobile phone between 2.2 to 3.2 inches (5.6 to 8 cm) wide or tablet between 4.3 to 7.5 inches (11 to 19 cm) wide
B	Cradle Head	Connects with Phone or Tablet cradle or SLR	Adjustable 360 degree
C	Metal Tripod	Supports the bottom part or connects with SLR or cradle	Length: 5 inches (12.7 cm)

Installation

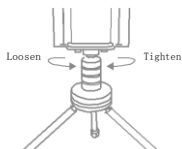
1. Hold the tripod, press the rubber gasket into the screw, and tighten the cradle head by rotating clockwise.




2. Hold the cradle head and tighten the two-in-one Phone Tablet Cradle by rotating it clockwise.




3. Rotate the cradle head clockwise to tighten the ball head.



4. Drag the cradle and mount your phone or tablet. Fully extend the tripod legs and adjust the angle of the two-in-one phone tablet cradle.



5. Connect with SLR.



Safety and Handling

1. Be careful when tightening the selfie stick. Too much force might damage smaller accessories.
2. Do not rotate the cradle head counterclockwise when adjusting its angle. Otherwise, your phone or tablet may fall off.
3. Avoid using the product on an uneven surface.
4. Please remove your phone or tablet if you are not using the cradle head.

What's in the Box?

- 1* Metal Tripod
- 1* Two-in-One Phone Tablet Cradle
- 1* Cradle Head
- 1* User Manual

Support

For any inquiries or comments concerning our products, please send an email to support@inateck.com, and we will respond to you as soon as possible.

FCC Warning

This device complies with Part 15 of the FCC Rules. Operation is subject to the following two conditions:

(1) This device may not cause harmful interference, and (2) this device must accept any interference received, including interference that may cause undesired operation.

NOTE: Any changes or modifications to this unit not expressly approved by the party responsible for compliance could void the user's authority to operate the equipment.

Contact Information

USA

Tel.: +1 513-644-9712

Phone hours: Weekdays 9 AM to 5 PM (EST)

Email: support@inateck.com

Web: www.inateck.com

Addr.: F&M Technology LLC, 9852 Crescent Park Drive,
West Chester, OH 45069 USA

Germany

Tel.: +49 342-07673081 Fax.: +49 342-07673082

Phone hours: Weekdays 9 AM-5 PM (CET)

Email: support@inateck.com

Web: <http://www.inateck.com/de/>

Addr.: F&M Technology GmbH, Montgolfierstraße 6,
04509 Wiedemar

Japan

Email: support@inateck.com

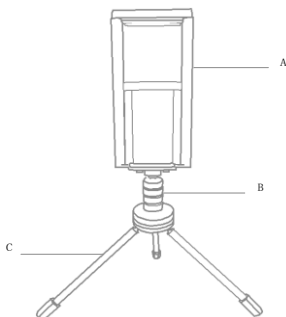
Web: www.inateck.com/jp/

Addr.: F&M株式会社 東京都昭島市拝島町三丁目10番3号

Made in China

Deutsch

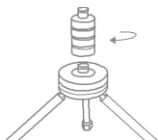
Überblick



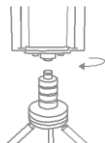
No.	Beuteil	Funktion	Eigenschaft
A	2in1 Telefon- und Tablethalterung	Befestigen von Mobiltelefon oder Tablet-Rechner	Kompatibel mit allen Telefonen zwischen 2,2 und 3,2 Zoll oder Tablets zwischen 4,3 und 7,5 Zoll Breite
B	Halterungsgelenk	Verbindung zu Halterungsmodul oder Kompaktkamera	Um 360° verstellbar
C	Metallstativ	Stabile Standfunktion oder Befestigung von Kompaktkamera oder Halterung	Länge: 12,7 cm

Installation

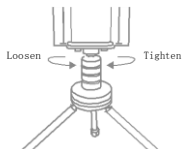
1. Halten Sie das Stativ fest, drücken Sie das Gummigewinde auf die Schraube und ziehen das Gewinde im Uhrzeigersinn fest.




2. Setzen Sie die Halterung auf das Gummigewinde auf und arretieren es durch Drehung im Uhrzeigersinn.




3. Drehen Sie den Halterungskopf im Uhrzeigersinn, um das Gelenk festzustellen.



4. Ziehen Sie den Halterungsrahmen nach oben auseinander, um Telefon oder Tablet einzuspannen. Justieren Sie den Winkel und fahren das Stativ aus.



5. Befestigungsbeispiel für eine Kompaktkamera.



Sicherheits- und Bedienungshinweise

1. Lassen Sie beim Anziehen der Schraubverbindungen bitte Vorsicht walten. Zu starke Kraftanwendung könnte zu Beschädigungen an fragilen Einzelteilen führen.
2. Bitte drehen Sie das obere Gummigewinde des Halterungskopfs nicht entgegen den Uhrzeigersinn, ohne bei Einstellung der Winkel die Mobilgeräte festzuhalten, da diese sich ansonsten unbeabsichtigt lösen könnten.
3. Vermeiden Sie so weit es geht unebene Flächen, wenn Sie das Stativ einsetzen.
4. Bei Nichtbenutzung bitte die Mobilgeräte aus der Halterung entnehmen.

Packungsinhalt

Ein Metallstativ

Eine 2in1 Mobilgerätehalterung

Ein Halterungsgelenk

Eine Bedienungsanleitung

Kundenservice

Bei Fragen und Problemen besuchen Sie bitte unsere Webseite www.inateck.com/de oder schreiben Sie uns an: support@inateck.com

Contact Information

USA

Tel.: +1 513-644-9712

Phone hours: Weekdays 9 AM to 5 PM (EST)

Email: support@inateck.com

Web: www.inateck.com

Addr.: F&M Technology LLC, 9852 Crescent Park Drive,
West Chester, OH 45069 USA

Germany

Tel.: +49 342-07673081 Fax.: +49 342-07673082

Phone hours: Weekdays 9 AM-5 PM (CET)

Email: support@inateck.com

Web: <http://www.inateck.com/de/>

Addr.: F&M Technology GmbH, Montgolfierstraße 6,
04509 Wiedemar

Japan

Email: support@inateck.com

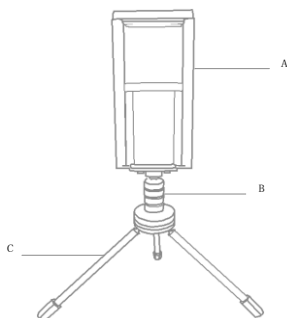
Web: www.inateck.com/jp/

Addr.: F&M株式会社 東京都昭島市拝島町三丁目10番3号

Made in China

日本語

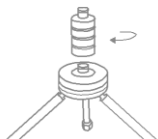
製品仕様



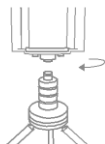
番号	部品名	機能	仕様
A	固定ホルダー（スマートフォン / タブレット両用）	スマートフォン / タブレット固定用	幅 2.2-3.2inch スマートフォンに対応可 幅 4.3-7.5inch タブレットに対応可
B	連接部	固定ホルダー / SLR（一眼レフカメラ）接続用	360° 調整可
C	三脚	支持用、クリップ / SLR（一眼レフカメラ）を直接に接続可能。	脚長さ: 5inch

取扱方法

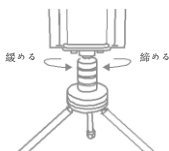
1. ゴムパッキングを三脚のネジの上に載せて、そして、連接部の取り付け穴に三脚のネジを固定して、連接部を時計回りにしっかりと締めます。




2. 固定ホルダーの取り付け穴に接続部のネジを固定して、そして固定ホルダーを時計回りにしっかり締めます。




3. 接続部の上部を緩めて、固定ホルダーを好きな角度に調整してから、接続部の上部を締めて角度を固定します。



4. 留め具をスライドして、タブレットやスマートフォンを固定します。脚の開閉により高度を調整してください。



5. SLR（一眼レフカメラ）を接続します。



ご注意

1. 部品の損傷を避けるために、接続部を固定する時に、強引に締めることをやめてください。
2. 固定ホルダーを反時計回りにして角度を調整しないでください。固定ホルダーと接続部の接続が緩くなって、固定されたデバイスが落下の恐れがあります。
3. 落下、衝撃および損傷の恐れがありますので、本製品を平らな面に置いてご使用ください。
4. 本製品を使用しない時は、スマートフォンやタブレットを外してください。

パッケージ

- 1* 三脚
- 1* 固定ホルダー
- 1* 接続部
- 1* 取扱説明書

サポート

当社の製品に関するお問い合わせやコメントがおありでしたら、support@inateck.com までご連絡ください。御連絡を承り次第ご対応いたします。

連絡先

米国

電話: +1 513-644-9712 営業時間: 平日午

前9時 - 午後5時 (EST) Eメール:

support@inateck.com 公式サイト:

www.inateck.com

住所: F&M Technology LLC, 9852 Crescent Park Drive,
West Chester, OH 45069 USA

ドイツ

電話: +49 342-07673081 Fax: +49 342-07673082

営業時間: 平日午前9時 - 午後5時 (CET)

Eメール: support@inateck.com

公式サイト: <http://www.inateck.com/de/>

住所: F&M Technology GmbH, Montgolfierstraße 3,
04509 Wiedemar

日本

Eメール: support@inateck.com

公式サイト: www.inateck.com/jp/

住所: F&M株式会社 東京都昭島市拝島町三丁目10番3号

Made in China

