

# Uso de KanbanFlow



Hola, en este grupo utilizaremos esta herramienta para tener registro de las actividades de FreeCodeCamp y saber como vamos como comunidad.

# Invitación

- A tu correo seguramente te llegó un correo similar a este.

**KanbanFlow** <noreply+BoardInvitation@kanbanflow.com>  
to me ▾

Sat, 4 May, 10:05 (2 days ago)

## Board invitation

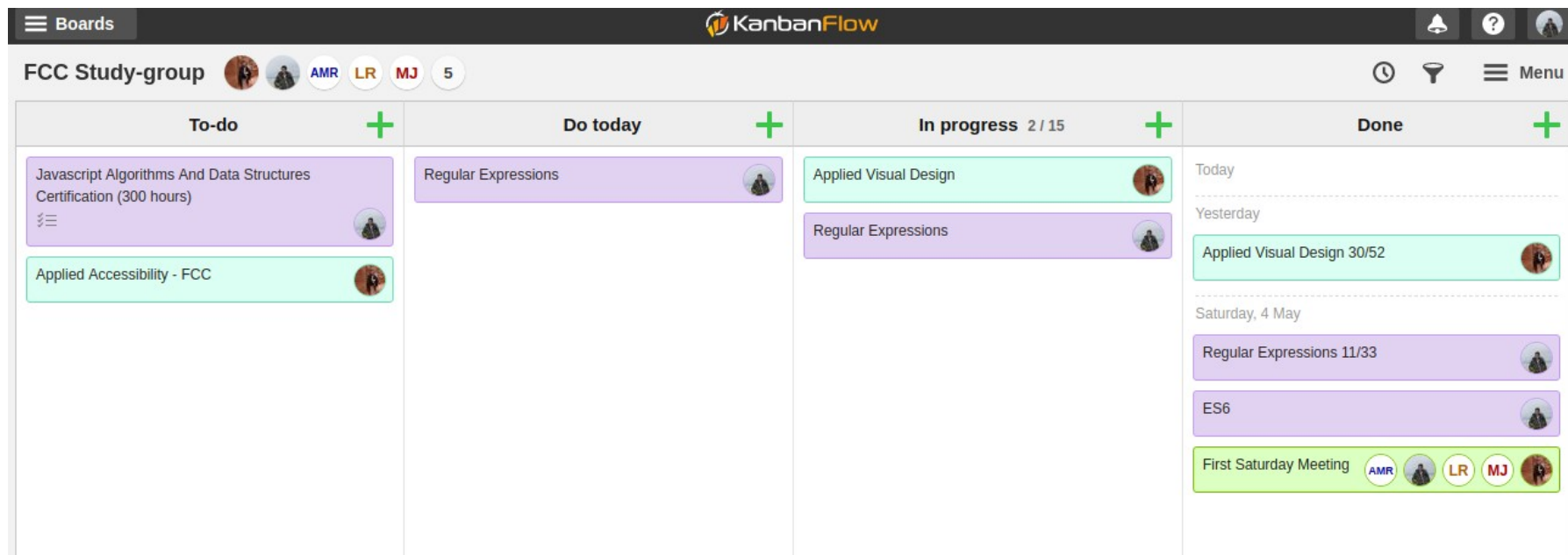
**Petr Iamachkine** (pedro.iamachkine@gmail.com) has invited you to the board **FCC Study-group**

**ACCEPT INVITATION**

Need help? Contact [support@kanbanflow.com](mailto:support@kanbanflow.com)

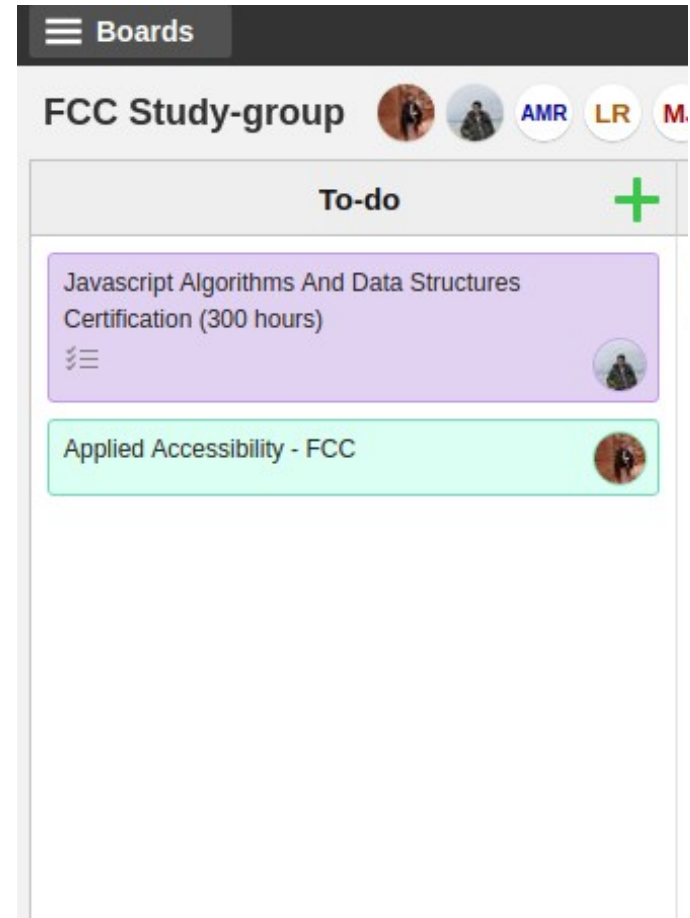
# Tablero

- Este es el tablero de KanbanFlow que tiene 4 secciones que son las que vamos a utilizar.



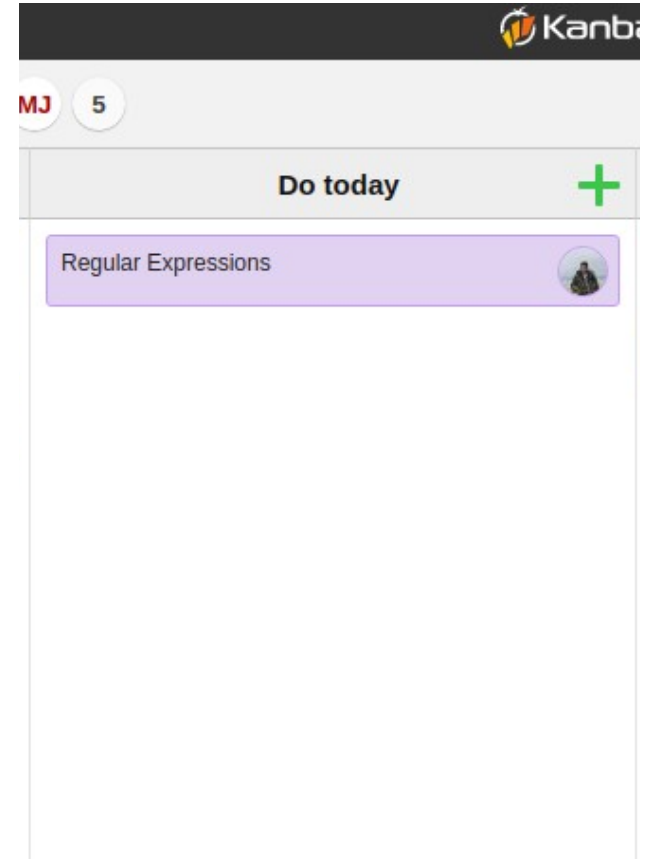
# To-do

Aquí colocas las actividades que realizarás  
Las más generales en el ejemplo  
Puedes ver que la actividad más grande es  
La actividad de Certificación.



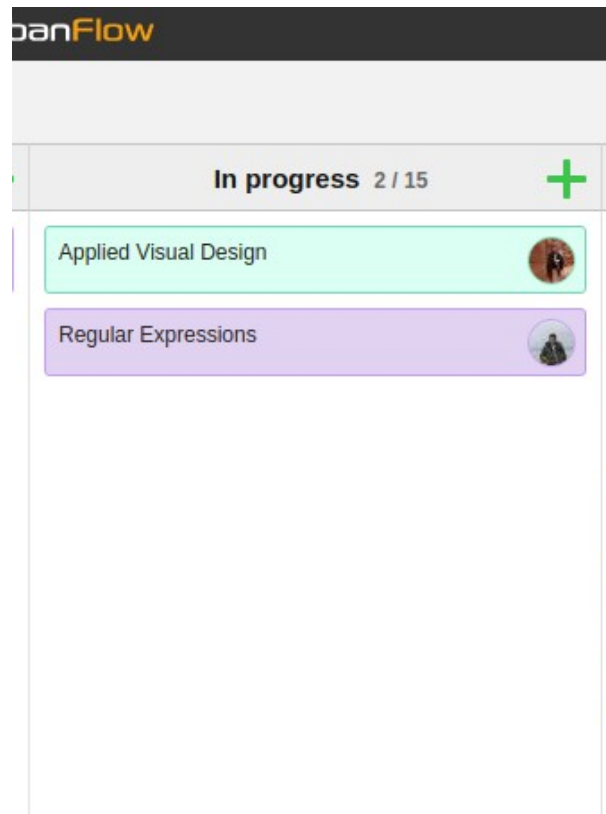
# Do-Today

Aquí colocas las actividades que realizarás  
El día de hoy.



# In-Progress

Aquí colocas las actividades que estás adelantando, Pueden ser subtareas si prefieres de la actividad del Día.



# Done

Aquí colocas las actividades que ya terminaste.

