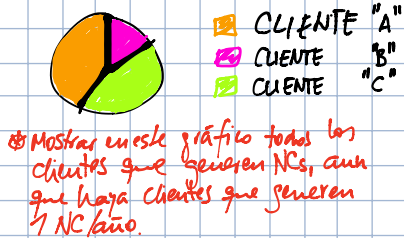


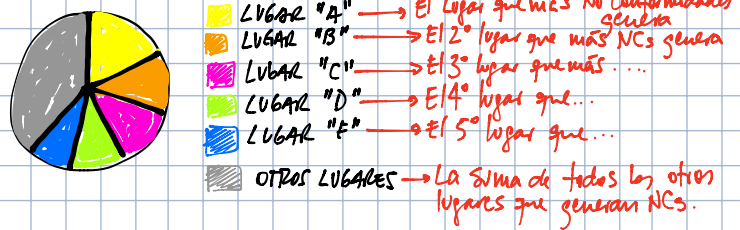
## SMT - NO CONFORMIDADES

Acumulado año: (acumulado entre 01 ene y fecha de emisión reporte)  
 Acumulado mes reporte: (acumulado entre 01 de mes en que se emite el reporte y fecha del reporte)  
 Acumulado últimos 7 días: (acumulado entre fecha del reporte y 7 días atrás)

### POR CLIENTE - ACUMULADO AÑO



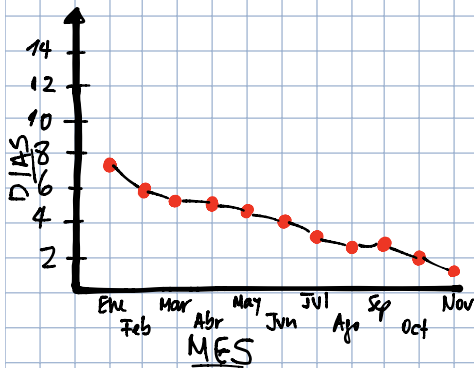
### POR LUGAR - ACUMULADO AÑO



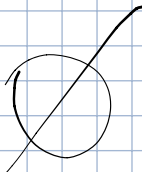
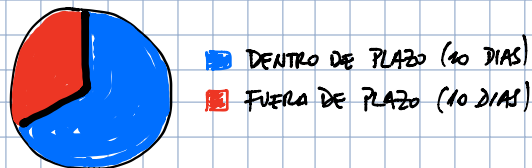
### POR CATEGORIA - ACUMULADO AÑO



### TIEMPO MEDIO RESPUESTA A CLIENTES



### CERRADAS DENTRO/FUERA DE PLAZO - ACUMULADO AÑO



Opciones al armar el reporte:

- 1) Total a la fecha: muestra en el reporte info entre 01.Ene del año en curso y la fecha de generación del reporte
- 2) Entre fechas: se define fecha comienzo y fecha fin y el reporte muestra info entre las fechas.
- \* Opciones: sistema pregunta si genera una tabla grande <sup>(xls)</sup> con toda la info o un reporte en pdf.
- 3) Toda la data almacenada: sistema tira sólo una tabla grande en xls con toda la info que existe asociada a No Conformidades.