

## Web Programming HW-3:

使用 Bootstrap 將 HW-2 網頁內容修改如下

### 1. src/web/html/index.html



### 手機畫面



## 2. src/web/html/signin.html

A

逢甲24H購物 Home

登入

Email

密碼

C

A

逢甲24H購物




Email


密碼


作業需求:

1. 使用 CDN 方式匯入 Bootstrap 所需的 CSS 與 JavaScript 檔案至 index.html 與 signin.html 中，且 index.html 與 signin.html 皆需要支援響應式網頁設計(RWD)

2. index.html 與 signin.html 上方都有相同的 navigation bar，如 

其中左側包含「逢甲 24H 購物」與「首頁」選項，右側包含「登入」按鈕  
點選「首頁」選項，瀏覽器會切換至 index.html  
點選「登入」按鈕，瀏覽器會切換至 signin.html

3. 如 ，商品照品在桌機裝置螢幕上呈現四個商品一列，在手機裝置銀幕上呈現一個商品一列。

4. 如 ，登入頁面的表單，必須套用 Bootstrap 的表單 CSS 規則。