

- Vamos a diseñar un sitio web que tenga un esquema similar al de la página <https://www.airbnb.es/>.

Vamos a realizar únicamente las cuatro primeras secciones que aparecen en la imagen.

- Cada uno de vosotros hará un diseño similar **pero de una temática distinta** de vuestra elección (tienda, asociación, blog, etc.) con sus propias imágenes y texto específicos.

- En esta ocasión nos vamos a centrar en intentar que el diseño sea *responsive*, es decir, que se adapte fluidamente a cada tipo de dispositivo.

- Escogeremos una estrategia de diseño **mobile-first**, es decir, en primer lugar haremos la página pensando en teléfonos móviles, para a continuación agregar las *media queries* que nos permitan adaptarlo a tabletas y ordenador.

- Una vez hecho el diseño para móviles lo adaptaremos para tabletas y a continuación para ordenador. Escogeremos como modelo de

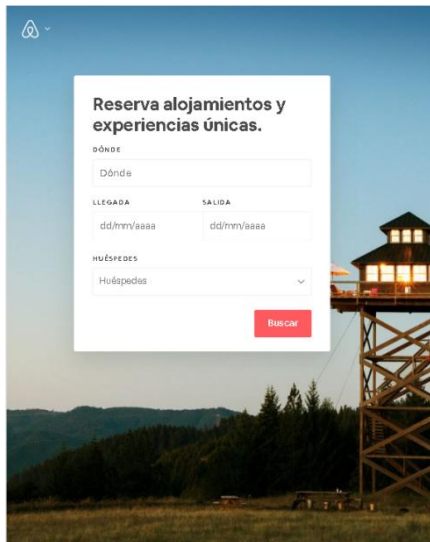
teléfono móvil para verificar el diseño el **iPhone 6/7/8 plus** de las herramientas de desarrollo de *Crhome* y para la tableta **iPad con orientación vertical por defecto**. (Fíjate en los anchos de ambas pantallas para establecer los valores de las *media queries*.)

- Veamos el diseño de las cuatro secciones para cada dispositivo (ponle etiquetas semánticas adecuadas: header, main, etc.)

1) Cabecera:



a) En teléfono móvil: Imagen de fondo, título, icono que abre menú desplegable y formulario según el aspecto que se ve en la foto. En el menú no hace falta poner tantos apartados como el original, con tres o cuatro sería suficiente. La apertura del menú puedes configurarla con CSS o JavaScript.



b) En la tableta: El formulario aparece centrado y con el título encima.

c) En tamaño pantalla de ordenador el menú aparece desplegado en horizontal hacia la derecha y el formulario hacia el lado izquierdo:



2) Sección *Descubre Airbnb*:

Descubre Airbnb



Cuatro imágenes con enlace y texto. Esquinas redondeadas, amplios márgenes en los extremos, etc.

En la tableta y el ordenador aparecen iguales. En el móvil se muestran las que quepan pudiendo desplazarnos a un lado y otro.

3) Sección *Presentamos (Animales)*:




a) En teléfono móvil: Imagen (en el original es un vídeo, pero nosotros hemos visto el apartado de multimedia todavía) de lado a lado de la pantalla con texto y botón centrados.




b) y c) En el ordenador y tableta aparecen de forma de lado a lado de la pantalla con texto y botón a la izquierda.


4) Sección *Presentamos las Aventuras en Airbnb*:




RÍO DE JANEIRO
3 DÍAS EN EL PARAISO DE ISLA GRANDE
3 días
5.0★ (1)



CAXIAS DO SUL
Vela y gastronomía en el sur de Brasil
6 días



CALI
Aventura exclusiva en la naturaleza, Cali
3 días
5.0★ (1)



CIUDAD DE MÉXICO
del crepúsculo al amanecer xochimilco
2 días
4.8★ (5)

[Mostrar todas las aventuras](#)


a) En teléfono móvil: Cuatro cajas con texto, enlaces e imágenes en dos filas y con botón debajo (como se ve en la imagen de la izquierda).

b) En la tableta: Seis cajas con texto, enlaces e imágenes en dos filas y con enlace debajo “*Mostrar todas las aventuras*” con otro formato.


c) En tamaño pantalla de ordenador: Similar al anterior, pero con hasta 7 cajas en una única fila dependiendo de la resolución (imagen inferior).

Presentamos las Aventuras en Airbnb


Viajes de varios días ofrecidos por expertos locales con actividades, comidas y alojamiento incluidos




RÍO DE JANEIRO
3 DÍAS EN EL PARAISO DE ISLA GRANDE
3 días
5.0★ (1)




CAXIAS DO SUL
Vela y gastronomía en el sur de Brasil
6 días



CALI
Aventura exclusiva en la naturaleza, Cali
3 días
5.0★ (1)



CIUDAD DE MÉXICO
del crepúsculo al amanecer xochimilco
2 días
4.8★ (5)



PUERTO VALLARTA
Visita los mágicos pueblos de Jalisco
3 días

[Mostrar todas las aventuras >](#)