

2019

2020

2021

Invierno

Otoño

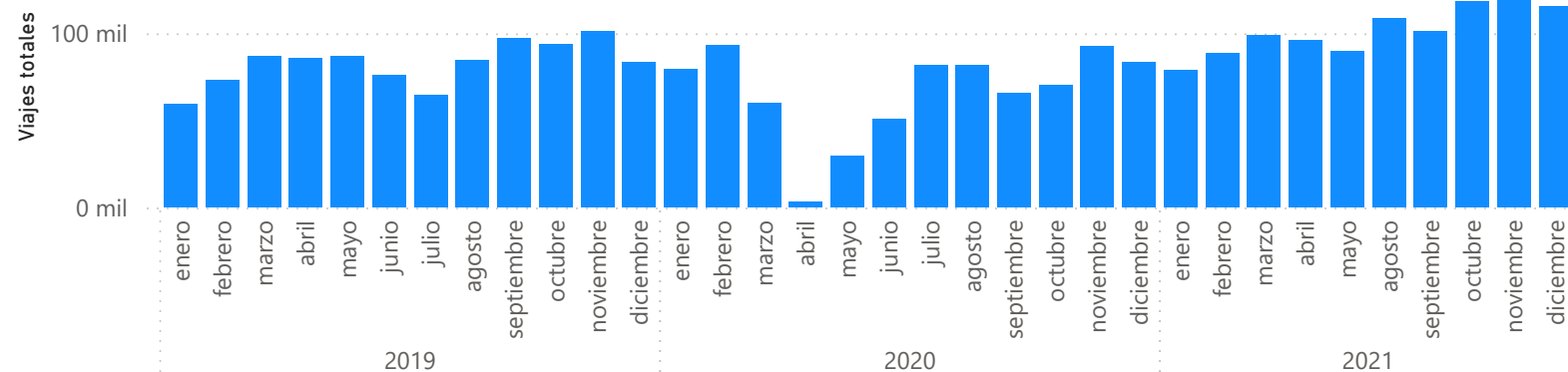
Primavera

Verano

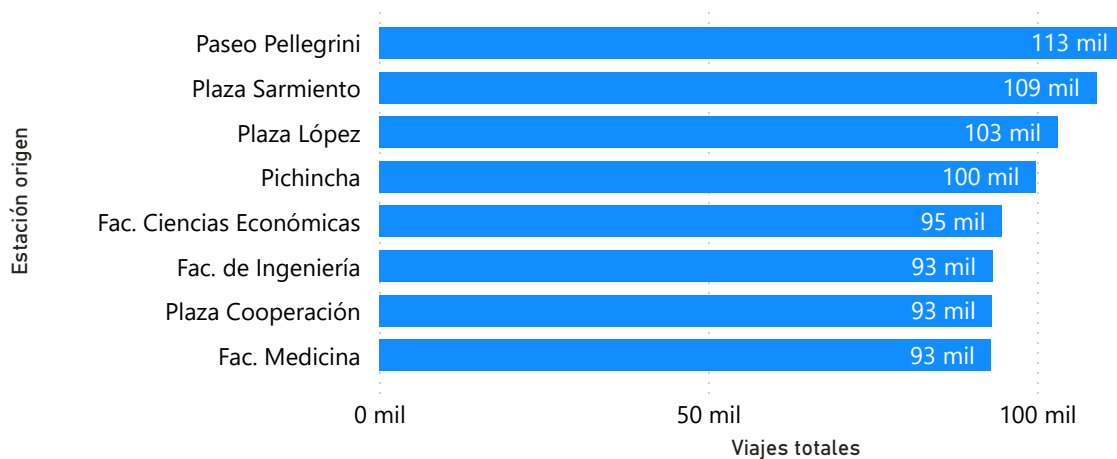
Trayectos mas realizados

Origen	Destino	Viajes totales
Paseo Pellegrini	Fac. de Ingeniería	7998
Fac. de Ingeniería	Paseo Pellegrini	7251
Fac. Ciencias Económicas	Pichincha	6827
Pichincha	Fac. Ciencias Económicas	6289
Paseo Pellegrini II	Plaza López	5175
Fac. de Ingeniería	Paseo Pellegrini II	5031
Plaza López	Paseo Pellegrini II	4829
Paseo Pellegrini II	Fac. de Ingeniería	4827
Plaza Sarmiento	Fac. de Ingeniería	4710

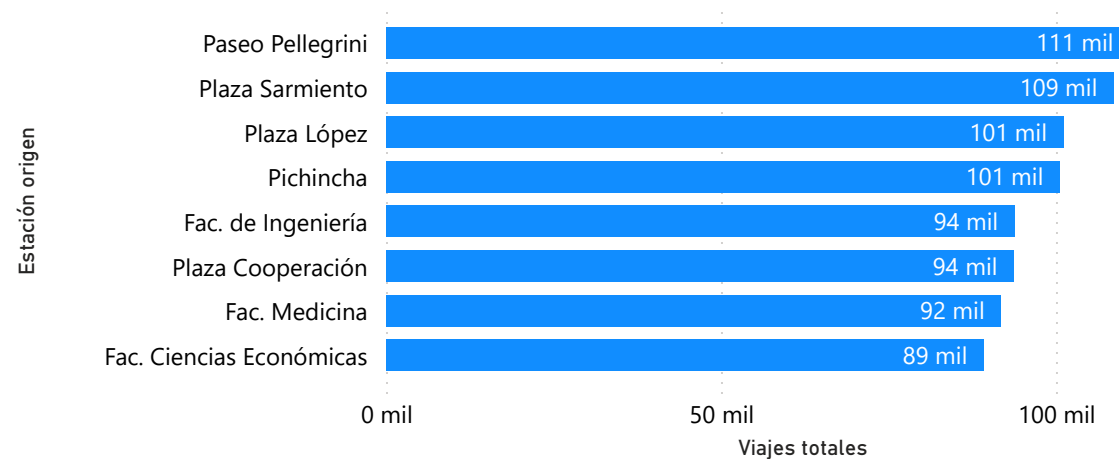
Cantidad de viajes totales a lo largo del tiempo



Estacion origen mas utilizadas



Estación destino mas utilizadas



2019

2020

2021

Invierno

Otoño

Primavera

Verano

Trayectos mas realizados

Origen	Destino	Viajes totales
Paseo Pellegrini	Fac. de Ingeniería	7998
Fac. de Ingeniería	Paseo Pellegrini	7251
Fac. Ciencias Económicas	Pichincha	6827
Pichincha	Fac. Ciencias Económicas	6289
Paseo Pellegrini II	Plaza López	5175
Fac. de Ingeniería	Paseo Pellegrini II	5031
Plaza López	Paseo Pellegrini II	4829
Paseo Pellegrini II	Fac. de Ingeniería	4827
Plaza Sarmiento	Fac. de Ingeniería	4710
Paseo Pellegrini	Plaza Cooperación	4651

Dia con mas viajes realizados

4

Hora con mayor cantidad de viajes

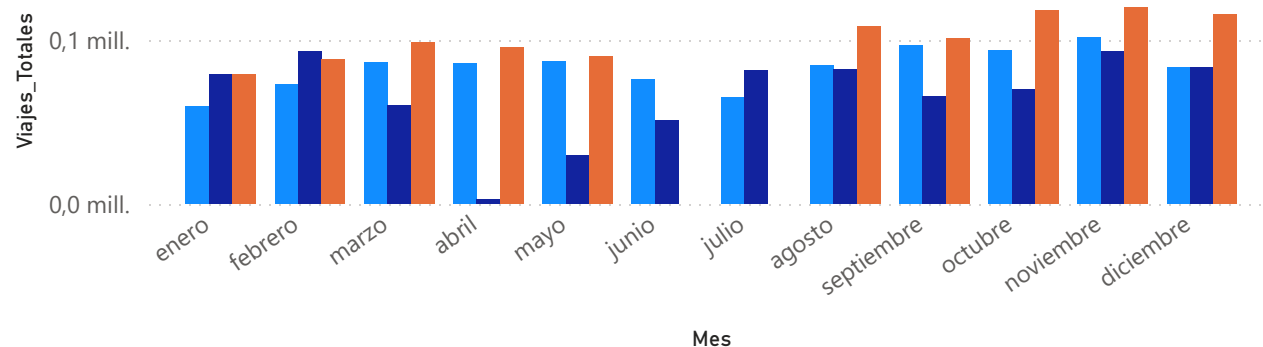
17

Mes con mas viajes realizados

11

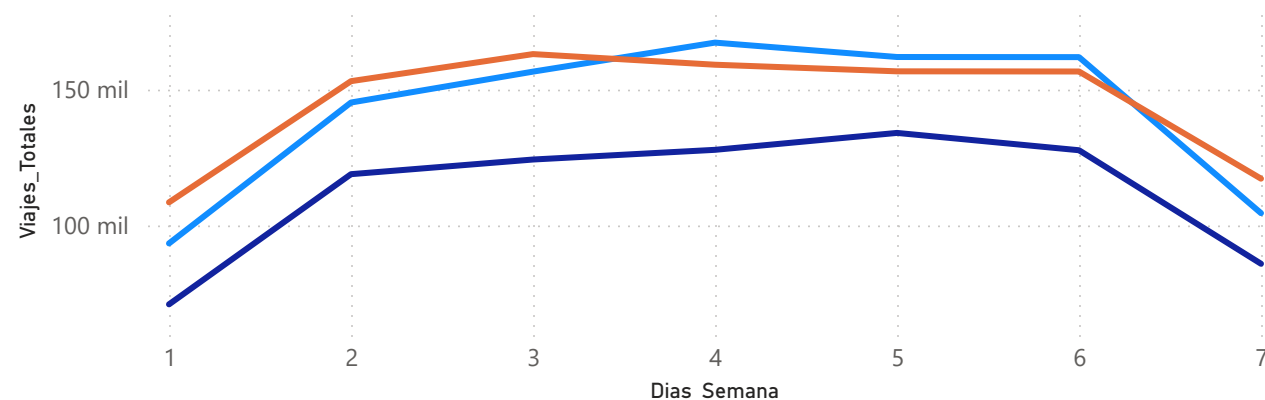
Cantidad de viajes por Mes a lo largo del tiempo

Años ● 2019 ● 2020 ● 2021



Cantidad de viajes por Dia a lo largo del tiempo

Años ● 2019 ● 2020 ● 2021



Cantidad de viajes por Hora a lo largo del tiempo

Años ● 2019 ● 2020 ● 2021

