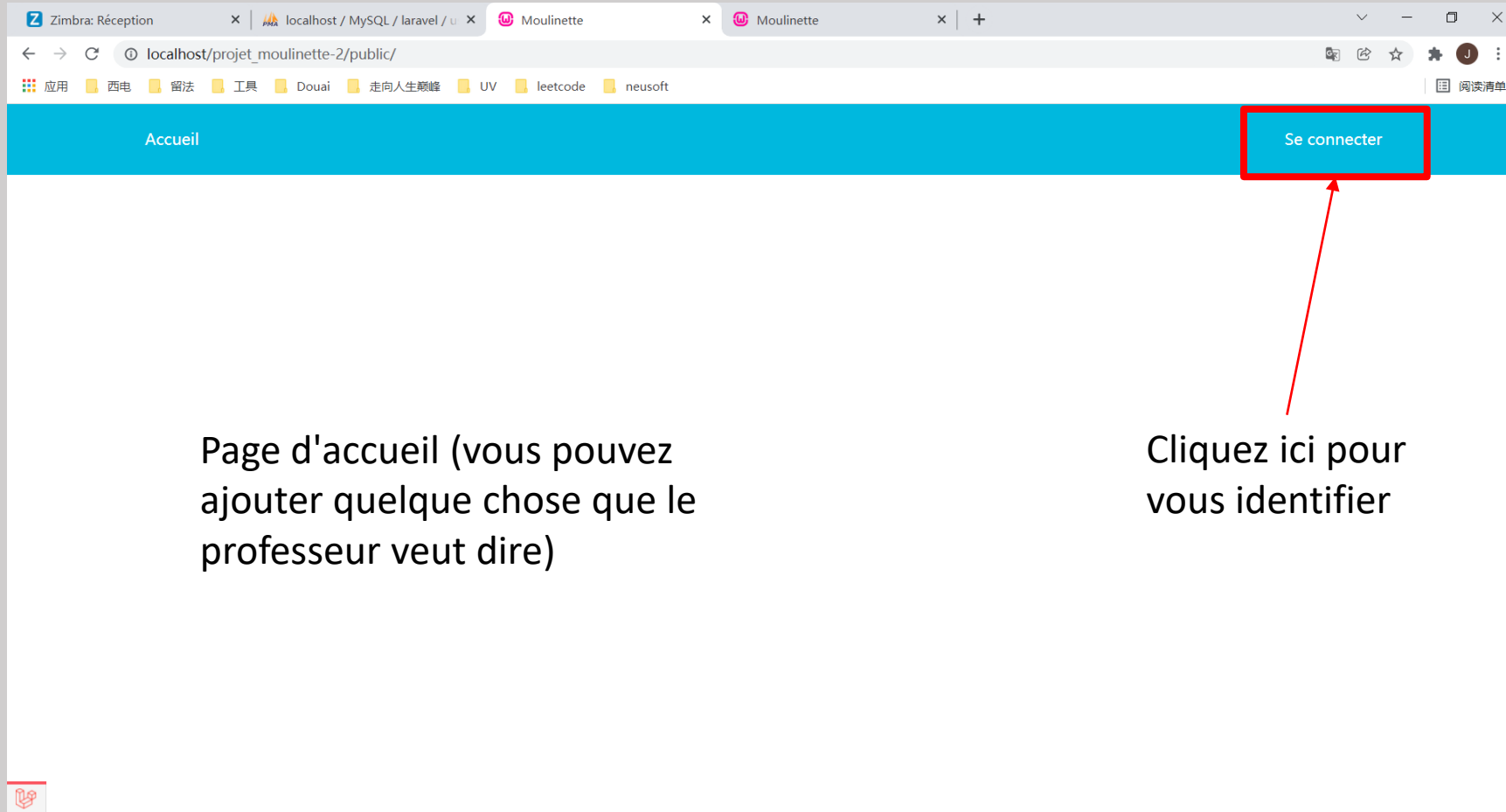


# Accueil



Page d'accueil (vous pouvez  
ajouter quelque chose que le  
professeur veut dire)

Cliquez ici pour  
vous identifier

# S'identifier

Accueil Se connecter

**IMT Nord Europe**  
École Mines-Télécom  
IMT-Université de Lille

Email  
jiaqi.gao@imt-nord-europe.fr

Mot de passe  
.....

☐ Se souvenir de moi

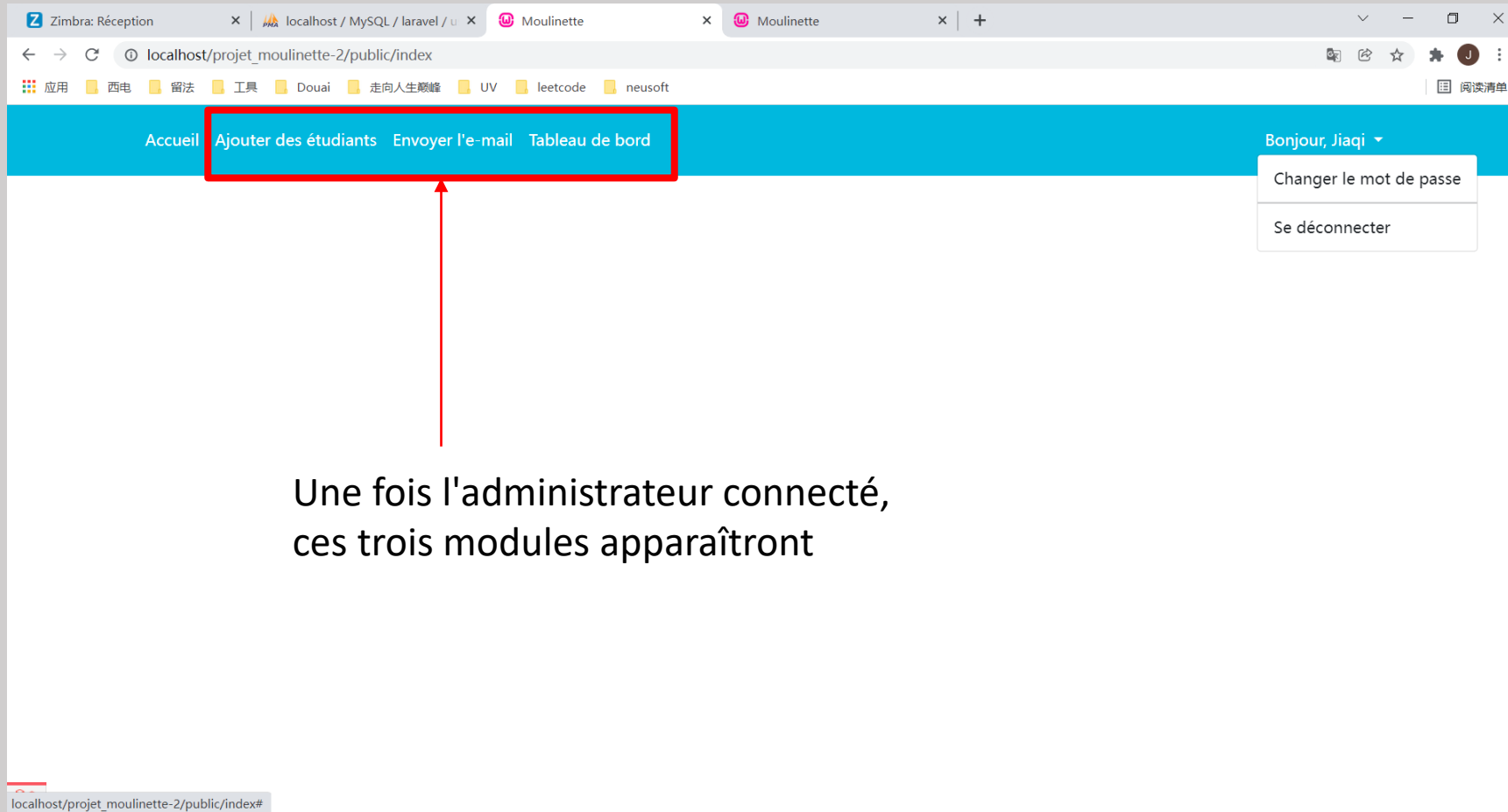
[Mot de passe oublié?](#)

**S'IDENTIFIER**

Entrez votre email et votre mot de passe, cliquez sur le bouton pour vous connecter

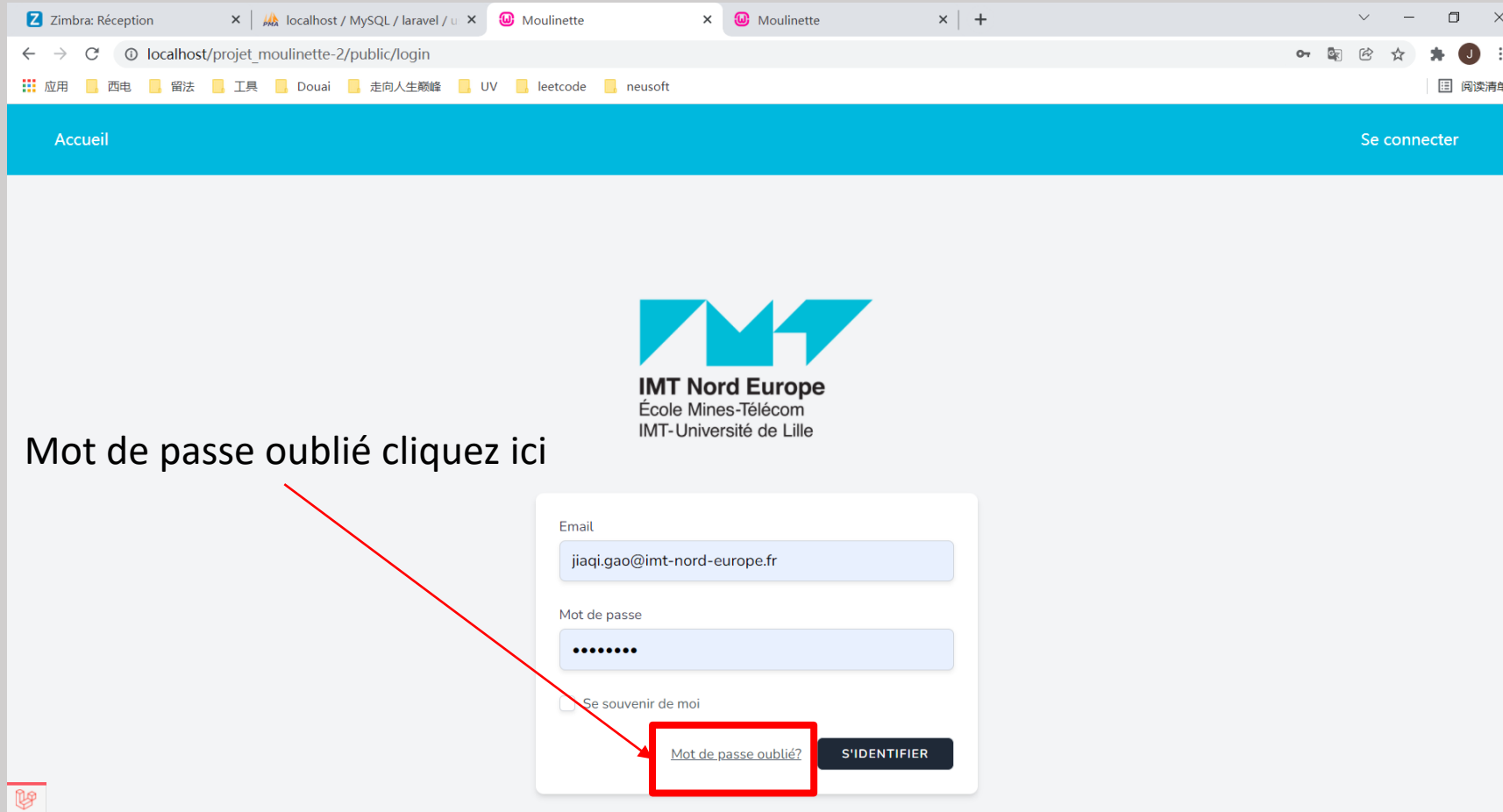
Si vous avez problèmes techniques, contacter Quentin Vezilier  
par mail s'il vous plaît.

# Page d'accueil après connexion (admin)



Une fois l'administrateur connecté,  
ces trois modules apparaîtront

# Mot de passe oublié



The screenshot shows a web browser window with the URL `localhost/projet_moulinette-2/public/login`. The page features a blue header with 'Accueil' on the left and 'Se connecter' on the right. In the center, there is a logo for 'IMT Nord Europe' (École Mines-Télécom, IMT-Université de Lille). Below the logo, the text 'Mot de passe oublié cliquez ici' is displayed. A red arrow points from this text to a link labeled 'Mot de passe oublié?' which is enclosed in a red rectangular box. The login form includes fields for 'Email' (containing 'jiaqi.gao@imt-nord-europe.fr') and 'Mot de passe' (masked with dots). There is also a checkbox for 'Se souvenir de moi' and a dark blue button labeled 'S'IDENTIFIER'.

Accueil Se connecter

**IMT Nord Europe**  
École Mines-Télécom  
IMT-Université de Lille

Mot de passe oublié cliquez ici

Email  
jiaqi.gao@imt-nord-europe.fr

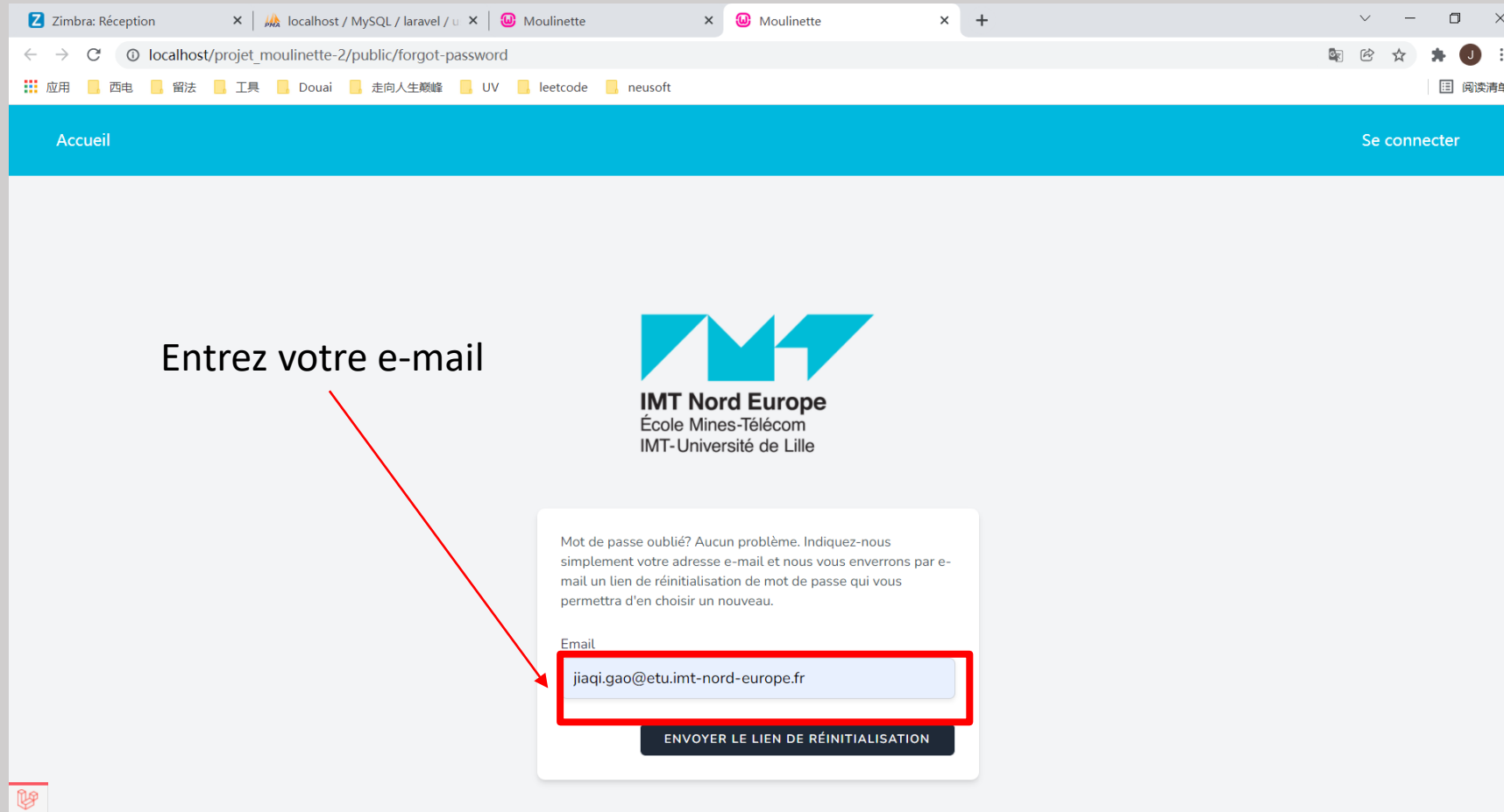
Mot de passe  
.....

☐ Se souvenir de moi

[Mot de passe oublié?](#) S'IDENTIFIER

Si vous avez problèmes techniques, contacter Quentin Vezilier  
par mail s'il vous plaît.

# Mot de passe oublié



Accueil Se connecter

Entrez votre e-mail

**IMT Nord Europe**  
École Mines-Télécom  
IMT-Université de Lille

Mot de passe oublié? Aucun problème. Indiquez-nous simplement votre adresse e-mail et nous vous enverrons par e-mail un lien de réinitialisation de mot de passe qui vous permettra d'en choisir un nouveau.

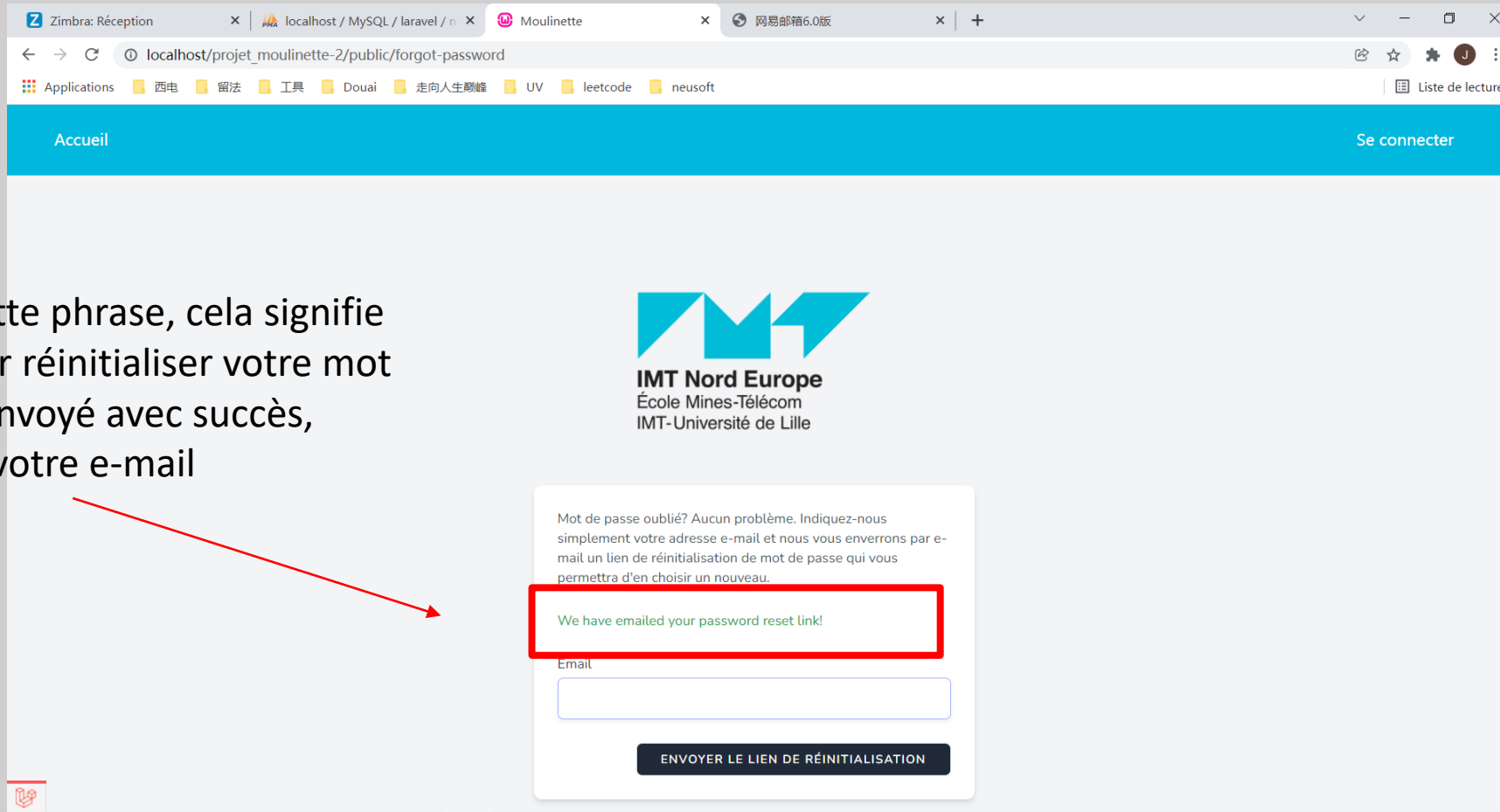
Email

**ENVOYER LE LIEN DE RÉINITIALISATION**

Si vous avez problèmes techniques, contacter Quentin Vezilier  
par mail s'il vous plaît.

# Mot de passe oublié

Si vous voyez cette phrase, cela signifie que l'e-mail pour réinitialiser votre mot de passe a été envoyé avec succès, veuillez vérifier votre e-mail



Accueil Se connecter

**IMT Nord Europe**  
École Mines-Télécom  
IMT-Université de Lille

Mot de passe oublié? Aucun problème. Indiquez-nous simplement votre adresse e-mail et nous vous enverrons par e-mail un lien de réinitialisation de mot de passe qui vous permettra d'en choisir un nouveau.

We have emailed your password reset link!

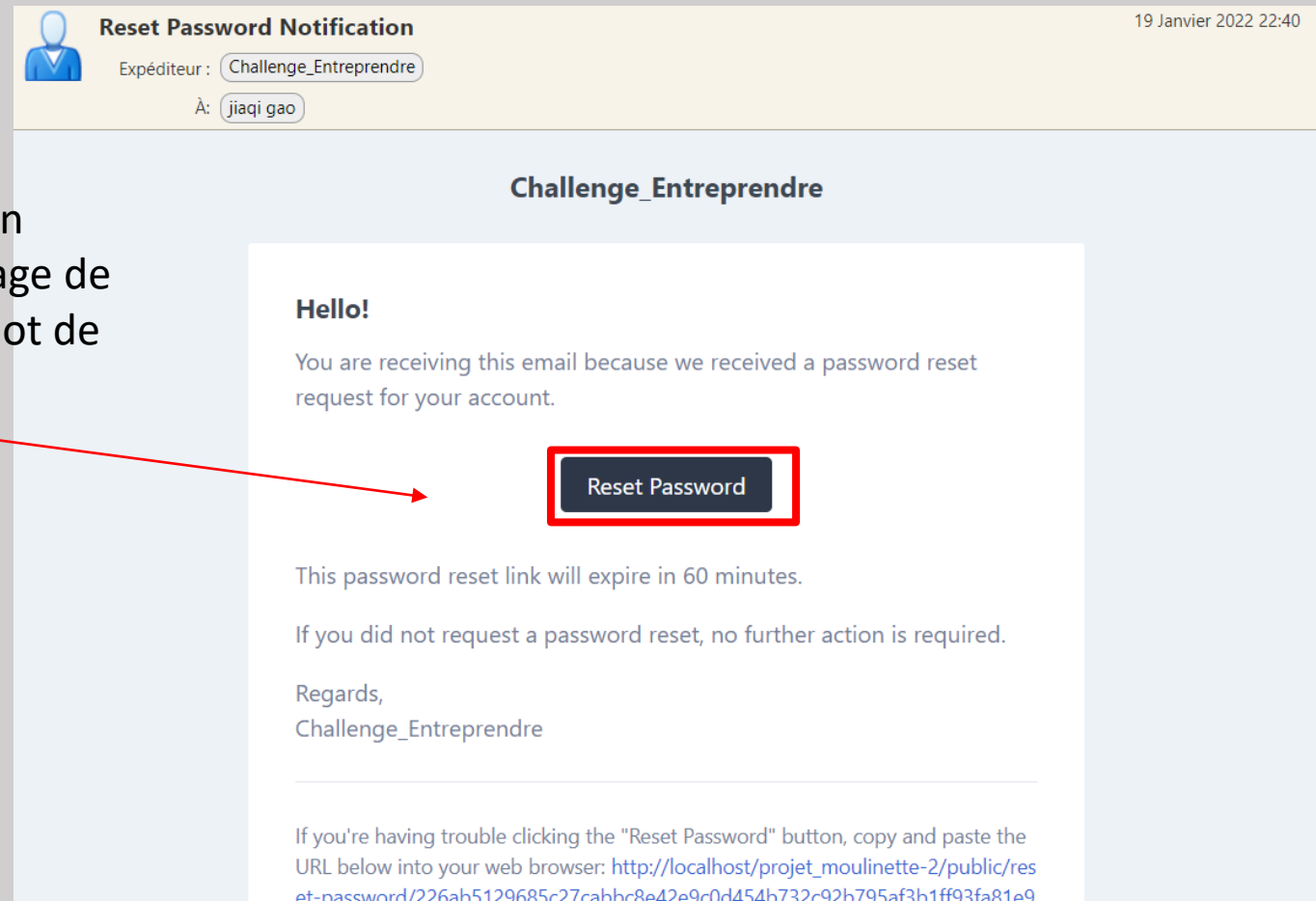
Email

**ENVOYER LE LIEN DE RÉINITIALISATION**

Si vous avez problèmes techniques, contacter Quentin Vezilier par mail s'il vous plaît.

# Réinitialiser le mot de passe

Cliquez sur le bouton pour accéder à la page de réinitialisation du mot de passe



Si vous avez problèmes techniques, contacter Quentin Vezilier par mail s'il vous plaît.

# Réinitialiser le mot de passe

entrer un nouveau mot  
de passe



Browser tabs: Zimbra: Réception, Moulinette, localhost / MySQL / laravel / n, Moulinette, 网易邮箱6.0版

Address bar: localhost/projet\_moulinette-2/public/reset-password/226ab5129685c27cabb8e42e9c0d454b732c92b795af3b1ff93fa81e901c967?email=jiaqi.gao%40etu.imt-nord-europe.fr

Navigation bar: Accueil (left), Se connecter (right)

Logo: IMT Nord Europe  
École Mines-Télécom  
IMT-Université de Lille

Email: jiaqi.gao@etu.imt-nord-europe.fr

Mot de passe: [password field]

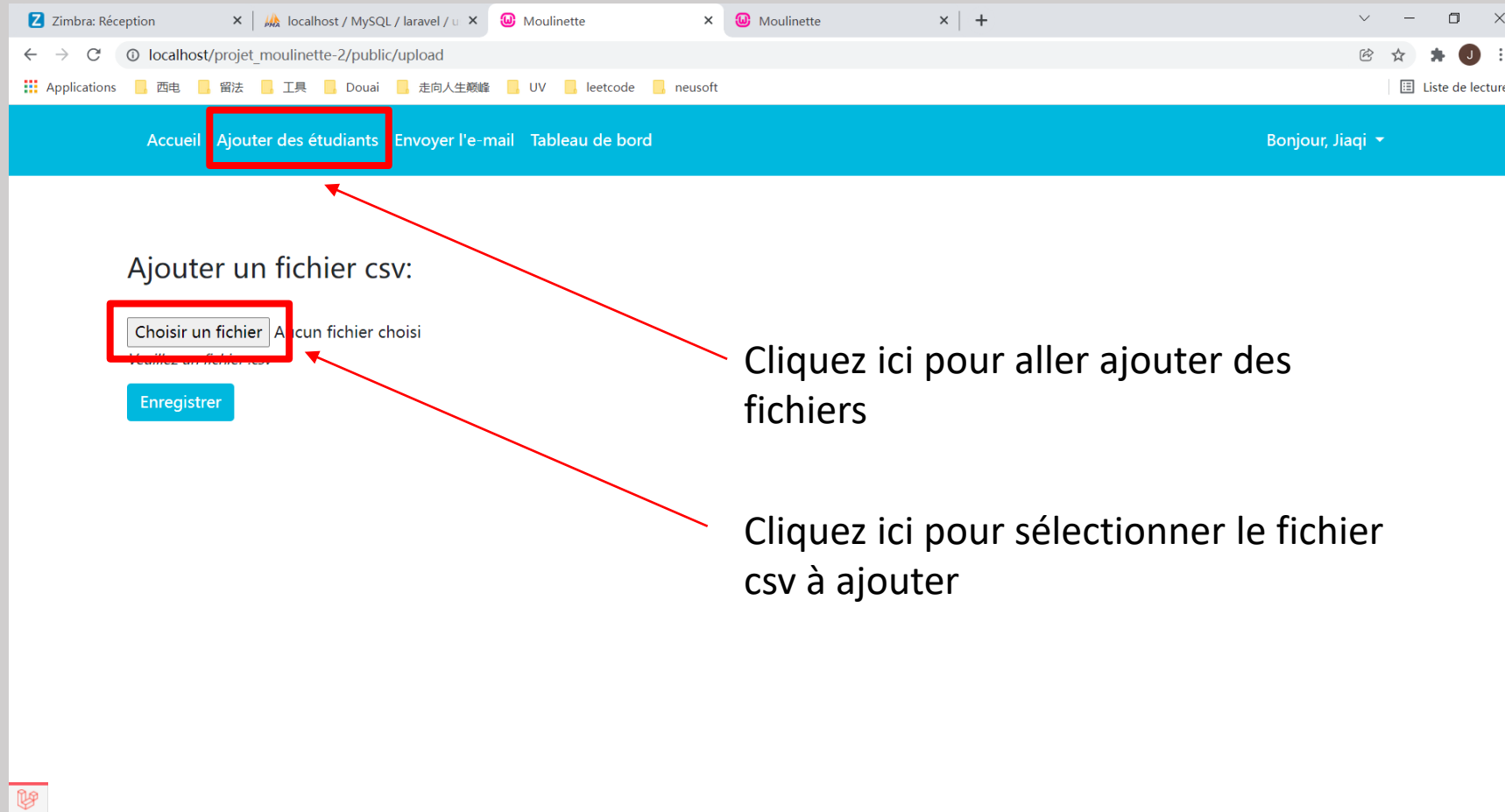
Confirmez le mot de passe: [password field]

Button: RÉINITIALISER LE MOT DE PASSE

Si vous avez problèmes techniques, contacter Quentin Vezilier  
par mail s'il vous plaît.



# Importer des fichiers



# Importer des fichiers

The screenshot shows a web application interface for importing CSV files. The main heading is "Ajouter un fichier csv:". Below it, there is a button labeled "Choisir un fichier" and a text input field containing "utilisateur...ail\_test.csv". Below the input field, there is a button labeled "Enregistrer". A red arrow points from the text "2. Cliquez sur ce bouton pour télécharger le fichier" to the "Enregistrer" button. Overlaid on the web application is a Windows file explorer window titled "Ouvrir". The file explorer shows the path "C:\Users\Jiaqi\Documents\UV\Projet" and a list of files. The file "utilisateur\_email\_test" is selected, and a red box highlights it. A red arrow points from the text "1. Après avoir sélectionné le fichier, cliquez sur Ouvrir" to the "Ouvrir" button in the file explorer. The file explorer also shows a table of files:

nom	modification	type	taille
utilisateur_email_test	2022/1/18 18:17	Microsoft Excel ...	1 KB
utilisateur_email_test	2022/1/18 17:55	Microsoft Excel ...	1 KB
utilisateur_email_test	2022/1/18 17:43	Microsoft Excel ...	1 KB
utilisateur	2022/1/14 15:27	Microsoft Excel ...	1 KB
moulinette-master	2021/12/12 20:58	dossier	

At the bottom of the file explorer, the file name "utilisateur\_email\_test" is entered in the "Fichier CSV" field, and the "Ouvrir" button is highlighted.

2. Cliquez sur ce bouton pour télécharger le fichier

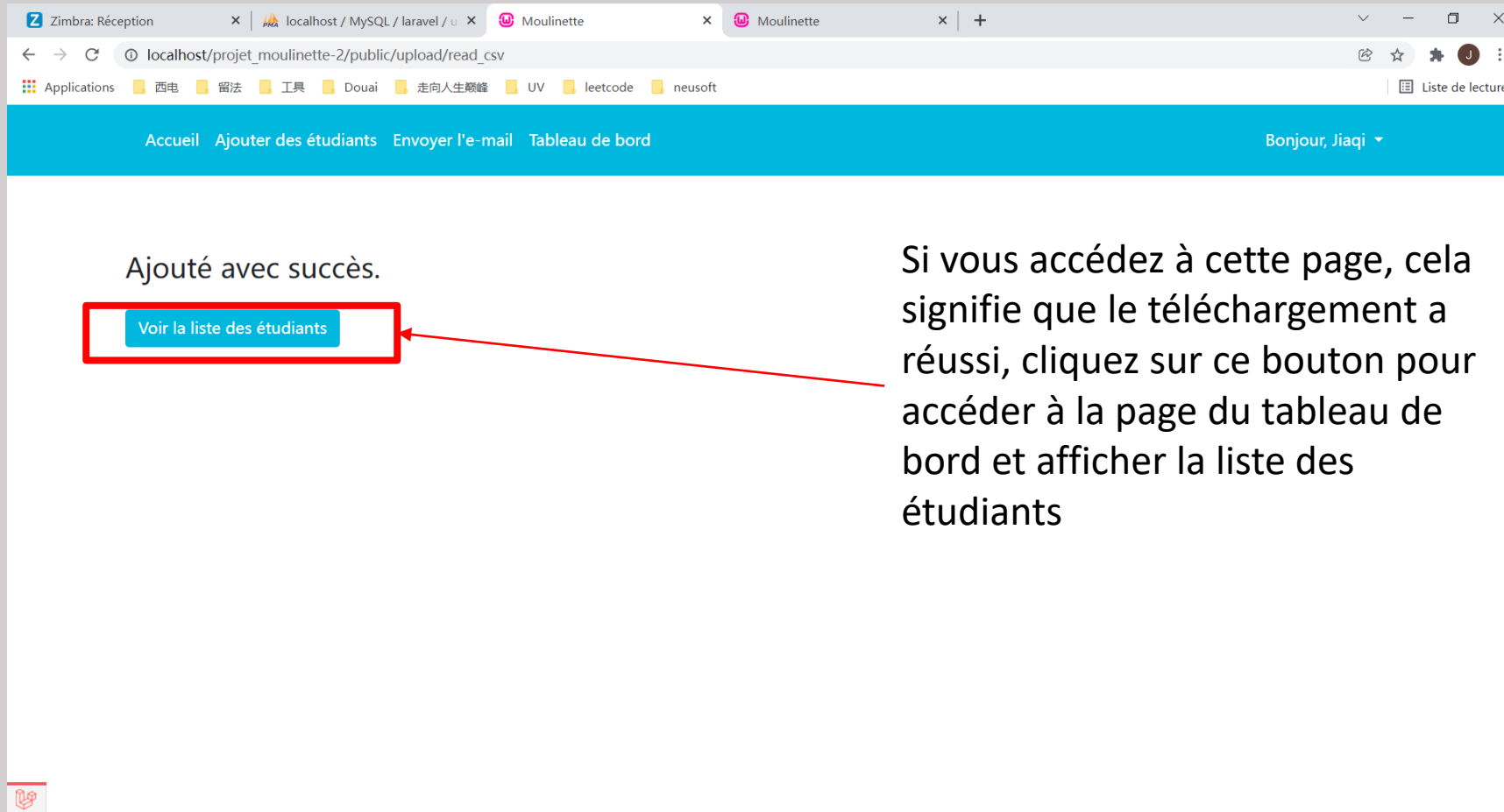
1. Après avoir sélectionné le fichier, cliquez sur Ouvrir

# Importer des fichiers

	A	B	C	D	E	F
1	nom	prenom	email	id_equipe		
2	FEI	Fan	fan.fei@etu.imt-nord-eu	0		
3	GAO	Jiaqi	jiaqi.gao@etu.imt-nord-e	0		
4	FEI	Outlook	feifan0430@outlook.com	0		
5	GAO	Google	jiaqigao2020@gmail.com	0		
6						
7						
8						
9						
10						
11						

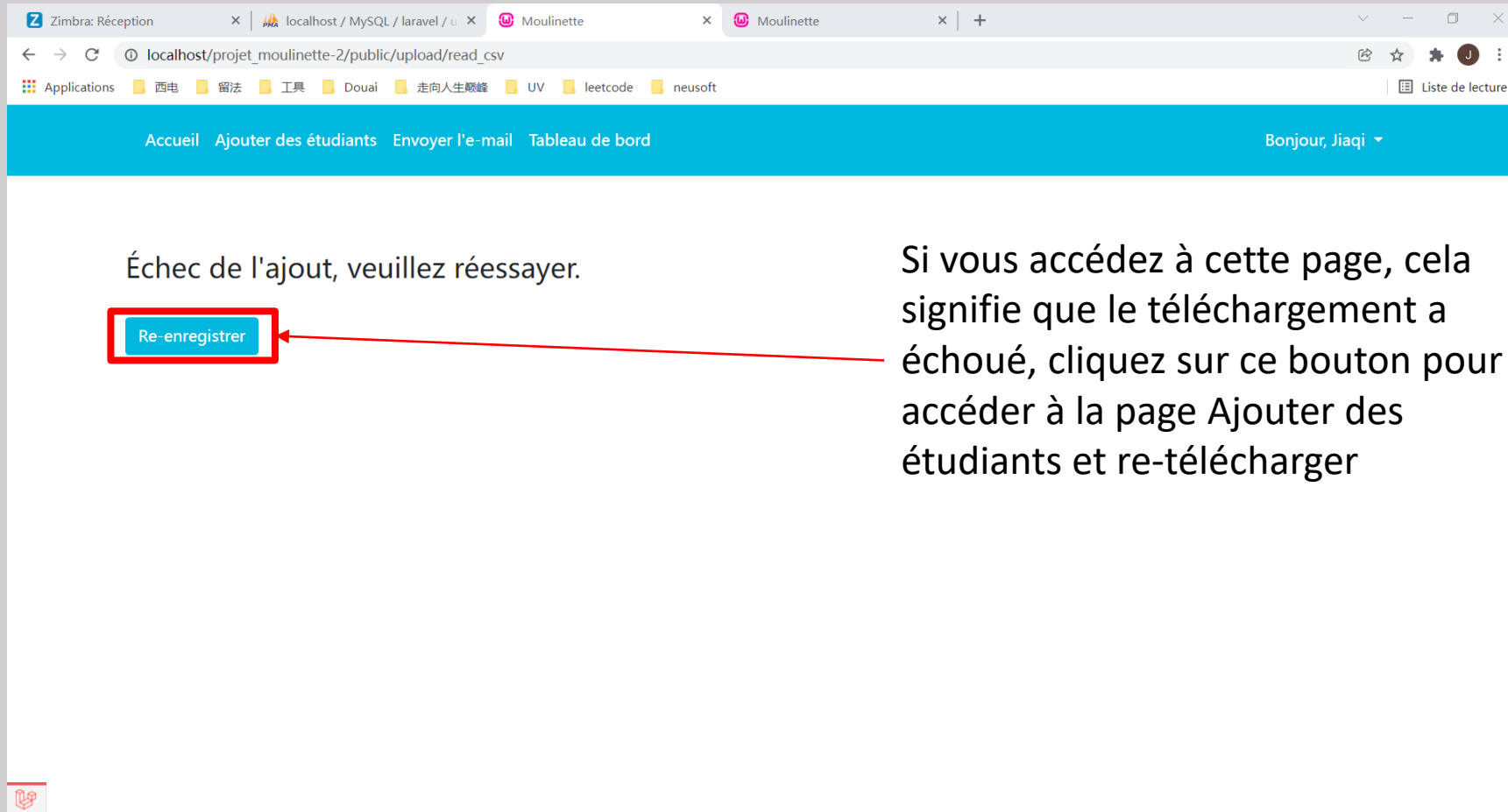
Remarquez ! Le fichier doit  
contenir ces quatre colonnes

# Importer des fichiers



Si vous accédez à cette page, cela signifie que le téléchargement a réussi, cliquez sur ce bouton pour accéder à la page du tableau de bord et afficher la liste des étudiants

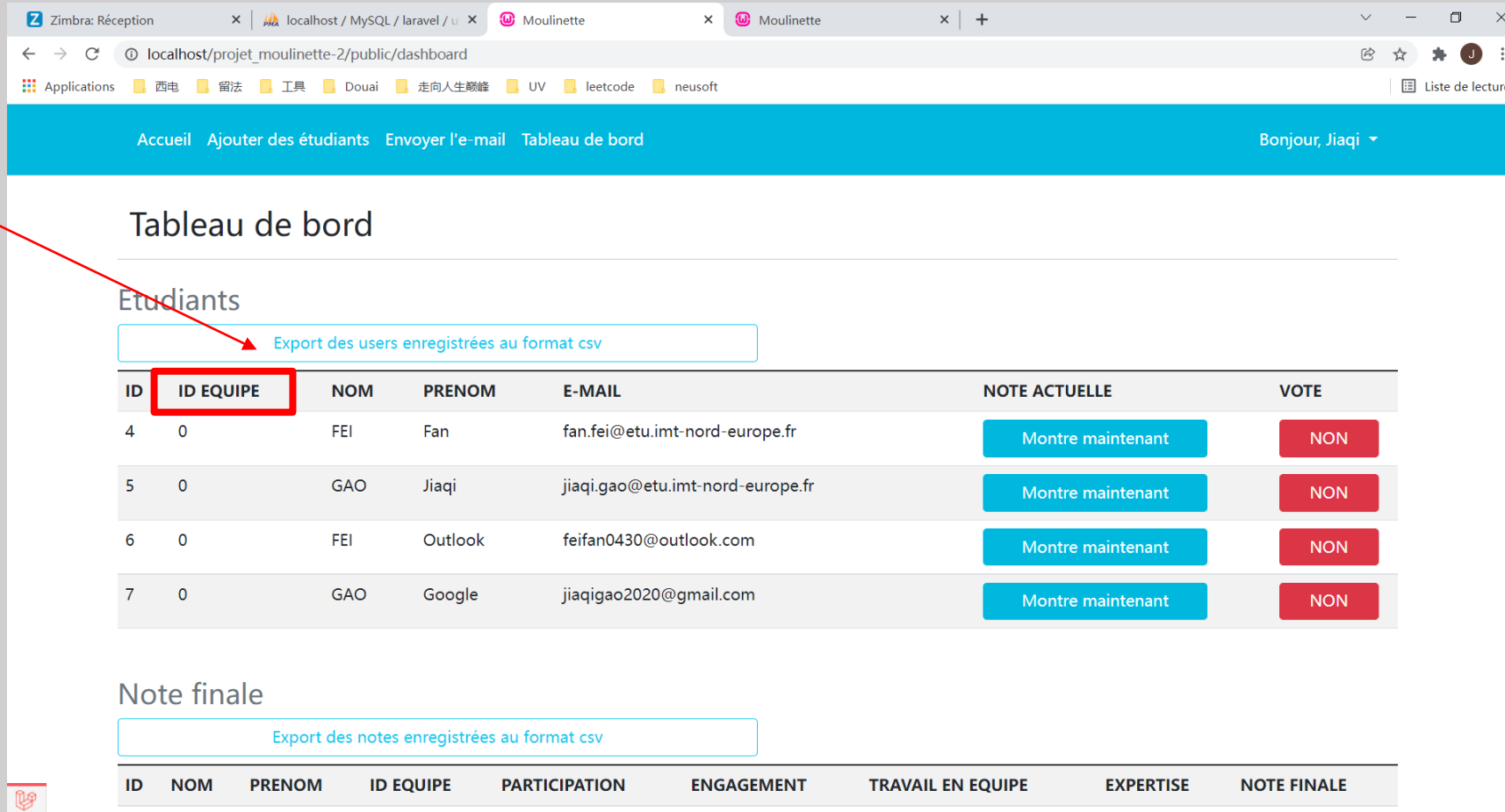
# Importer des fichiers



Si vous accédez à cette page, cela signifie que le téléchargement a échoué, cliquez sur ce bouton pour accéder à la page Ajouter des étudiants et re-télécharger

# Tableau de bord

Equipe



The dashboard is titled "Tableau de bord" and features a navigation bar with links: "Accueil", "Ajouter des étudiants", "Envoyer l'e-mail", and "Tableau de bord". The user is logged in as "Bonjour, Jiaqi".

**Etudiants**

[Export des users enregistrées au format csv](#)

ID	ID EQUIPE	NOM	PRENOM	E-MAIL	NOTE ACTUELLE	VOTE
4	0	FEI	Fan	fan.fei@etu.imt-nord-europe.fr	<a href="#">Montre maintenant</a>	<a href="#">NON</a>
5	0	GAO	Jiaqi	jiaqi.gao@etu.imt-nord-europe.fr	<a href="#">Montre maintenant</a>	<a href="#">NON</a>
6	0	FEI	Outlook	feifan0430@outlook.com	<a href="#">Montre maintenant</a>	<a href="#">NON</a>
7	0	GAO	Google	jiaqigao2020@gmail.com	<a href="#">Montre maintenant</a>	<a href="#">NON</a>

**Note finale**

[Export des notes enregistrées au format csv](#)

ID	NOM	PRENOM	ID EQUIPE	PARTICIPATION	ENGAGEMENT	TRAVAIL EN EQUIPE	EXPERTISE	NOTE FINALE
----	-----	--------	-----------	---------------	------------	-------------------	-----------	-------------

Si vous avez problèmes techniques, contacter Quentin Vezilier  
par mail s'il vous plaît.

# Tableau de bord

Nom et Prenom

The dashboard is titled 'Tableau de bord' and features a navigation bar with links: Accueil, Ajouter des étudiants, Envoyer l'e-mail, and Tableau de bord. The user is logged in as 'Bonjour, Jiaqi'.

### Etudiants

[Export des users enregistrées au format csv](#)

ID	ID EQUIPE	NOM	PRENOM	E-MAIL	NOTE ACTUELLE	VOTE
4	0	FEI	Fan	fan.fei@etu.imt-nord-europe.fr	<a href="#">Montre maintenant</a>	<a href="#">NON</a>
5	0	GAO	Jiaqi	jiaqi.gao@etu.imt-nord-europe.fr	<a href="#">Montre maintenant</a>	<a href="#">NON</a>
6	0	FEI	Outlook	feifan0430@outlook.com	<a href="#">Montre maintenant</a>	<a href="#">NON</a>
7	0	GAO	Google	jiaqigao2020@gmail.com	<a href="#">Montre maintenant</a>	<a href="#">NON</a>

### Note finale

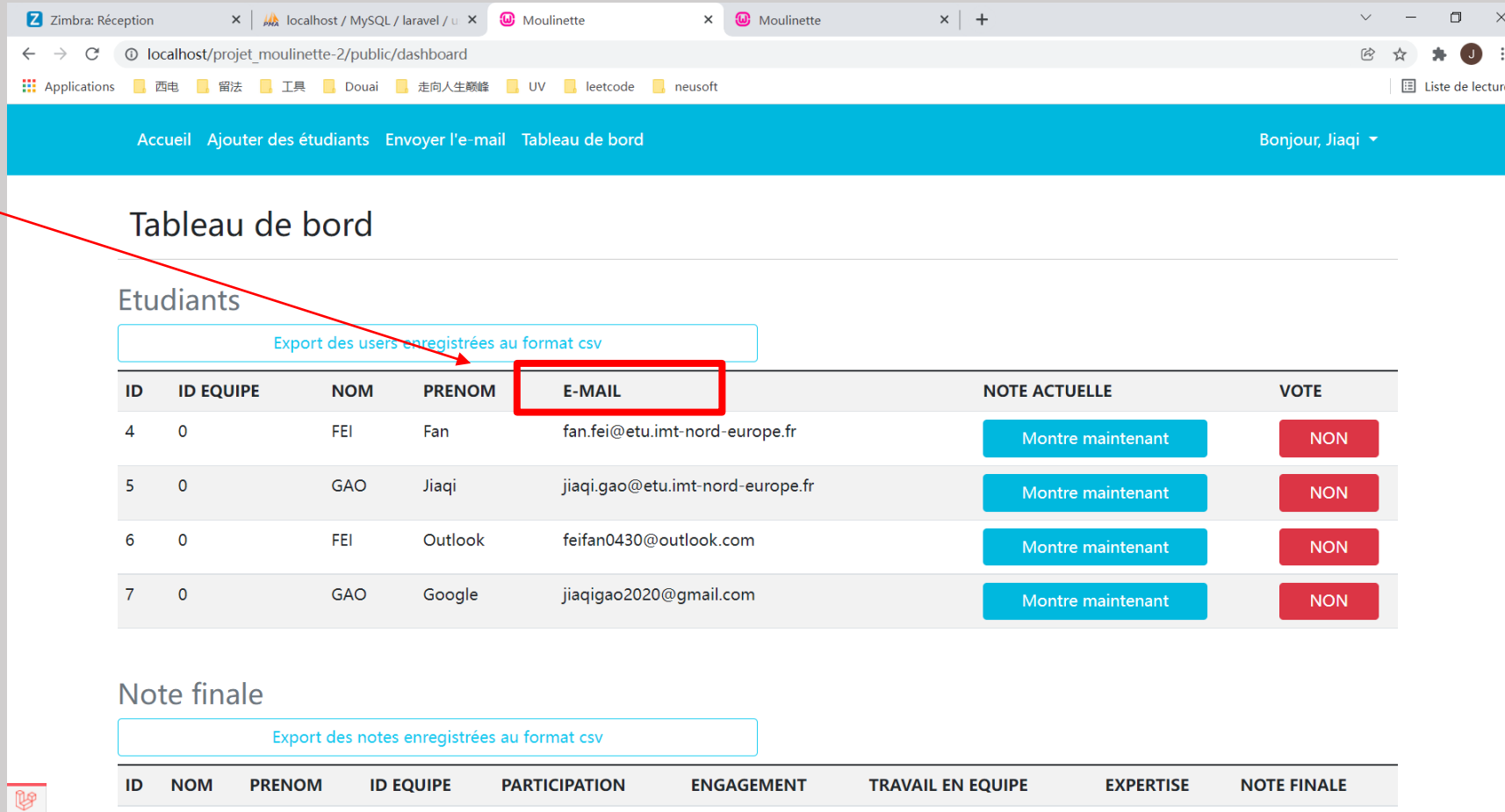
[Export des notes enregistrées au format csv](#)

ID	NOM	PRENOM	ID EQUIPE	PARTICIPATION	ENGAGEMENT	TRAVAIL EN EQUIPE	EXPERTISE	NOTE FINALE
----	-----	--------	-----------	---------------	------------	-------------------	-----------	-------------

Si vous avez problèmes techniques, contacter Quentin Vezilier  
par mail s'il vous plaît.

# Tableau de bord

E-mail



The screenshot shows a web application interface with a blue header bar containing navigation links: Accueil, Ajouter des étudiants, Envoyer l'e-mail, and Tableau de bord. The user is logged in as 'Bonjour, Jiaqi'. Below the header, the main content area is titled 'Tableau de bord' and contains two sections: 'Etudiants' and 'Note finale'. The 'Etudiants' section has a link 'Export des users enregistrées au format csv' and a table with columns: ID, ID EQUIPE, NOM, PRENOM, E-MAIL, NOTE ACTUELLE, and VOTE. The 'Note finale' section has a link 'Export des notes enregistrées au format csv' and a table with columns: ID, NOM, PRENOM, ID EQUIPE, PARTICIPATION, ENGAGEMENT, TRAVAIL EN EQUIPE, EXPERTISE, and NOTE FINALE. A red arrow points from the 'E-mail' label to the 'E-MAIL' column header in the 'Etudiants' table.

ID	ID EQUIPE	NOM	PRENOM	E-MAIL	NOTE ACTUELLE	VOTE
4	0	FEI	Fan	fan.fei@etu.imt-nord-europe.fr	Montre maintenant	NON
5	0	GAO	Jiaqi	jiaqi.gao@etu.imt-nord-europe.fr	Montre maintenant	NON
6	0	FEI	Outlook	feifan0430@outlook.com	Montre maintenant	NON
7	0	GAO	Google	jiaqigao2020@gmail.com	Montre maintenant	NON

Si vous avez problèmes techniques, contacter Quentin Vezilier  
par mail s'il vous plaît.



# Tableau de bord

Statut de vote étudiant,  
Oui : cet élève a noté le reste  
du groupe  
Non : cet étudiant n'a pas noté  
les autres étudiants du groupe

The screenshot shows a web application interface with a blue header bar containing navigation links: Accueil, Ajouter des étudiants, Envoyer l'e-mail, and Tableau de bord. The user is logged in as 'Bonjour, Jiaqi'. Below the header, the 'Tableau de bord' section is active, displaying a table of students. Above the table is a link to 'Export des users enregistrées au format csv'. The table has columns for ID, ID EQUIPE, NOM, PRENOM, E-MAIL, NOTE ACTUELLE, and VOTE. The 'VOTE' column is highlighted with a red box. Below the table is a section for 'Note finale' with a link to 'Export des notes enregistrées au format csv'. At the bottom, there is a footer with contact information.

ID	ID EQUIPE	NOM	PRENOM	E-MAIL	NOTE ACTUELLE	VOTE
4	0	FEI	Fan	fan.fei@etu.imt-nord-europe.fr	Montre maintenant	NON
5	0	GAO	Jiaqi	jiaqi.gao@etu.imt-nord-europe.fr	Montre maintenant	NON
6	0	FEI	Outlook	feifan0430@outlook.com	Montre maintenant	NON
7	0	GAO	Google	jiaqigao2020@gmail.com	Montre maintenant	NON

ID	NOM	PRENOM	ID EQUIPE	PARTICIPATION	ENGAGEMENT	TRAVAIL EN EQUIPE	EXPERTISE	NOTE FINALE
----	-----	--------	-----------	---------------	------------	-------------------	-----------	-------------

Si vous avez problèmes techniques, contacter Quentin Vezilier  
par mail s'il vous plaît.

# Tableau de bord

Note de l'élève,  
Cliquer sur le bouton Montre  
maintenant affichera le score  
actuel de l'élève dans la note  
finale.

Si le reste du groupe évalue cet  
étudiant, la note de l'étudiant  
est indiquée dans la note finale  
ci-dessous.

The screenshot shows a web application interface with a blue header bar containing navigation links: Accueil, Ajouter des étudiants, Envoyer l'e-mail, and Tableau de bord. The user is logged in as 'Bonjour, Jiaqi'. Below the header, the 'Tableau de bord' section is displayed. It includes a link to 'Export des users enregistrées au format csv' and a table with the following data:

ID	ID EQUIPE	NOM	PRENOM	E-MAIL	NOTE ACTUELLE	VOTE
4	0	FEI	Fan	fan.fei@etu.imt-nord-europe.fr	Montre maintenant	NON
5	0	GAO	Jiaqi	jiaqi.gao@etu.imt-nord-europe.fr	Montre maintenant	NON
6	0	FEI	Outlook	feifan0430@outlook.com	Montre maintenant	NON
7	0	GAO	Google	jiaqigao2020@gmail.com	Montre maintenant	NON

Below the table, there is a section for 'Note finale' with a link to 'Export des notes enregistrées au format csv' and a table with the following headers:

ID	NOM	PRENOM	ID EQUIPE	PARTICIPATION	ENGAGEMENT	TRAVAIL EN EQUIPE	EXPERTISE	NOTE FINALE
----	-----	--------	-----------	---------------	------------	-------------------	-----------	-------------

Si vous avez problèmes techniques, contacter Quentin Vezilier  
par mail s'il vous plaît.

# Note finale

Cliquez ici pour exporter  
un fichier csv des  
moyennes des étudiants

Aperçu du score de  
l'étudiant

The screenshot shows a web application dashboard with two main tables. The top table lists students with their IDs, team IDs, names, emails, current scores, and a 'VOTE' button. The bottom table, titled 'Note finale', shows the same students with their individual scores across different categories and a final average score. A red box highlights the 'Export des notes enregistrées au format csv' link, and a red arrow points from the text 'Cliquez ici pour exporter un fichier csv des moyennes des étudiants' to it. Another red arrow points from the text 'Aperçu du score de l'étudiant' to the 'Note finale' table.

ID	ID EQUIPE	NOM	PRENOM	E-MAIL	NOTE ACTUELLE	VOTE
4	0	FEI	Fan	fan.fei@etu.imt-nord-europe.fr	<a href="#">Montre maintenant</a>	<a href="#">OUI</a>
5	0	GAO	Jiaqi	jiaqi.gao@etu.imt-nord-europe.fr	<a href="#">Montre maintenant</a>	<a href="#">OUI</a>
8	0	Jl	Hao	hao.jl@etu.imt-nord-europe.fr	<a href="#">Montre maintenant</a>	<a href="#">NON</a>
9	0	PEI	Zhiwei	zhiwei.pei@etu.imt-nord-europe.fr	<a href="#">Montre maintenant</a>	<a href="#">NON</a>

Note finale

[Export des notes enregistrées au format csv](#)

ID	NOM	PRENOM	ID EQUIPE	PARTICIPATION	ENGAGEMENT	TRAVAIL EN EQUIPE	EXPERTISE	NOTE FINALE
4	FEI	Fan	0	5	3	5	4	17
8	Jl	Hao	0	4	3	5	3.5	15.5
5	GAO	Jiaqi	0	5	5	4	5	19
9	PEI	Zhiwei	0	4	3	4.5	3.5	15

[Back to top](#)

Si vous avez problèmes techniques, contacter Quentin Vezilier  
par mail s'il vous plaît.

# Note finale

The screenshot shows a web application interface with a table of student data and a file export dialog. The table has columns: ID, ID EQUIPE, NOM, PRENOM, E-MAIL, NOTE ACTUELLE, and VOTE. The data rows are:

ID	ID EQUIPE	NOM	PRENOM	E-MAIL	NOTE ACTUELLE	VOTE
4	0	FEI	Fan			OUI
5	0	GAO	Jiaqi			OUI
8	0	Jl	Hao			NON
9	0	PEI	Zhiwei			NON

Below the table, there is a section titled "Note finale" with a button "Export des notes enregistré". Below this, there is another table with columns: ID, NOM, PRENOM, ID EQUIPE. The data rows are:

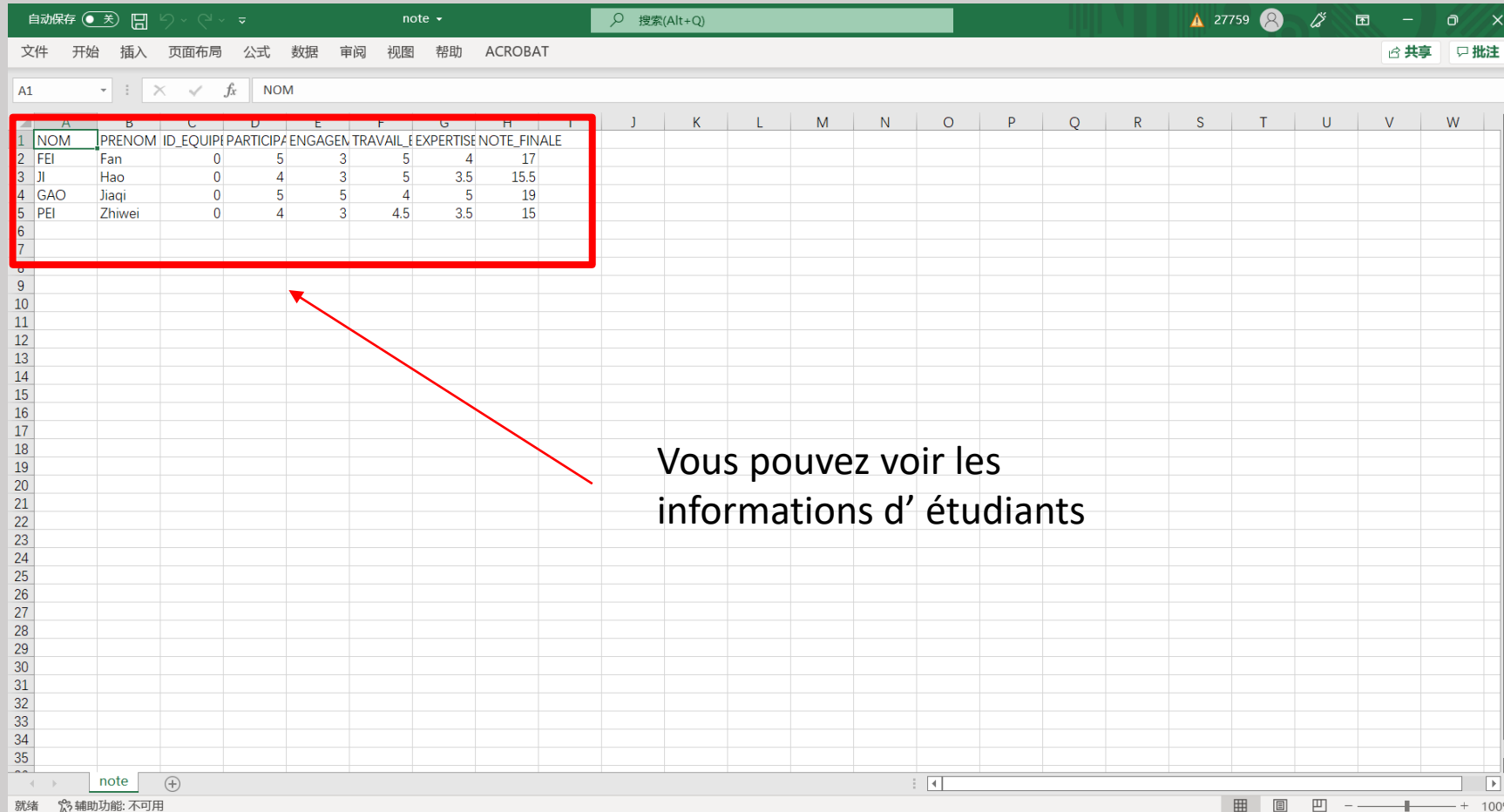
ID	NOM	PRENOM	ID EQUIPE
4	FEI	Fan	0
8	Jl	Hao	0
5	GAO	Jiaqi	0
9	PEI	Zhiwei	0

A file export dialog is open, showing the file name "note" and the file type "Fichier CSV". The dialog is titled "另存为" (Save As). The file is being saved to the path "D:\Documents\UV\Projet". The "保存(S)" (Save) button is highlighted with a red box and a red arrow pointing to it from the text "Cliquez ici pour enregistrer le fichier".

Cliquez ici pour enregistrer le fichier

Si vous avez problèmes techniques, contacter Quentin Vezilier  
par mail s'il vous plaît.

# Note finale



The screenshot shows a WPS spreadsheet with a table of student information. The table is located in the range A1:H5. The columns are labeled: NOM, PRENOM, ID\_EQUIPE, PARTICIPATION, ENGAGEMENT, TRAVAIL, EXPERTISE, and NOTE\_FINALE. The data rows are as follows:

NOM	PRENOM	ID_EQUIPE	PARTICIPATION	ENGAGEMENT	TRAVAIL	EXPERTISE	NOTE_FINALE
FEI	Fan	0	5	3	5	4	17
Ji	Hao	0	4	3	5	3.5	15.5
GAO	Jiaqi	0	5	5	4	5	19
PEI	Zhiwei	0	4	3	4.5	3.5	15

A red box highlights the table area, and a red arrow points from the text 'Vous pouvez voir les informations d'étudiants' to it.

Si vous avez problèmes techniques, contacter Quentin Vezilier  
par mail s'il vous plaît.

# Envoyer le mot de passe initial

The screenshot shows a web browser window with the URL `localhost/projet_moulinette-2/public/mail`. The page has a blue header with navigation links: [Accueil](#), [Ajouter des étudiants](#), [Envoyer l'e-mail](#) (highlighted with a red box), and [Tableau de bord](#). The user is logged in as 'Bonjour, Jiaqi'. Below the header, the text 'Envoyer le mot de passe initial pour chaque étudiant.' is displayed. A blue button labeled 'Envoyer' is highlighted with a red box. Two red arrows point from the explanatory text on the right to the 'Envoyer l'e-mail' link and the 'Envoyer' button.

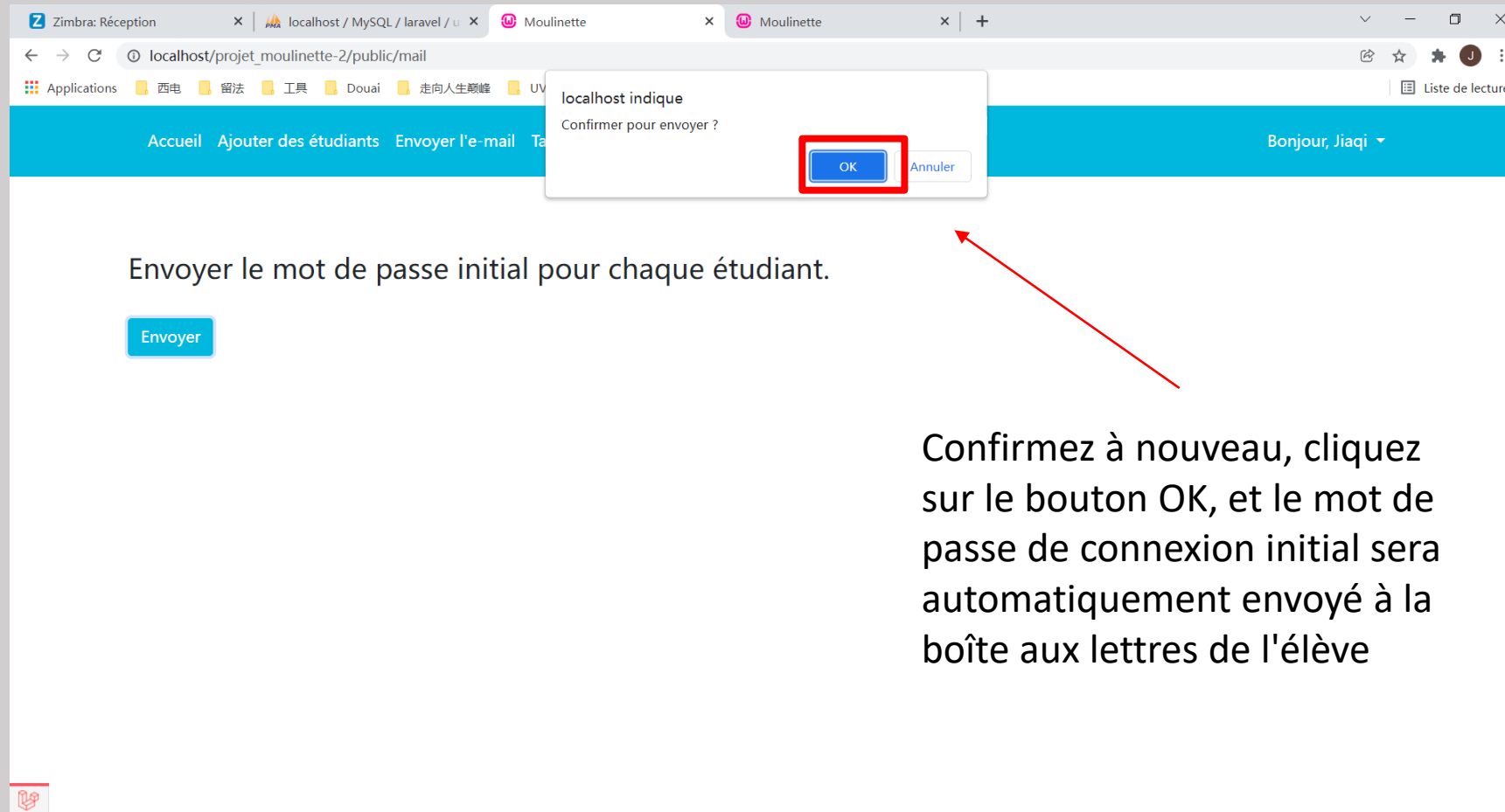
Envoyer le mot de passe initial pour chaque étudiant.

[Envoyer](#)

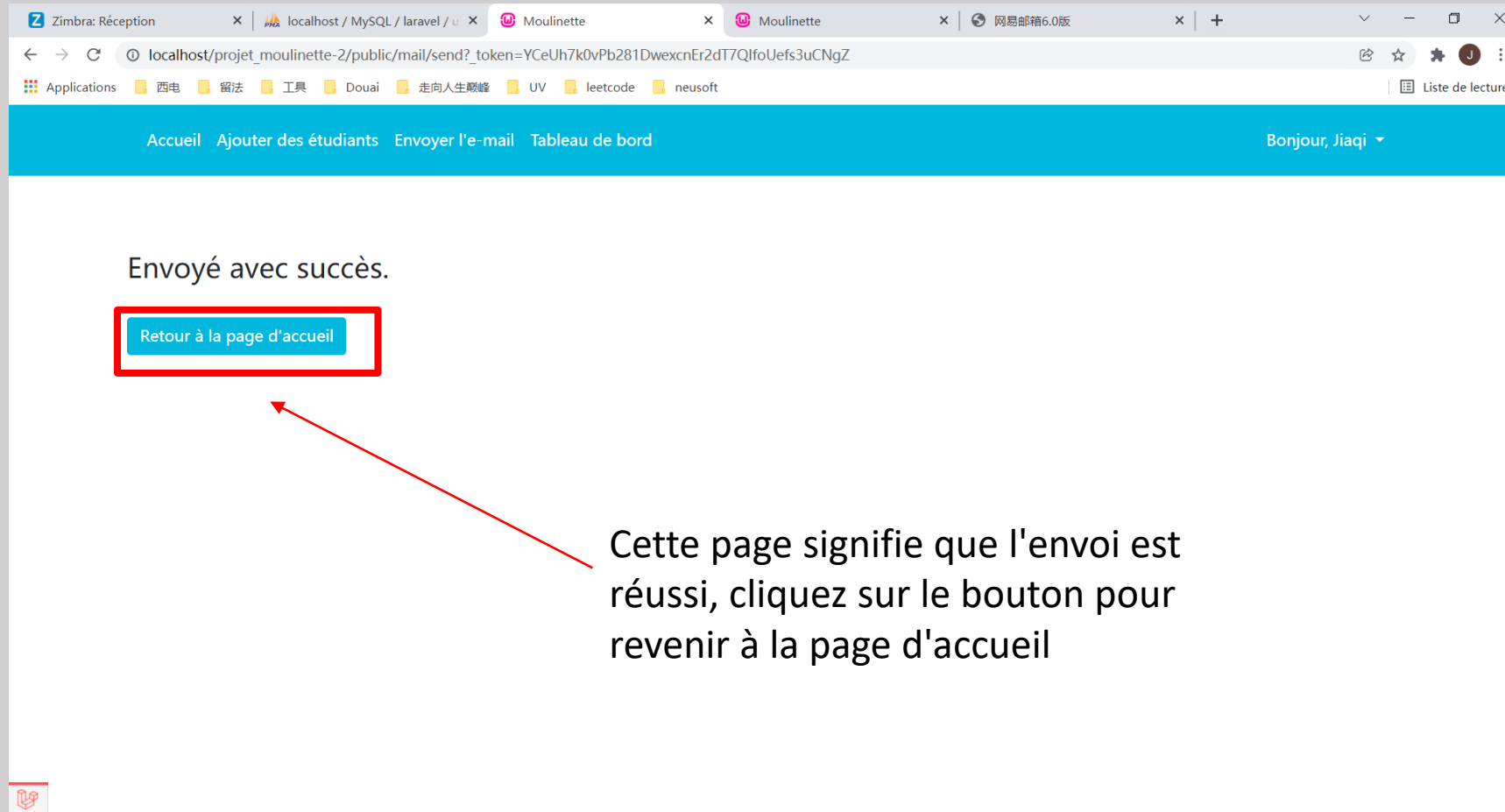
Après avoir téléchargé les informations sur l'étudiant, cliquez ici pour accéder à cette page

Cliquez sur ce bouton pour envoyer le mot de passe initial à l'adresse e-mail de chaque étudiant de la liste

# Envoyer le mot de passe initial



# Envoyer le mot de passe initials



Cette page signifie que l'envoi est réussi, cliquez sur le bouton pour revenir à la page d'accueil



# login étudiant

The screenshot shows a web browser window with the URL `localhost/projet_moulinette-2/public/login`. The page has a blue header with 'Accueil' and 'Se connecter'. The main content area features the IMT Nord Europe logo and a login form. The form has two input fields: 'Email' with the value `zhiwei.pei@etu.imt-nord-europe.fr` and 'Mot de passe' with a masked password. Below the password field is a checkbox for 'Se souvenir de moi' and a link for 'Mot de passe oublié?'. A 'S'IDENTIFIER' button is at the bottom right of the form. To the right of the form, a 'Password' section shows the email 'Challenge\_Entreprendre' and the name 'jiaqi gao'. Below this, a message says 'Bonjour, votre mot de passe initial est dGyxNkqH6U .'. The password 'dGyxNkqH6U' is highlighted with a red box, and a red arrow points from the text below to it.

Email

zhiwei.pei@etu.imt-nord-europe.fr

Mot de passe

.....

☐ Se souvenir de moi

[Mot de passe oublié?](#) **S'IDENTIFIER**

**Password**

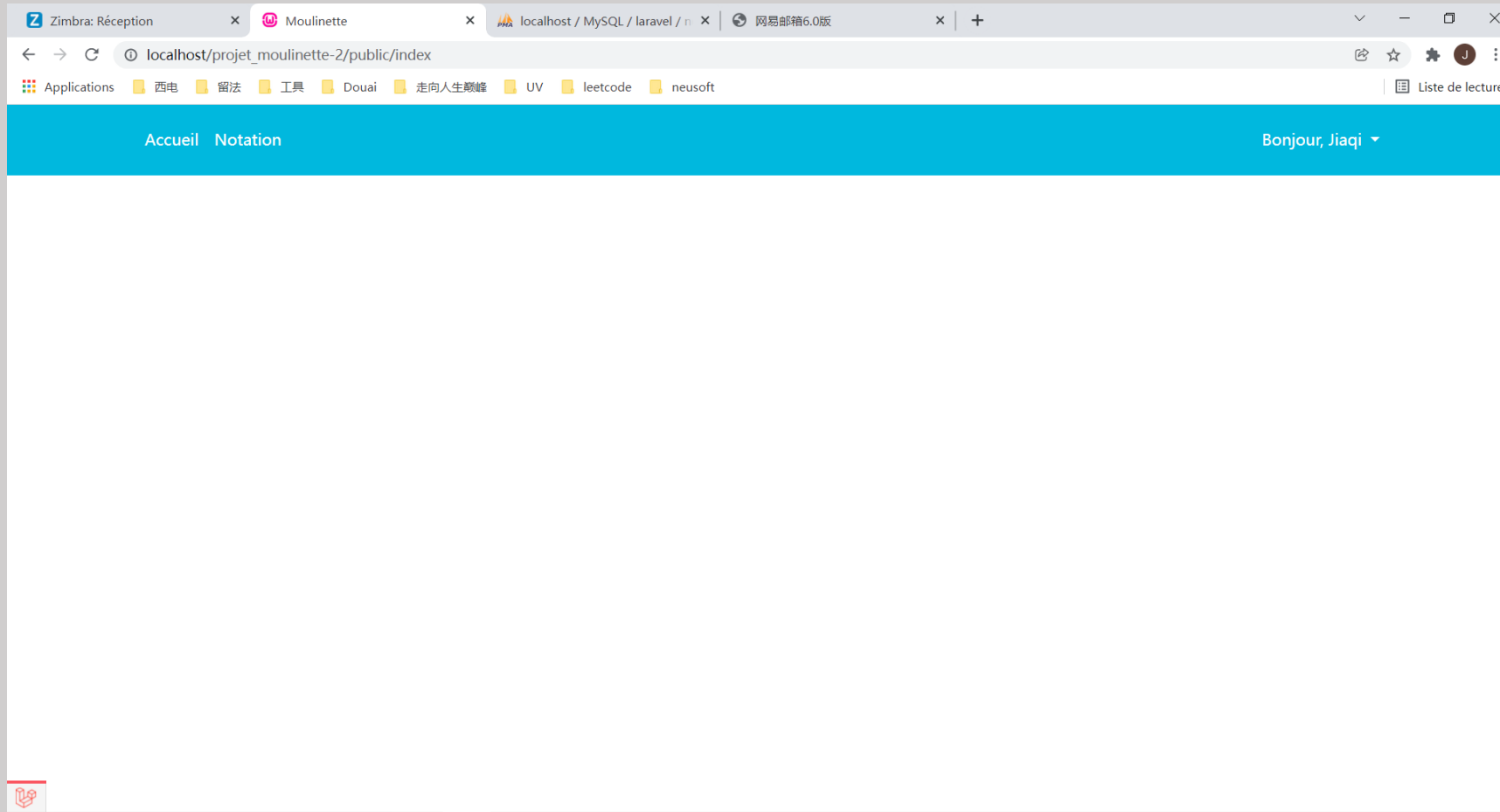
Expéditeur : Challenge\_Entreprendre

À: jiaqi gao

Bonjour, votre mot de passe initial est dGyxNkqH6U .

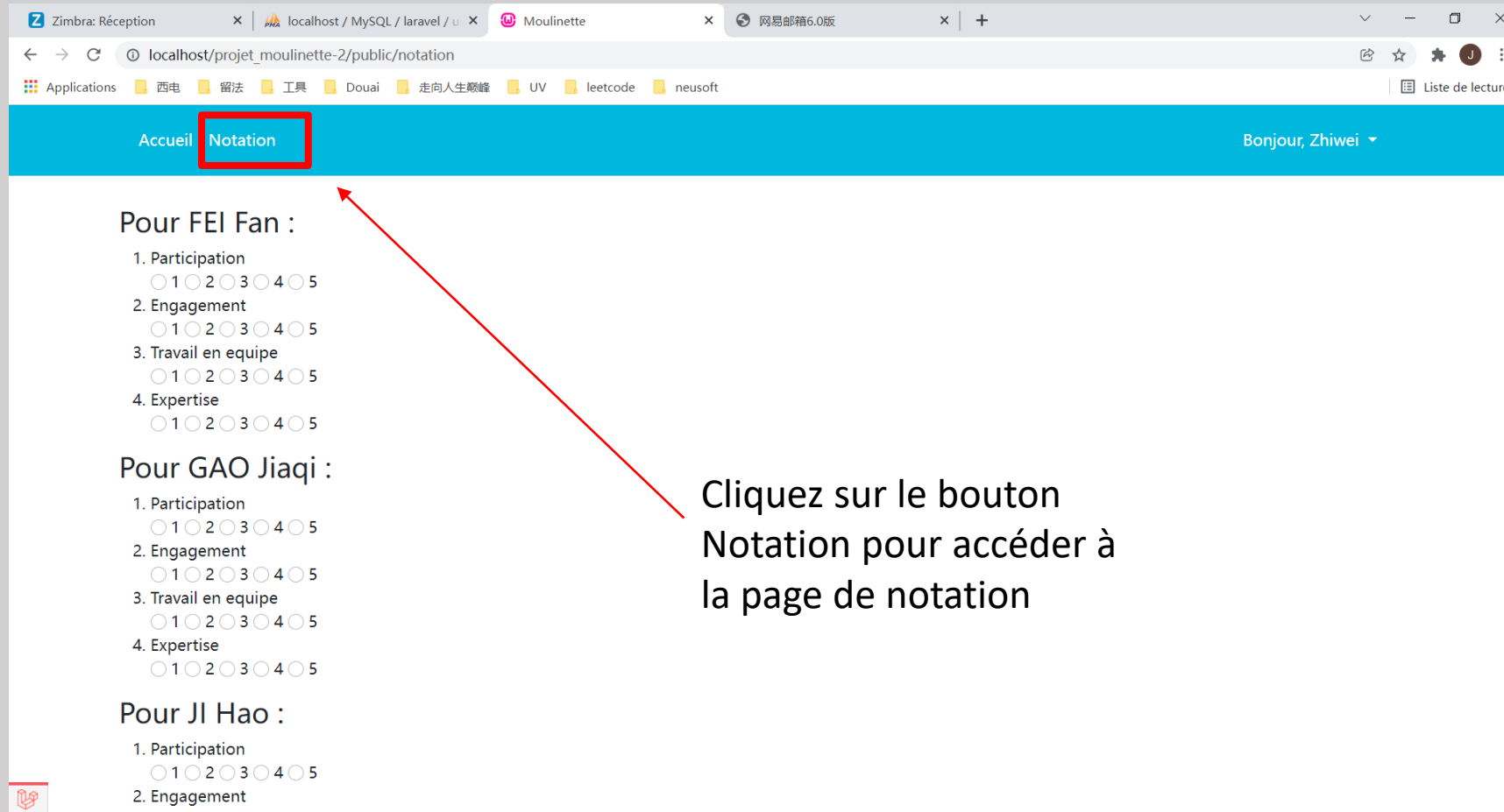
Lorsque les étudiants se connectent au système, ils utilisent leurs adresses e-mail d'étudiant et leurs mots de passe initiaux à dix chiffres. Notez que les espaces et les points ne sont pas inclus !

# Page d'accueil après connexion (étudiants)



Si vous avez problèmes techniques, contacter Quentin Vezilier  
par mail s'il vous plaît.

# Système de notation



Cliquez sur le bouton  
Notation pour accéder à  
la page de notation

# Système de notation

localhost/projet\_moulinette-2/public/notation

Applications 西电 留法 工具 Douai 走向人生巅峰 UV leetcode neusoft Liste de lecture

1. Participation  
☐ 1 ☐ 2 ☐ 3 ☒ 4 ☐ 5

2. Engagement  
☐ 1 ☐ 2 ☐ 3 ☒ 4 ☐ 5

3. Travail en equipe  
☐ 1 ☐ 2 ☐ 3 ☒ 4 ☐ 5

4. Expertise  
☐ 1 ☐ 2 ☐ 3 ☒ 4 ☐ 5

Pour GAO Jiaqi :

1. Participation  
☐ 1 ☐ 2 ☒ 3 ☐ 4 ☐ 5

2. Engagement  
☐ 1 ☐ 2 ☐ 3 ☒ 4 ☐ 5

3. Travail en equipe  
☐ 1 ☐ 2 ☒ 3 ☐ 4 ☐ 5

4. Expertise  
☐ 1 ☐ 2 ☐ 3 ☒ 4 ☐ 5

Pour JI Hao :

1. Participation  
☐ 1 ☒ 2 ☐ 3 ☐ 4 ☐ 5

2. Engagement  
☐ 1 ☐ 2 ☒ 3 ☐ 4 ☐ 5

3. Travail en equipe  
☒ 1 ☐ 2 ☐ 3 ☐ 4 ☐ 5

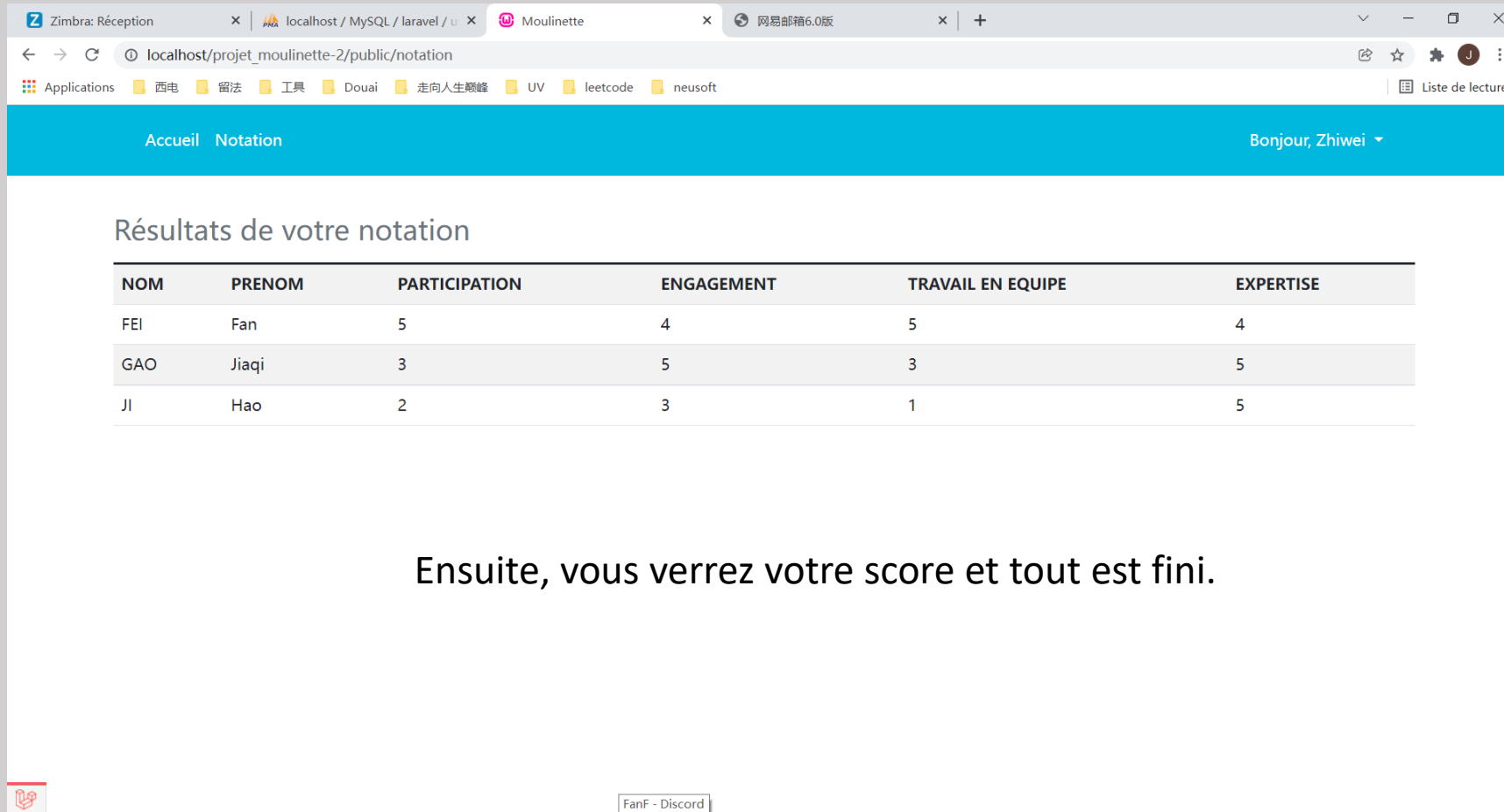
4. Expertise  
☐ 1 ☐ 2 ☐ 3 ☒ 4 ☐ 5

Enregistrer

Cliquez sur le bouton Enregistrer pour terminer la notation

Si vous avez problèmes techniques, contacter Quentin Vezilier  
par mail s'il vous plaît.

# Système de notation



The screenshot shows a web browser with multiple tabs. The active tab is 'localhost/projet\_moulinette-2/public/notation'. The page has a blue header with 'Accueil' and 'Notation' links, and a user greeting 'Bonjour, Zhiwei'. Below the header, the title 'Résultats de votre notation' is displayed. A table with 6 columns (NOM, PRENOM, PARTICIPATION, ENGAGEMENT, TRAVAIL EN EQUIPE, EXPERTISE) and 3 rows of data is shown. At the bottom, there is a small red icon and a 'FanF - Discord' button.

NOM	PRENOM	PARTICIPATION	ENGAGEMENT	TRAVAIL EN EQUIPE	EXPERTISE
FEI	Fan	5	4	5	4
GAO	Jiaqi	3	5	3	5
Jl	Hao	2	3	1	5

Ensuite, vous verrez votre score et tout est fini.

Si vous avez problèmes techniques, contacter Quentin Vezilier  
par mail s'il vous plaît.

# Système de notation

localhost indique  
Veuillez compléter toutes les options

OK

Pour JI Hao :

1. Participation  
☐ 1 ☐ 2 ☐ 3 ☒ 4 ☐ 5
2. Engagement  
☐ 1 ☐ 2 ☒ 3 ☐ 4 ☐ 5
3. Travail en equipe  
☐ 1 ☐ 2 ☐ 3 ☒ 4 ☐ 5
4. Expertise  
☐ 1 ☐ 2 ☐ 3 ☒ 4 ☐ 5

Pour PEI Zhiwei :

1. Participation  
☐ 1 ☐ 2 ☐ 3 ☒ 4 ☐ 5
2. Engagement  
☐ 1 ☒ 2 ☐ 3 ☐ 4 ☐ 5
3. Travail en equipe  
☐ 1 ☐ 2 ☐ 3 ☐ 4 ☐ 5
4. Expertise  
☐ 1 ☐ 2 ☐ 3 ☐ 4 ☐ 5

Enregistrer

Si vous oubliez une section,  
vous ne pouvez pas  
soumettre de note.