




Windows & Linux keymap

 jetbrains.com/idea

 [@intellijidea](https://twitter.com/intellijidea)

 blog.jetbrains.com/idea

 loli.fj.cn

最常用的快捷键

自动补齐代码	Ctrl + Shift + Space
全局搜索任何地方	Double Shift
显示快速解决方案	Alt + Enter
生成代码	Alt + Ins
提示这个方法的所有参数	Ctrl + P
扩展选中代码	Ctrl + W
收缩选中代码	Ctrl + Shift + W
打开最近文件窗口	Ctrl + E
打开重命名窗口	Shift + F6

通用快捷键

打开/关闭指定的工具窗口	Alt + #[0-9]
保存所有文件	Ctrl + S
同步	Ctrl + Alt + Y
最大化代码窗口（相当于代码窗口双击文件标题）	Ctrl + Shift + F12
检查当前文件的所有问题	Alt + Shift + I
切换预设（主题、编辑器配色等）	Ctrl + BackQuote (`)
打开设置窗口	Ctrl + Alt + S
打开项目结构窗口	Ctrl + Alt + Shift + S
查找操作	Ctrl + Shift + A

断点调试相关快捷键

步过/步入	F8 / F7
智能步入/步出	Shift + F7 / Shift + F8
跳转到选中行	Alt + F9
打开求值窗口	Alt + F8
打开调试窗口	F9
将当前选中行添加为断点	Ctrl + F8
打开断点窗口（查看所有断点）	Ctrl + Shift + F8

查找和重写相关快捷键

全局搜索任何地方	Double Shift
查找当前文件代码	Ctrl + F
查找上一处/下一处	F3 / Shift + F3
重写当前文件代码	Ctrl + R
全局查找任何文件代码	Ctrl + Shift + F
全局重写任何文件代码	Ctrl + Shift + R
在当前文件中，根据当前选中代码选中一处相同代码	Alt + J
在当前文件中，根据当前选中代码选中所有相同代码	Ctrl + Alt + Shift + J
取消选中一处代码	Alt + Shift + J

代码编辑相关快捷键

基本补全代码	Ctrl + Space
智能补全代码	Ctrl + Shift + Space
补全代码片段	Ctrl + Shift + Enter
提示这个方法的所有参数	Ctrl + P
显示这个方法或变量的文档	Ctrl + Q
外部文档	Shift + F1
显示这个方法或变量的源代码	Ctrl + mouse
显示标记处的错误描述	Ctrl + F1
生成代码	Alt + Insert
生成重写方法	Ctrl + O
生成实现方法	Ctrl + I
生成包围代码块（比如try...catch代码块）	Ctrl + Alt + T
标记/取消标记选中代码行为行注释	Ctrl + /
标记/取消标记选中代码块为块注释	Ctrl + Shift + /
扩展选中代码	Ctrl + W
收缩选中代码	Ctrl + Shift + W
显示当前类的声明（类的声明不在当前页时使用）	Alt + Q
显示快速修复方案	Alt + Enter
格式化选中代码（没有选中则格式化编辑区全部代码）	Ctrl + Alt + L
自动删除未使用的import代码	Ctrl + Alt + O
格式化选中代码（没有选中则格式化当前行整行代码）	Ctrl + Alt + I
缩进/取消缩进光标处整行代码	Tab / Shift + Tab
剪切选中代码/剪切光标处整行代码	Ctrl + X, Shift + Delete
拷贝选中代码/拷贝光标处整行代码	Ctrl + C, Ctrl + Insert
粘贴剪贴板最后一个记录	Ctrl + V, Shift + Insert
打开剪贴板	Ctrl + Shift + V
选区后生成选中代码副本/下一行生成当前行副本	Ctrl + D
删除当前行代码	Ctrl + Y
自动清理当前行末尾空格和	Ctrl + Shift + J
向下添加一个空行，但是光标保留在当前行	Ctrl + Enter
向下添加一个空行，光标移动到新的空行上	Shift + Enter
切换选中的英文大小写	Ctrl + Shift + U
从当前光标位置选中到当前代码块开头/结尾	Ctrl + Shift +] / [
删除光标后面一整个单词	Ctrl + Delete
删除光标前面一整个单词	Ctrl + Backspace
展开/折叠当前代码块	Ctrl + NumPad+ / -
展开当前文件全部代码块	Ctrl + Shift + NumPad+
折叠当前文件全部代码块	Ctrl + Shift + NumPad-
关闭当前文件	Ctrl + F4

文件操作相关快捷键

复制文件	F5
移动文件	F6
安全删除文件	Alt + Delete
重命名文件	Shift + F6
重构文件	Ctrl + Alt + Shift + T
修改文件签名	Ctrl + F6
代码的内联	Ctrl + Alt + N
将选中的代码块封装为单独方法	Ctrl + Alt + M
将选中的表达式提取为变量	Ctrl + Alt + V
将选中的变量整体重命名	Ctrl + Alt + F
将选中的变量提取为常量	Ctrl + Alt + C
将选中的局部变量提取为形式参数	Ctrl + Alt + P

导航快捷键（快速跳转到指定位置）

导航到类	Ctrl + N
导航到文件	Ctrl + Shift + N
导航到符号	Ctrl + Alt + Shift + N
向后/向前切换导航标题	Alt + Right / Left
返回到上一个工具窗口	F12
返回到代码编辑器窗口	Esc
隐藏除了代码编辑器以外的最后一个工具窗口	Shift + Esc
跳转到指定行和列	Ctrl + G
打开最近的文件窗口	Ctrl + E
打开最近的代码区域窗口	Ctrl + Shift + E
跳转到上一个/下一个光标位置	Ctrl + Alt + Left / Right
跳转到上一个选区	Ctrl + Shift + Backspace
打开选择位置窗口	Alt + F1
跳转到方法声明	Ctrl + B, Ctrl + Click
跳转到方法调用	Ctrl + Alt + B
显示方法的声明	Ctrl + Shift + I
跳转到类声明	Ctrl + Shift + B
跳转到父类/父方法	Ctrl + U
跳转到上一个/下一个方法	Alt + Up / Down
跳转到代码块结尾/开始	Ctrl +] / [
打开代码结构窗口	Ctrl + F12
打开类层次窗口	Ctrl + H
打开方法层次窗口	Ctrl + Shift + H
打开调用层次窗口	Ctrl + Alt + H
跳转到上一个/下一个报错（报红）	F2 / Shift + F2
查看源代码	F4 / Ctrl + Enter
显示代码导航菜单	Alt + Home
添加/删除书签	F11
添加/删除助记书签（包含备注的书签）	Ctrl + F11
跳转到指定书签	Ctrl + #[0-9]
显示书签窗口	Shift + F11

编译和运行相关快捷键

构建项目	Ctrl + F9
编译当前文件、包、模块	Ctrl + Shift + F9
显示运行窗口/调试窗口	Alt + Shift + F10 / F9
运行/调试	Shift + F10 / F9
从当前编辑器上下文运行	Ctrl + Shift + F10
显示运行任何内容窗口	Double Ctrl

查找用到的地方快捷键

查找用到的地方/查找文件内用到的地方	Alt + F7 / Ctrl + F7
高亮文件内用到的地方	Ctrl + Shift + F7
显示用到的地方窗口	Ctrl + Alt + F7

版本控制相关快捷键


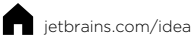
提交项目到VCS	Ctrl + K
从VCS上更新项目到本地	Ctrl + T
推送提交	Ctrl + Shift + K
显示VCS操作窗口	Alt + BackQuote (`)

模板快捷键

插入包围代码块的模板	Ctrl + Alt + J
插入模板	Ctrl + J



Default macOS keymap



最常用的快捷键

自动补齐代码	⇧ Space
全局搜索任何地方	Double ⇧
显示快速解决方案	⌘ ↵
生成代码	⌘ N, ⇧ ↵
提示这个方法的所有参数	⌘ P
扩展选中代码	⌘ ↑
收缩选中代码	⌘ ↓
打开最近文件窗口	⌘ E
打开重命名窗口	⇧ F6

通用快捷键

打开/关闭指定的工具窗口	⌘ O...⌘ 9
保存所有文件	⌘ S
同步	⌘ Y
最大化代码窗口（相当于代码窗口双击文件标题）	⌘ ⇧ F12
检查当前文件的所有问题	⌘ ⇧ I
切换预设（主题、编辑器配色等）	⌘ `
打开设置窗口	⌘ ,
打开项目结构窗口	⌘ ;
查找操作	⌘ ⇧ A

断点调试相关快捷键

步过/步入	F8 / F7
智能步入/步出	⇧ F7 / ⇧ F8
跳转到选中行	⌘ F9
打开求值窗口	⌘ F8
打开调试窗口	⌘ ⌘ R
将当前选中行添加为断点	⌘ F8
打开断点窗口（查看所有断点）	⌘ ⇧ F8

查找和重写相关快捷键

全局搜索任何地方	Double ⇧
查找当前文件代码	⌘ F
查找上一处/下一处	⌘ G / ⌘ ⇧ G
重写当前文件代码	⌘ R
全局查找任何文件代码	⌘ ⇧ F
全局重写任何文件代码	⌘ ⇧ R
在当前文件中，根据当前选中代码选中一处相同代码	⇧ G
在当前文件中，根据当前选中代码选中所有相同代码	⇧ ⌘ G
取消选中一处代码	⇧ G

代码编辑相关快捷键

基本补全代码	⌘ Space
智能补全代码	⌘ ⇧ Space
补全代码片段	⌘ ⇧ ↵
提示这个方法的所有参数	⌘ P
显示这个方法或变量的文档	⌘ J, F1
外部文档	⇧ F1
显示这个方法或变量的源代码	⌘ + mouse
显示标记处的错误描述	⌘ F1
生成代码	⌘ N, ⇧ ↵
生成重写方法	⌘ O
生成实现方法	⌘ I
生成包围代码块（比如try...catch代码块）	⌘ ⌘ T
标记/取消标记选中代码行为行注释	⌘ /
标记/取消标记选中代码块为块注释	⌘ ⌘ /
扩展选中代码	⌘ ↑
收缩选中代码	⌘ ↓
显示当前类的声明（类的声明不在当前页时使用）	⌘ ⇧ Q
显示快速修复方案	⌘ ↵
格式化选中代码（没有选中则格式化编辑区全部代码）	⌘ ⌘ L
自动删除未使用的import代码	⌘ ⇧ O
格式化选中代码（没有选中则格式化当前行整行代码）	⌘ ⇧ I
缩进/取消缩进光标处整行代码	⇧ ⌘ / ⇧ ⇧ ⇧
剪切选中代码/剪切光标处整行代码	⌘ X
拷贝选中代码/拷贝光标处整行代码	⌘ C
粘贴剪贴板最后一个记录	⌘ V
打开剪贴板	⌘ ⇧ V
选区后生成选中代码副本/下一行生成当前行副本	⌘ D
删除当前行代码	⌘ ⌘ ⌘
自动清理当前行末尾空格和	⇧ ⇧ J
向下添加一个空行，但是光标保留在当前行	⌘ ↵
向下添加一个空行，光标移动到新的空行上	⇧ ↵
切换选中的英文大小写	⌘ ⇧ U
从当前光标位置选中到当前代码块开头/结尾	⌘ ⌘ ⌘ [/ ⌘ ⌘ ⌘]
删除光标后面一整个单词	⌘ ⌘ ⌘
删除光标前面一整个单词	⌘ ⌘ ⌘
展开/折叠当前代码块	⌘ + / ⌘ -
展开当前文件全部代码块	⌘ ⇧ +
折叠当前文件全部代码块	⌘ ⇧ -
关闭当前文件	⌘ W

文件操作相关快捷键

复制文件	F5
移动文件	F6
安全删除文件	⌘ Delete
重命名文件	⇧ F6
重构文件	⌘ T
修改文件签名	⌘ F6
代码的内联	⌘ ⌘ N
将选中的代码块封装为单独方法	⌘ ⌘ M
将选中的表达式提取为变量	⌘ ⌘ V
将选中的变量整体重命名	⌘ ⌘ F
将选中的变量提取为常量	⌘ ⌘ C
将选中的局部变量提取为形式参数	⌘ ⌘ P

导航快捷键（快速跳转到指定位置）

导航到类	⌘ O
导航到文件	⌘ ⇧ O
导航到符号	⌘ ⌘ O
向后/向前切换导航标题	⇧ ⌘ / ⇧ ⌘ →
返回到上一个工具窗口	F12
返回到代码编辑器窗口	⌘
隐藏除了代码编辑器以外的最后一个工具窗口	⇧ ⌘
跳转到指定行和列	⌘ L
打开最近的文件窗口	⌘ E
打开最近的代码区域窗口	⌘ ⇧ E
跳转到上一个/下一个光标位置	⌘ ⌘ ⌘ ⌘ / ⌘ ⌘ ⌘ →
跳转到上一个选区	⌘ ⇧ ⌘
打开选择位置窗口	⌘ F1
跳转到方法声明	⌘ B, ⌘ Click
跳转到方法调用	⌘ ⌘ B
显示方法的声明	⌘ Space, ⌘ Y
跳转到类声明	⇧ ⇧ B
跳转到父类/父方法	⌘ U
跳转到上一个/下一个方法	⇧ ⌘ ↑ / ⇧ ⌘ ↓
跳转到代码块结尾/开始	⌘ ⌘ [/ ⌘ ⌘]
打开代码结构窗口	⌘ F12
打开类层次窗口	⇧ H
打开方法层次窗口	⌘ ⇧ H
打开调用层次窗口	⇧ ⌘ H
跳转到上一个/下一个报错（报红）	F2 / ⇧ F2
查看源代码	F4 / ⌘ ↓
显示代码导航菜单	⌘ Home
添加/删除书签	F3
添加/删除助记书签（包含备注的书签）	⌘ F3
跳转到指定书签	⇧ O ...⇧ 9
显示书签窗口	⌘ F3

编译和运行相关快捷键

构建项目	⌘ F9
编译当前文件、包、模块	⌘ ⇧ F9
显示运行窗口/调试窗口	⇧ ⌘ R / D
运行/调试	⇧ R / D
从当前编辑器上下文运行	⇧ ⇧ R, ⇧ ⇧ D
显示运行任何内容窗口	Double ⇧

查找用到的地方快捷键

查找用到的地方/查找文件内用到的地方	⌘ F7 / ⌘ F7
高亮文件内用到的地方	⌘ ⇧ F7
显示用到的地方窗口	⌘ ⌘ F7

版本控制相关快捷键

提交项目到VCS	⌘ K
从VCS上更新项目到本地	⌘ T
推送提交	⌘ ⇧ K
显示VCS操作窗口	⇧ V

模板快捷键

插入包围代码块的模板	⌘ ⌘ J
插入模板	⌘ J