

Manual de Utilização da Ferramenta ReadURLsRequestResponse

O ReadURLsRequestResponse.EXE é uma ferramenta de console desenvolvida para ler URLs e validar suas requisições HTTP.

Para utilizá-la, siga os passos abaixo:

1. Informe o caminho da pasta onde o arquivo de texto (.txt) com as URLs está localizado.
2. Informe o nome do arquivo de texto contendo as URLs separadas por vírgula.

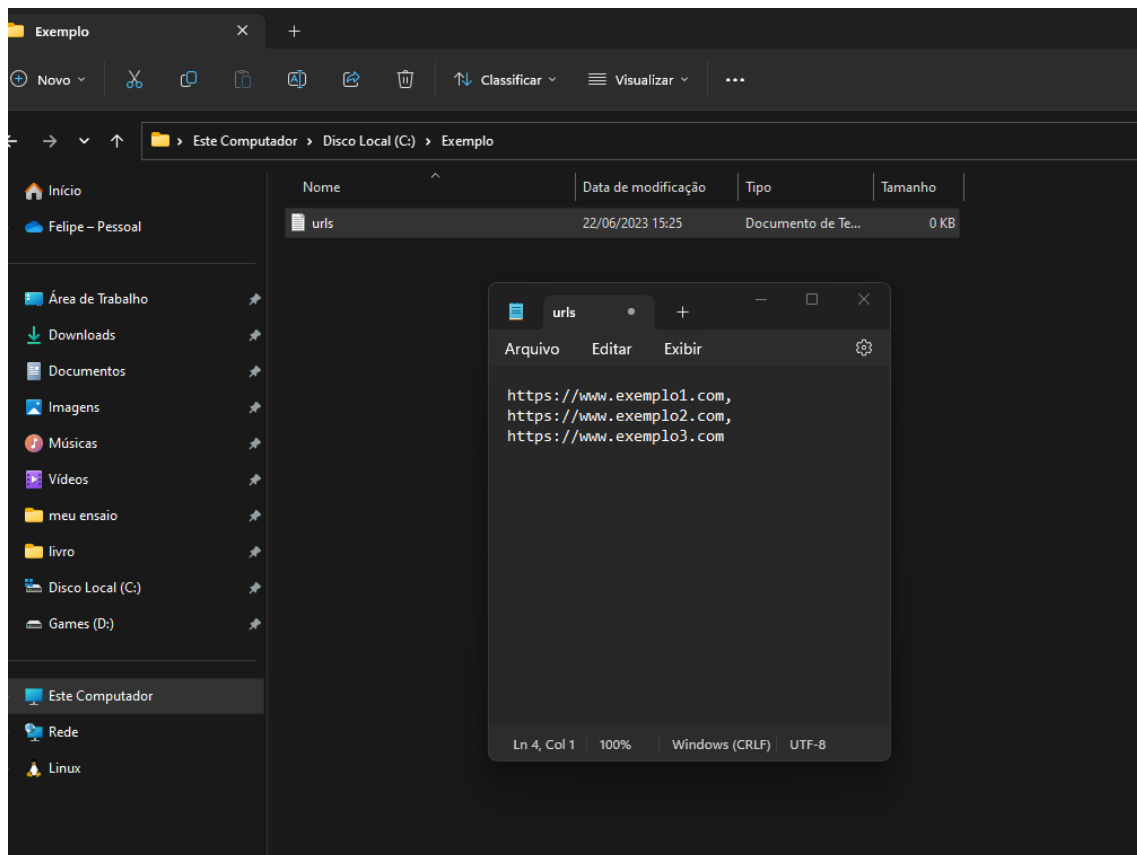
Exemplo:

Suponhamos que você tenha um arquivo chamado "urls.txt" localizado na pasta "C:\Exemplo" com as seguintes URLs:

<https://www.exemplo1.com>,

<https://www.exemplo2.com>,

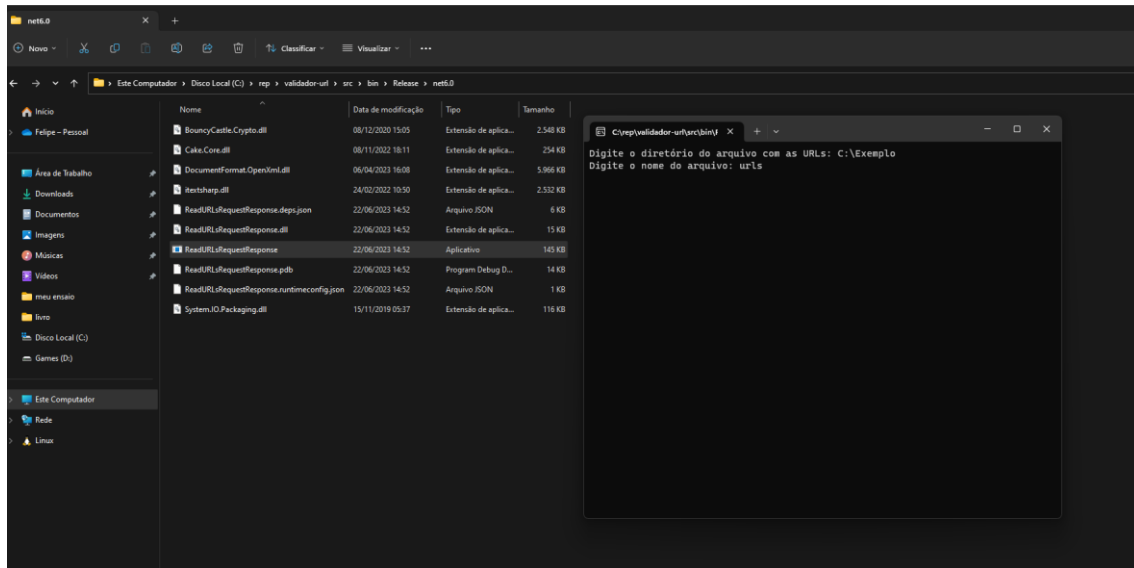
<https://www.exemplo3.com>



Para utilizar o ReadURLsRequestResponse.EXE com esse arquivo, informe os seguintes parâmetros:

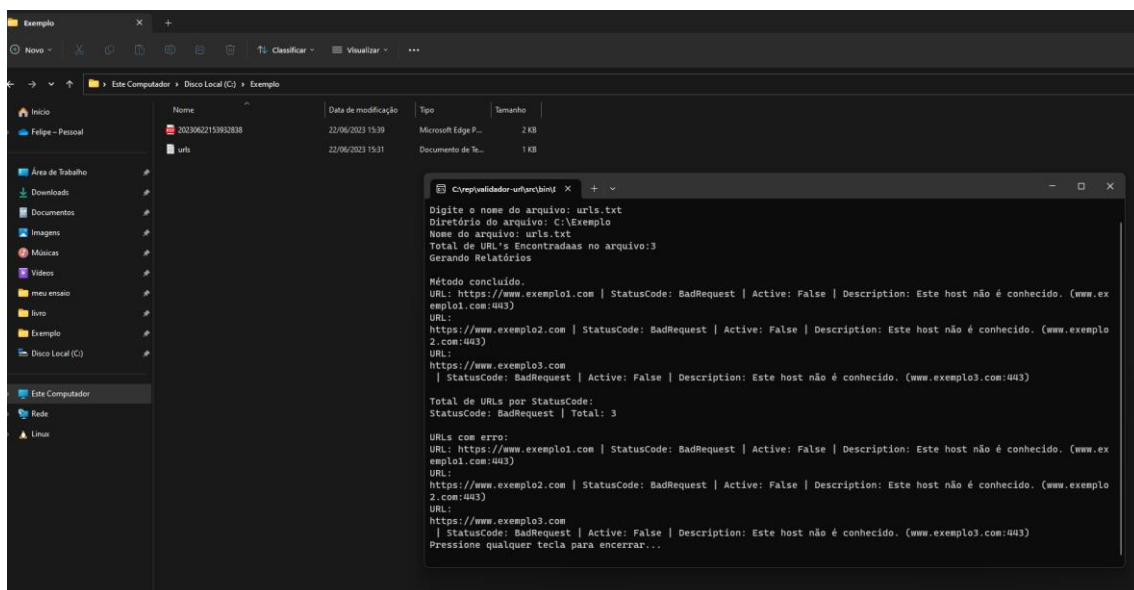
Caminho da pasta: C:\Exemplo

Nome do arquivo: urls.txt



Certifique-se de digitar corretamente o caminho da pasta e o nome do arquivo, respeitando letras maiúsculas e minúsculas, bem como a extensão .txt.

Após fornecer os parâmetros corretamente, execute o ReadURLsRequestResponse.EXE e a ferramenta lerá as URLs do arquivo, realizando as validações das requisições HTTP correspondentes.



URL	Status Code	Status Description	Active
https://www.exemplo1.com	BadRequest	Este host não é conhecido. (www.exemplo1.com:443)	False
https://www.exemplo2.com	BadRequest	Este host não é conhecido. (www.exemplo2.com:443)	False
https://www.exemplo3.com	BadRequest	Este host não é conhecido. (www.exemplo3.com:443)	False

Aproveite o uso da ferramenta ReadURLsRequestResponse para facilitar a leitura e validação de suas URLs!