


TP1 - Sistema para aluguel de imóveis

Aluno: Felipe de Menezes Santos

Professor: Horácio Fernandes



Sobre



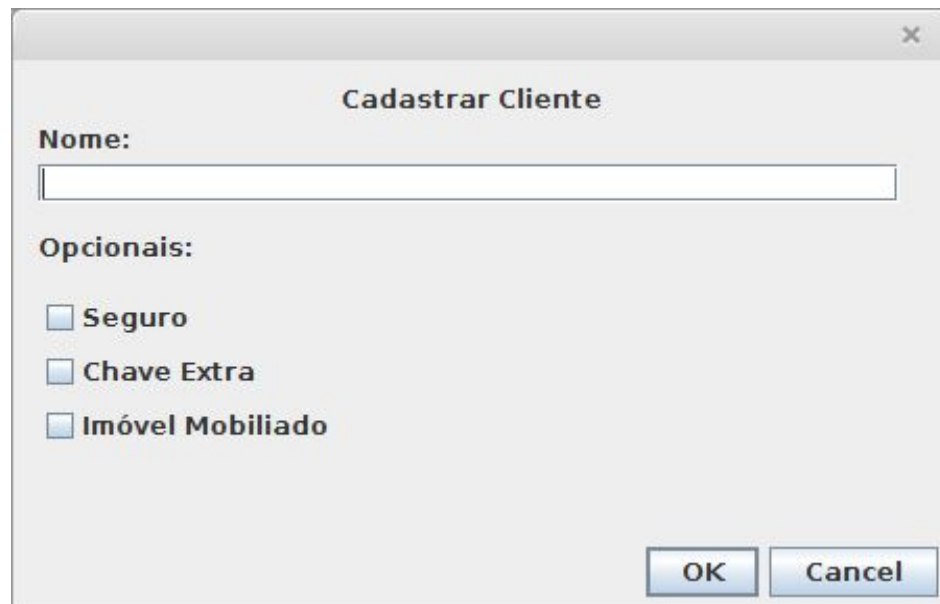
Tela Principal



Opções Cliente



Cadastrar Cliente



Cadastrar Cliente

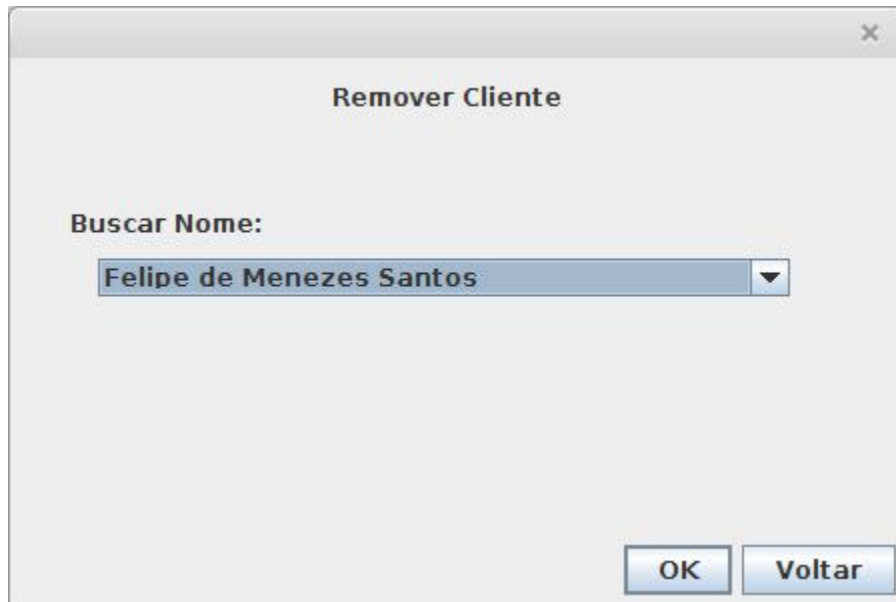
Nome:

Opcionais:

- ☐ Seguro
- ☐ Chave Extra
- ☐ Imóvel Mobiliado

OK Cancel

Remover Cliente



A screenshot of a software dialog box titled "Remover Cliente". The dialog has a standard Windows-style title bar with a close button (X) in the top right corner. The main content area is light gray. It contains a label "Buscar Nome:" followed by a text input field. The input field has a blue border and contains the text "Felipe de Menezes Santos". To the right of the text is a small downward-pointing arrow icon, indicating a dropdown menu. At the bottom right of the dialog, there are two buttons: "OK" and "Voltar", both with blue borders and white text.

Remover Cliente

Buscar Nome:

Felipe de Menezes Santos

OK Voltar

Alugar Imóvel

Alugar Imóvel

Nome do cliente cadastrado: **Felipe de Menezes Sa...** ID do Imóvel: **3**


Início do Contrato: Término do Contrato:

Maio 2017

	Dom	Seg	Ter	Qua	Qui	Sex	Sáb
18		1	2	3	4	5	6
19	7	8	9	10	11	12	13
20	14	15	16	17	18	19	20
21	21	22	23	24	25	26	27
22	28	29	30	31			

A verificação se o imóvel está disponível se dá logo na seleção do ID, pois o mesmo apenas exibe ID's de Imóveis que não estão na tabela dos Imóveis Alugados.

Mensagem

 Parabéns! Você acaba de alugar um imóvel top! Agradecemos a preferência!

Renovar Contrato

ID Imóvel Alugado:
8 ▼
Verificar

Término do Aluguel:
2017-06-25

Selecione Nova Data:

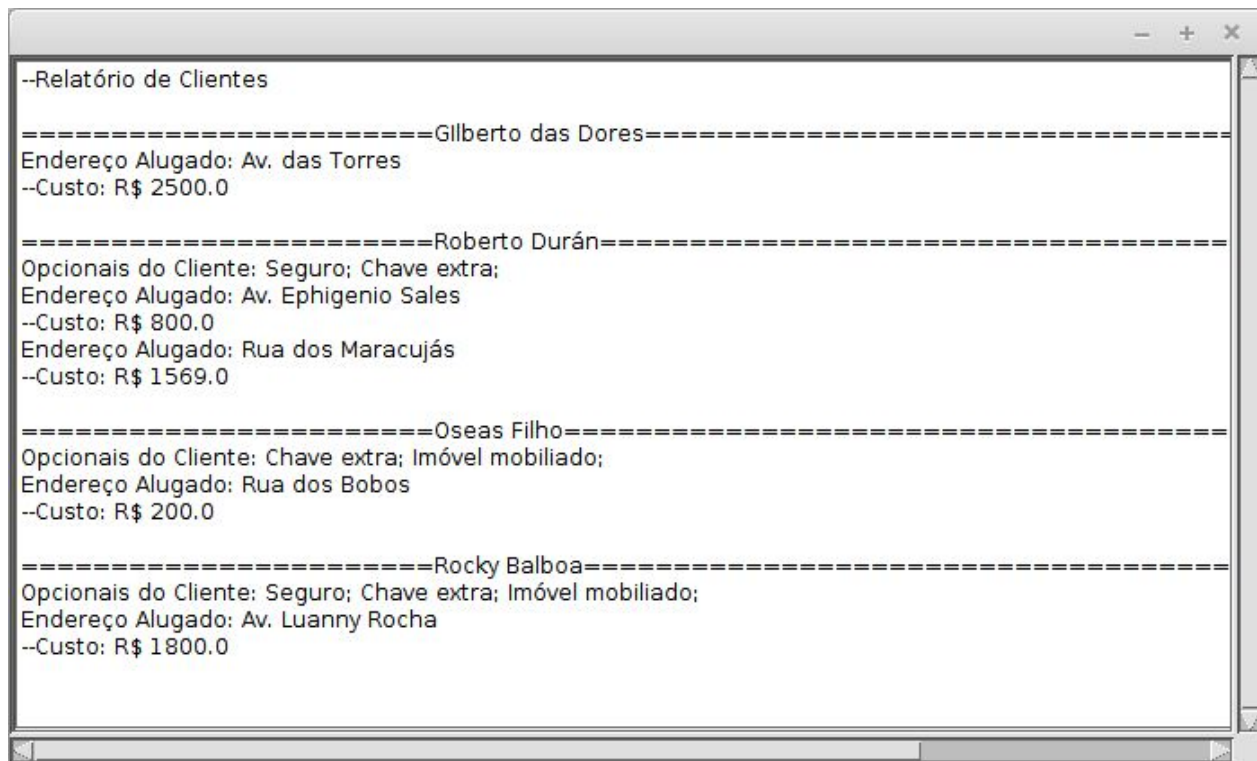
Outubro ▼ 2017

	Dom	Seg	Ter	Qua	Qui	Sex	Sáb
40	1	2	3	4	5	6	7
41	8	9	10	11	12	13	14
42	15	16	17	18	19	20	21
43	22	23	24	25	26	27	28
44	29	30	31				

OK **Cancelar**

O Usuário pode consultar a data do fim do contrato no botão “Verificar” e assim selecionar a nova data de término de contrato

Relatório de Clientes Mensal



--Relatório de Clientes

=====Gilberto das Dores=====

Endereço Alugado: Av. das Torres
--Custo: R\$ 2500.0

=====Roberto Durán=====

Opcionais do Cliente: Seguro; Chave extra;
Endereço Alugado: Av. Ephigenio Sales
--Custo: R\$ 800.0
Endereço Alugado: Rua dos Maracujás
--Custo: R\$ 1569.0

=====Oseas Filho=====

Opcionais do Cliente: Chave extra; Imóvel mobiliado;
Endereço Alugado: Rua dos Bobos
--Custo: R\$ 200.0

=====Rocky Balboa=====

Opcionais do Cliente: Seguro; Chave extra; Imóvel mobiliado;
Endereço Alugado: Av. Luanny Rocha
--Custo: R\$ 1800.0

Opções Imóveis



Cadastro de Imóveis

Cadastrar Imóvel

Endereço:

Categoria do Imóvel: **Casa Padrão**

Custo do Aluguel:

Qtd Quartos: 0

Qtd Vagas de Garagem: 0

Área Total:

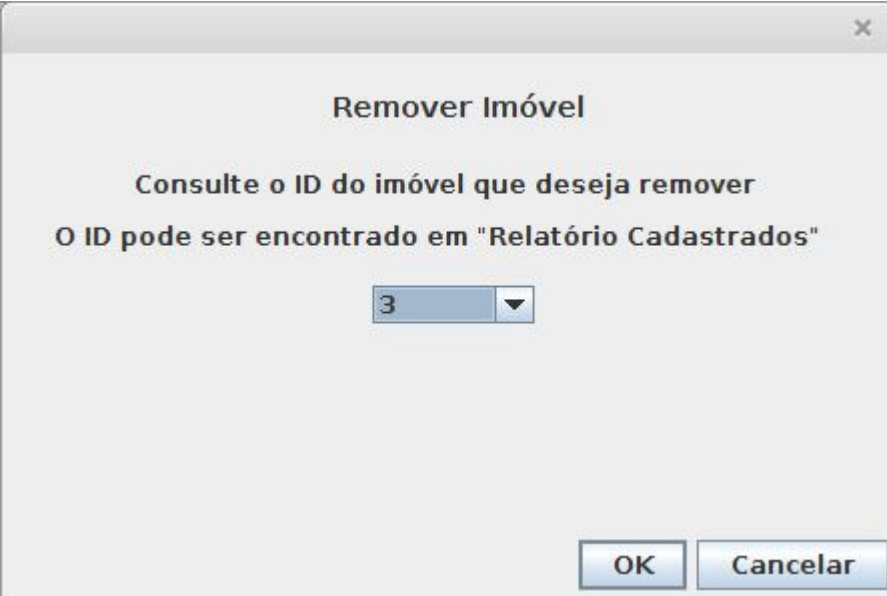
Qtd Suítes: 0

Adicionais:

- ☐ Piscina
- ☐ Churrasqueira
- ☐ Playground

OK Cancel

Remover Imóvel



A dialog box titled "Remover Imóvel" with a close button (X) in the top right corner. The text inside reads: "Consulte o ID do imóvel que deseja remover" and "O ID pode ser encontrado em 'Relatório Cadastrados'". Below the text is a dropdown menu showing the number "3". At the bottom right are two buttons: "OK" and "Cancelar".

Remover Imóvel

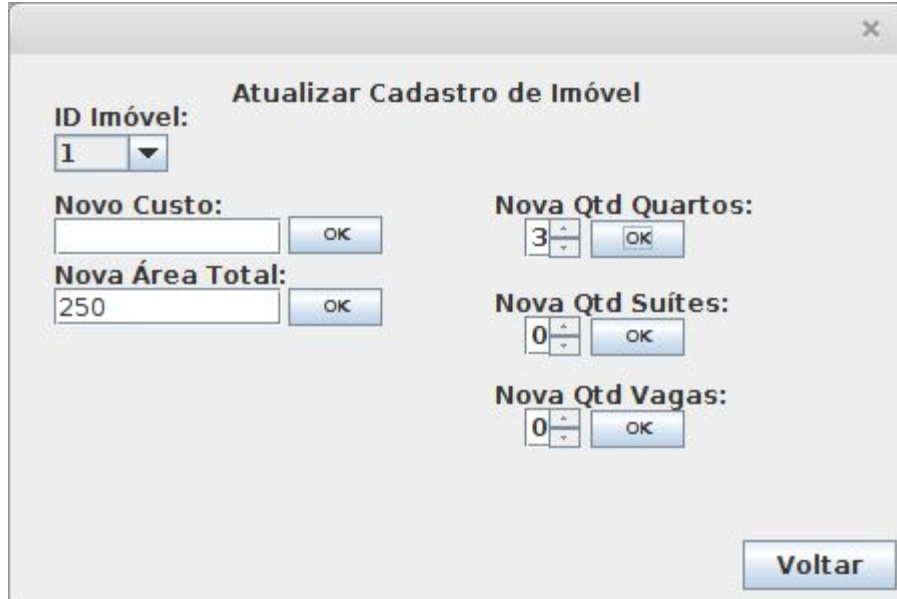
Consulte o ID do imóvel que deseja remover
O ID pode ser encontrado em "Relatório Cadastrados"

3 ▼

OK Cancelar

Alterar Imóvel

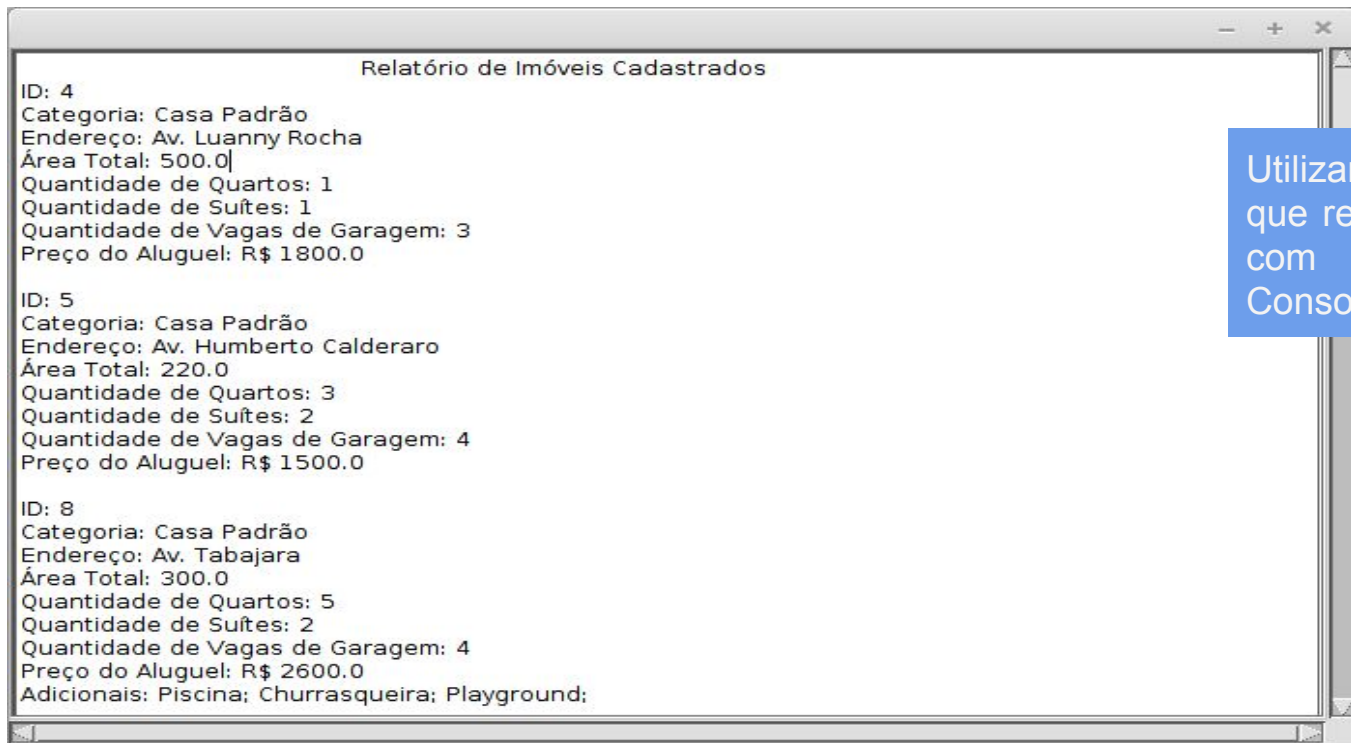
Cada botão faz um UPDATE na variável que se deseja alterar da coluna correspondente da tabela imóveis para o imóvel do ID selecionado, partimos do pressuposto que é possível reformar um imóvel, mas ainda não é possível transportá-lo de endereço.



A dialog box titled "Atualizar Cadastro de Imóvel" with a close button (X) in the top right corner. It contains several input fields and buttons for updating property information:

- ID Imóvel:** A dropdown menu showing the value "1".
- Novo Custo:** An empty text input field with an "OK" button to its right.
- Novo Área Total:** A text input field containing the value "250" with an "OK" button to its right.
- Nova Qtd Quartos:** A numeric input field showing "3" with up/down arrows and an "OK" button to its right.
- Nova Qtd Suites:** A numeric input field showing "0" with up/down arrows and an "OK" button to its right.
- Nova Qtd Vagas:** A numeric input field showing "0" with up/down arrows and an "OK" button to its right.
- Voltar:** A button located at the bottom right of the dialog box.

Relatório de Imóveis



Utilizamos um JFrame que redireciona os dados com a formatação do Console para a tela.