

SISTEMA DE CADASTRO DE VEÍCULOS


Manual de instruções

Endereço do Sistema: <http://apps2.tre-to.jus.br/29ze>

Usuário e Senha: Encaminhado por ofício (caso não esteja de posse, solicitar pelo telefone de Suporte).


Ajuda e Suporte: (63) 3233-9857/9842


1º PASSO – ACESSO AO SISTEMA

- ❖ No campo **Órgão Público** selecione o Órgão a qual pertence e em seguida no campo **Senha** digite a senha fornecida pela 29ª Zona Eleitoral;
- ❖ Clicar em  para acessar o sistema;
- ❖ Caso necessite de suporte para essa ação, ligue (63) 3233-9857/9842



2º PASSO – ATUALIZAÇÃO/CADASTRO

- ❖ A primeira tela que vai aparecer é a de atualização/cadastro dos dados do Órgão, todos os campos são de preenchimento obrigatório.
- ❖ Após atualizar/cadastrar todos os campos clicar no botão  localizado no canto inferior esquerdo.



3º PASSO - MENU INICIAL

Ao entrar no sistema, aparecerá a tela com os principais ícones:

NO MEIO DA TELA:

- ❖ **Cadastrar Veículo** – onde se cadastra veículos e motoristas.
- ❖ **Gerenciar veículos** – onde é possível editar/excluir os carros e motoristas cadastrados.
- ❖ **Gerar Relatório** – mostra/imprime a relação de veículos cadastrados;
- ❖ **Informações** – Telefones e e-mail para suporte;

NA PARTE SUPERIOR DA TELA:

Página Inicial – Quando clicado carrega sempre a tela inicial do sistema.

Alterar dados do Órgão – permite editar as informações atualizadas/cadastradas no primeiro acesso ao sistema.

Sair – Sai do Sistema de Cadastro de Veículos.



Dados do órgão editados com sucesso.

ÓRGÃO TESTE



Cadastrar Veículo



Gerenciar Veículos



Gerar Relatório



Informações

4º PASSO - CADASTRO DE VEÍCULO



Cadastrar Veículo

Clique em **Cadastro de Veículo**, insira as informações do veículo e motorista.

- ❖ Coloque a **placa** do veículo;
- ❖ Escolha a **Marca, Modelo e Ano de Fabricação**;
- ❖ Selecione o **Tipo de veículo, Lotação, Estado do veículo**;
- ❖ Se achar necessários registrar alguma observação do veículo, utilizar o campo **Observação**;
- ❖ Para incluir um motorista a esse veículo marque a caixa **Cadastrar motorista para o veículo**;

☒ **Cadastrar Motorista para o Veículo**

Cadastrar Veículo

(*) Campo obrigatório

Placa*	Marca*	Modelo*	Ano de Fab.*
<input type="text"/>	<input type="text"/>	<input type="text"/>	<input type="text"/>
Ex.: ABC-1234			
Tipo de veículo*	Lotação*	Estado do veículo*	Observação
<input type="text"/>	<input type="text"/>	<input type="text"/>	<input type="text"/>
<input type="checkbox"/> Cadastrar Motorista para o Veículo			

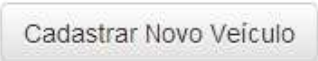
Cadastrar Veículo

(*) Campo obrigatório

Placa*	Marca*	Modelo*	Ano de Fab.*
<input type="text" value="AAA-1234"/>	<input type="text" value="Fiat"/>	<input type="text" value="Palio 1.0 ECONOMY Fire Flex 8V 4p"/>	<input type="text" value="2010"/>
Ex.: ABC-1234			
Tipo de veículo*	Lotação*	Estado do veículo*	Observação
<input type="text" value="Passeio"/>	<input type="text" value="5"/>	<input type="text" value="Ótimo"/>	<input type="text"/>
<input checked="" type="checkbox"/> Cadastrar Motorista para o Veículo			
Título Eleitoral do Motorista*		Nome do Motorista*	
<input type="text"/>		<input type="text"/>	
Entre 11 e 12 dígitos.			
Endereço Residencial*	Telefone Celular*	Telefone Residencial	
<input type="text"/>	<input type="text"/>	<input type="text"/>	

- ❖ Digite os dados do motorista (**Título de Eleitor, Nome, Endereço Residencial e telefones** para contato);
- ❖ Clique no botão **Cadastrar** para finalizar o cadastro do veículo/motorista.

Obs.: Todos os campos com * são de preenchimento obrigatório.

- ❖ Para cadastrar outro veículo/motorista clicar no botão  e seguir novamente os passos acima.

5º PASSO – GERENCIAR VEÍCULOS CADASTRADOS



Gerenciar Veículos

Em **Gerenciar Veículos**, é possível:


- ❖ Cadastrar novo veículo/motorista;
- ❖ Editar / Excluir Veículos e Motoristas cadastrados;

☒ Cadastrar Motorista para o Veículo

Título Eleitoral do Motorista* Nome do Motorista*

Entre 11 e 12 dígitos.

Endereço Residencial* Telefone Celular* Telefone Residencial



Veículo cadastrado com sucesso

ÓRGÃO TESTE

Total de veículos: 4 Cadastrar Novo Veículo

Placa	Veículo	Ano	Motorista	
AAA-1234	Fiat Palio 1.0 ECONOMY Fire Flex 8V 4p	2010	teste	/Editar /Excluir

Cadastro de Veículos - 29ª Zona Eleitoral Página Inicial Alterar Dados do Órgão Sair

PODER JUDICIÁRIO
TRIBUNAL REGIONAL ELEITORAL DO TOCANTINS
29ª ZONA ELEITORAL - PALMAS - TO

ÓRGÃO TESTE

 Cadastrar Veículo

 Gerenciar Veículos

 Gerar Relatório

 Informações

ÓRGÃO TESTE

Total de veículos: 4 Cadastrar Novo Veículo

Placa	Veículo	Ano	Motorista	
AAA-1234	Fiat Palio 1.0 ECONOMY Fire Flex 8V 4p	2010	teste	/Editar /Excluir
EEE-1111	GM - Chevrolet Celta Super 1.0 MPFI 8V FlexPower 5p	2007	Não cadastrado	/Editar /Excluir
AER-1234	Honda Accord Coupe EX	2005	Não cadastrado	/Editar /Excluir
ABC-1234	Hyundai i30 1.8 16V 148cv Aut. 5p	2013	Não cadastrado	/Editar /Excluir

6º PASSO – GERAR RELATÓRIO PARA ENVIO AO FÓRUM ELEITORAL DE PALMAS




Gerar Relatório


- ❖ Clicar em Gerar Relatório, conferir os veículos/motoristas cadastrados.


Cadastro de Veículos - 29ª Zona Eleitoral Página Inicial Alterar Dados do Órgão Sair


PODER JUDICIÁRIO
TRIBUNAL REGIONAL ELEITORAL DO TOCANTINS
29ª ZONA ELEITORAL - PALMAS - TO

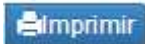
ÓRGÃO TESTE

 Cadastrar Veículo

 Gerenciar Veículos

 Gerar Relatório

 Informações

- ❖ Estando tudo correto, clicar no botão  no canto superior esquerdo e encaminhar relatório por ofício ao Fórum Eleitoral de Palmas.

FÓRUM ELEITORAL DE PALMAS

104 Sul, Av. LO 01, Lote 10

JUÍZA ELEITORAL - 29ª ZE-TO

ANA PAULA BRANDÃO BRASIL

Telefone: 3233-9841



PODER JUDICIÁRIO
TRIBUNAL REGIONAL ELEITORAL DO TOCANTINS
29ª ZONA ELEITORAL - PALMAS - TO

[Voltar](#) 

Órgão: ÓRGÃO TESTE
Endereço do Órgão: ENDEREÇO DO ÓRGÃO
Responsável do Órgão: NOME RESPONSÁVEL PELO ÓRGÃO
Responsável pela Informação: ASDASDASDSD
E-mail: AAAAA@AAAA.COM
Telefone celular: (63)9999-9999 Telefone comercial: (63)9999-9999

Veículo 1

Placa AAA-1234	Marca FIAT	Modelo PALIO 1.0 ECONOMY FIRE FLEX 8V 4P	
Ano 2010	Tipo de Veículo PASSEIO	Lotação 0	Estado ÓTIMO
DADOS DO MOTORISTA			
Nº Título Eleitoral 035005002798		Nome teste	
Endereço teste 2		Telefone Residencial (63)8888-8888	Telefone Celular (63)8888-8888

Veículo 2

INFORMAÇÕES

- ❖ Informa os telefones e e-mail para **Ajuda e Suporte** do Fórum Eleitoral.



Informações

SAIR

- ❖ Ao clicar neste botão, o usuário sai do sistema.

Sair