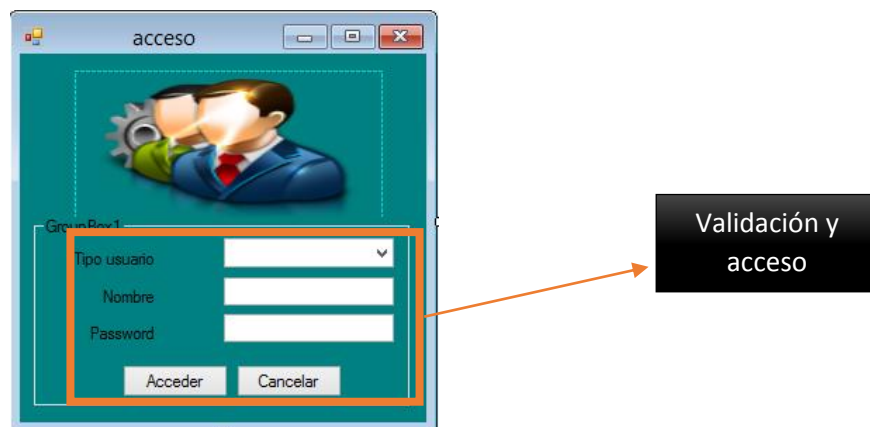


2014

Manual de Sistema de Biblioteca

AUTORES

ABRAHAM, LUIS FERNANDO, FELIX



Pantalla de acceso aquí el usuario o administrador deberá ingresar su nombre y su contraseña.



Pantalla principal aquí el usuario y administrador tendrán podrán elegir las opciones para poder trabajar.

Datos para
agregar usuarios

Pantalla de registro de clientes o usuarios para poder usar el servicio de préstamos.

Datos para agregar
empleados

Pantalla de registro de empleados que se encargaran del sistema de biblioteca.

Opciones de
trabajo

Pantalla de catálogos de libros aquí los usuarios podrán buscar sus libros favoritos por el nombre, la editorial, etc.

Datos para dar prestamos

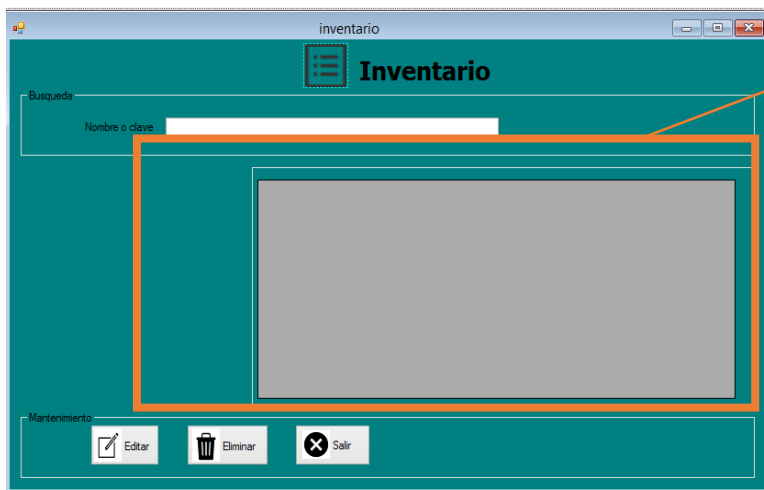
La pantalla de préstamos es para que el empleado pueda prestar los libros a los usuarios que los quieren llevar.

Vista de devoluciones

La pantalla de devoluciones es para el empleado pueda ver que usuarios tienen que libros prestados y los que lo van a devolver.

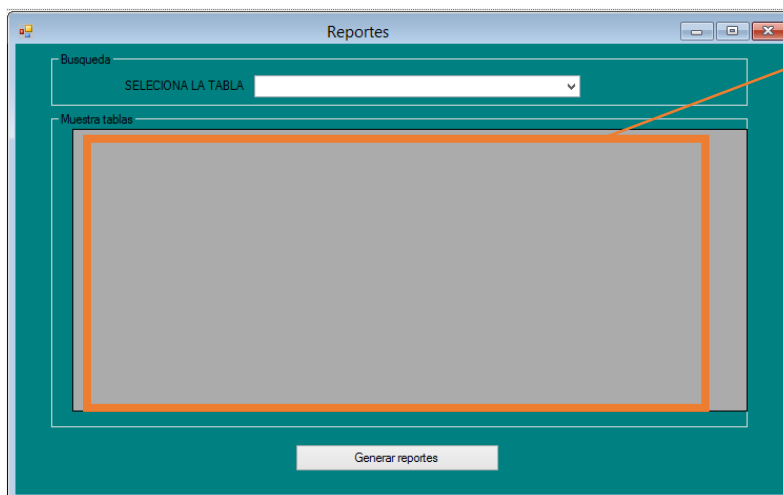
Área para cobrar multas

Multas en esta sección el empleado cobrara las multas por el tiempo excedido en el plazo de préstamos de libros.



Área del
inventario

La pantalla de inventario sirve para que el empleado o administrador consulte los libros que tiene en existencia.



Área del Reportes

En esta pantalla el administrador tendrá acceso para ver todos los reportes generados



Área de respaldo y
recuperación de la
base de datos

Esta sección solo está disponible para el administrador, aquí el administrador podrá realizar un respaldo de la base de datos o una restauración.