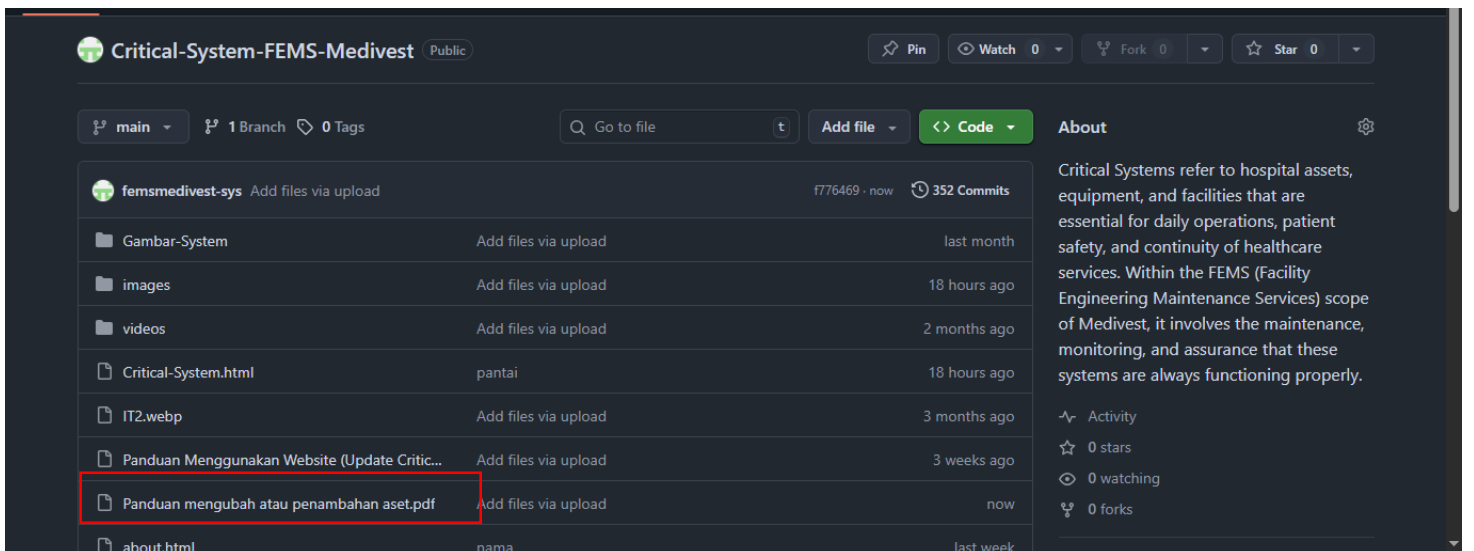
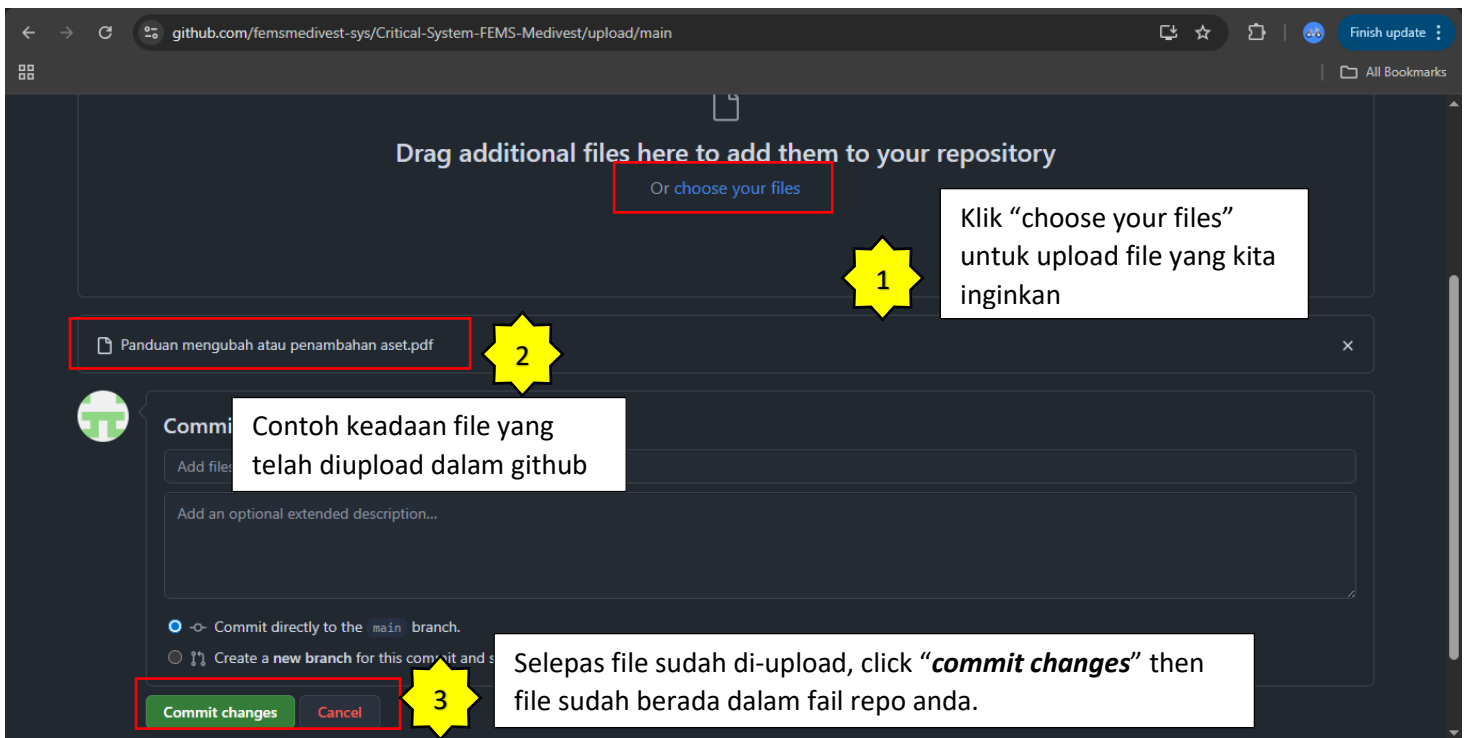
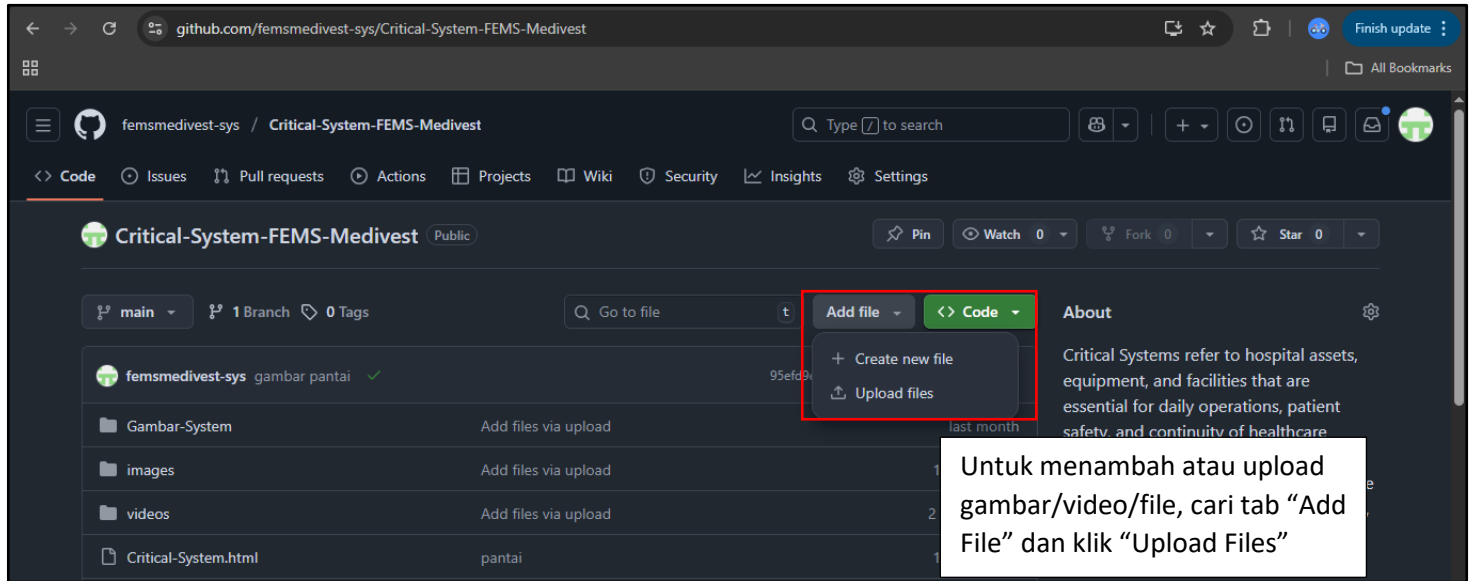


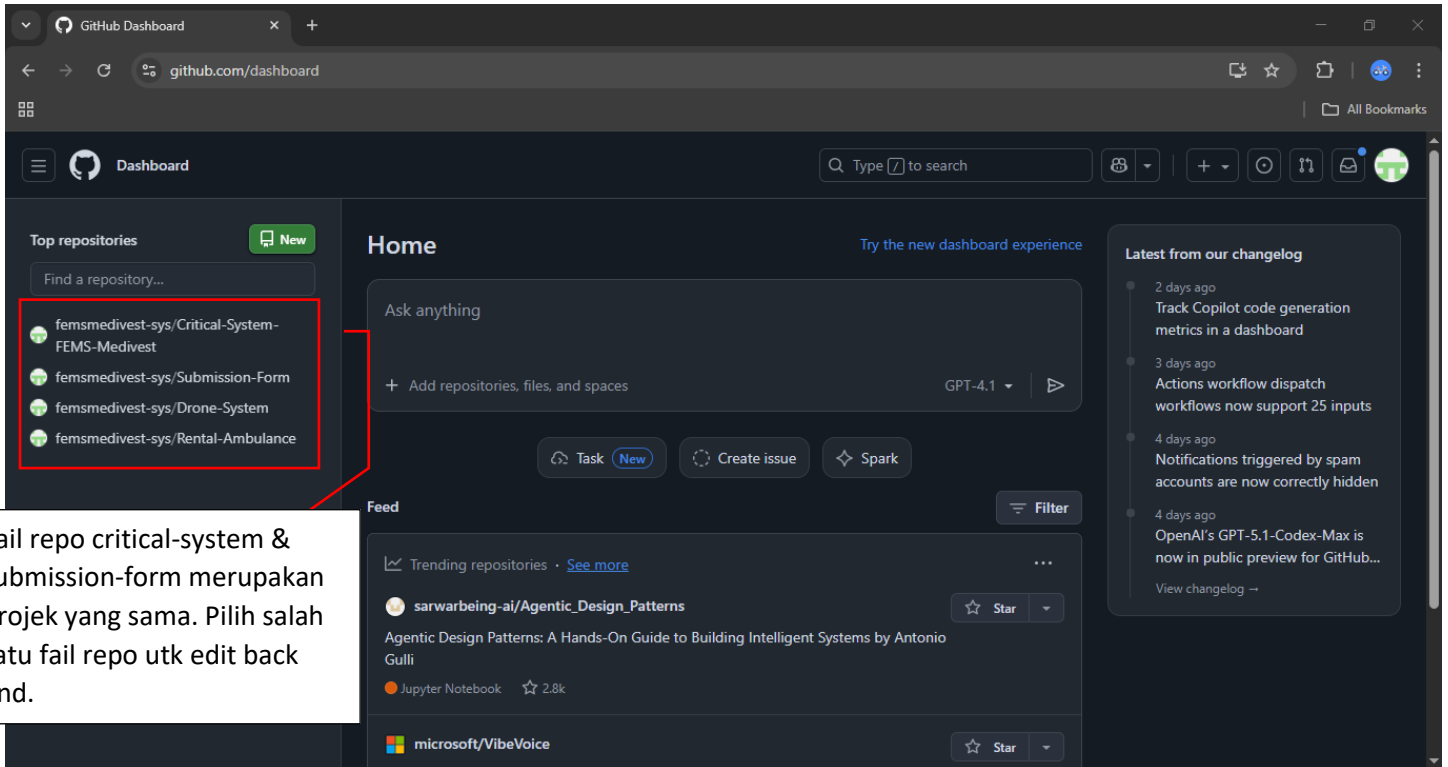
# PANDUAN “UPLOAD” FILE DALAM GITHUB

Link Github: <https://github.com/femsmedivest-sys/Critical-System-FEMS-Medivest> , Email: [Femsmedivest@gmail.com](mailto:Femsmedivest@gmail.com) (Medivest2024)

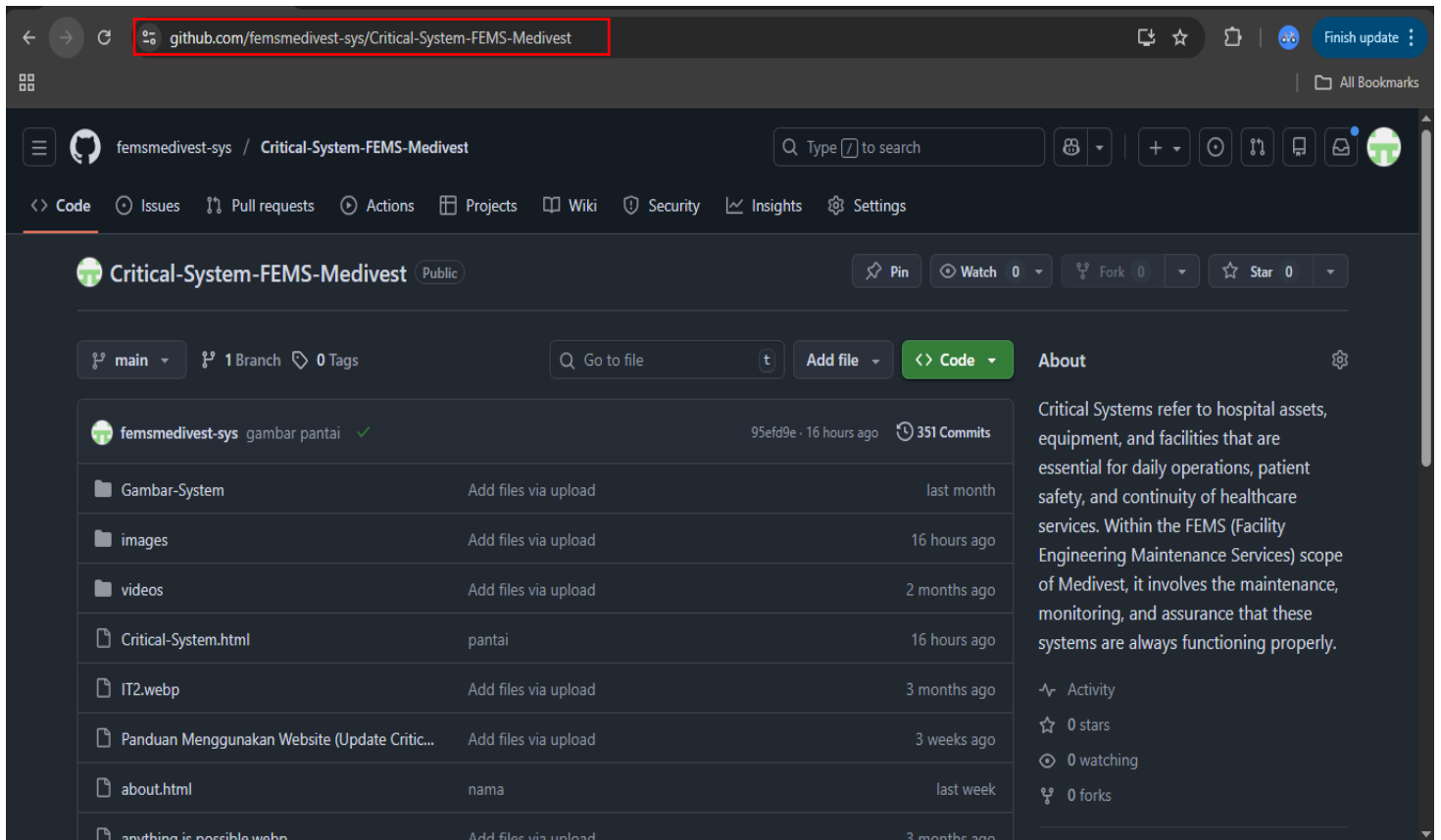


# PANDUAN MENAMBAH BUTTON HOSPITAL

Link Github: <https://github.com/dashboard> , Email: [Femsmedivest@gmail.com](mailto:Femsmedivest@gmail.com) (Medivest2024)



- Pilih fail repo **“femsmedivest-sys/Submission-Form”**, paparan dibawah akan muncul dan terdapat fail yang sudah dibuat sebelum ini. Untuk edit/ubah program yang sudah dibuat dalam environment Github, pengguna perlu ubah link url tersebut dalam kotak merah dibawah kepada <https://github.dev/femsmedivest-sys/Critical-System-FEMS-Medivest> untuk menggunakan environment VS Code.



- Untuk menambah button hospital dalam website, 3 file perlu membuat perubahan iaitu **“Critical-System.html, script.js & styles.css**. Ketiga-tiga file tersebut perlu membuat perubahan untuk memaparkan button dalam website

## 1. File (Critical-System.html)

```
2 <html lang="ms">
18 <body>
55 <main class="container">
57 <section class="hospital-list-section">
59 <div class="card-grid">
242 <a class="card id="card-PGD-PASIR-GUDANG" href="hospital-page.html?hosp=PGD-PASIR-GUDANG">
243 <div class="card-overlay"></div>
244 <h3>Hospital Pasir Gudang (Coming Soon)</h3>
245 <div class="status-container">
246 <span class="status-box status-FUNCTIONING">FUNCTIONING: --</span>
247 <span class="status-box status-NOT-FUNCTIONING">NOT FUNCTIONING: --</span>
248 </div>
249 </a>
250 <a class="card id="card-PAN-Pantai" href="hospital-page.html?hosp=PAN-Pantai">
251 <div class="card-overlay"></div>
252 <h3>Hospital Pantai (Coming Soon)</h3>
253 <div class="status-container">
254 <span class="status-box status-FUNCTIONING">FUNCTIONING: --</span>
255 <span class="status-box status-NOT-FUNCTIONING">NOT FUNCTIONING: --</span>
256 </div>
257 </a>
258 <!-- Sila tambah hospital disini -->
259 </div>
260 </section>
261 </main>
262 <footer class="main-footer">
263 <div class="footer-content">
264 <div class="footer-section address-info">
265 <h2>Contact Us</h2>
266 <div class="contact-group">
```

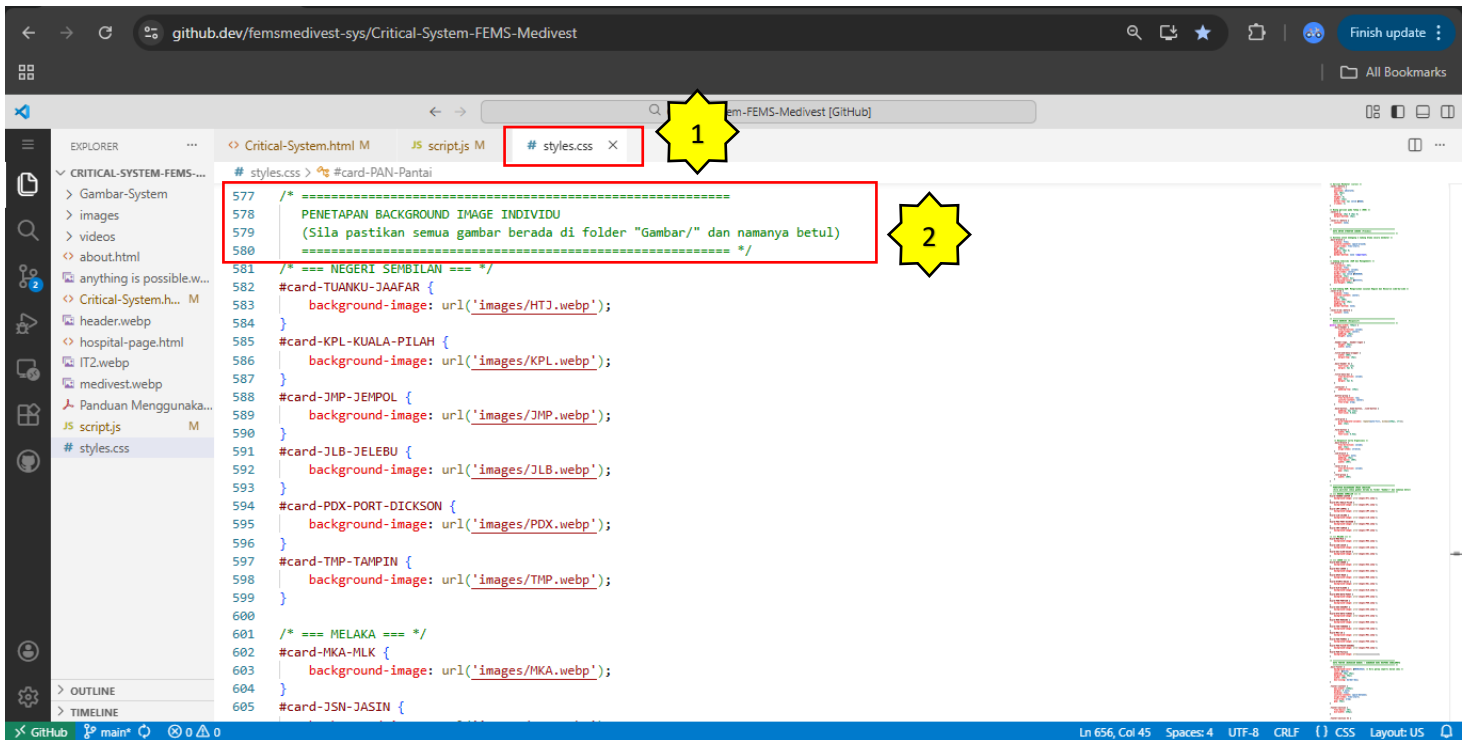
- Dalam file **critical-system.html**, cari line yang arahan “No 2” untuk tambah hospital yang ingin kita tambah. “No 3” adalah contoh hospital Pantai yang ditambah, Cuma copy “<a (keseluruhan coding including <a &/a>) </a>” then paste sebelum </div>.

## 2. File (script.js)

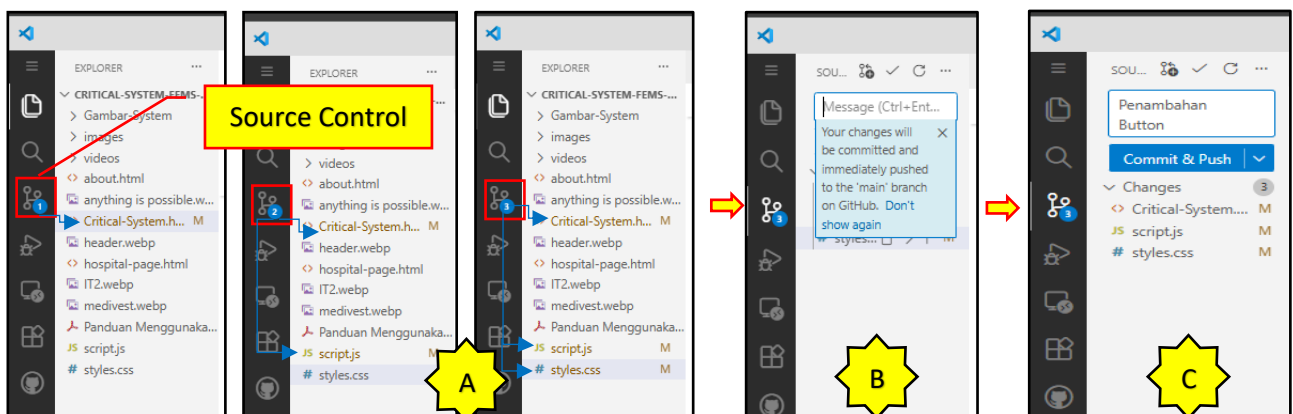
```
51 const hospitalData = [
52 {
53   name: "Hospital Segamat",
54   id: "SEG-SEGAMAT",
55   url: "https://script.google.com/macros/s/AKfycbZVLuWcF9I0Qg87UjKBmFEZBhKhFVB0veIndBt9XW0h2u92zjWAZUf_akhxus",
56   sheetsUrl: "https://script.google.com/macros/s/AKfycbZVLuWcF9I0Qg87UjKBmFEZBhKhFVB0veIndBt9XW0h2u92zjWAZUf_akhxus"
57 },
58 {
59   name: "Hospital Temenggong Seri Maharaja Tun Ibrahim, Kulai",
60   id: "HTSMIT-KULAI",
61   url: "https://script.google.com/macros/s/AKfycbZVLuWcF9I0Qg87UjKBmFEZBhKhFVB0veIndBt9XW0h2u92zjWAZUf_akhxus",
62   sheetsUrl: "https://script.google.com/macros/s/AKfycbZVLuWcF9I0Qg87UjKBmFEZBhKhFVB0veIndBt9XW0h2u92zjWAZUf_akhxus"
63 },
64 {
65   name: "Hospital Kota Tinggi",
66   id: "KTG-KOTA-TINGGI",
67   url: "https://script.google.com/macros/s/AKfycbZVLuWcF9I0Qg87UjKBmFEZBhKhFVB0veIndBt9XW0h2u92zjWAZUf_akhxus",
68   sheetsUrl: "https://script.google.com/macros/s/AKfycbZVLuWcF9I0Qg87UjKBmFEZBhKhFVB0veIndBt9XW0h2u92zjWAZUf_akhxus"
69 },
70 {
71   name: "Hospital Mersing",
72   id: "MER-MERSING",
73   url: "https://script.google.com/macros/s/AKfycbZVLuWcF9I0Qg87UjKBmFEZBhKhFVB0veIndBt9XW0h2u92zjWAZUf_akhxus",
74   sheetsUrl: "https://script.google.com/macros/s/AKfycbZVLuWcF9I0Qg87UjKBmFEZBhKhFVB0veIndBt9XW0h2u92zjWAZUf_akhxus"
75 },
76 {
77   name: "Hospital Tangkak",
78   id: "TGT-TANGKAK",
79   url: "https://script.google.com/macros/s/AKfycbZVLuWcF9I0Qg87UjKBmFEZBhKhFVB0veIndBt9XW0h2u92zjWAZUf_akhxus",
80   sheetsUrl: "https://script.google.com/macros/s/AKfycbZVLuWcF9I0Qg87UjKBmFEZBhKhFVB0veIndBt9XW0h2u92zjWAZUf_akhxus"
81 },
82 {
83   name: "Makmal Kesihatan Awam Johor",
84   id: "MKJ-JB",
85   url: "https://script.google.com/macros/s/AKfycbZVLuWcF9I0Qg87UjKBmFEZBhKhFVB0veIndBt9XW0h2u92zjWAZUf_akhxus",
86   sheetsUrl: "https://script.google.com/macros/s/AKfycbZVLuWcF9I0Qg87UjKBmFEZBhKhFVB0veIndBt9XW0h2u92zjWAZUf_akhxus"
87 },
88 {
89   name: "Hospital Permai",
90   id: "PER-PERMAI",
91   url: "https://script.google.com/macros/s/AKfycbZVLuWcF9I0Qg87UjKBmFEZBhKhFVB0veIndBt9XW0h2u92zjWAZUf_akhxus",
92   sheetsUrl: "https://script.google.com/macros/s/AKfycbZVLuWcF9I0Qg87UjKBmFEZBhKhFVB0veIndBt9XW0h2u92zjWAZUf_akhxus"
93 },
94 {
95   name: "Hospital Pasir Gudang",
96   id: "PGD-PASIR-GUDANG",
97   url: "",
98   sheetsUrl: ""
99 },
100 {
101   name: "Hospital Pantai",
102   id: "PAN-Pantai",
103   url: "",
104   sheetsUrl: ""
105 },
106 // Tambah hospital di sini dengan ID dan URL mereka
107 ];
```

- Untuk file script.js, ia merupakan arahan dimana, website akan fetch data dari **spreadsheet** yang mengandungi detail yang diisi oleh pengguna melalui **form** dan menggunakan url **APP SCRIPT**. ID hospital perlulah sama untuk ketiga-tiga file yang diubah, sebagai contoh Hospital Pasir Gudang, **PGD-PASIR-GUDANG**.

### 3. File (styles.css)



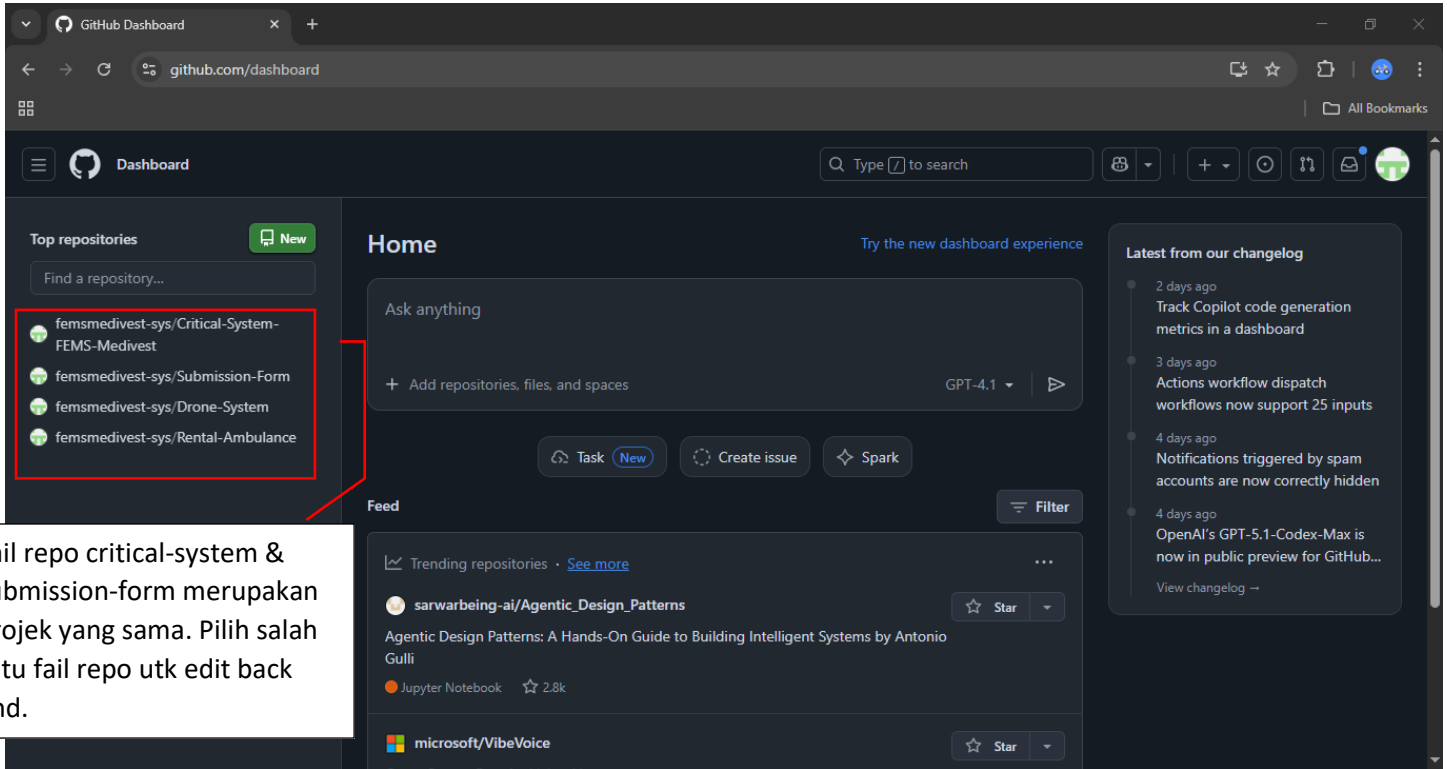
- Sila cari “PENETAPAN BACKGROUND IMAGE INDIVIDU” dan scroll ke bawah sampai jumpa “No 3” seperti gambar di bawah. Cuma copy seperti coding sebelumnya dan tukar ID yang sama untuk dari file sebelum ini. Untuk memasukkan images, pastikan guna format “.webp” agar mudah dan cepat utk process



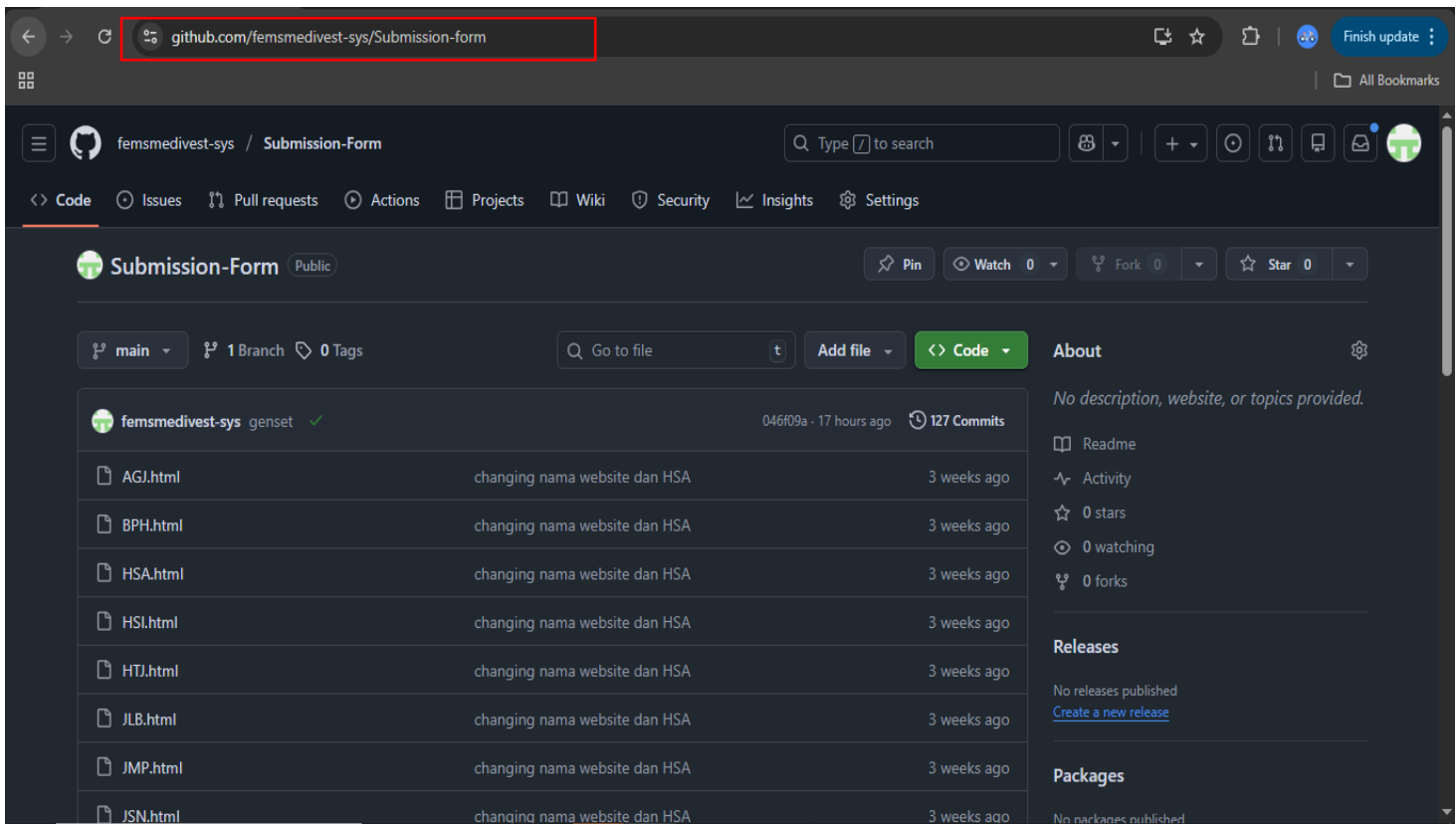
- Selepas membuat penambahan, klik **source control** yang berada di tab sebelah kiri, akan memaparkan “3” bermaksud telah membuat perubahan 3 file “C”. Sila masukkan message yang diminta “B” sebelum tekan button “Commit & Push”. Perubahan website akan mengambil masa dalam 10-30 second selepas refresh.

# PANDUAN UPDATE DETAIL DALAM FORM

Link Github: <https://github.com/dashboard> , Email: [Femsmedivest@gmail.com](mailto:Femsmedivest@gmail.com) (Medivest2024)



- Pilih fail repo iaitu “**femsmedivest-sys/Submision-Form**”, paparan dibawah akan muncul dan terdapat fail yang sudah dibuat sebelum ini. Untuk edit/ubah program yang sudah dibuat dalam environment Github, pengguna perlu ubah link url tersebut dalam kotak merah dibawah kepada <https://github.dev/femsmedivest-sys/Submission-Form> untuk menggunakan environment VS Code.







## DAMS\_V2 (error)

- Ketika develop DAMS-tracker version 2 (<https://github.com/femsmedivest-sys/DAMS-Tracker>) , terdapat error yang melibatkan error **CORS** yang bermaksud API googlesheet akan menghalang mana-mana link masuk ke dalam spreadsheet yang tidak sepatutnya.
- (<https://dash.cloudflare.com/853f4f7ebca2e21f05a79a78973b26b1/workers-and-pages>)  
Jadi DAMS\_ver.2 ini menggunakan cloudflare iaitu satu jambatan menghubungkan ke google spreadsheet tanpa sebarang halangan.
- Pilih application (silent-fog-b55a), sekiranya ada perubahan pada app-script.
- Untuk menggunakan cloudflare, dapatkan API link yang sudah deploy then copy ke dalam `"const GOOGLE_SCRIPT_URL"`
- Make sure "paste" juga dalam script.js.