

Buku Petunjuk Penggunaan Aplikasi (User Manual)

SISTEM APLIKASI

LELANG ONLINE



SMK AL-IHSAN BATUJAJAR

2021

DAFTAR PUSTAKA

1.	PENDAHULUAN.....	1
1.1	Tujuan Pembuatan Dokumen	1
1.2	Deskripsi Umum System.....	2
1.2.1	Deskripsi Umum Aplikasi	2
1.2.2	Deskripsi Umum Kebutuhan Aplikasi	2
1.3	Deskripsi Dokumen (Ikhtisar)	2
2.	PERANGKAT YANG DIBUTUHKAN	3
2.1	Perangkat Lunak	3
2.2	Perangkat Keras	3
2.3	Pengguna Aplikasi	3
2.4	Pengenalan Dan Pelatihan	3
3.	MENU DAN CARA PENGGUNAAN.....	4
3.1	Struktur Menu	4
3.2	Pengguna	5
3.2.1	Registrasi dan Login User	6
3.2.2	Tatacara Lelang	8
3.2.3	Logout User	9
3.2.4	Halaman Admin	10
3.2.4.1	Menu Dashboard	11
3.2.4.2	Menu Admin User.....	11
3.2.4.3	Menu Barang.....	11
3.2.4.3.1	Tambah Data Barang.....	11
3.2.4.3.2	Edit Data Barang	12
3.2.4.3.3	Hapus Data Barang.....	12
3.2.4.3.3	Laporan Barang	13
3.2.4.4	Menu Lelang	13
3.2.4.4.1	Tambah Data Lelang	13
3.2.4.4.2	Edit Data Lelang.....	14
3.2.4.4.3	Hapus Data Lelang	14
3.2.4.4.4	Export Laporan Lelang	15
3.2.4.5	Menu Pemenang Lelang	15
3.2.4.5.1	Export Laporan Pemenang Lelang	15
3.2.4.6	Menu User.....	16
3.2.4.7	Logout.....	16

1. PENDAHULUAN

1.1 Tujuan Pembuatan Dokumen

Dokumen user manual Aplikasi Sistem Informasi Lelang Online ini dibuat untuk tujuan sebagai berikut:

1. Menggambarkan dan menjelaskan penggunaan aplikasi Lelang Online untuk admin, Petugas dan *User*
2. Sebagai panduan instalasi, konfigurasi dan penggunaan aplikasi Lelang Online ini.

1.2 Deskripsi Umum Sistem

1.2.1 Deskripsi Umum Aplikasi

Deskripsi umum aplikasi meliputi deskripsi umum Aplikasi Lelang Online yang dikembangkan

1.2.2 Deskripsi Umum Kebutuhan Aplikasi

Deskripsi umum kebutuhan aplikasi yang akan diimplementasikan meliputi semua informasi yang bersifat teknis yang menjadi acuan dalam pengembangan aplikasi.

1.3 Deskripsi Dokumen (Ikhtisar)

Dokumen ini dibuat untuk memberikan panduan penggunaan aplikasi **Aplikasi Lelang Online**. Dokumen ini berisikan informasi sebagai berikut:

1. BAB I.

Berisi informasi umum yang merupakan bagian pendahuluan, yang meliputi tujuan pembuatan dokumen, deskripsi umum sistem serta deskripsi dokumen.

2. BAB II

Berisi perangkat yang dibutuhkan untuk penggunaan aplikasi Lelang Online meliputi perangkat lunak dan perangkat hardware

3. BAB III

Berisi *user manual* aplikasi Lelang Online baik *user manual* yang diperuntukkan untuk *administrator*, *petugas* dan *user* (pengguna)

2. Perangkat Yang Dibutuhkan

2.1 Perangkat Lunak

Perangkat lunak yang digunakan dalam pengujian adalah:

1. Linux (rekomendasi) sebagai *Operating System*.
2. Ruby v 2.7, Rails v 6.0.0.
3. Google Chrome sebagai *Tools* Penjelajah (*Web Browser*).

2.2 Perangkat Keras

Perangkat keras yang dilibatkan dalam pengujian aplikasi ini adalah:

1. Komputer dengan spesifikasi prosesor Intel(R) Core™ i5-6500 CPU @ 3.20GHz 2.19 GHz RAM : 4GB
2. Mouse sebagai peralatan antarmuka
3. Monitor sebagai peralatan antarmuka
4. Keyboard sebagai peralatan antarmuka.

2.3 Pengguna Aplikasi

Pengguna aplikasi yang akan menggunakan aplikasi ini sebagai berikut:

1. Memiliki pemahaman tentang antar muka komputer
2. Memiliki pemahaman proses Lelang Online.

2.4 Pengenalan Dan Pelatihan

Sumber daya manusia yang terlibat dalam operasional penggunaan aplikasi ini sehari-hari terlebih dahulu diberikan pengenalan dan pelatihan yang cukup untuk menggunakan aplikasi Lelang Online ini.

3. MENU DAN CARA PENGGUNAAN

3.1 Struktur Menu

Adapun struktur menu pada Aplikasi Lelang Online adalah sebagai berikut:

- 1. Menu Dashboard**
- 2. Menu Login User**
- 3. Menu Registrasi User**
- 4. Menu Login Petugas / Admin**
- 5. Menu Registrasi Admin**
- 6. Menu Barang**
 - Data Barang
 - Laporan Barang
 - Edit Barang
 - Tambah Barang
 - Hapus Barang
- 7. Menu Lelang**
 - Data Lelang
 - Tambah Lelang
 - Edit Lelang
 - Hapus Lelang
 - Laporan Lelang
- 8. Menu Pemenang Lelang**
 - Data Pemenang Lelang
 - Laporan Pemenang Lelang
- 9. Menu User**
 - Data User
- 10. Menu FAQ**
- 11. Menu Bid**
- 12. Menu Keluar**

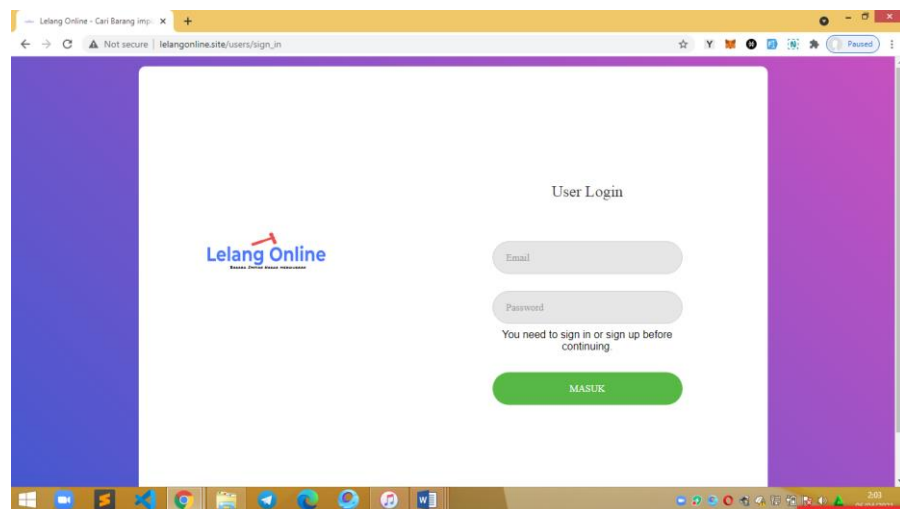
3.2 Pengguna

Pada bagian ini akan dijelaskan mengenai tata cara memasukkan data sebagai data sumber melalui alamat situs yang telah disediakan, setiap kapan data harus dimutakhirkan, tata cara penggunaan laporan statis dan dinamis.

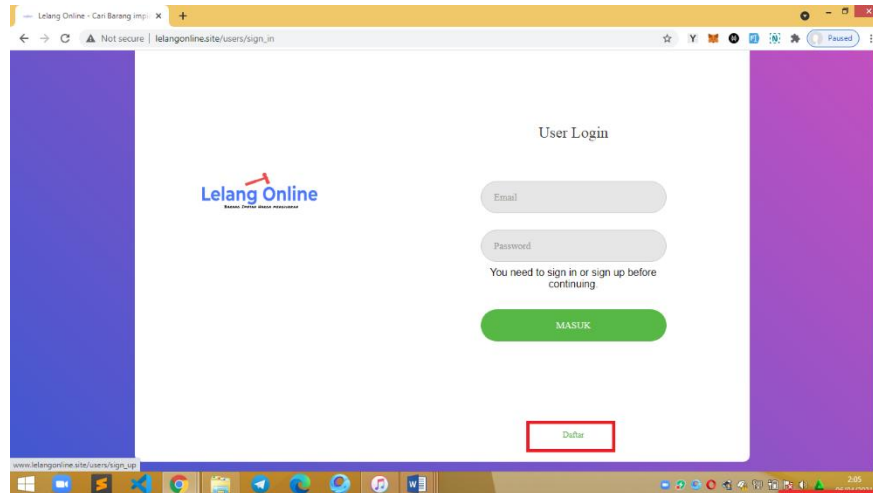
3.2.1 Registrasi dan Login User

Untuk memulai akses terhadap aplikasi Lelang Online ini:

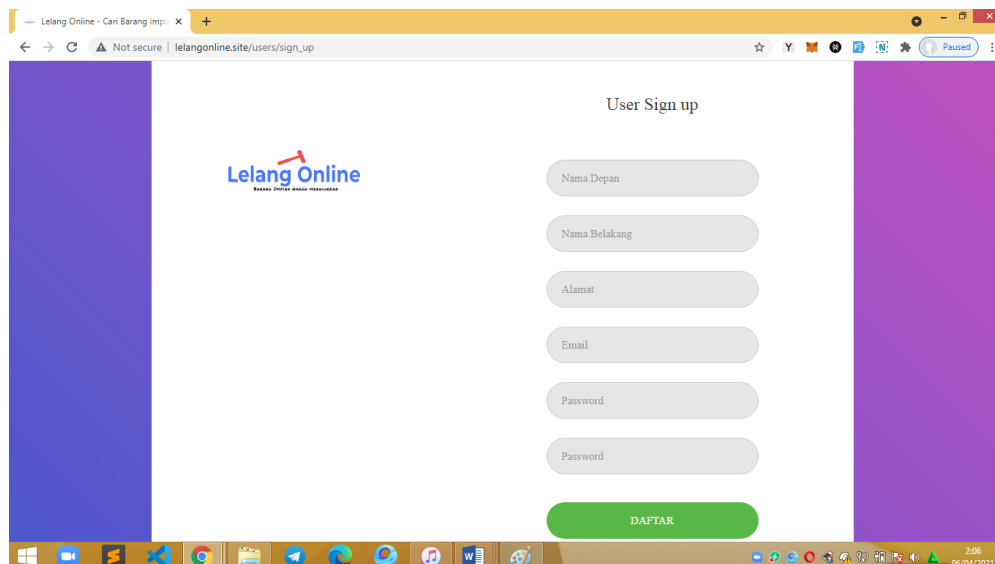
1. Bukalah aplikasi Lelang Online melalui web browser (IE atau Mozilla FireFox atau lainnya) dengan alamat url sebagai berikut: <http://www.lelangonline.site/>
2. Kemudian tekan **Enter** pada tombol keyboard atau klik tombol **Go** pada browser.
3. Akan muncul tampilan halaman depan aplikasi Lelang Online . Maka pada layar akan tampak menu Halaman Pembuka / Awal situs Lelang Online seperti pada gambar 3.1.



Dimana jika ingin Daftar , arahkan cursor dan klik link daftar yang berada di pojok kanan bawah :

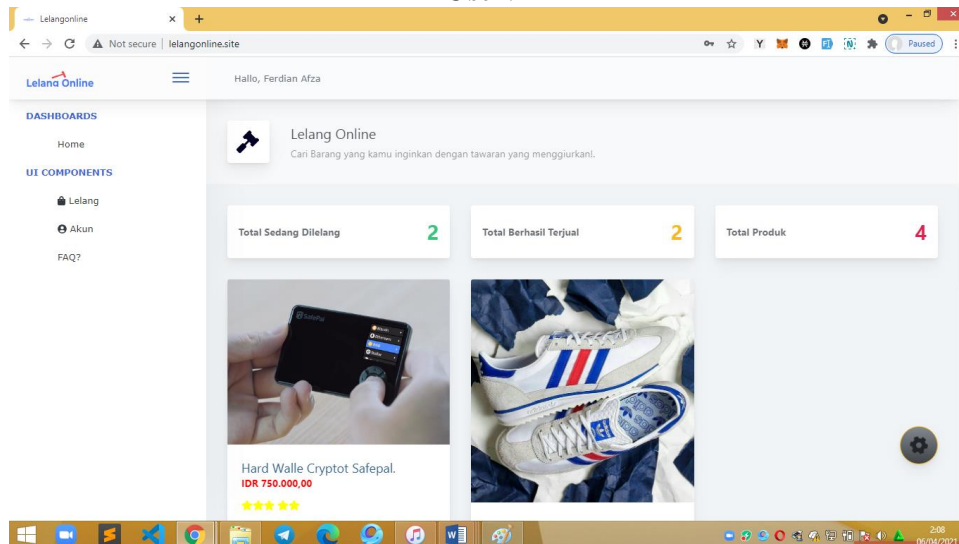


Kemudian akan diarahkan pada menu Daftar:



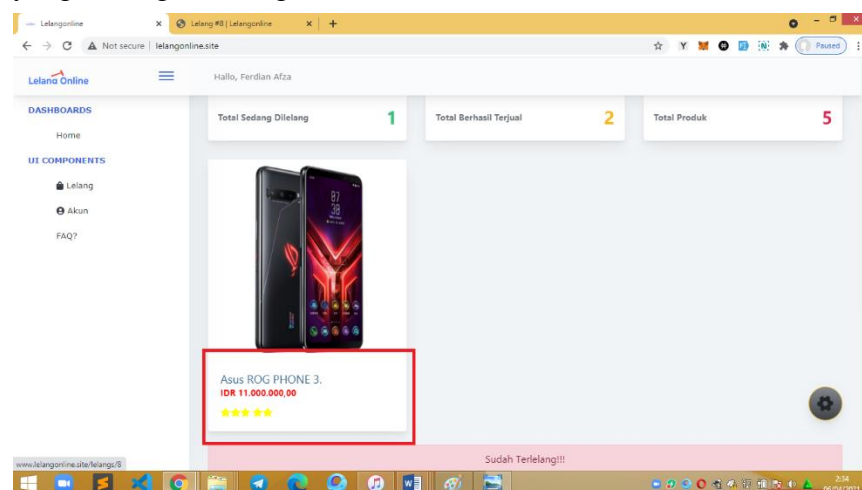
Masukkan Nama Depan, Nama Belakang, Alamat, Email, Password dan Konfirmasi Password, Setelah dimasukkan dengan benar, klik button Daftar atau tekan tombol: Enter pada keyboard.

Akun Akan Terdaftar dan akan di alihkan ke halaman dashboard
User.

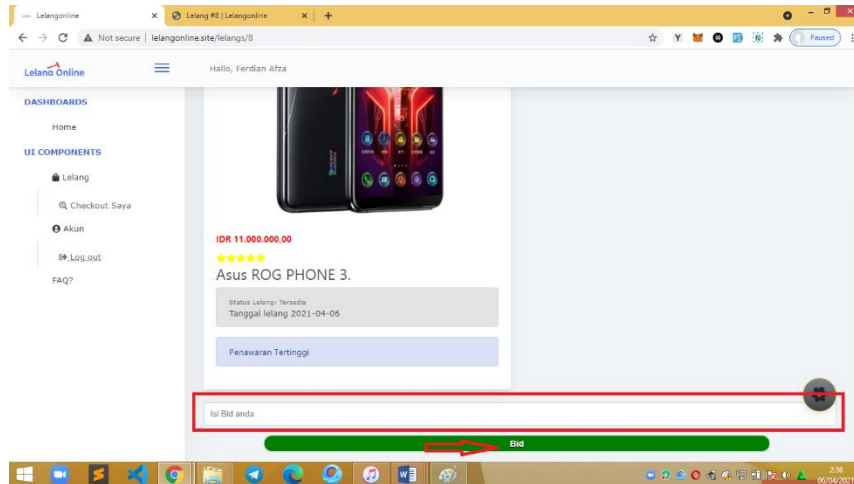


3.2.2 Tata Cara lelang

User hanya perlu klik barang yang sedang di lelang contoh memilih barang yang sedang di lelang

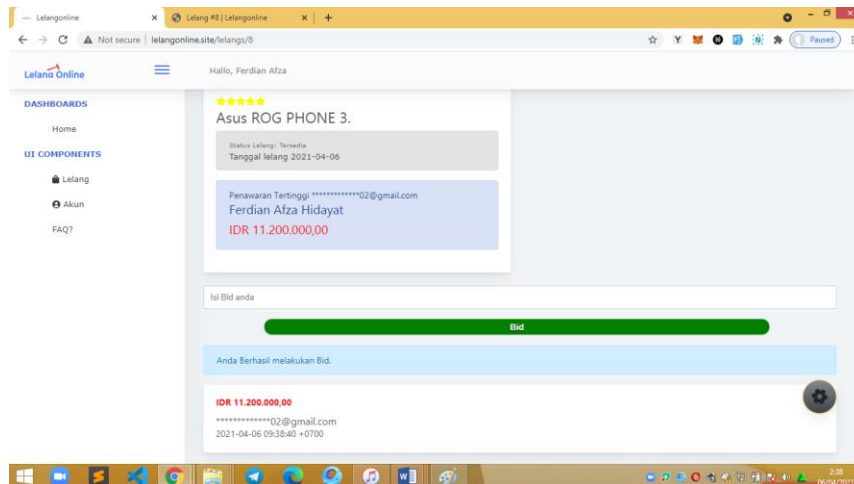


Maka akan diarahkan ke halaman lelang barang tersebut



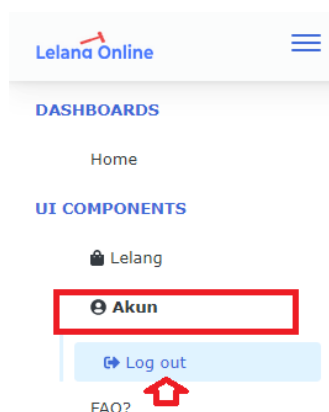
User hanya perlu mengisi bid mereka dengan syarat bid nya harus lebih besar dari harga awal dan lebih besar dari bid sebelum nya, jika sudah benar tinggal klik tombol bid.

Maka bid berhasil di tambahkan



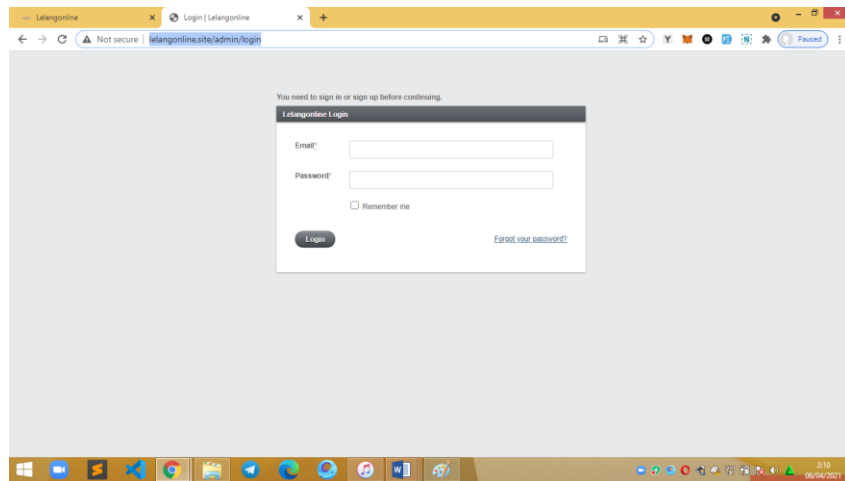
3.2.3 Log Out User

Pada sisi side nav klik akun dan klik Log out untuk keluar

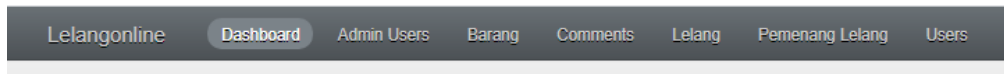


3.2.4 Halaman Admin

Untuk Mengakses halaman admin perlu login terdahulu bisa di akses pada url berikut <http://www.lelangonline.site/admin/login>, Untuk contoh data yang sudah disediakan email: petugas@example.com password: password



Menu admin dalam Aplikasi Lelang Online:



3.2.4.1 Menu Dashboard

Dimana halaman utama pada halaman admin

3.2.4.2 Menu Admin Users

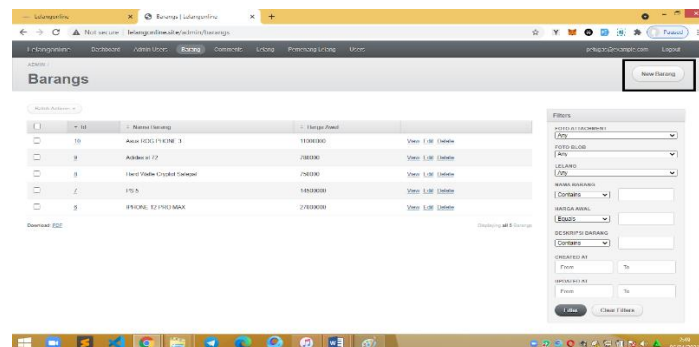
Merupakan halaman data data admin dan petugas

3.2.4.3 Menu Barang

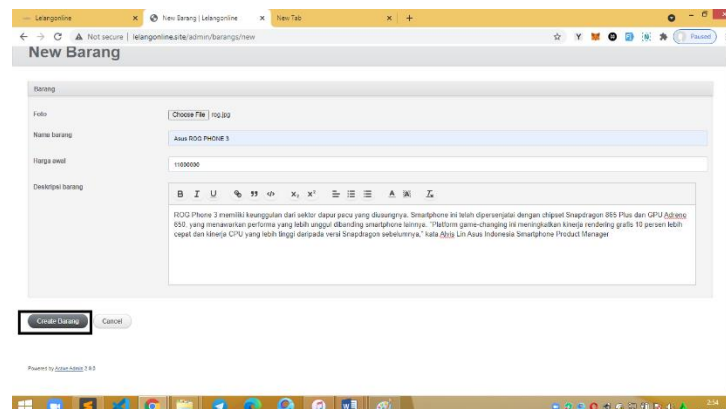
Merupakan halaman pengolahan barang baik itu menambahkan memperbarui atau menghapus barang dan laporan barang

3.2.4.3.1 Tambah Data Barang

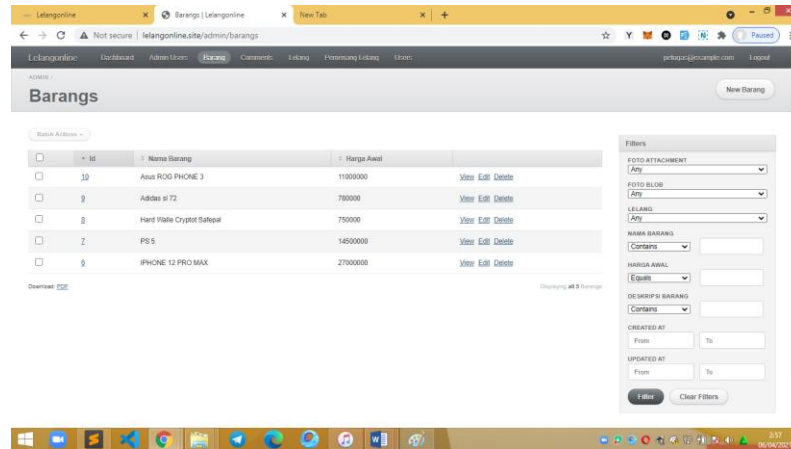
Klik tombol new barang maka akan diarahkan ke halaman New Barang



Pada halaman form barang isi foto merupakan foto barang tersebut, Nama barang, harga awal saat nanti lelang di buka, deskripsi barang
Jika sudah sesuai maka tinggal klik barang

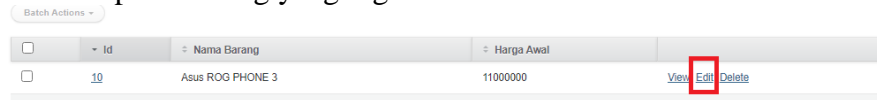


Barang pun selesai ditambahkan

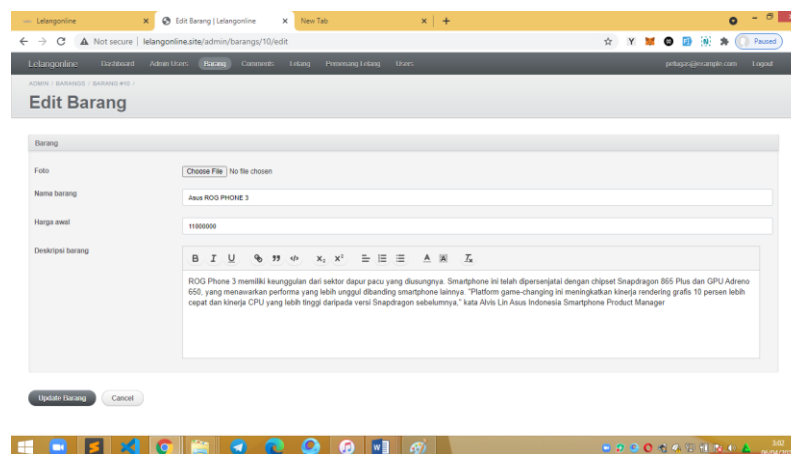


3.2.4.3.2 Edit Barang

Klik edit pada barang yang ingin di edit




Maka akan diarahkan ke halaman edit barang tersebut



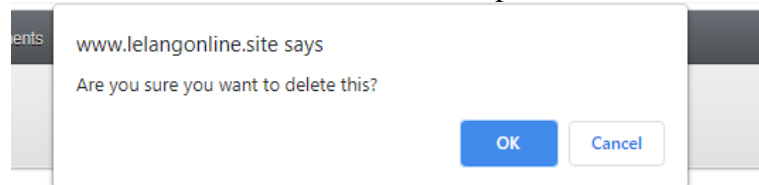
Tinggal pilih bagian mana yang ingin di update lalu jika sudah klik Update Barang, maka barang pun selesai di update

3.2.4.3.3 Hapus Barang

Klik hapus pada barang yang akan di hapus



Lalu akan muncul notif konfirmasi hapus



Klik ok maka barang pun akan terhapus

3.2.4.3.4 Generate Laporan Barang

Klik link PDF pada bagian bawah list data barang

Batch Actions ▾

<input type="checkbox"/>	Id	Nama Barang	Harga Awal	
<input type="checkbox"/>	10	Asus ROG PHONE 3	11000000	View Edit Delete
<input type="checkbox"/>	9	Adidas sl 72	780000	View Edit Delete
<input type="checkbox"/>	8	Hard Walle Cryptot Safepal	750000	View Edit Delete
<input type="checkbox"/>	7	PS 5	14500000	View Edit Delete
<input type="checkbox"/>	6	IPHONE 12 PRO MAX	27000000	View Edit Delete

Download PDF Displaying all 5 Barangs

Berikut data laporan barang

Laporan Data Barang Data Barang

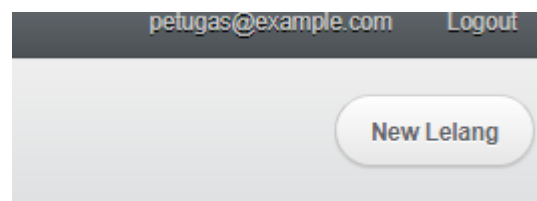
id	Nama Barang	Harga awal
10	Asus ROG PHONE 3	IDR 11.000.000,00
9	Adidas sl 72	IDR 780.000,00
8	Hard Walle Cryptot Safepal	IDR 750.000,00
7	PS 5	IDR 14.500.000,00
6	IPHONE 12 PRO MAX	IDR 27.000.000,00

3.2.4.4 Menu Lelang

Merupakan halaman pengolahan data lelang baik itu menambahkan, memperbarui atau menghapus lelang dan laporan lelang

3.2.4.4.1 Tambah Lelang

Klik New Lelang pada halaman lelang di bagian pojok kanan atas



Setelah klik nanti akan diarahkan ke halaman lelang

Isi Barang dengan memilih barang yang sebelum nya sudah dibuat, lalu tanggal lelang tanggal dimana lelang di laksanakan, status lelang untuk mengetahui bahwa lelang tersebut masih aktif atau sudah selesai, jika data data sudah sesuai klik tombol Create Lelang dan lelang pun sudah dibuat.

3.2.4.4.2 Edit Lelang

Klik edit pada lelang yang akan di edit

<input type="checkbox"/>	Id	Barang	Status	User	
<input type="checkbox"/>	8	Asus ROG PHONE 3	YES		View Edit Delete

Maka akan diarahkan ke form edit lelang tersebut

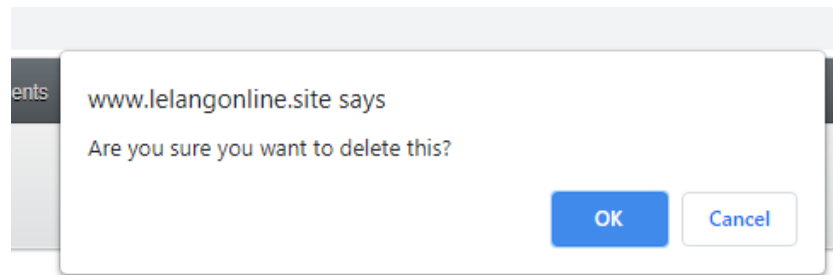
Tinggal pilih bagian mana yang ingin di edit, jika sudah klik update lelang dan lelang pun selesai di update

3.2.4.4.3 Hapus Lelang

Klik Delete pada data lelang yang ingin di hapus

<input type="checkbox"/>	Id	Barang	Status	User	
<input type="checkbox"/>	8	Asus ROG PHONE 3	YES		View Edit Delete

Maka akan muncul notifikasi konfirmasi hapus data lelang tersebut



Klik tombol ok maka lelang pun terhapus

3.2.4.4 Export Laporan Lelang

ADMIN / Lelang

Batch Actions ▾ All (3) Active (1) Inactive (2)

<input type="checkbox"/>	Id	Barang	Status	User	
<input type="checkbox"/>	8	Asus ROG PHONE 3	YES		View Edit Delete
<input type="checkbox"/>	5	PS 5	NO		View Edit Delete
<input type="checkbox"/>	4	IPHONE 12 PRO MAX	NO	1	View Edit Delete

Download [PDF](#) Displaying all 3 Lelang

Klik link PDF pada bagian bawah data-data lelang maka akan di unduh laporan lelang tersebut

Laporan Data Lelang
Data Lelang

Tanggal	Nama Barang	Harga awal	Status Lelang
2021-04-06	Asus ROG PHONE 3	IDR 11.000.000,00	true
2021-04-01	PS 5	IDR 14.500.000,00	false
2021-03-31	IPHONE 12 PRO MAX	IDR 27.000.000,00	false

Berikut laporan lelang tersebut.

3.2.4.5 Menu Pemenang Lelang

Merupakan halaman pengolahan data pemenang lelang

3.2.4.5.1 Export Laporan Pemenang Lelang

Klik link PDF pada bawah data-data pemenang lelang

ADMIN / Pemenangs



Batch Actions ▾

<input type="checkbox"/>	Id	Lelang	Pemenang	Harga	
<input type="checkbox"/>	2	PS 5	Ferdian Alza Hidayat	19000000	View Edit Delete
<input type="checkbox"/>	1	IPHONE 12 PRO MAX	Ferdian Alza Hidayat	27999991	View Edit Delete

Download [PDF](#) Displaying all 2 Pemenangs

Beriku laporan pemenang lelang

Laporan Hasil Lelang
Data Pemenang Lelang

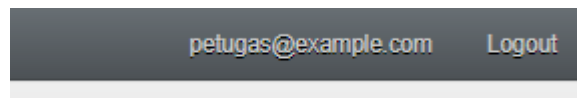
Foto	Tanggal	Lelang	Harga awal	Harga akhir	User
	2021-04-02 10:11:12 +0700	PS 5	IDR 14.500.000,00	IDR 19.000.000,00	Ferdian AfzaHidayat
	2021-04-01 06:00:39 +0700	IPHONE 12 PRO MAX	IDR 27.000.000,00	IDR 27.999.991,00	Ferdian AfzaHidayat

3.2.4.6 Menu User

Merupakan halaman data data user

3.2.4.7 Logout

Klik Logout pada pojok kanan atas



Setelah klik akan keluar dari halaman admin dan diarahkan ke halaman login kembali

