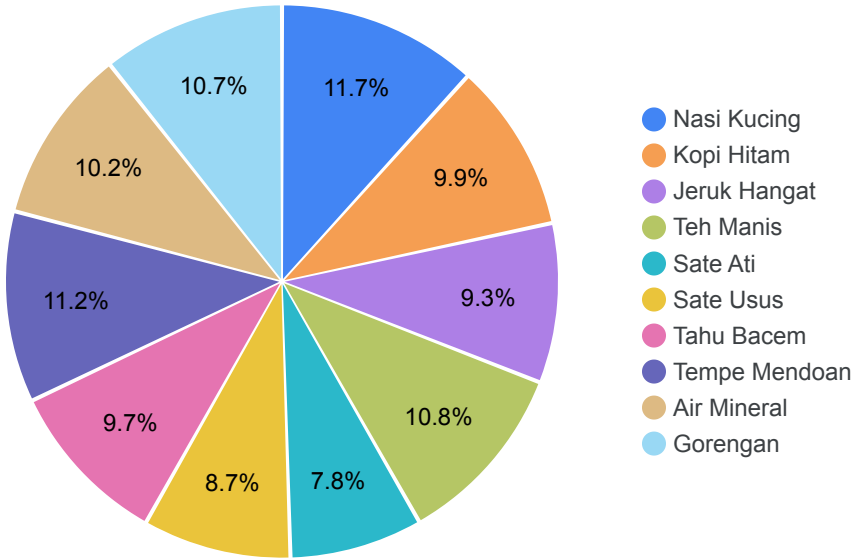


Tren Penjualan Tabel Menurut Jumlah Terjual

	Menu	Jumlah Terjual ▾
1.	Nasi Kucing	286
2.	Tempe Mendoan	273
3.	Teh Manis	264
4.	Gorengan	261
5.	Air Mineral	250
6.	Kopi Hitam	242
7.	Tahu Bacem	238
8.	Jeruk Hangat	228
9.	Sate Usus	212
10.	Sate Ati	190

1 - 10 / 10 < >

Menu menurut Jumlah Terjual

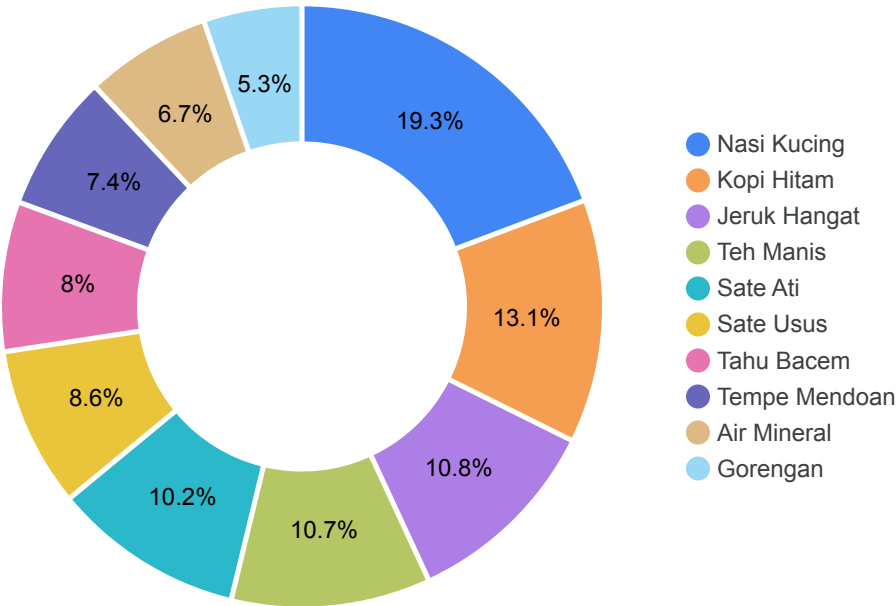


Tren Penjualan Tabel Menurut Total Penjualan

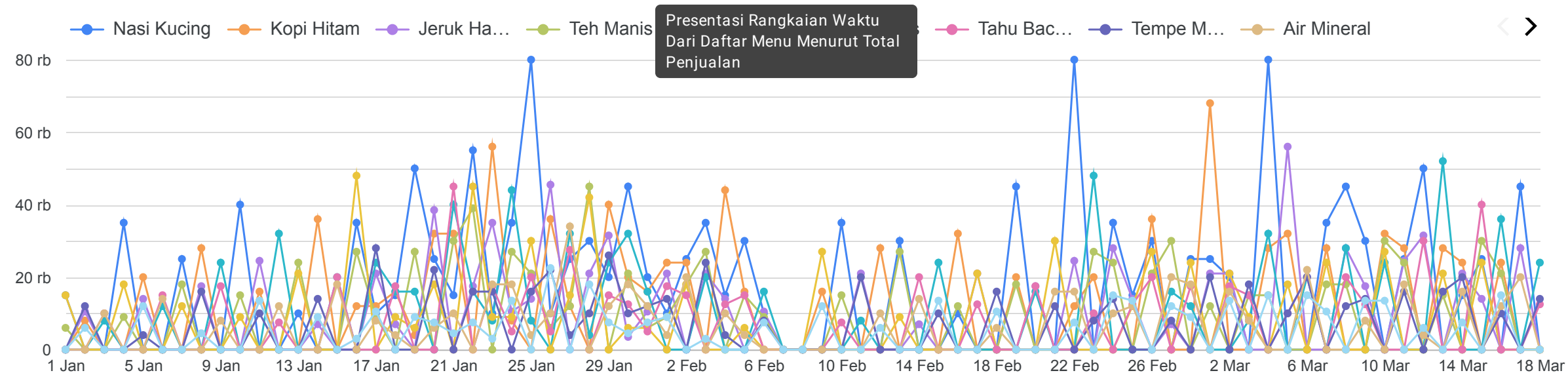
	Menu	Total Penjualan ▾
1.	Nasi Kucing	1.430.000
2.	Kopi Hitam	968.000
3.	Jeruk Hangat	798.000
4.	Teh Manis	792.000
5.	Sate Ati	760.000
6.	Sate Usus	636.000
7.	Tahu Bacem	595.000
8.	Tempe Mendoan	546.000
9.	Air Mineral	500.000
10.	Gorengan	391.500

1 - 10 / 10 < >

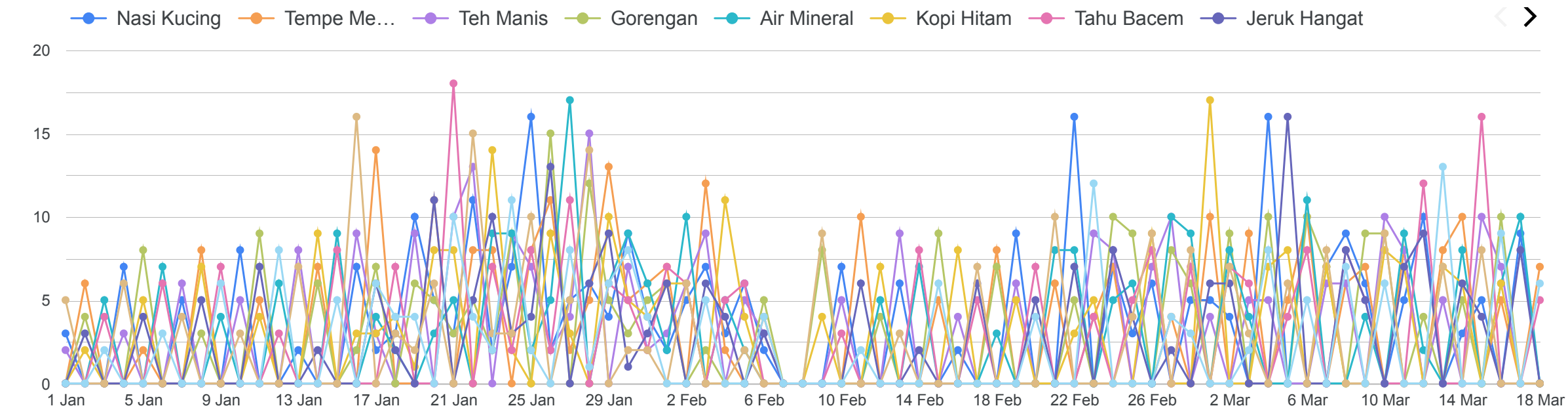
Menu menurut Total Penjualan



Presentasi Rangkaian Waktu Dari Daftar Menu Menurut Total Penjualan



Presentasi Rangkaian Waktu Dari Daftar Menu Menurut Jumlah Penjualan



Tren Penjualan Tabel Menurut JT+TP+HS

	Menu	Tren Penjualan Tabel Menurut JT+TP+HS	Jumlah Terjual	Total Penjualan	Harga Satuan
1.	Nasi Kucing		286	1.430.000	320.000
2.	Teh Manis		264	792.000	153.000
3.	Kopi Hitam		242	968.000	200.000
4.	Jeruk Hangat		228	798.000	171.500
5.	Air Mineral		250	500.000	98.000
6.	Tahu Bacem		238	595.000	120.000
7.	Tempe Mendoan		273	546.000	94.000
8.	Gorengan		261	391.500	64.500
9.	Sate Ati		190	760.000	160.000
10.	Sate Usus		212	636.000	117.000

1 - 10 / 10 < >

Presentasi Rangkaian Waktu Dari Jumlah Penjualan, Total Penjualan Dan Harga Satuan

