

PERFORMANCE FRANCE

Trim 1	Trim 2	Trim 3	Trim 4	2017	2018	2019
--------	--------	--------	--------	------	------	------

€ 48,84M

CA Cumulé

€ 18,24M

Marge Brute

2540

Nb Transactions

21K

Qté totale

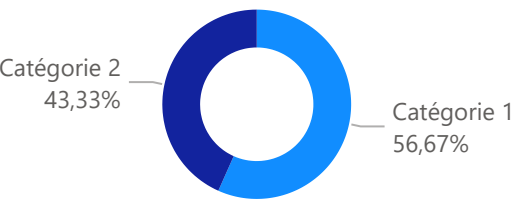
€ 48,84M

Chiffre d'affaire

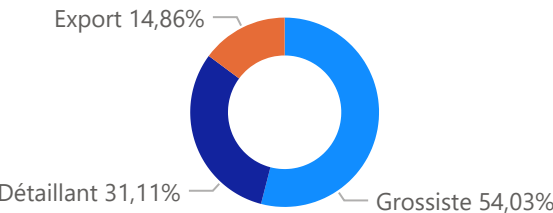
10,36

Délai Moyen de Livraison

Marge Brute par Catégorie



Marge Brute par Canal de Livraison



Nord-Ouest	RP	Sud-Est	Sud-Ouest
------------	----	---------	-----------

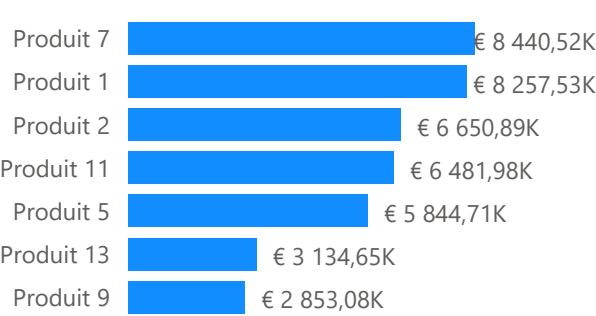
Chiffre d'affaire par Ville



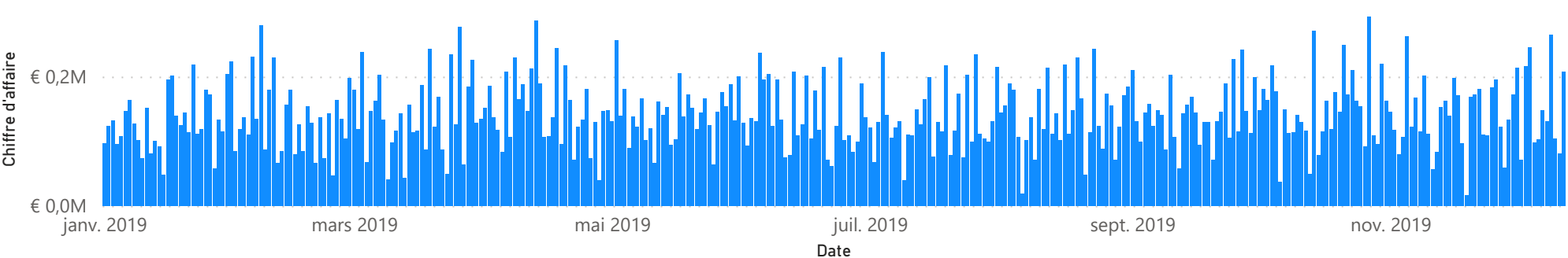
Chiffre d'affaire par Client



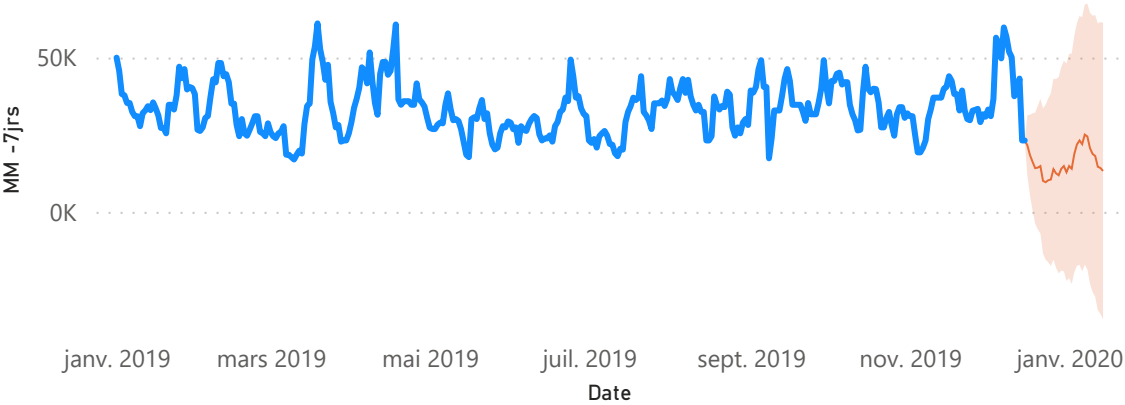
Chiffre d'affaire par Produit



Chiffre d'affaire, Nb Transactions, Qté totale, Qte Min et Qte Max par Date

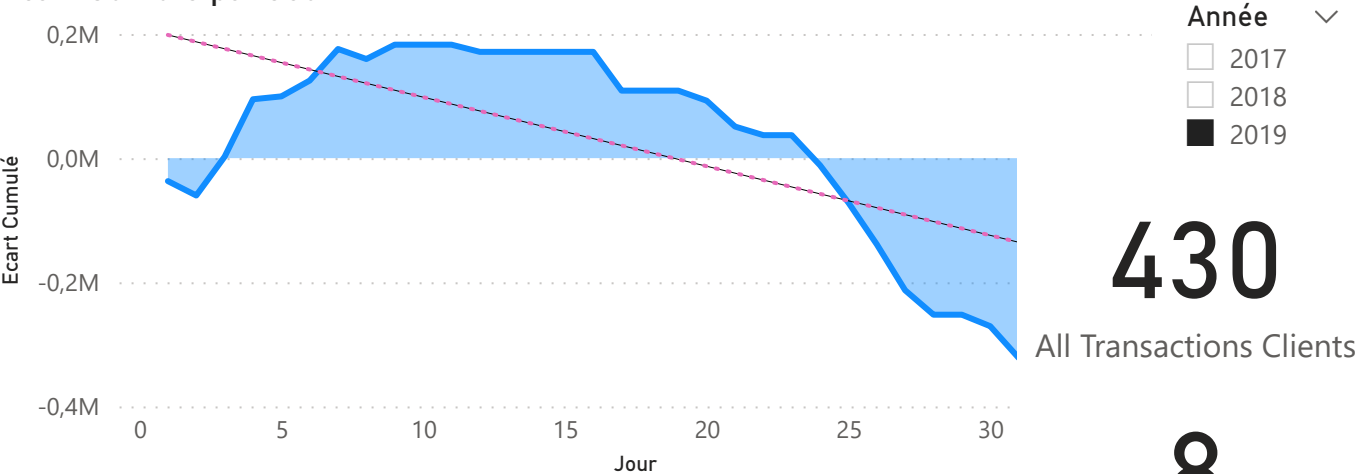


MM -7jrs par Date

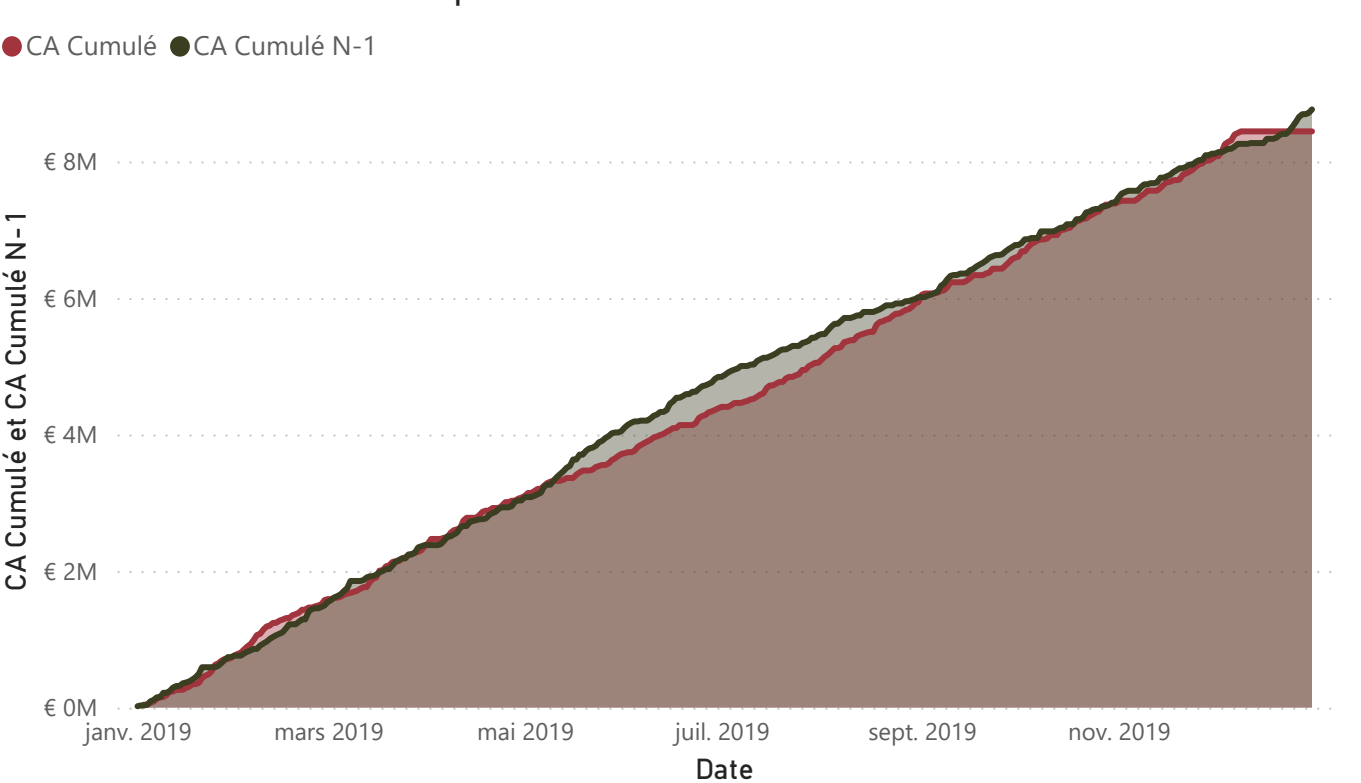


Date	Chiffre d'affaire	CA Cumulé	CA Cumulé Trim	CA Cumulé Mois
31/03/2019	€ 57 843,50	€ 2 364 642,28	2 364 642,28	786 671,60
30/03/2019	€ 23 137,40	€ 2 306 798,78	2 306 798,78	728 828,10
29/03/2019	€ 13 882,44	€ 2 283 661,38	2 283 661,38	705 690,70
28/03/2019	€ 18 509,92	€ 2 269 778,94	2 269 778,94	691 808,26
27/03/2019	€ 16 196,18	€ 2 251 269,02	2 251 269,02	673 298,34
26/03/2019	€ 34 706,10	€ 2 235 072,84	2 235 072,84	657 102,16
30/09/2019	€ 23 137,40	€ 6 591 845,26	2 207 307,96	652 474,68
25/03/2019	€ 13 882,44	€ 2 200 366,74	2 200 366,74	622 396,06
24/03/2019	€ 41 647,32	€ 2 186 484,30	2 186 484,30	608 513,62
29/09/2019	€ 48 588,54	€ 6 568 707,86	2 184 170,56	629 337,28
22/03/2019	€ 11 568,70	€ 2 144 836,98	2 144 836,98	566 866,30
23/03/2019		€ 2 144 836,98	2 144 836,98	566 866,30
28/09/2019	€ 43 961,06	€ 6 520 119,32	2 135 582,02	580 748,74
21/03/2019	€ 50 902,28	€ 2 133 268,28	2 133 268,28	555 297,60
27/09/2019	€ 46 274,80	€ 6 476 158,26	2 091 620,96	536 787,68
20/03/2019	€ 11 568,70	€ 2 082 366,00	2 082 366,00	504 395,32
19/03/2019	€ 62 470,98	€ 2 070 797,30	2 070 797,30	492 826,62
23/09/2019	€ 57 843,50	€ 6 429 883,46	2 045 346,16	490 512,88
24/09/2019		€ 6 429 883,46	2 045 346,16	490 512,88
Total	€ 8 440 523,52	€ 8 440 523,52	1 848 678,26	404 904,50

Ecart Cumulé par Jour



CA Cumulé et CA Cumulé N-1 par Date

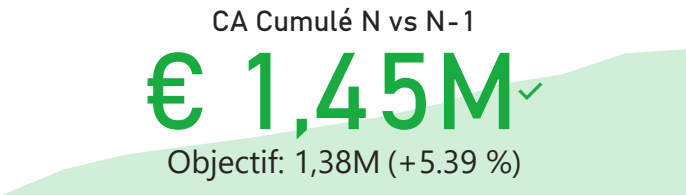




ANALYSE CLIENT

Medline

Client Sélectionné



€ 540,77K

Marge Brute

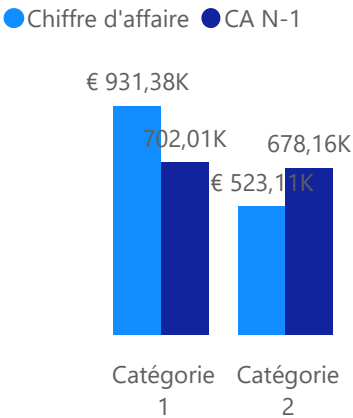
€ 1,45M

CA Cumulé

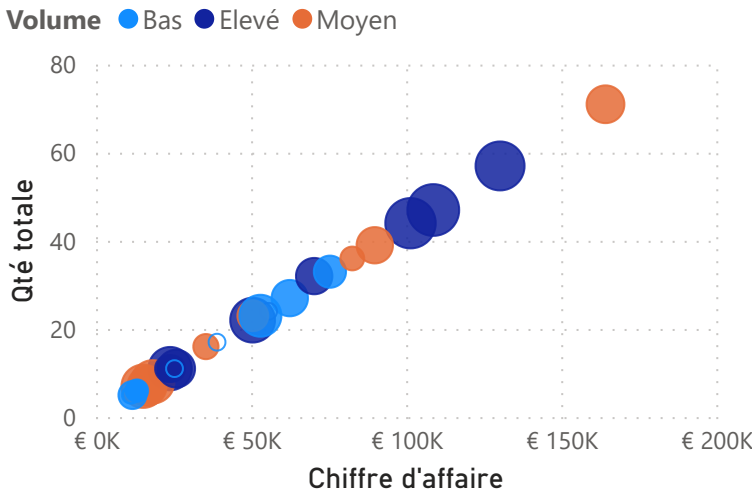
79

Nb Transactions

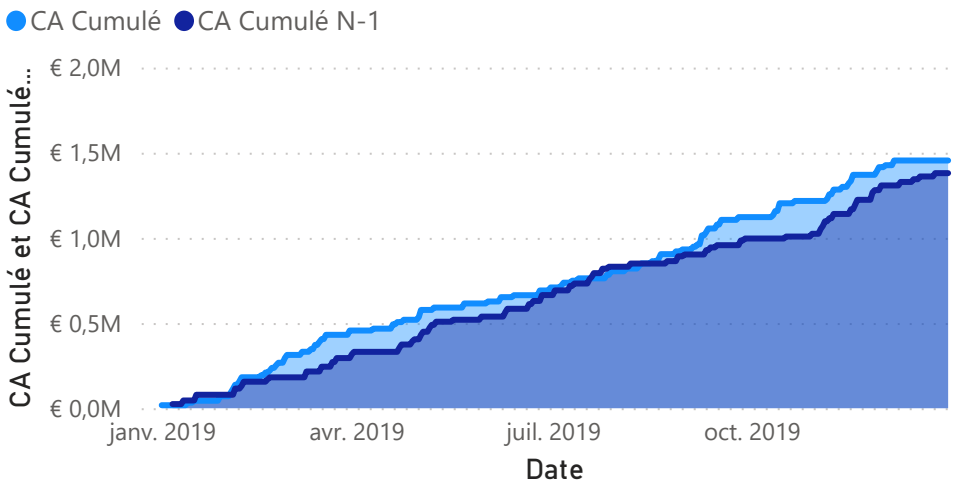
Chiffre d'affaire et CA N-1 par Catégorie



Chiffre d'affaire, Qté totale et CA Cumulé N-1 par Produit et Volume

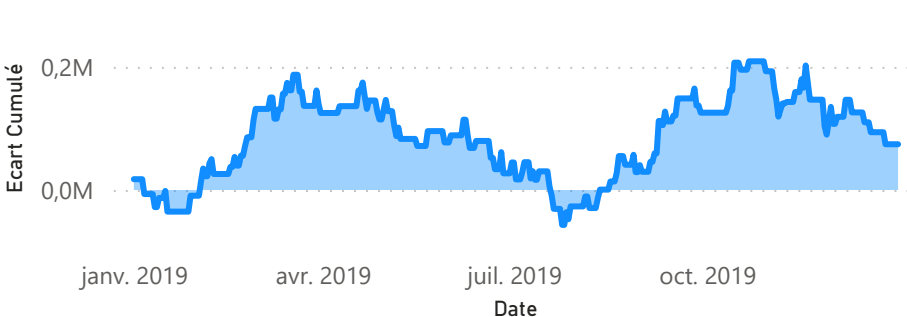


CA Cumulé et CA Cumulé N-1 par Date

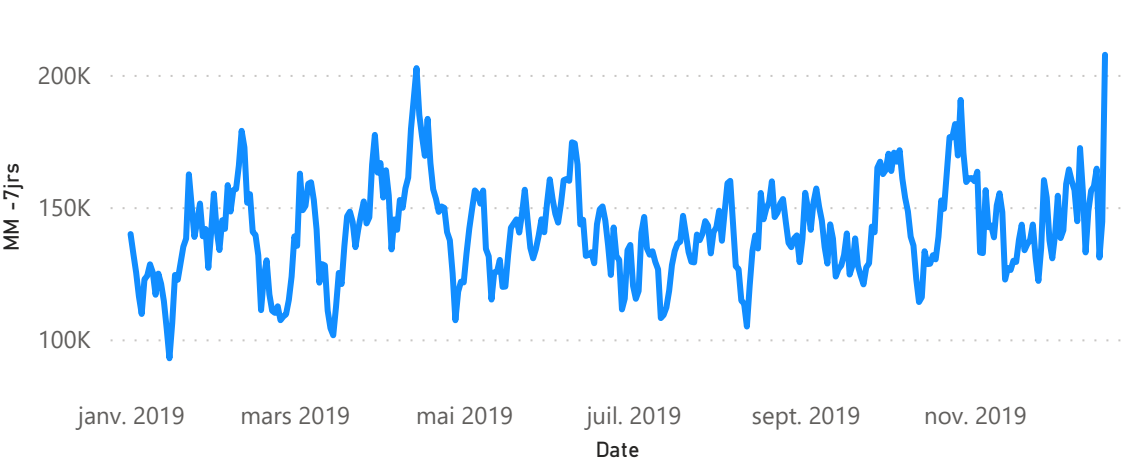


N° de Commande	Produit	Qté totale	Chiffre d'affaire	Marge Brute	Taux de Marge	Délai livraison
CDE - 0001118	Produit 7	11	€ 25 451,14	€ 9 440,20	37,09 %	9
CDE - 0001140	Produit 1	9	€ 20 741,76	€ 7 766,19	37,44 %	15
CDE - 0001221	Produit 11	8	€ 18 362,56	€ 6 842,32	37,26 %	10
CDE - 0001322	Produit 2	12	€ 27 426,36	€ 10 403,52	37,93 %	9
CDE - 0001691	Produit 12	5	€ 11 502,55	€ 4 107,70	35,71 %	5
CDE - 0001762	Produit 7	7	€ 16 196,18	€ 6 007,40	37,09 %	14
CDE - 0001791	Produit 10	11	€ 24 260,82	€ 9 271,25	38,06 %	14
Total		638	€ 1 454 496,89	€ 540 769,03	37,18 %	823

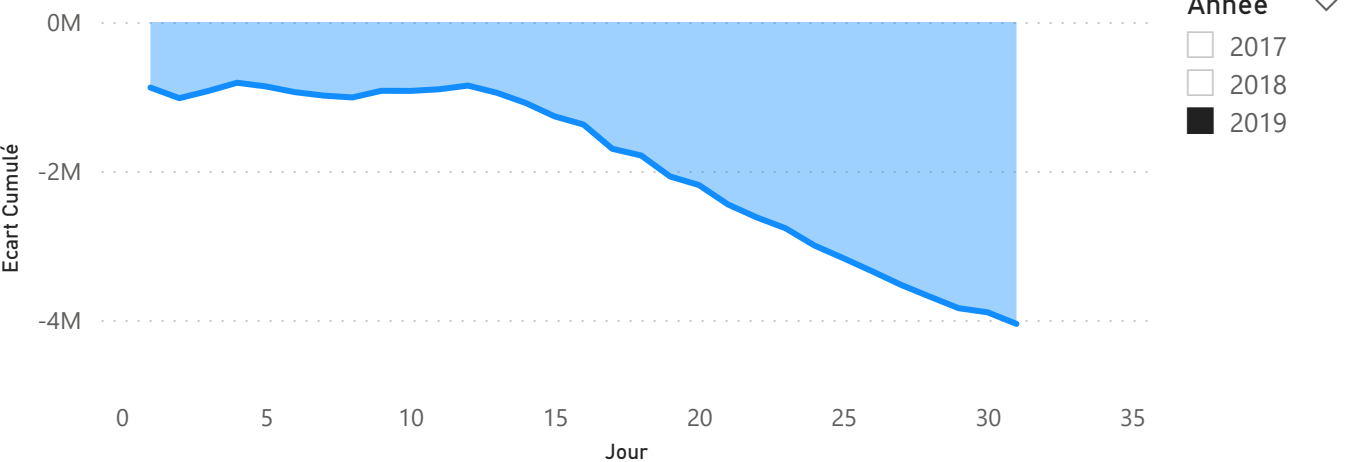
Ecart Cumulé par Date



MM - 7jrs par Date

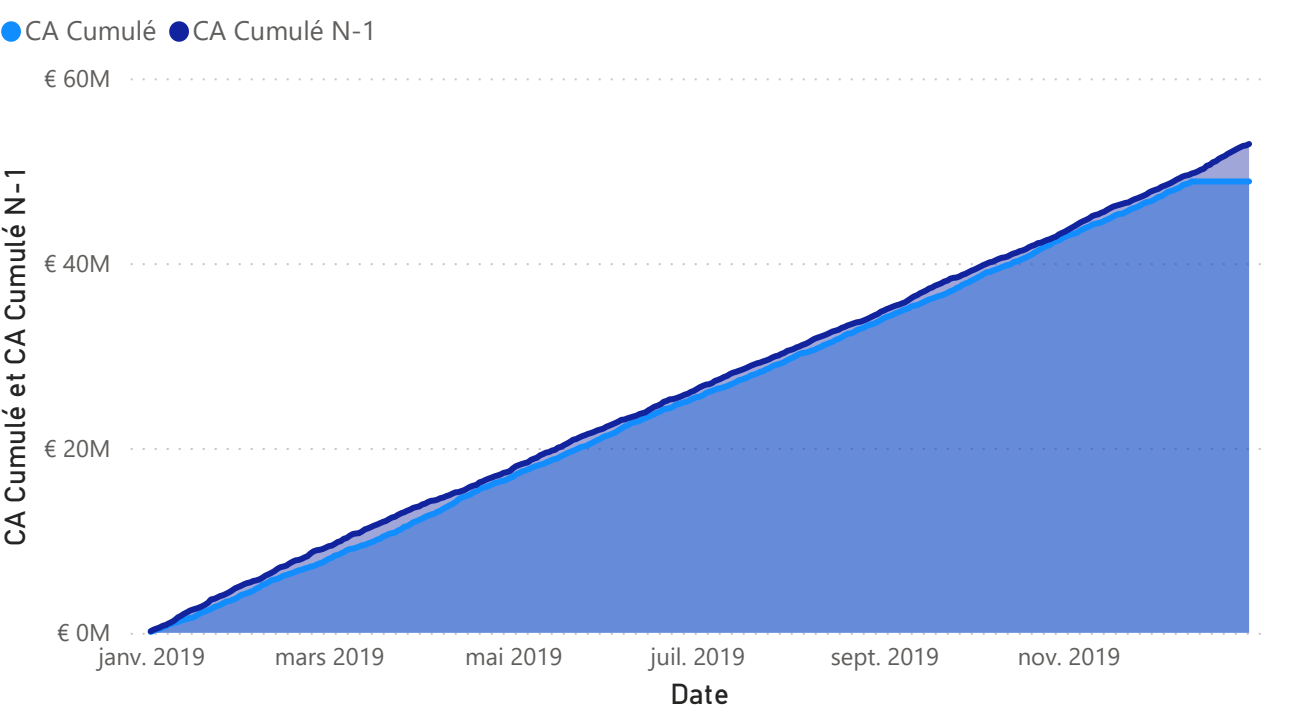


Ecart Cumulé par Jour



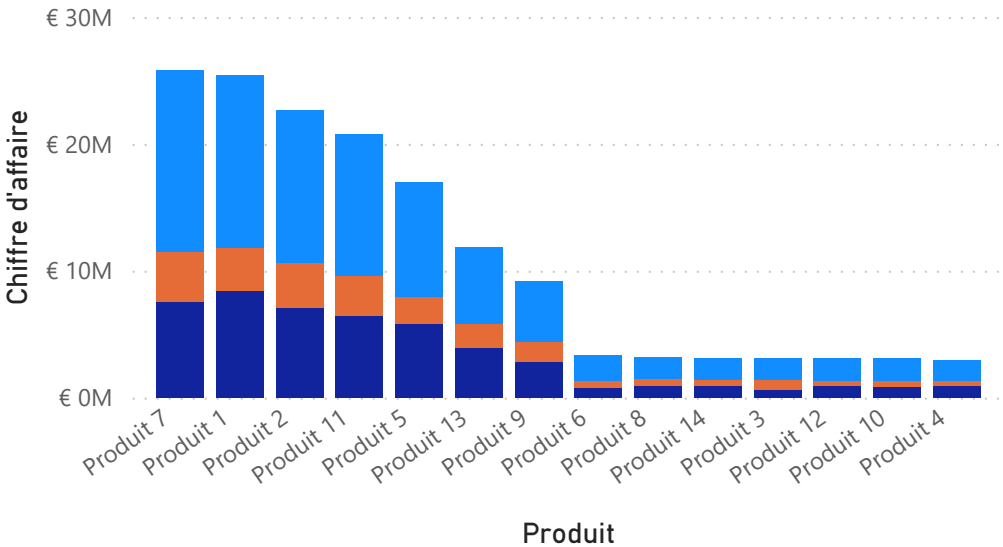
Date	Chiffre d'affaire	CA Cumulé	CA Cumulé Trim	CA Cumulé Moi
01/01/2019	€ 96 454,27	€ 96 454,27	96 454,27	96 454,2
02/01/2019	€ 123 823,13	€ 220 277,40	220 277,40	220 277,4
03/01/2019	€ 132 621,99	€ 352 899,39	352 899,39	352 899,3
04/01/2019	€ 95 845,45	€ 448 744,84	448 744,84	448 744,8
05/01/2019	€ 108 181,21	€ 556 926,05	556 926,05	556 926,0
06/01/2019	€ 147 003,39	€ 703 929,44	703 929,44	703 929,4
07/01/2019	€ 164 186,57	€ 868 116,01	868 116,01	868 116,0
08/01/2019	€ 127 019,79	€ 995 135,80	995 135,80	995 135,8
09/01/2019	€ 102 286,60	€ 1 097 422,40	1 097 422,40	1 097 422,4
10/01/2019	€ 73 563,59	€ 1 170 985,99	1 170 985,99	1 170 985,9
11/01/2019	€ 151 775,44	€ 1 322 761,43	1 322 761,43	1 322 761,4
12/01/2019	€ 81 096,20	€ 1 403 857,63	1 403 857,63	1 403 857,6
13/01/2019	€ 100 998,72	€ 1 504 856,35	1 504 856,35	1 504 856,3
14/01/2019	€ 92 300,58	€ 1 597 156,93	1 597 156,93	1 597 156,9
15/01/2019	€ 47 953,50	€ 1 645 110,43	1 645 110,43	1 645 110,4
Total	€ 48 838 602,71	€ 48 838 602,71	10 725 209,12	1 884 302,7

CA Cumulé et CA Cumulé N-1 par Date



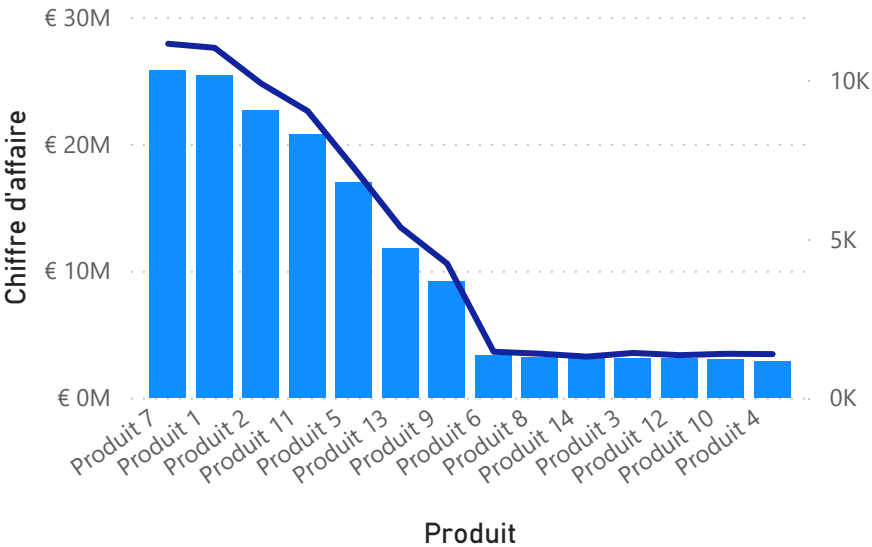
Chiffre d'affaire par Produit et Canal

Canal Détaillant Export Grossiste



ComboChart : Chiffre d'affaire et Qté totale par Produit

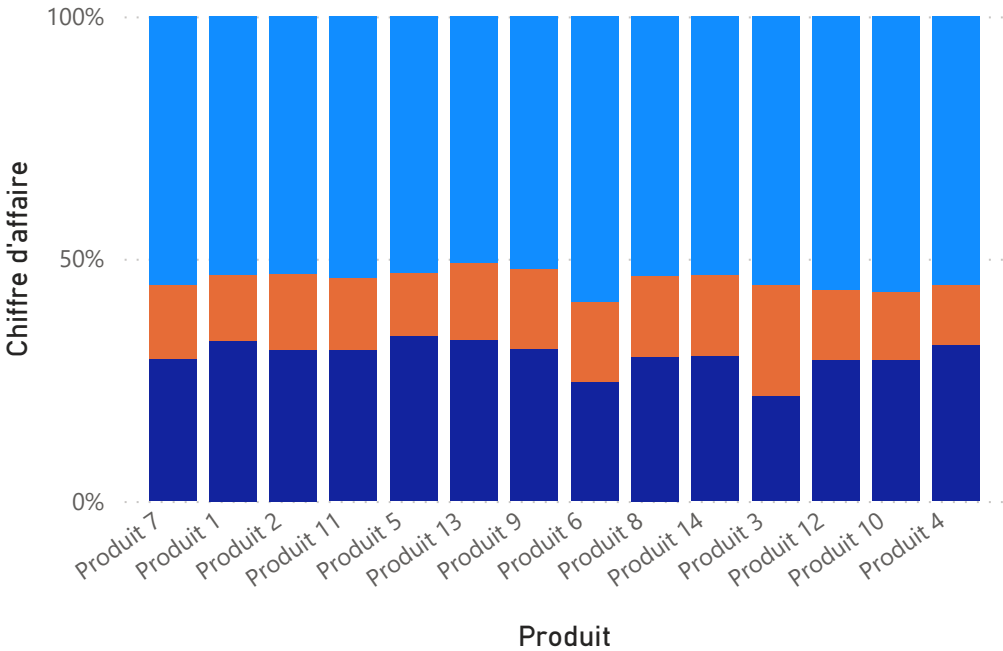
Chiffre d'affaire Qté totale



Produit	Chiffre d'affaire	CA N-1
Produit 7	€ 25 812 083,44	17 371 559,
Produit 1	€ 25 415 569,92	17 158 044,
Produit 2	€ 22 633 603,59	15 982 711,
Produit 11	€ 20 735 920,88	14 253 937,
Produit 5	€ 16 986 775,96	11 142 065,
Produit 13	€ 11 802 189,49	8 667 542,
Produit 9	€ 9 173 700,25	6 320 625,
Produit 6	€ 3 354 710,33	2 241 883,
Produit 8	€ 3 173 967,72	2 237 349,
Produit 14	€ 3 117 957,70	2 171 004,
Produit 3	€ 3 093 920,70	1 983 620,
Produit 12	€ 3 082 683,40	2 226 893,
Produit 10	€ 3 062 819,46	1 953 294,
Total	€ 154 358 859,64	105 520 256,

Chiffre d'affaire par Produit et Canal

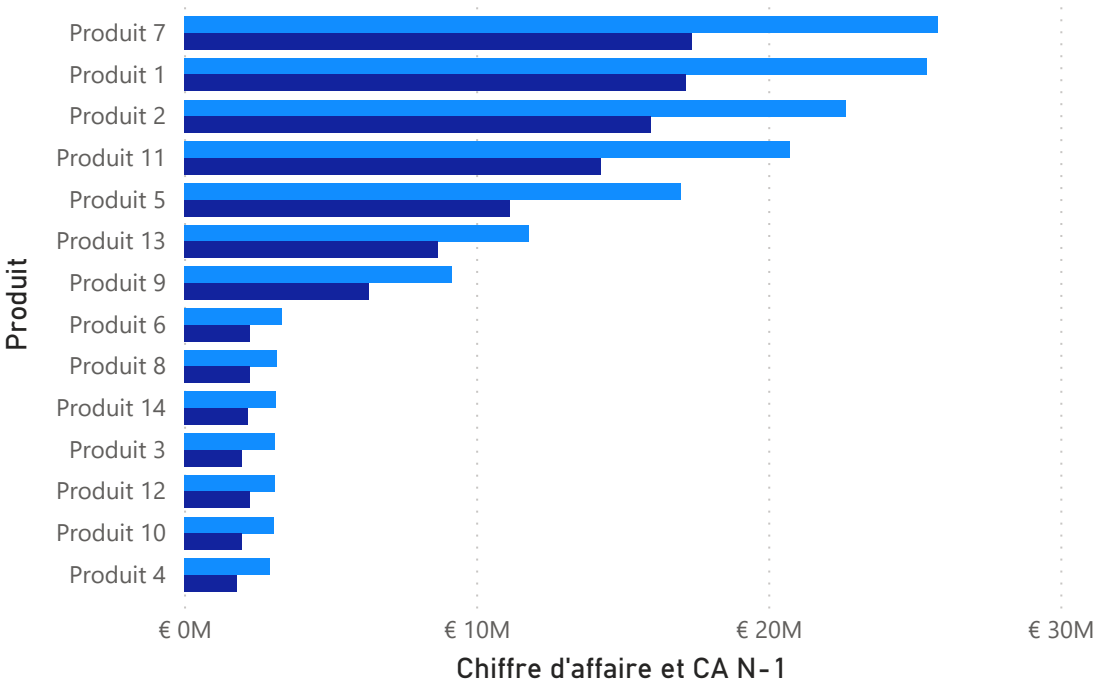
Canal Détaillant Export Grossiste



Mois

- janvier
- février
- mars
- avril
- mai
- juin
- juillet
- août
- septembre
- octobre
- novembre
- décembre

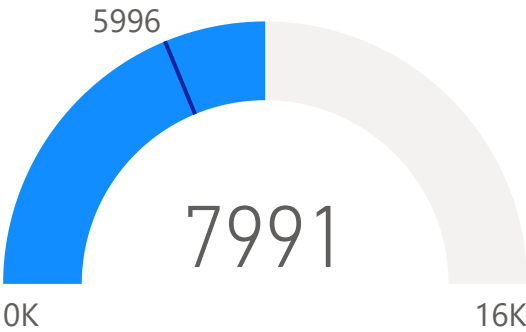
Chiffre d'affaire CA N-1



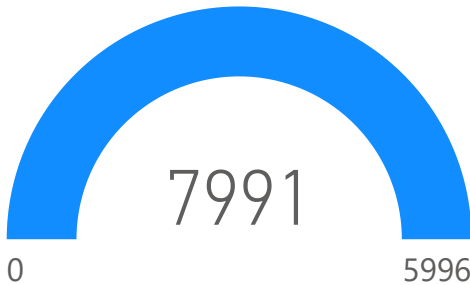
Nb Transactions par Client



Nb Transactions et Objectif
Transaction : 110% du nb de trans..



Nb Transactions et Objectif
Transaction : 110% du nb de trans..



Produit	Bas	Elevé	Moyen	Total
Produit 7	€ 1 610 841,40	€ 4 435 177,60	€ 3 528 060,20	€ 9 574 079,20
Sous-catégorie 3	€ 1 610 841,40	€ 4 435 177,60	€ 3 528 060,20	€ 9 574 079,20
Produit 1	€ 1 650 746,83	€ 4 398 252,27	€ 3 467 172,38	€ 9 516 171,48
Sous-catégorie 4	€ 1 650 746,83	€ 4 398 252,27	€ 3 467 172,38	€ 9 516 171,48
Produit 2	€ 1 440 020,56	€ 4 072 111,12	€ 3 073 373,20	€ 8 585 504,88
Sous-catégorie 3	€ 1 440 020,56	€ 4 072 111,12	€ 3 073 373,20	€ 8 585 504,88
Produit 11	€ 1 277 803,26	€ 3 744 459,62	€ 2 704 426,98	€ 7 726 689,86
Sous-catégorie 3	€ 1 277 803,26	€ 3 744 459,62	€ 2 704 426,98	€ 7 726 689,86
Produit 5	€ 1 230 164,53	€ 3 074 073,22	€ 2 146 320,42	€ 6 450 558,17
Sous-catégorie 1	€ 1 230 164,53	€ 3 074 073,22	€ 2 146 320,42	€ 6 450 558,17
Produit 13	€ 665 430,48	€ 2 050 580,64	€ 1 447 970,52	€ 4 163 981,64
Sous-catégorie 1	€ 665 430,48	€ 2 050 580,64	€ 1 447 970,52	€ 4 163 981,64
Produit 9	€ 484 747,20	€ 1 765 864,80	€ 1 232 478,00	€ 3 483 090,00
Sous-catégorie 3	€ 484 747,20	€ 1 765 864,80	€ 1 232 478,00	€ 3 483 090,00
Produit 14	€ 182 645,76	€ 537 250,56	€ 537 250,56	€ 1 257 146,88
Sous-catégorie 4	€ 182 645,76	€ 537 250,56	€ 537 250,56	€ 1 257 146,88
Produit 6	€ 213 178,93	€ 527 555,64	€ 459 537,46	€ 1 200 272,03
Sous-catégorie 4	€ 213 178,93	€ 527 555,64	€ 459 537,46	€ 1 200 272,03
Produit 8	€ 181 794,24	€ 523 500,08	€ 461 218,72	€ 1 166 513,04
Sous-catégorie 3	€ 181 794,24	€ 523 500,08	€ 461 218,72	€ 1 166 513,04
Produit 10	€ 202 284,00	€ 587 466,45	€ 375 911,10	€ 1 165 661,55
Sous-catégorie 2	€ 202 284,00	€ 587 466,45	€ 375 911,10	€ 1 165 661,55
Produit 4	€ 200 344,86	€ 538 325,01	€ 379 515,06	€ 1 118 184,93
Sous-catégorie 4	€ 200 344,86	€ 538 325,01	€ 379 515,06	€ 1 118 184,93
Produit 12	€ 149 520,28	€ 530 714,84	€ 420 628,48	€ 1 100 863,60
Sous-catégorie 2	€ 149 520,28	€ 530 714,84	€ 420 628,48	€ 1 100 863,60
Produit 3	€ 150 924,24	€ 574 134,48	€ 371 864,88	€ 1 096 923,60
Sous-catégorie 2	€ 150 924,24	€ 574 134,48	€ 371 864,88	€ 1 096 923,60
Total	€ 9 640 446,57	€ 27 359 466,33	€ 20 605 727,96	€ 57 605 640,86

NB TRANSACTIONS BY région ville

Affichage des résultats pour Région ville of clients and nb transactions



Microsoft Bing

Top client by client ville

Affichage des résultats pour Top client by id client and client ville which they are in



Canal
Grossiste

Région
Pays De La Loire

Ville
Angers

