

MIGRAR UNA PLANTILLA HTML

A LARAVEL



Ruta de aprendizaje

Se plantea los contenidos que se desarrollarán en el taller



Requisitos
Previos



Instalar XAMPP

Consiste principalmente en gestión de bases de datos MySQL, servidor web Apache y los intérpretes para lenguajes de script PHP



Instalar Laravel

Laravel es un framework de código abierto para desarrollar aplicaciones y servicios web



Instalar Composer

Composer es un sistema de gestión de paquetes para programar en PHP

Ruta de aprendizaje

Se plantea los contenidos que se desarrollarán en el taller



Requisitos
Previos



Instalar XAMPP

Consiste principalmente en gestión de bases de datos MySQL, servidor web Apache y los intérpretes para lenguajes de script PHP



Instalar Laravel

Laravel es un framework de código abierto para desarrollar aplicaciones y servicios web



Instalar Composer

Composer es un sistema de gestión de paquetes para programar en PHP

Ruta de aprendizaje

Se plantea los contenidos que se desarrollarán en el taller



Requisitos
Previos



Instalar XAMPP

Consiste principalmente en gestión de bases de datos MySQL, servidor web Apache y los intérpretes para lenguajes de script PHP



Instalar Laravel

Laravel es un framework de código abierto para desarrollar aplicaciones y servicios web



Instalar Composer

Composer es un sistema de gestión de paquetes para programar en PHP

Ruta de aprendizaje

Se plantea los contenidos que se desarrollarán en el taller



Requisitos
Previos



Creación del
Proyecto



Instalar Visual Studio Code

Es un editor de código fuente desarrollado por Microsoft para Windows



Comandos básicos CMD

Una línea de comandos es una interfaz basada en texto dentro de un sistema operativo



Configuración de archivos

Se configurará el archivo .env para establecer una conexión con nuestro gestor de base de datos.

Ruta de aprendizaje

Se plantea los contenidos que se desarrollarán en el taller



Requisitos
Previos



Creación del
Proyecto



Instalar Visual Studio Code

Es un editor de código fuente desarrollado por Microsoft para Windows



Comandos básicos CMD

Una línea de comandos es una interfaz basada en texto dentro de un sistema operativo



Configuración de archivos

Se configurará el archivo `.env` para establecer una conexión con nuestro gestor de base de datos.

Ruta de aprendizaje

Se plantea los contenidos que se desarrollarán en el taller



Requisitos
Previos



Creación del
Proyecto



Instalar Visual Studio Code

Es un editor de código fuente desarrollado por Microsoft para Windows



Comandos básicos CMD

Una línea de comandos es una interfaz basada en texto dentro de un sistema operativo



Configuración de archivos

Se configurará el archivo `.env` para establecer una conexión con nuestro gestor de base de datos.

Ruta de aprendizaje

Se plantea los contenidos que se desarrollarán en el taller



Requisitos
Previos



Creación del
Proyecto



Integrando
HTML



Estructura HTML

Se integrarán los archivos compuestos en el sitio web desarrollado en HTML tales como carpetas, imágenes y javascript



Integración de layout

Se configura toda la estructura HTML al layout de Laravel modificando vistas y templates.



Vincular datos desde la base de datos

Modificamos los templates para agregar áreas de contenidos y secciones para mostrar datos desde MYSQL

Ruta de aprendizaje

Se plantea los contenidos que se desarrollarán en el taller



Requisitos
Previos



Creación del
Proyecto



Integrando
HTML



Estructura HTML

Se integrarán los archivos compuestos en el sitio web desarrollado en HTML tales como carpetas, imágenes, imágenes y javascript



Integración de layout

Se configura toda la estructura HTML al layout de Laravel modificando vistas y templates.



Vincular datos desde la base de datos

Modificamos los templates para agregar áreas de contenidos y secciones para mostrar datos desde MYSQL

Ruta de aprendizaje

Se plantea los contenidos que se desarrollarán en el taller



Requisitos
Previos



Creación del
Proyecto



Integrando
HTML



Estructura HTML

Se integrarán los archivos compuestos en el sitio web desarrollado en HTML tales como carpetas, imágenes, imágenes y javascript



Integración de layout

Se configura toda la estructura HTML al layout de Laravel modificando vistas y templates.



Vincular datos desde la base de datos

Modificamos los templates para agregar áreas de contenidos y secciones para mostrar datos desde MYSQL

Ruta de aprendizaje

Se plantea los contenidos que se desarrollarán en el taller



Requisitos
Previos



Creación del
Proyecto



Integrando
HTML



Generando
CRUD



CRUD-GENERATOR

Instalamos CRUD generator para hacer el mantenimientos de tablas en MYSQL



Consultas a datos



Inserción de datos



Actualización de registros



Eliminación de registros

Verificamos la creación de vistas, controladores y modelos de proyectos.

Ruta de aprendizaje

Se plantea los contenidos que se desarrollarán en el taller



Requisitos
Previos



Creación del
Proyecto



Integrando
HTML



Generando
CRUD



CRUD-GENERATOR

Instalamos CRUD generator para hacer el mantenimientos de tablas en MYSQL



Consultas a datos



Inserción de datos



Actualización de registros



Eliminación de registros

Verificamos la creación de vistas, controladores y modelos de proyectos.

Ruta de aprendizaje

Se plantea los contenidos que se desarrollarán en el taller



Requisitos
Previos



Creación del
Proyecto



Integrando
HTML







Generando
CRUD



CRUD-GENERATOR

Instalamos CRUD generator para hacer el mantenimientos de tablas en MYSQL

-  Consultas a datos
-  Inserción de datos
-  Actualización de registros
-  Eliminación de registros

Verificamos la creación de vistas, controladores y modelos de proyectos.

Ruta de aprendizaje

Se plantea los contenidos que se desarrollarán en el taller



Requisitos
Previos



Creación del
Proyecto



Integrando
HTML







Generando
CRUD



CRUD-GENERATOR

Instalamos CRUD generator para hacer el mantenimientos de tablas en MYSQL

-  Consultas a datos
-  Inserción de datos
-  Actualización de registros
-  Eliminación de registros

Verificamos la creación de vistas, controladores y modelos de proyectos.

Ruta de aprendizaje

Se plantea los contenidos que se desarrollarán en el taller



Requisitos
Previos



Creación del
Proyecto



Integrando
HTML



Generando
CRUD



Mostrando
Datos



Se relaciona el FRONTEND y BACKEND

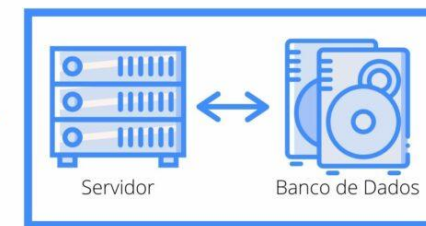
En etapa del proyecto se muestra la información que se tienen en la base de datos y que fue registrada desde el BACKEND de nuestra aplicación con LARAVEL

Frontend



Navegador (Cliente)

Backend



Servidor

Banco de Datos

Ruta de aprendizaje

Se plantea los contenidos que se desarrollarán en el taller



Requisitos
Previos



Creación del
Proyecto



Integrando
HTML



Generando
CRUD



Mostrando
Datos



Ajustes
Finales



Subimos imágenes desde formulario

En este proceso del proyecto se configura el formulario para que se puedan adjuntar imágenes desde el formulario de ingreso de datos.

Además de ajustar rutas, modales, diseño de templates, consultas de datos entre muchas cosas más.



MARCO ANDRADE



Diseñador Web - Programador - Facilitador Online


PROYECTOS







CONTROLLER



Lorem ipsum dolor sit amet, consectetur adipiscing elit. Mollitia neque assumenda ipsam nihil, molestias magnam, recusandae quos quis inventore quisquam velit asperiores, vitae? Reprehenderit soluta, eos quod consequuntur itaque. Nam.

× Close Window

ACERCA DE



La filosofía que nos motiva en nuestro trabajo es ayudar a las empresas a solucionar sus problemas a través del Diseño Web, Desarrollo Web, Materiales Didácticos Multimedia, Soporte Técnico, Publicidad Empresarial y Marketing.

En el mundo de la informática los cambios son contantes, acelerados y con mucho enfoque innovador, por tal razón nuestro primer paso es cambiar nosotros mismos para luego convencer a otro de que los cambios son favorables partimos de experiencias vividas.

 [Ver sitio web ahora!](#)

CLIENTES





Twitter

Lorem ipsum dolor sit amet, id quo eruditi eloquentiam.
Assum decore te sed. Elitr scripta occurreret qui ad.

[GO NOW](#)



Instagram

Lorem ipsum dolor sit amet, id quo eruditi eloquentiam.
Assum decore te sed. Elitr scripta occurreret qui ad.

[GO NOW](#)



Facebook

Lorem ipsum dolor sit amet, id quo eruditi eloquentiam.
Assum decore te sed. Elitr scripta occurreret qui ad.

[GO NOW](#)

DIRECCIÓN

San Salvador, El Salvador
Clark, MO 65243

REDES SOCIALES



ACERCA DE FUTURODELWEB

Futuro del Web es una web comprometida con sus clientes
brindando un servicio de calidad futurodelweb.com.

MIGRAR UNA PLANTILLA HTML

A LARAVEL

