



LAS MEJORES OFERTAS

25% OFF
VERANO
INVIERNO



[Inicio](#)

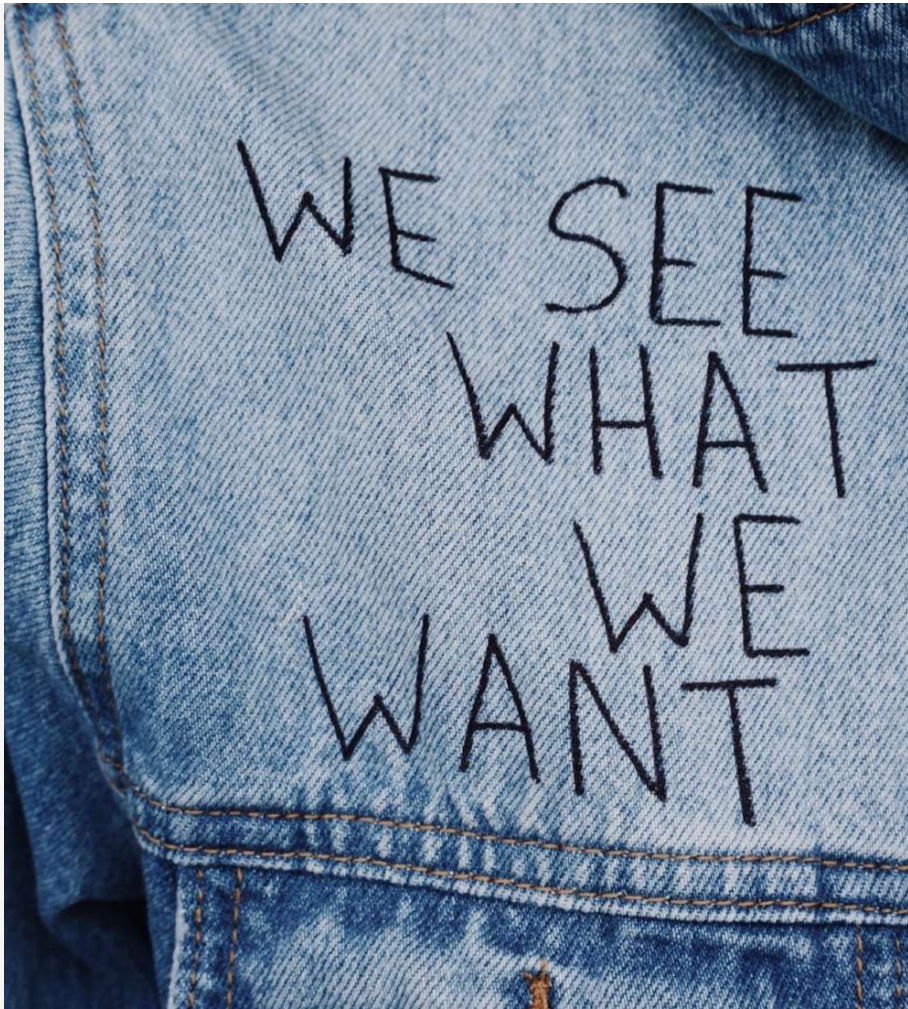
[Hombres](#)

[Mujeres](#)

[Calzado](#)

[Accesorios](#)

[Info](#)



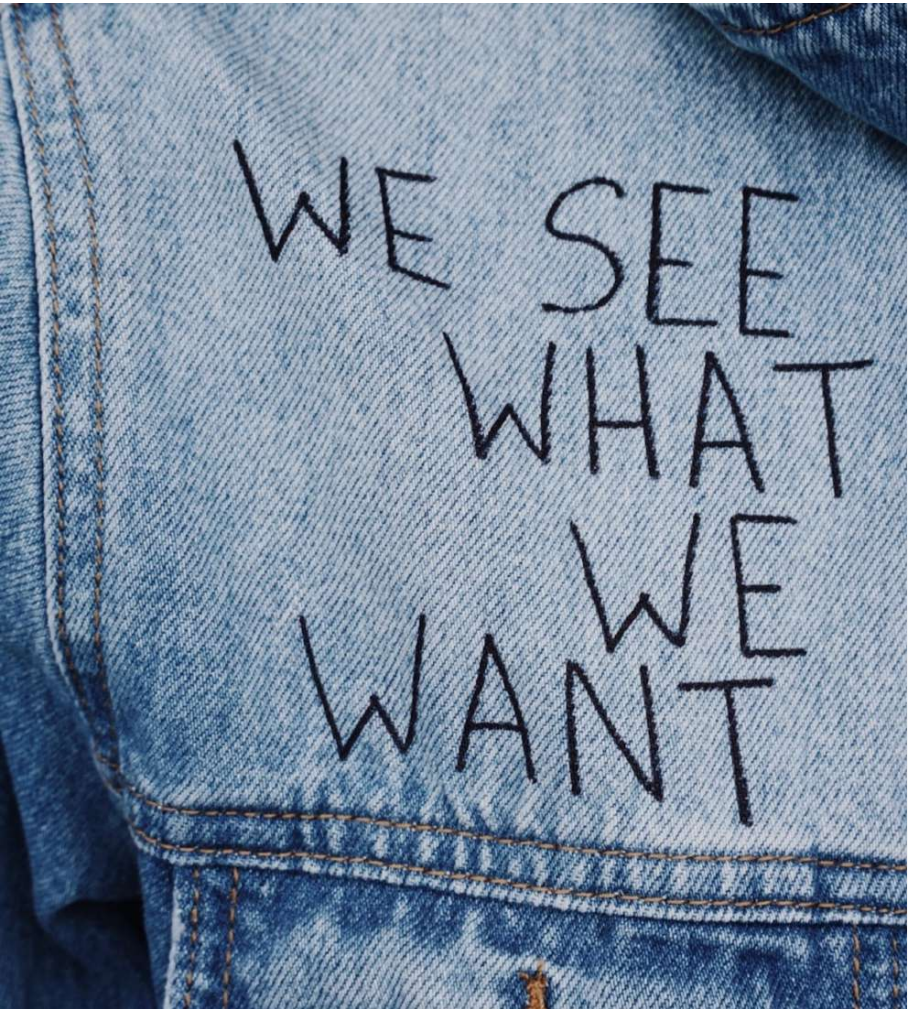
titulo-producto xxxxx
 categoria
 \$xxxx



titulo-producto xxxxx
 categoria
 \$xxxx



titulo-producto xxxxx
 categoria
 \$xxxx



titulo-producto xxxxx
 categoria
 \$xxxx



[Inicio](#)

[Hombres](#)

[Mujeres](#)

[Calzado](#)

[Accesorios](#)

[Info](#)

[Redes Sociales](#)

[Numero Telefonico](#)

[Email](#)

[Productos](#)

[Carrito](#)





Product Title xxxxx

Categoria

Descripcion: Lorem ipsum dolor sit amet, consectetur adipiscing elit. Quisque tortor augue, volutpat id tortor in, mattis bibendum lorem. Vivamus quis commodo lacus, malesuada vulputate sem.

Talle

Color

\$xxxxxxxxxxx

Envios

Agregar al carrito

[Inicio](#)

[Hombres](#)

[Mujeres](#)

[Calzado](#)

[Accesorios](#)

[Info](#)




Redes Sociales


Numero Telefonico

Email

Productos

Carrito



Producto	Cantidad	Precio	Total
 Product Title xxxxxx	<div><1></div>	\$xxxxxxxxx	\$xxxxxxxxx



The diagram illustrates a two-step process. The first step, 'Seleccionar Metodo de pago', is represented by a light gray box on the left. The second step, 'Display del metodo seleccionado', is represented by a light gray box on the right. A large, dark gray downward-pointing arrow connects the two boxes, indicating the flow from selection to display. To the right of the second box, there is a small icon of a hand holding a coin, symbolizing payment.

Subtotal

\$xxxxxxx

Total

\$xxxxxxx

Detalles de la compra

Pagar



Iniciar sesión

Usuario

Contraseña

No tienes un usuario? [Registrarse](#)



Registro

Nombre de Usuario

Contraseña

Repita la contraseña

Email

Completar registro