

COMO um usuário, eu QUERO criar uma conta PARA que eu possa salvar minhas preferências e acompanhar meus ingredientes.

 Attach  Add a child issue  Link issue   Add Checklist 


























Description

O usuário deve ser capaz de criar uma conta personalizada no aplicativo GreenDish para que possa ter uma experiência personalizada. A criação da conta permitirá ao usuário salvar suas preferências de receita e acompanhar os ingredientes que tem em casa.






Child issues

Order by   

0% Done

 TES-9	Criar formulário de registro no front-end				TO DO 
 TES-10	Implementar validação do usuário no front-end.				TO DO 
 TES-11	Criar rota de registro no back-end				TO DO 
 TES-12	Implementar validação de entrada do usuário no back-end				TO DO 
 TES-13	Integrar o front-end com o back-end para registro				TO DO 

Checklist

 0 / 12    

Add To Do item or header text here




Add a comment...

Pro tip: press **M** to comment

Details

Assignee

 Unassigned

[Assign to me](#)

Labels

None


Sprint

[Sprint 1: Conta e Ingrediente](#)

Story point estimate

None

Reporter

 Fernando Predes

Created June 11, 2023 at 3:01 PM

Updated 15 hours ago

 Configure

Critérios de Aceitação

- ☐ O usuário pode inserir informações para criar uma conta.
- ☐ O sistema valida as informações do usuário.
- ☐ O usuário recebe feedback sobre o sucesso ou fracasso da criação da conta.
- ☐ Em caso de sucesso, a conta do usuário é salva no sistema.


Definition of Ready

- ☐ A história de usuário é claramente descrita e compreendida por todos.
- ☐ Os critérios de aceitação foram definidos.
- ☐ A história de usuário foi estimada em story points pela equipe de desenvolvimento.

Definition of Done


- ☐ A história de usuário é claramente descrita e compreendida por todos.
- ☐ Os critérios de aceitação foram definidos.
- ☐ A história de usuário foi estimada em story points pela equipe de desenvolvimento.
- ☐ A história de usuário é suficientemente pequena para ser concluída em uma única sprint.
- ☐ A história de usuário é independente e não depende da conclusão de outra história.

Activity

Show: All Comments History Checklist historyNewest first **Pro tip:** press **M** to comment

Details

Assignee

 Unassigned[Assign to me](#)

Labels

None


Sprint

[Sprint 1: Conta e Ingrediente](#)

Story point estimate

None

Reporter

 Fernando Predes

Created June 11, 2023 at 3:01 PM

Updated 15 hours ago

 [Configure](#)

COMO um usuário, eu QUERO inserir os ingredientes que tenho PARA que o sistema possa sugerir receitas.

 Attach  Add a child issue  Link issue  Add Checklist 

























Description

O usuário deve ser capaz de inserir os ingredientes que possui em casa no aplicativo para que o sistema possa sugerir receitas com base nesses ingredientes. Esta funcionalidade é central para a proposta do aplicativo, pois permite aos usuários fazer o melhor uso dos ingredientes que já possuem, reduzindo o desperdício e economizando tempo e dinheiro.

Child issues

Order by   

0% Done

	TES-14	Desenvolver a funcionalidade de inserção de ingredientes.			TO DO 
	TES-15	Implementar uma funcionalidade de auto-completar.			TO DO 
	TES-16	Exibir os ingredientes inseridos.			TO DO 
	TES-17	Desenvolver a funcionalidade de sugestão de receitas.			TO DO 
	TES-18	Permitir a edição da lista de ingredientes.			TO DO 
	TES-19	Gerar armazenamento seguro dos ingredientes no banco de dados.			TO DO 

Checklist




Add a comment...

Pro tip: press **M** to comment

Details

Assignee

 Unassigned

[Assign to me](#)

Labels

None


Sprint

[Sprint 1: Conta e Ingrediente](#)

Story point estimate

None

Reporter

 Fernando Predes

Created June 11, 2023 at 3:02 PM

Updated June 11, 2023 at 4:59 PM

 Configure

Critérios de Aceitação

- ☐ O usuário deve ser capaz de inserir ingredientes de forma fácil e intuitiva.
- ☐ O sistema deve ter uma funcionalidade de auto-completar para ajudar na inserção de ingredientes.
- ☐ Os ingredientes inseridos devem ser salvos e exibidos de uma forma fácil de entender.
- ☐ Os usuários devem poder adicionar, remover ou alterar ingredientes a qualquer momento.
- ☐ Os ingredientes inseridos devem ser armazenados no banco de dados do usuário.

Definition of Ready


- ☐ A história de usuário é claramente descrita e compreendida por todos.
- ☐ Os critérios de aceitação foram definidos.
- ☐ A história de usuário foi estimada em story points pela equipe de desenvolvimento.

Definition of Done

- ☐ A história de usuário é claramente descrita e compreendida por todos.
- ☐ Os critérios de aceitação foram definidos.
- ☐ A história de usuário foi estimada em story points pela equipe de desenvolvimento.
- ☐ A história de usuário é suficientemente pequena para ser concluída em uma única sprint.
- ☐ A história de usuário é independente e não depende da conclusão de outra história.

Details

Assignee

 Unassigned

[Assign to me](#)

Labels

None


Sprint

[Sprint 1: Conta e Ingrediente](#)

Story point estimate

None

Reporter

 Fernando Predes

Created June 11, 2023 at 3:02 PM

Updated June 11, 2023 at 4:59 PM

 [Configure](#)



Pro tip: press **M** to comment




COMO um usuário, eu QUERO criar uma conta PARA que eu possa salvar minhas preferências e acompanhar meus ingredientes.

 Attach  Add a child issue  Link issue   Add Checklist 





















Description

O usuário deve ser capaz de criar uma conta personalizada no aplicativo GreenDish para que possa ter uma experiência personalizada. A criação da conta permitirá ao usuário salvar suas preferências de receita e acompanhar os ingredientes que tem em casa.

Child issues

Order by   

0% Done

 TES-9	Criar formulário de registro no front-end			TO DO 
 TES-10	Implementar validação do usuário no front-end.			TO DO 
 TES-11	Criar rota de registro no back-end			TO DO 
 TES-12	Implementar validação de entrada do usuário no back-end			TO DO 
 TES-13	Integrar o front-end com o back-end para registro			TO DO 

Checklist

0 / 12



Add To Do item or border text here




Add a comment...

Pro tip: press **M** to comment

Details

Assignee

 Unassigned

[Assign to me](#)

Labels

None


Sprint

[Sprint 2: Lista de Receitas](#) +1

Story point estimate


None

Reporter

 Fernando Predes

Created June 11, 2023 at 3:01 PM

Updated 2 minutes ago

 Configure

Checklist

0 / 12

Add ToDo item or header text here...

CrITÉRIOS de Aceitação

☐ O usuário pode inserir informações para criar uma conta.

☐ O sistema valida as informações do usuário.

☐ O usuário recebe feedback sobre o sucesso ou fracasso da criação da conta.

☐ Em caso de sucesso, a conta do usuário é salva no sistema.

Definition of Ready

☐ A história de usuário é claramente descrita e compreendida por todos.

☐ Os critérios de aceitação foram definidos.

☐ A história de usuário foi estimada em story points pela equipe de desenvolvimento.

Definition of Done

☐ A história de usuário é claramente descrita e compreendida por todos.

☐ Os critérios de aceitação foram definidos.

☐ A história de usuário foi estimada em story points pela equipe de desenvolvimento.

☐ A história de usuário é suficientemente pequena para ser concluída em uma única sprint.


☐ A história de usuário é independente e não depende da conclusão de outra história.



Add a comment...

Pro tip: press **M** to comment

To Do ▾

 Actions ▾

Details ^

Assignee



Unassigned

[Assign to me](#)

Labels

None

Sprint

[Sprint 2: Lista de Receitas](#) +1

Story point estimate

None

Reporter



Fernando Predes

Created June 11, 2023 at 3:01 PM

Updated 2 minutes ago



Configure

COMO um usuário, eu QUERO inserir os ingredientes que tenho PARA que o sistema possa sugerir receitas.

Attach Add a child issue Link issue Add Checklist

Description

O usuário deve ser capaz de inserir os ingredientes que possui em casa no aplicativo para que o sistema possa sugerir receitas com base nesses ingredientes. Esta funcionalidade é central para a proposta do aplicativo, pois permite aos usuários fazer o melhor uso dos ingredientes que já possuem, reduzindo o desperdício e economizando tempo e dinheiro.

Child issues

Order by ... +

0% Done

- | | | | | | |
|--------|--|---|---|--|-------|
| TES-14 | Desenvolver a funcionalidade de inserção de ingredientes. | = | - | | TO DO |
| TES-15 | Implementar uma funcionalidade de auto-completar. | = | - | | TO DO |
| TES-16 | Exibir os ingredientes inseridos. | = | - | | TO DO |
| TES-17 | Desenvolver a funcionalidade de sugestão de receitas. | = | - | | TO DO |
| TES-18 | Permitir a edição da lista de ingredientes. | = | - | | TO DO |
| TES-19 | Gerar armazenamento seguro dos ingredientes no banco de dados. | = | - | | TO DO |

Checklist



Add a comment...

Pro tip: press **M** to comment

To Do Actions

Details

Assignee

Unassigned

[Assign to me](#)

Labels

None

Sprint

[Sprint 2: Lista de Receitas](#)

Story point estimate

None

Reporter

Fernando Predes

Created June 11, 2023 at 3:02 PM


Updated 3 minutes ago

Configure

Add ToDo item or header text here...

Critérios de Aceitação

- ☐ O usuário deve ser capaz de inserir ingredientes de forma fácil e intuitiva.
- ☐ O sistema deve ter uma funcionalidade de auto-completar para ajudar na inserção de ingredientes.
- ☐ Os ingredientes inseridos devem ser salvos e exibidos de uma forma fácil de entender.
- ☐ Os usuários devem poder adicionar, remover ou alterar ingredientes a qualquer momento.
- ☐ Os ingredientes inseridos devem ser armazenados no banco de dados do usuário.



Definition of Ready

- ☐ A história de usuário é claramente descrita e compreendida por todos.
- ☐ Os critérios de aceitação foram definidos.
- ☐ A história de usuário foi estimada em story points pela equipe de desenvolvimento.

Definition of Done


- ☐ A história de usuário é claramente descrita e compreendida por todos.
- ☐ Os critérios de aceitação foram definidos.
- ☐ A história de usuário foi estimada em story points pela equipe de desenvolvimento.
- ☐ A história de usuário é suficientemente pequena para ser concluída em uma única sprint.
- ☐ A história de usuário é independente e não depende da conclusão de outra história.

To Do ▾

⚡ Actions ▾

Details ^

Assignee

 Unassigned

[Assign to me](#)

Labels

None


Sprint

[Sprint 2: Lista de Receitas](#)

Story point estimate


None

Reporter

 Fernando Predes

Created June 11, 2023 at 3:02 PM

Updated 3 minutes ago

 [Configure](#)



Add a comment...

Pro tip: press **M** to comment

COMO um usuário, eu QUERO ver uma lista de receitas QUE pode ser feita com os ingredientes que tenho.

 Attach  Add a child issue  Link issue  Add Checklist 





















Description

Fornecer ao usuário uma lista de receitas possíveis (listadas no banco de dados ou API externa) que podem ser feitas com os ingredientes que eles já têm em mãos. É a funcionalidade principal do app e o foco é na simplicidade e eficiência, permitindo que o usuário veja as opções de receitas de uma maneira clara.

Child issues

Order by   

0% Done

 TES-23	Criar correspondência que associe os ingredientes do usuário às receitas existentes no banco de dados ou ...	 	TO DO 
 TES-24	Desenvolver uma interface de usuário para exibir as receitas	 	TO DO 
 TES-25	Integrar o algoritmo de correspondência com a interface do usuário.	 	TO DO 
 TES-26	listar as receitas correspondentes no front-end.	 	TO DO 
 TES-27	Testar a exibição das receitas com os ingredientes correspondentes.	 	TO DO 

Checklist

0 / 12




Add a comment...

Pro tip: press **M** to comment

Details

Assignee

 Unassigned

[Assign to me](#)

Labels

None


Sprint

[Sprint 2: Lista de Receitas](#)

Story point estimate


None

Reporter





 Fernando Predes

Created June 25, 2023 at 1:33 AM



Updated June 25, 2023 at 2:21 AM

 Configure

Checklist

0 / 12    

Add ToDo item or header text here...

Critérios de Aceitação  

☐ O usuário pode ver uma lista de receitas que podem ser feitas com os ingredientes que possui.

☐ As receitas são apresentadas de forma clara e compreensível.

☐ O sistema atualiza a lista de receitas correspondentes quando o usuário adiciona ou remove ingredientes.

☐ As sugestões de receitas são precisas com base nos ingredientes do usuário.

Definition of Ready

☐ A história de usuário é claramente descrita e compreendida por todos.

☐ Os critérios de aceitação foram definidos.

☐ A história de usuário foi estimada em story points pela equipe de desenvolvimento.

Definition of Done

☐ A história de usuário é claramente descrita e compreendida por todos.


☐ Os critérios de aceitação foram definidos.

☐ A história de usuário foi estimada em story points pela equipe de desenvolvimento.

☐ A história de usuário é suficientemente pequena para ser concluída em uma única sprint.


☐ A história de usuário é independente e não depende da conclusão de outra história.

To Do ▾

 Actions ▾

Details ^

Assignee

 Unassigned[Assign to me](#)

Labels

None


Sprint

[Sprint 2: Lista de Receitas](#)

Story point estimate


None

Reporter

 Fernando Predes

Created June 25, 2023 at 1:33 AM

Updated June 25, 2023 at 2:21 AM

 [Configure](#)

Add a comment...

Pro tip: press **M** to comment

COMO um usuário, eu QUERO filtrar as receitas POR tipo de prato, tempo de preparo, entre outros, PARA encontrar a receita que melhor se adapta às minhas necessidades.

 Attach  Add a child issue  Link issue   Add Checklist 

Description

Fornecer uma eficiente para o usuário durante a busca por receitas. O usuário terá a opção de filtrar as receitas sugeridas com base em diferentes critérios, como tipo de prato e tempo de preparo.

Child issues

Order by   

0% Done

- | Issue ID | Description | Priority | Assignee | Status |
|----------|--|----------|------------|--------|
| TES-28 | Criar algoritmo para filtrar receitas por tipo de prato, tempo de preparo, etc. | High | Unassigned | TO DO |
| TES-29 | Criar uma interface de usuário para a função de filtração. | High | Unassigned | TO DO |
| TES-30 | Integrar a função de filtração com a interface do usuário. | High | Unassigned | TO DO |
| TES-31 | Testar a função de filtração para garantir que ela está funcionando conforme esperado. | High | Unassigned | TO DO |

Checklist

0 / 11

Add ToDo item or header text here...




Add a comment...

Pro tip: press **M** to comment

Details

Assignee

 Unassigned

[Assign to me](#)

Labels

None

Sprint

[Sprint 3: Filtros e Alertas](#)

Story point estimate


None

Reporter

 Fernando Predes

Created June 25, 2023 at 1:35 AM

Updated June 25, 2023 at 2:09 AM

 Configure

Critérios de Aceitação

- ☐ O usuário pode filtrar receitas por tipo de prato, tempo de preparo, entre outros.
- ☐ O sistema atualiza a lista de receitas correspondentes de acordo com os filtros selecionados pelo usuário.
- ☐ O sistema permite ao usuário remover ou alterar os filtros aplicados.

Definition of Ready

- ☐ A história de usuário é claramente descrita e compreendida por todos.
- ☐ Os critérios de aceitação foram definidos.
- ☐ A história de usuário foi estimada em story points pela equipe de desenvolvimento.

Definition of Done

- ☐ A história de usuário é claramente descrita e compreendida por todos.
- ☐ Os critérios de aceitação foram definidos.
- ☐ A história de usuário foi estimada em story points pela equipe de desenvolvimento.
- ☐ A história de usuário é suficientemente pequena para ser concluída em uma única sprint.
- ☐ A história de usuário é independente e não depende da conclusão de outra história.

Activity

Show: All Comments History Checklist history

Newest first ↕



Pro tip: press **M** to comment

To Do ▾

⚡ Actions ▾

Details

Assignee



Unassigned

[Assign to me](#)

Labels

None

Sprint

[Sprint 3: Filtros e Alertas](#)

Story point estimate

None

Reporter



Fernando Predes

Created June 25, 2023 at 1:35 AM

Updated June 25, 2023 at 2:09 AM



Configure

COMO um usuário, eu QUERO receber alertas QUANDO os ingredientes que eu tenho estiverem perto da data de validade.

Attach Add a child issue Link issue Add Checklist

Description

Fornecer um rastreo da data de validade de cada ingrediente inserido pelo usuário e enviar um alerta quando estiverem próximos de expirar.

Child issues

Order by ... +

0% Done

TES-32 Criar monitoramento e alerta de validade dos ingredientes no back-end.

TO DO

TES-33 Integrar o alerta de validade com o front-end.

TO DO

TES-34 Testar a funcionalidade de alerta de validade.

TO DO

Checklist

0 / 11

Add ToDo item or header text here...

Critérios de Aceitação

☐ Deve ser possível rastrear a data de validade dos ingredientes.



Add a comment...

Pro tip: press **M** to comment

To Do

Actions

Details

Assignee

Unassigned

[Assign to me](#)

Labels

None

Sprint

[Sprint 3: Filtros e Alertas](#)

Story point estimate

None

Reporter

Fernando Predes

Created June 25, 2023 at 1:35 AM

Updated June 25, 2023 at 2:18 AM

Configure

Checklist

0 / 11

Critérios de Aceitação

- ☐ Deve ser possível rastrear a data de validade dos ingredientes.
- ☐ O app deve enviar alertas quando os ingredientes estiverem próximos da data de validade.
- ☐ O usuário deve ser capaz de visualizar os detalhes do ingrediente em questão a partir do alerta.

Definition of Ready


- ☐ A história de usuário é claramente descrita e compreendida por todos.
- ☐ Os critérios de aceitação foram definidos.
- ☐ A história de usuário foi estimada em story points pela equipe de desenvolvimento.

Definition of Done

- ☐ A história de usuário é claramente descrita e compreendida por todos.
- ☐ Os critérios de aceitação foram definidos.
- ☐ A história de usuário foi estimada em story points pela equipe de desenvolvimento.
- ☐ A história de usuário é suficientemente pequena para ser concluída em uma única sprint.
- ☐ A história de usuário é independente e não depende da conclusão de outra história.


Pro tip: press **M** to comment

To Do ▾

 Actions ▾

Details ^

Assignee

 Unassigned[Assign to me](#)

Labels

None


Sprint

[Sprint 3: Filtros e Alertas](#)

Story point estimate


None

Reporter

 Fernando Predes

Created June 25, 2023 at 1:35 AM

Updated June 25, 2023 at 2:18 AM

 [Configure](#)