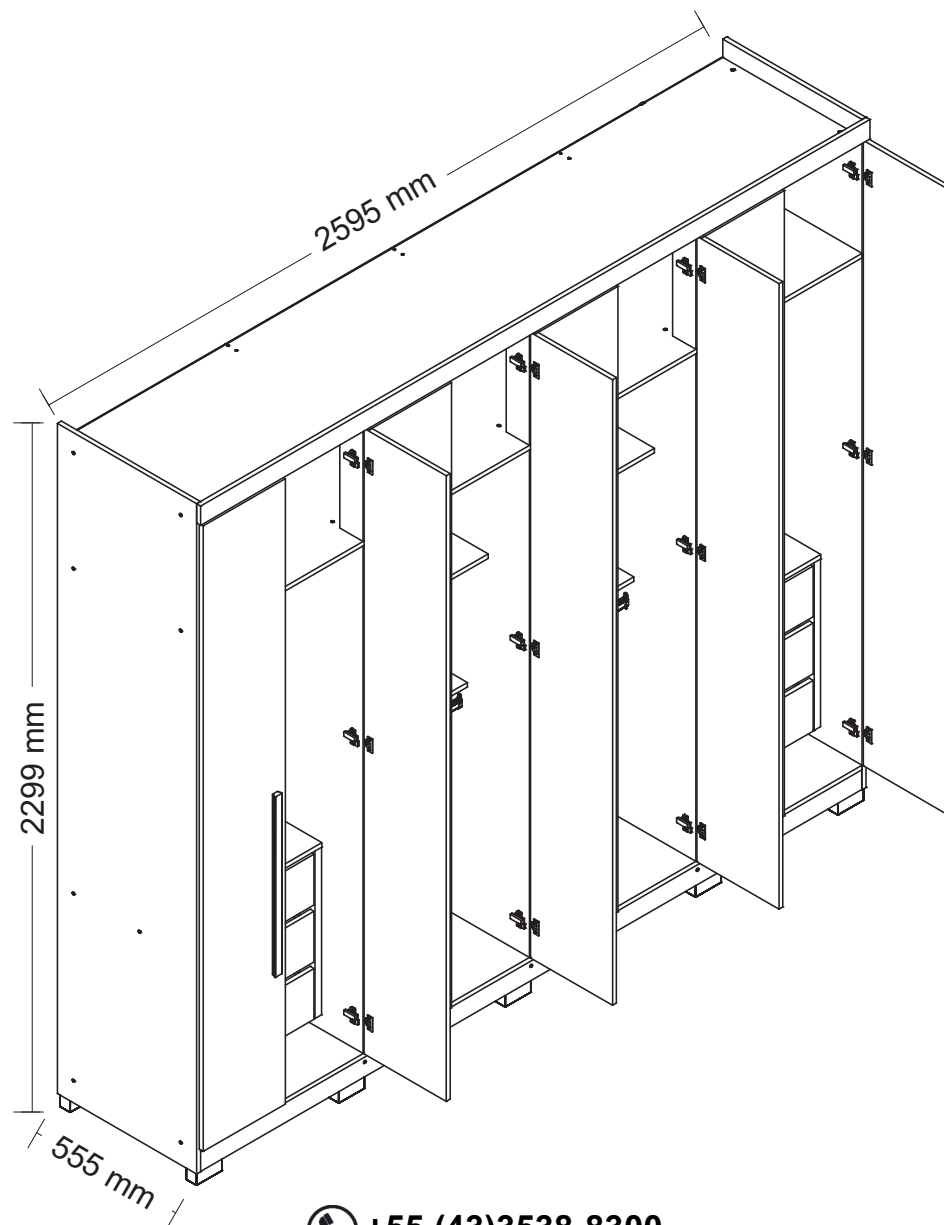


MEDIDA DO PRODUTO MONTADO

MEASURE OF THE ASSEMBLED PRODUCT
MEDIDA DEL PRODUCTO ENSAMBLADO



+55 (43)3538-8300

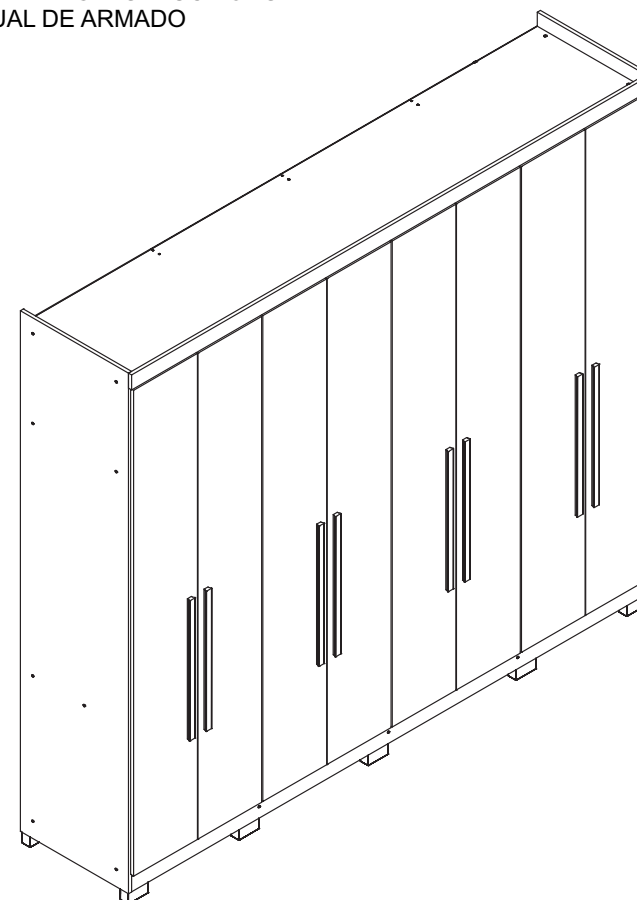
GR. ANDIRÁ 8 PTS LUXO

WARDROBE ANDIRÁ 8 PTS LUXO
ROPERO ANDIRÁ 8 PTS LUXO

ESQUEMA DE MONTAGEM 949336

ASSEMBLING INSTRUCTIONS
MANUAL DE ARMADO

santos
Andirá



120 minutos
120 minutes

162243• JATOBA/AREIA

www.santosandira.com.br

AVISO

Para limpeza do seu móvel utilize flanela seca ou levemente umedecida, sem produtos químicos!

WARNING

To clean your mobile use dry cloth or slightly moistened, no chemicals!

ADVERTENCIA

Para limpiar su mueble use un paño seco o ligeramente humedecido, sin productos químicos!



ISO 14001



ISO 9001



Descarte os resíduos de forma seletiva!

Dispose of waste selectively!

¡Deseche los residuos de manera selectiva!

Em caso de produto com espelho siga as instruções abaixo:

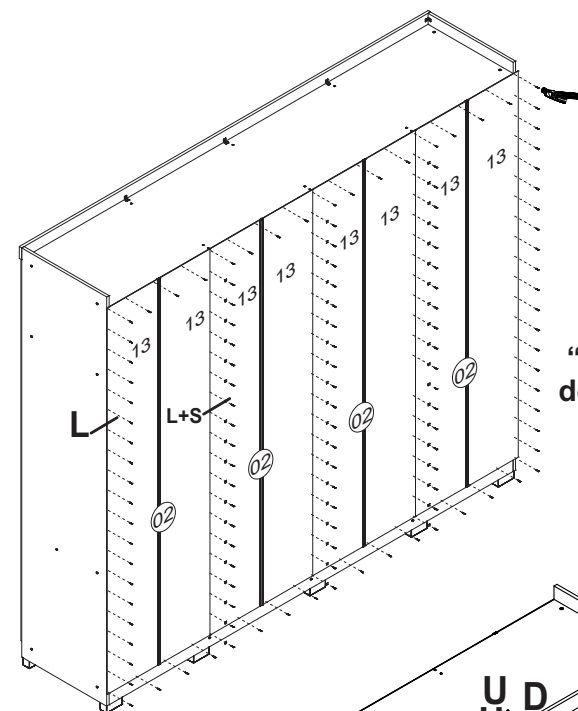
In the case of a product with a mirror, follow the instructions below

En el caso de un producto con espejo, siga las instrucciones a continuación:

Cole os espelhos na porta e aguarde cerca de 01 hora para fazer a colocação da mesma no produto.

Attach the mirrors to the door and wait about 01 hour to place it on the product.

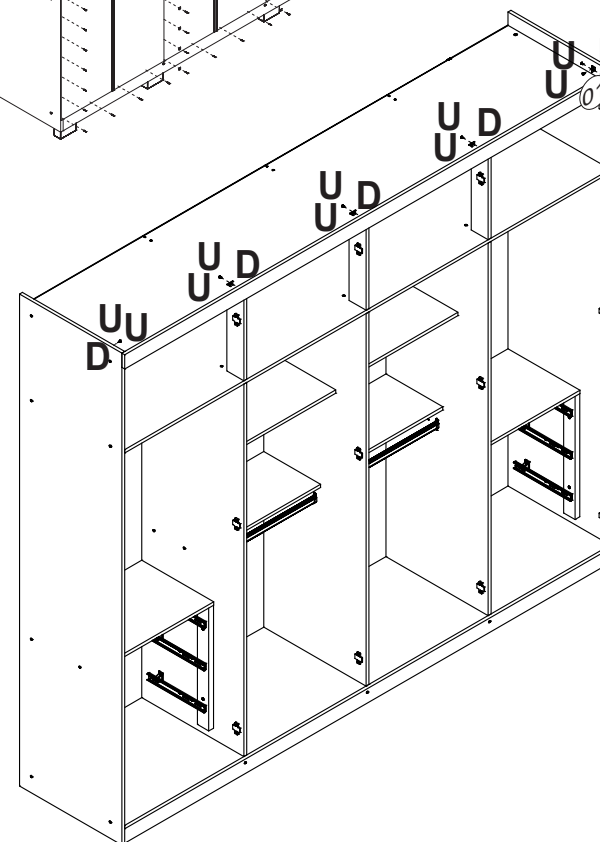
Coloque los espejos en la puerta y espere alrededor 01 hora para colocarlos sobre el producto.

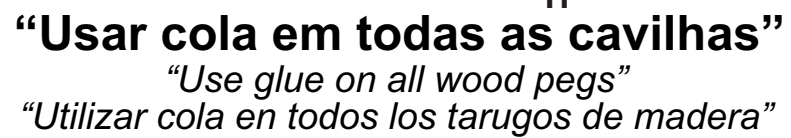


“Fixar os pregos a (100mm) de distância de um para outro”




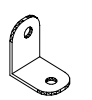








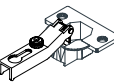

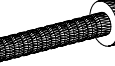

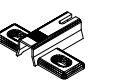
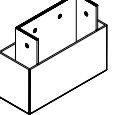

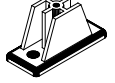




“Fix nails to (100mm) away from one to another”

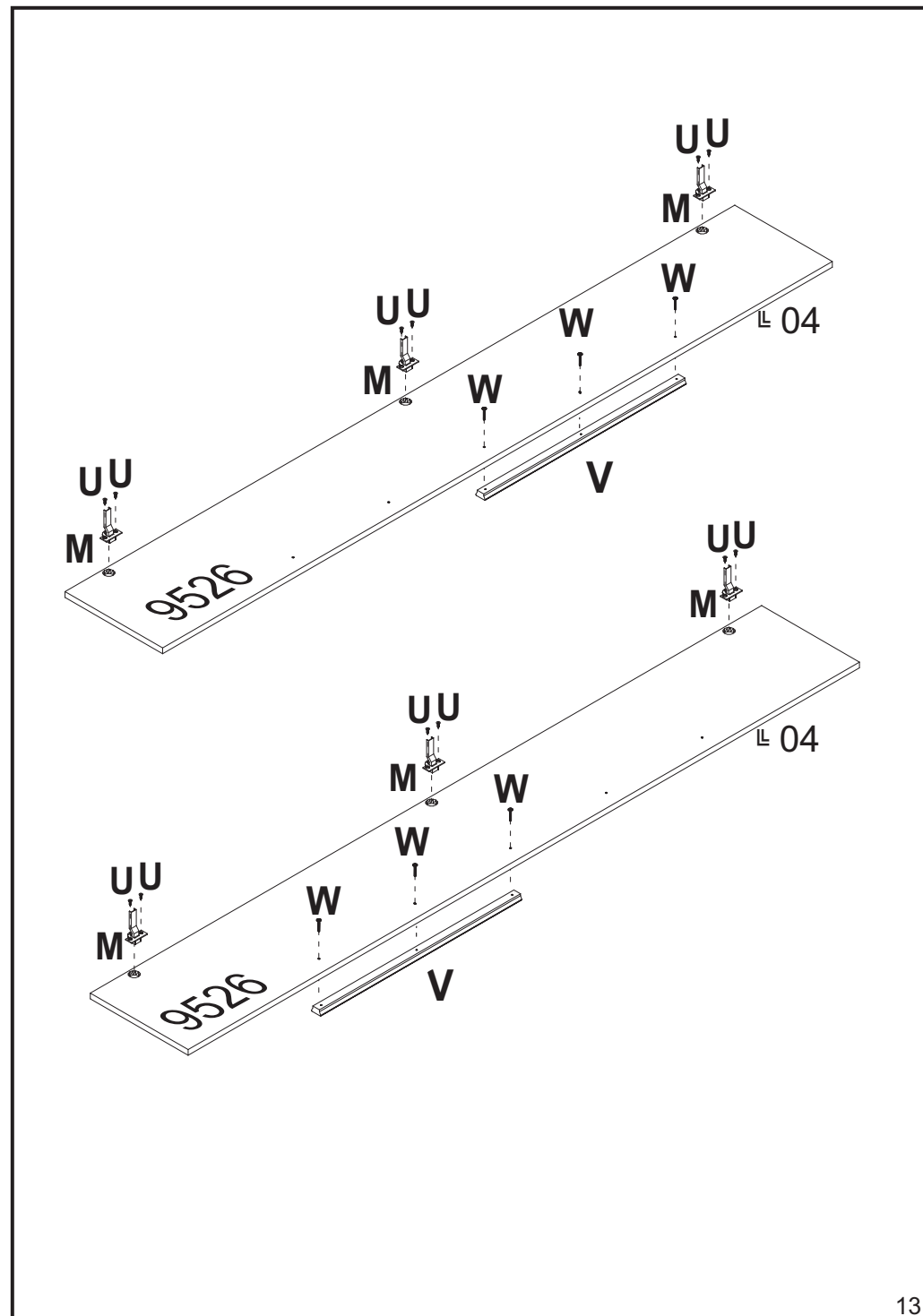
“Fije los clavos a (100 mm) lejos de uno a otro”

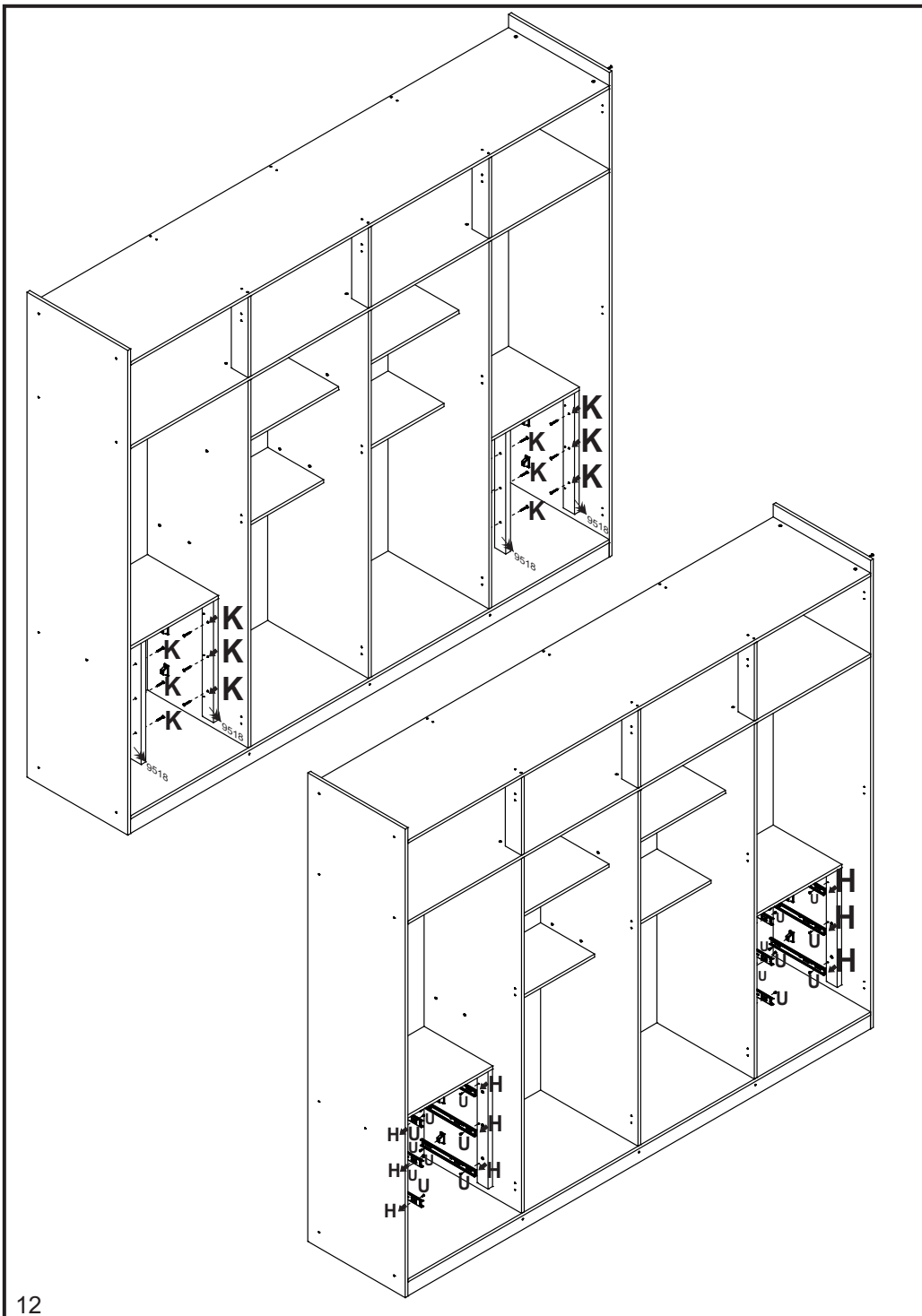




RELAÇÃO DE ACESSÓRIOS LIST OF ACCESSORIES • LISTA DE ACCESORIOS

A 63  PARAFUSO FI CH PH 4,0x50 SCREW FI CH PH 4,5x45 TORNILLO FI CH PH 4,5x45	B 12  PARAFUSO FI CH PH 3,5x40 SCREW FI CH PH 3,5x40 TORNILLO FI CH PH 3,5x40	C 48  PARAFUSO FI CH PH 4,0x12 SCREW FI CH PH 4,0x12 TORNILLO FI CH PH 4,0x12	D 17  CANTONEIRA METAL BRACKET METAL CANTONEIRA METAL
E 04  CUNHA WEDGE CUÑA	F 113  CAVILHA MADEIRA 6x25 WOOD PEG 6x25 TARUGO DE MADEIRA 6x25	G 42  PORCA CILINDRICA 12x09 CYLINDRICAL NUT 12x09 TUERCA CILINDRICA 12x09	H 06  CORREDIÇA TElescópica TELESCOPIC SLIDES RIELES TELESCÓPICO
I 06  PINO GIROFIX 35mm GIROFIX PIN 35mm TORNILLO DEL GIROFIX 35mm	J 08  SUPORTE CABIDEIRO OB. HANGER HOLDER SOPORTE PARA PERCHERO	K 12  PARAFUSO FI CH PH 4,0x35 SCREW FI CH PH 4,0x35 TORNILLO FI CH PH 4,0x35	L 205  PREGO 10x10 NAIL 10x10 CLAVO 10x10
M 24  DOBRA METAL 26mm METAL HINGE 26mm BISAGRA METAL 26mm	N 02  COLA PVA GLUE PVA COLA PVA	O 18  PARAFUSO MQ PN PH 4x25 SCREW MQ PN PH 4x25 TORNILLO MQ PN PH 4x25	P 18  PORCA SX MA 4 NUT SX MA 4 TUERCA SX MA 4
Q 24  CALÇO P/ DOBRA 5mm WEDGE FOR HINGE 5mm CALZO P/ BISAGRA 5mm	R 10  PÉ FOOT PIE	S 57  FIXADOR FUNDO BACKBOARD'S FIXER FIJADOR DEL COSTADO	T 12  DISTANCIADOR SPACER ESPACIADOR
U 134  PARAFUSO FI CH PH 4,0x14 SCREW FI CH PH 4,0x14 TORNILLO FI CH PH 4,0x14	V 08  PUX. MDF 606mm HANDLE MDF 606mm TIRADOR MDF 606mm	W 24  PARAFUSO FI FL PH 3,5x25 SCREW FI FL PH 3,5x25 TORNILLO FI FL PH 3,5x25	X 06  CASTANHA GIROFIX 15x12 MINIFIX 15x12 MINIFIX 15x12





RELAÇÃO DE PEÇAS LIST OF PARTS • LISTA DE PARTES

DESCRIÇÃO DESCRIPTION DESCRIPCIÓN	VOLUME VOLUME VOLUMEN	NÚMERO NUMBER NÚMERO	DIMENSÃO DIMENSION DIMENSIÓN	QUANTIDADE QUANTITY CANTIDAD
VISTA SUP. SUPERIOR FRONTAGE VISTA SUPERIOR	01	01	2595x65x15	01
PERFIL H H PROFILE PERFIL	01	02	2100mm	04
CHAPÉU WARDROBE'S TOP TAPA SUPERIOR	01	9519	2565x540x15	01
BASE DO MALEIRO BASE FOR LUGGAGE RACK BASE DEL PORTAEQUIPAJES	01	9520	2565x540x15	01
BASE INFERIOR BOTTOM BASE BASE INFERIOR	01	9521	2565x540x15	01
RODAPÉ FRONT BASEBOARD FRONT ZÓCALO FRONTAL	01	9522	2565x67x15	01
RODAPÉ TRAS BASEBOARD BACK ZÓCALO TRASERO	01	9523	2565x67x15	01
RODAPÉ CALÇO WEDGE BASEBOARD ZÓCALO CALZO	01	9534	508x67x15	03
DESCRIÇÃO DESCRIPTION DESCRIPCIÓN	VOLUME VOLUME VOLUMEN	NÚMERO NUMBER NÚMERO	DIMENSÃO DIMENSION DIMENSIÓN	QUANTIDADE QUANTITY CANTIDAD
TRASEIRO G.R WARDROBE'S BACKBOARD COSTADO DEL ROPERO	02	05	2123x319x2,5	04
PORTA DOOR PUERTA	02	9526	2100x318x15	04
DESCRIÇÃO DESCRIPTION DESCRIPCIÓN	VOLUME VOLUME VOLUMEN	NÚMERO NUMBER NÚMERO	DIMENSÃO DIMENSION DIMENSIÓN	QUANTIDADE QUANTITY CANTIDAD
TRASEIRO G.R WARDROBE'S BACKBOARD COSTADO DEL ROPERO	03	05	2123x319x2,5	04
PORTA DOOR PUERTA	03	9526	2100x318x15	04
DESCRIÇÃO DESCRIPTION DESCRIPCIÓN	VOLUME VOLUME VOLUMEN	NÚMERO NUMBER NÚMERO	DIMENSÃO DIMENSION DIMENSIÓN	QUANTIDADE QUANTITY CANTIDAD
DISTANCIADOR FRONTAL FRONT DISTANCER DISTANCIADOR DELANTERO	04	9518	564x60x25	04
LAT. EXT. ESQUERDA LEFT EXTERNAL SIDE LAT. EXT. IZQUIERDA	04	9524	2250x540x15	01
LAT. EXT. DIREITA RIGHT EXTERNAL SIDE LATERAL EXTERNA DERECHA	04	9525	2250x540x15	01
TAMPO DRAWER'S COVER TAPA DEL CAJÓN	04	9530	630x380x15	02
TAMPO DRAWER'S COVER TAPA DEL CAJÓN	04	9531	630x300x15	02
FRENTE GAVETA DRAWER'S FRONT FRENTE DEL CAJÓN	04	9532	572x170x15	06
TAMPO DRAWER'S COVER TAPA DEL CAJÓN	04	9561	630x380x15	02

RELAÇÃO DE PEÇAS

LIST OF PARTS • LISTA DE PARTES

DESCRIÇÃO DESCRIPTION DESCRIPCIÓN	VOLUME VOLUME VOLUMEN	NÚMERO NUMBER NÚMERO	DIMENSÃO DIMENSION DIMENSIÓN	QUANTIDADE QUANTITY CANTIDAD
CABIDEIRO ECO. FRIZADO FRIZZED ECO HANGER PERCHERO ECO. FRIZADO	05	03	621mm	04
FUNDO GAVETA DRAWER'S BOTTOM FONDO DEL CAJÓN	05	04	553x365x2,5	06
BATENTE TOP SUPPORT BATIENTE	05	5379	373x50x15	03
BATENTE TOP SUPPORT BATIENTE	05	5380	373x90x15	03
LAT. DE GAVETA SIDE DRAWER LATERAL DE CAJÓN	05	9426	357x101x12	12
LAT. INT. ESQUERDA LEFT INTERNAL SIDE LAT. INTERNA IZQUIERDA	05	9527	1704x540x15	01
LAT. INT. DIREITA RIGHT INTERNAL SIDE LAT. INTERNA DERECHA	05	9528	1704x540x15	01
LAT. INT. CENTRAL INTERNAL SIDE LAT. INTERNA CENTRAL	05	9529	1704x540x15	01
TRASEIRO GAVETA DRAWER'S BACKBOARD TRASERO DE CAJÓN	05	9533	531x90x15	06

Ps: Peças e Complementos que não contém processo de furação não são enumeradas.
Parts and Accessories that do not contain drilling process and are not listed.
Piezas y Accesorios que no contienen procesos de perforación y que no numerados.

