

Manuale Equogest

Da Wikipedia, l'enciclopedia libera.

Aggiornato alla data del (vedere in calce al documento)

La versione più recente di questo manuale si trova on-line all'indirizzo

http://wiki.progettoe3g.org/index.php?title=Manuale_Equogest



software gestionali per l'economia solidale

Copyright © 2003-2009

Andrea Piazza <http://www.andreapiazza.it>

Marco Munari <http://www.marcomunari.it>

*Questo manuale, per volontà degli autori, è rilasciato sotto la disciplina della licenza **Creative Commons Public License** (Attribuzione - Non Commerciale - Condividi allo stesso modo 2.5). Tu sei libero: di riprodurre, distribuire, comunicare al pubblico, esporre in pubblico, rappresentare, eseguire o recitare l'opera; di creare opere derivate. Alle seguenti condizioni: devi riconoscere il contributo dell'autore originario; non puoi usare quest'opera per scopi commerciali; se alteri, trasformi o sviluppi quest'opera, puoi distribuire l'opera risultante solo per mezzo di una licenza identica a questa. In occasione di ogni atto di riutilizzo o distribuzione, devi chiarire agli altri i termini della licenza di quest'opera. Se ottieni il permesso dal titolare del diritto d'autore, è possibile rinunciare ad ognuna di queste condizioni. Le tue utilizzazioni libere e gli altri diritti non sono in nessun modo limitati da quanto sopra. Questo è un riassunto in linguaggio accessibile a tutti del Codice Legale (<http://creativecommons.org/licenses/by-nc-sa/2.5/legalcode>).*

Abstract



Questo manuale documenta come utilizzare **Equogest** (<http://www.equogest.org>), il software gestionale per le Botteghe del Commercio Equo e Solidale sviluppato nell'ambito del **Progetto e3g** (<http://www.progettoe3g.org>) e rilasciato con licenza GNU/GPL.

Contents

- 1 Introduzione
 - 1.1 Premessa
 - 1.2 Avvio di Equogest
 - 1.3 Accesso al programma

- 1.4 Maschera di Login
- 2 Gestione Articoli
 - 2.1 Scheda Articolo
 - 2.2 Categorie IVA
 - 2.3 Tipo Articolo
 - 2.4 Categoria Merceologica
- 3 Vendita al Dettaglio
 - 3.1 Inserimento della spesa
- 4 Gestione Documenti
 - 4.1 Gestione Documenti - Maschera Principale
 - 4.2 Gestione Documenti - Maschera Corpo Documenti
 - 4.3 Gestione Documenti - Maschera Coda Documenti
 - 4.4 Tipi di Documento
- 5 Gestione Anagrafiche
 - 5.1 Clienti
 - 5.2 Fornitori
- 6 Appendici
 - 6.1 Licenza software "Progetto e3g"
 - 6.2 Donazioni

Introduzione



Premessa

Il software per la gestione delle *Botteghe del Commercio Equo e Solidale* **Equogest** è un'applicazione basata sul web: ciò significa che viene fatta funzionare all'interno di un comune browser web, ovvero quel programma che si usa per navigare nei siti. Nonostante questo, l'aspetto estetico di **Equogest** assomiglia più ai normali programmi per computer che ai siti web; infatti, l'interfaccia attraverso la quale si vedono i dati e si impartiscono i comandi è composta da:

- un menu con diversi comandi nella parte alta dello schermo, in cui la prima voce è sempre "HOME" per ritornare al punto iniziale, e subito sotto "Esci..." per uscire dal gestionale
- finestre che si aprono in corrispondenza di determinati comandi; per chiuderle è in genere necessario premere un bottone rappresentato da un'icona a X grigia e posizionato in alto a destra
- bottoni, barre di bottoni, campi da compilare e altri elementi tradizionali

Si raccomanda caldamente l'utilizzo di un **browser efficiente e rispettoso degli standard del web** quale **Mozilla Firefox**, disponibile per Linux, Windows e Mac, e scaricabile gratuitamente dal sito

<http://www.mozillaitalia.org/archive/index.html#p1>

La risoluzione minima consigliata per non dover continuamente utilizzare le barre di scorrimento

è di 1024 x 768 pixel; allargare a tutto schermo la finestra del browser.

Avvio di Equogest

L'**indirizzo iniziale** al quale collegarsi per fare uso del software Equogest, dipende da dove è stato installato e come è stato configurato il programma dall'amministratore.

Accesso al programma

Dopo la prima installazione di Equogest è possibile accedere con i seguenti dati di default:

1. Nome utente: admin
2. Password : admin

Una volta entrati nel programma sarà possibile creare nuovi utenti dalla sezione Anagrafiche/Utenti

Maschera di Login

[...]

Gestione Articoli

Equogest - Gestione ordini "La Bottega del Mondo" - Mozilla Firefox

File Modifica Visualizza Voti Segnalibri Strumenti 2

http://localhost/p4a/applications/equogest/index.php

Come iniziare Ultime notizie

HOME Vendita al Banco Documenti Articoli Anagrafiche Stampe Servizi

Catalogo Prodotti

Ricerca

Fornitore: Non Indicato

Categoria: Non Indicato

Sottocategoria: Non Indicato

descrizione: Cerca

codice Articolo: Carica Annulla ricerca

Barcode	Codice	descrizione	prezzo	iva
8016225008914	1	Caffè Miscela CLASSICA 250gr	2,5	20
8016225008969	2	Caffè SOAVE 250gr	2,65	20
8025128000659	8100202214	GOCCE DI MIELE ALLA MENTA	1,45	10
800000000101	miniguida	MINIGUIDA CONSUMO CRITICO	1,03	00
8016225005760	1681	Vasetto con pot-pourry terracotta smaltata	6,2	20

Pagina 1 di 1

Vai a pagina 1

Codice: 1 Barcode: 8016225008914

descrizione: Caffè Miscela CLASSICA 250gr

prezzo (euro): 2,5 iva: Iva 20 % Giacenza:

Unità di misura: Ettogrammi Peso/Volume:

Fornitore: CTM

tipo Art.: Alimentare

Cat. Mercati: Caffè

Scheda Articolo

La maschera Scheda Articolo è suddivisa, verticalmente, in 3 sezioni: Filtri di ricerca, Elenco Articoli, Scheda articolo.

La sezione Filtri di Ricerca serve a cercare, sulla base dei filtri impostati, uno o più articoli. Gli articoli possono essere ricercati per: Fornitore, Categoria / Sottogategoria, Descrizione e Codice.

La sezione Elenco Articoli è costituita da una tabella che raccoglie tutti gli articoli correntemente filtrati. Spostandosi tra le righe di questa tabella, o muovendosi con la toolbar della maschera, è possibile scorrere i vari articoli i cui dati, nel dettaglio, vengono riportati nella sezione sottostante: la Scheda Articolo.

Nei campi della Scheda si possono modificare tutti gli attributi di ogni singolo articolo. Per salvare i dati modificati basta premere il pulsante Salva della toolbar nella parte alta della finestra.

Categorie IVA

[...]

Tipo Articolo

[...]

Categoria Merceologica

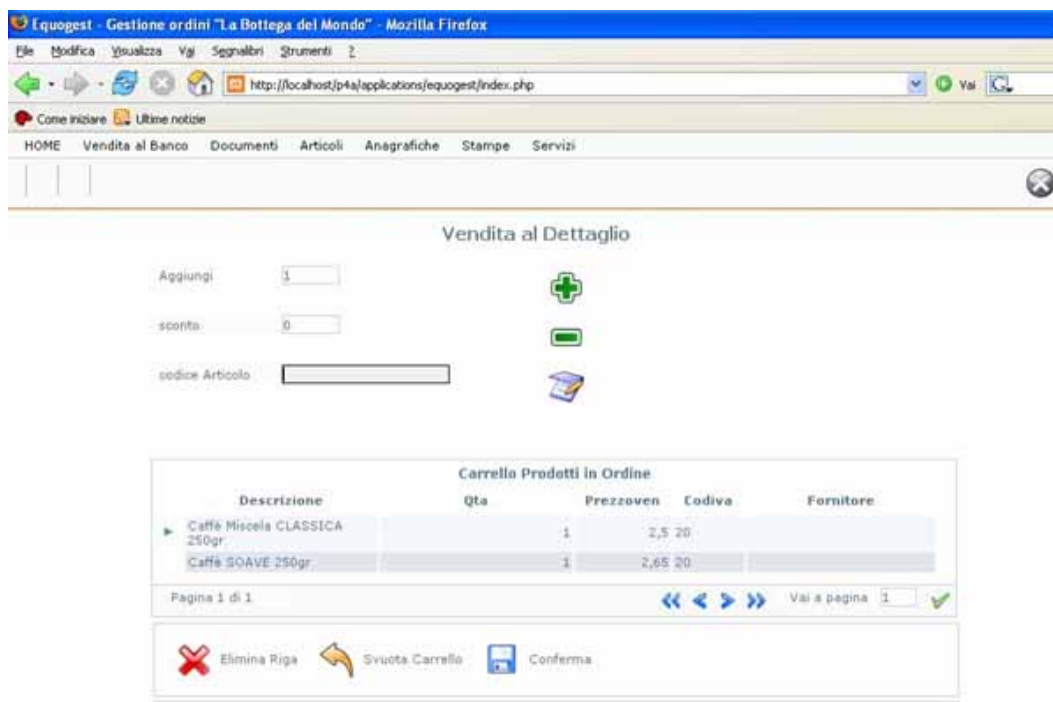
[...]

Vendita al Dettaglio

La maschera della Vendita al Dettaglio permette di scaricare, in tempo reale, la merce venduta in cassa.

Inserimento della spesa

Per selezionare un articolo venduto è necessario digitarne il codice nell'apposito campo Codice Articolo. Una volta digitato il codice basta premere il pulsante a fianco, quello con il taccuino, per aggiungere il prodotto alla spesa (che è riportata nella tabella sottostante). In alternativa basta premere Invio ed il prodotto verrà aggiunto automaticamente.



Per velocizzare tale operazione è stata prevista la possibilità di inserire, sempre in questo campo, il codice a barre dell'articolo. In questo caso non è necessario premere il pulsante, l'aggiunta del prodotto avviene in automatico con la lettura del codice a barre.

I pulsanti che si trovano sotto al carrello della spesa servono rispettivamente a:

1. Eliminare l'articolo correntemente selezionato dalla tabella della spesa;
2. Svuotare completamente il carrello della spesa per annullare totalmente l'operazione;
3. Confermare la spesa e procedere con lo scarico dal magazzino

Una volta premuto il pulsante Conferma la merce non è ancora stata scaricata dal magazzino di Equogest. Dopo la conferma infatti si aprirà una nuova maschera che riporta l'importo della spesa raggruppato per categoria IVA.



Per procedere allo scarico della merce dal magazzino è necessario premere il pulsante CONFERMA che si trova sopra la tabella degli importi.

Gestione Documenti

La Gestione dei Documenti (DDT, Fatture, Ordini...) è strutturata su tre maschere distinte:

- la maschera principale: dove inserire i nuovi documenti o cercare e richiamare quelli esistenti
- la maschera corpo documento: dove è possibile aggiungere, modificare o eliminare le righe del documento
- la maschera coda del documento: dove possono essere inseriti e modificati i dati della coda e della testata del documento (data, cliente/fornitore, note...)

Gestione Documenti - Maschera Principale

HOME Vendite al Banco Documenti Articoli Anagrafiche Stampe Servizi ?

Gestione documenti

Data doc.	Num.	Tipo	Anagrafica	Creato da	Data creazione
10/01/2007	1	Giacenza Iniziale		Administrator	2007-01-13 13:56:22

Pagina 1 di 1

Vai a pagina 1

Tipo documento: Giacenza Iniziale

N. documento: 1

Vedi corpo Doc.

Esporta come PDF...

Num. Prossimo Doc.

Nuovo Doc.

Elimina Doc.









Gestione Bottega "Eticamente" - Sei collegato come Administrator (Amministratore globale)

Equogest v. beta 0.12.0 - (C) 2003-2006 Progetto e3g - Software gestionali per l'economia solidale

Powered by PdA - PHP For Amministrator

Gestione Documenti - Maschera Corpo Documenti

HOME Vendita al Banco Documenti Articoli Anagrafiche Stampe Servizi ?

Documenti: Corpo

tipo Documento: Giacenza Iniziale 1
del 10/01/2007

Codice	Descrizione	Quantita	Conto
▶ 025987	(vhs) un grillo per la testa: no ec. il punto di nonritorno	10	
025988	(vhs) nairobi, nei sotteranei della storia	5	







Pagina 1 di 1 Vai a pagina 1 ✓

codice Articolo: 025987 descrizione: (vhs) un grillo per la testa: no ec.
 codice Barre: 8016225859028
 quantita: 10 quantita2: 0
 prezzo: 12,4 iva: Iva 20 %
 sconto: 0
 Conto:

[Salva Riga](#)
[Esporta come PDF...](#)
[Vai coda Doc.](#)
[Stampa Etichette](#)

Gestione Documenti - Maschera Coda Documenti

HOME Vendita al Banco Documenti Articoli Anagrafiche Stampe Servizi ?

Documenti: Coda

tipo Doc. : Giacenza Iniziale
Num. Docum. : 1

[Esporta come PDF...](#)

Data documento: 10/01/2007
 Cliente/Fornitore:
 Num. Effettivo Doc.:

imposta: 0,00 imponibile: 185,95 Tot. Docum.: 185,95
 Spese Trasporto: 0,00 Spese Varie: 0,00
 Dest. Alter. 1: Dest. Alter. 2:
 note: Doc. Chiuso: ☐
 tipo Pagamento: Non Indicato

Gestione Bottega "Eticamente" - Sei collegato come Administrator (Amministratore globale)

Equogest v. beta 0.12.0 - (C) 2003-2006 Progetto e3g - Software gestionali per l'economia solidale

Powered by F4A - PHP For Applications

Tipi di Documento

[...]

Gestione Anagrafiche

[...]

Clienti

[...]

Fornitori

[...]

Appendici

Licenza software "Progetto e3g"

Questo programma è **software libero**; è lecito redistribuirlo o modificarlo secondo i termini della Licenza Pubblica Generica GNU come pubblicata dalla Free Software Foundation; o la versione 2 della licenza o (a propria scelta) una versione successiva.

Questo programma è distribuito nella speranza che sia utile, ma SENZA ALCUNA GARANZIA; senza neppure la garanzia implicita di NEGOZIABILITA' o di APPLICABILITA' PER UN PARTICOLARE SCOPO. Si veda la Licenza Pubblica Generica GNU per avere maggiori dettagli.

Questo programma deve essere distribuito assieme ad una copia della Licenza Pubblica Generica GNU, che on-line si trova all'indirizzo <http://www.gnu.org/licenses/gpl.txt>; per una traduzione italiana si veda <http://www.softwarelibero.it/gnudoc/gpl.it.txt>.

Donazioni

Equogest e **GestiGAS** sono software libero distribuito gratuitamente, ma sono accettate donazioni in denaro per:

- esprimere apprezzamento per il tempo e le risorse che il gruppo di lavoro sta impiegando per lo sviluppo ed il mantenimento del software
- aiutare a sostenere i costi di esercizio dell'infrastruttura informatica (web server, banda, domini, ecc.)

- accelerare lo sviluppo del software o di una specifica funzionalità

Mettiti in contatto con gli autori indicati all'inizio del documento per avere informazioni su come donare nel modo più conveniente.

Ricavato da "http://wiki.progettoe3g.org/index.php/Manuale_Equogest"

- Ultima modifica il 18:05, Gen 19, 2009.
- Content is available under [Attribuzione - Non commerciale - Condividi allo stesso modo 2.5](#).