

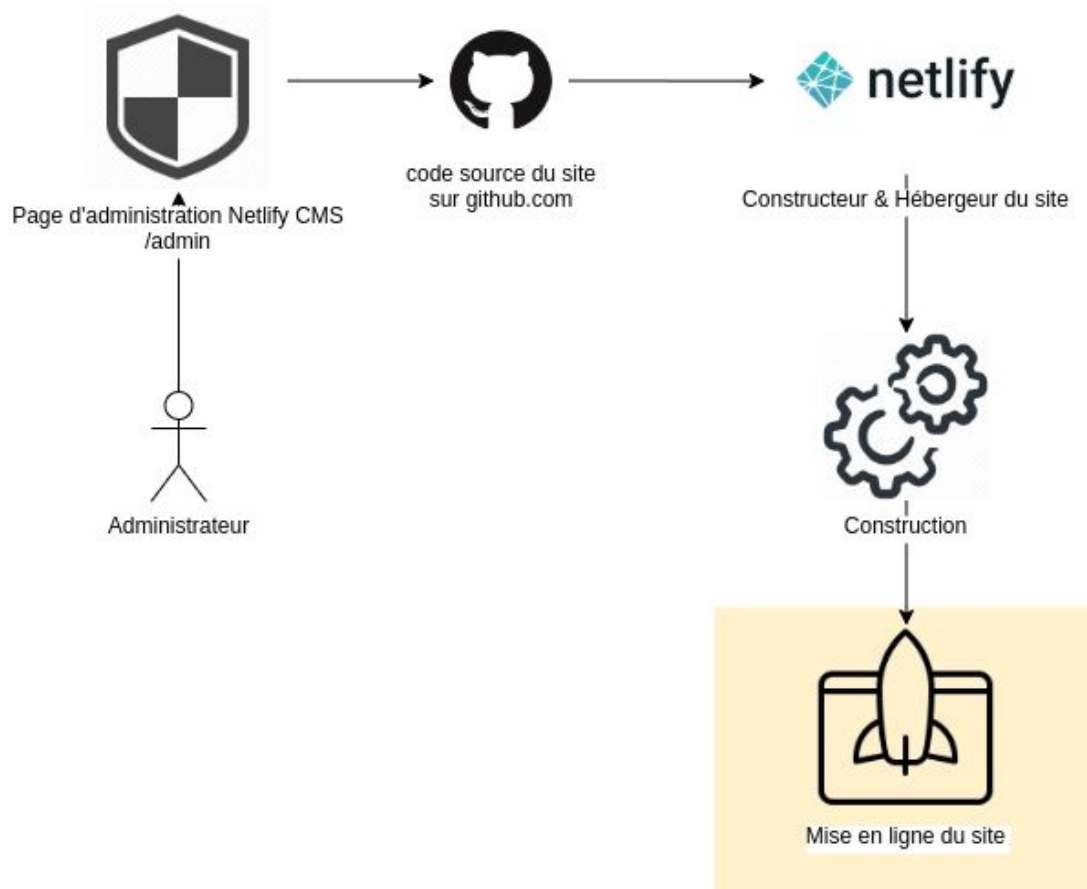


Guide d'administration

Ce document est un support pour vous aider dans les tâches d'administration sur le site B.A. 79.

Généralités

Le site web est simplement du code que l'on construit à l'aide d'un programme qui se nomme "**Hugo**". Ce dernier est lancé sur la plateforme Netlify lorsqu'une **modification est détectée** sur l'hébergeur de code source github. Une fois la construction terminée, Netlify va procéder à la mise en ligne.





Guide d'administration

Dans le cas du site B.A 79, il y a 2 sortes de contenus.

- les pages “statiques” comme “nous contacter”, “l’association”...
- les chatons, autrement dit, les articles

Accès à l'interface d'administration

La page d'administration correspond un sous page du site “/admin”.



Optimisation des images

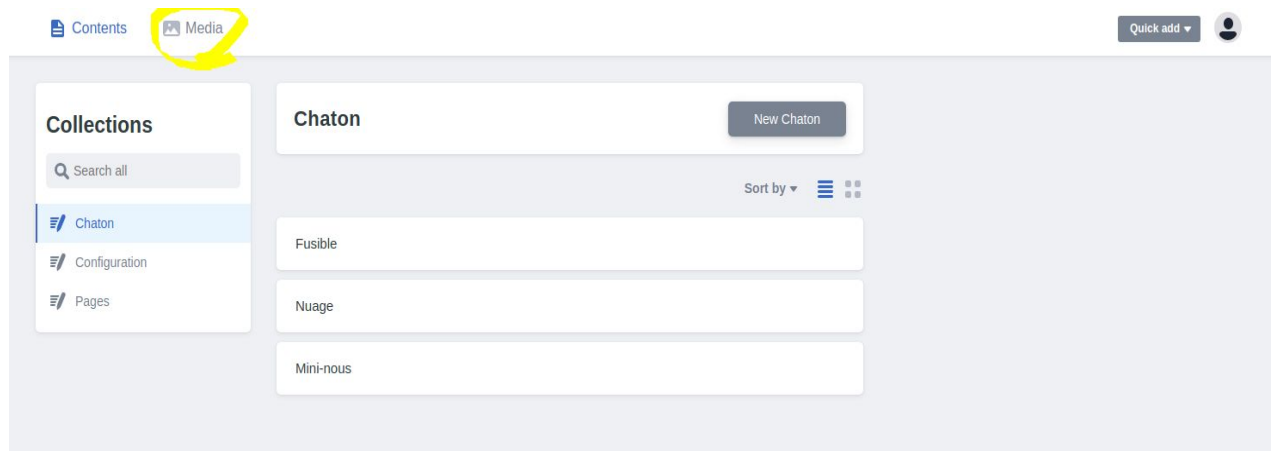
L'administration du site est très simple, c'est à vous de gérer l'optimisation de vos images. Max 512 x 512 et / ou 100ko.

| Redimensionnement | Optimisation |
|--|---|
|  https://picresize.com |  https://tinyjpg.com/ |



Guide d'administration

Le dépôt des images se fait sur l'interface d'administration :





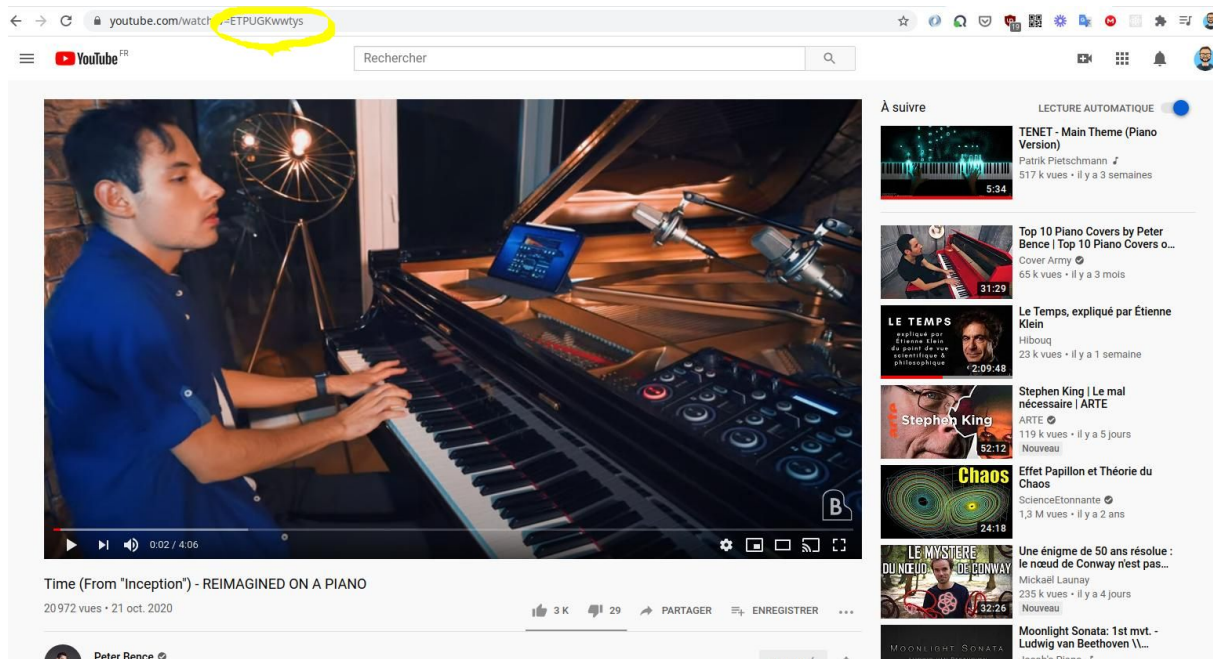
Guide d'administration

Contenu riche, les vidéos youtube

Il est possible de glisser des vidéos youtube dans votre contenu en employant le code

```
{{< youtube id="w7Ft2ymGmfc" >}}
```

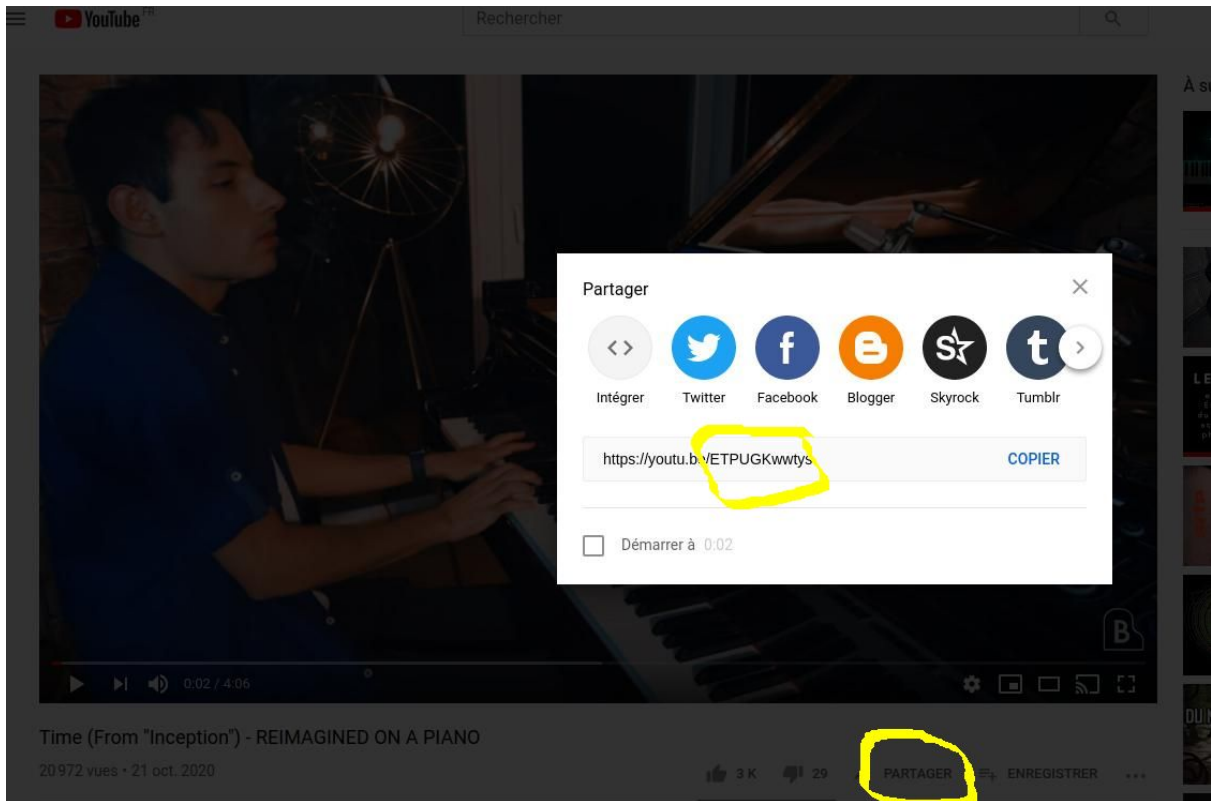
L'identifiant vient du paramètre "v" dans l'url de votre vidéo youtube sur PC :



Il est aussi possible de cliquer sur "Partager" pour l'obtenir :



Guide d'administration

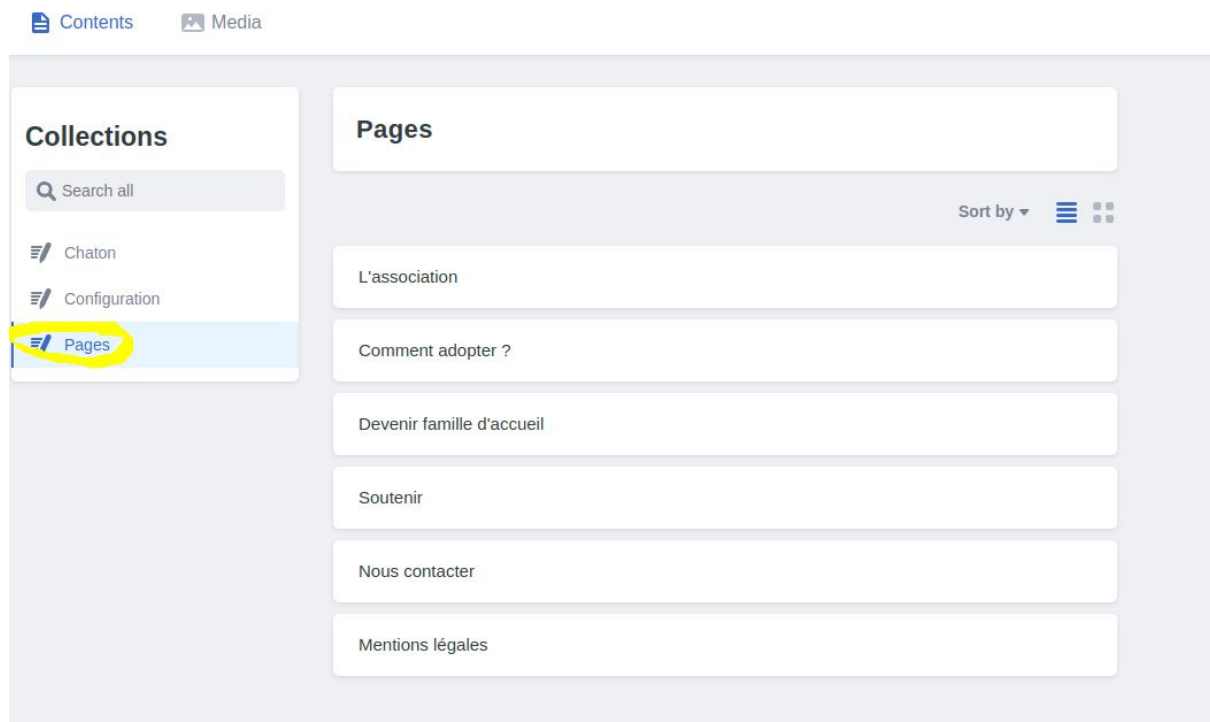




Guide d'administration

Pages

Les pages comportent les mêmes caractéristiques



- **titre** de la page
- **date** de publication
- **description**, nécessaire au référencement (SEO) de la page
- **Image** principale
- **Image alt** (SEO), il s'agit de l'image au format textuel
- **Tags**, étiquettes séparées par des “,” pour faciliter la navigation
- **Body**, le contenu



Guide d'administration

Publication

Après modification d'un contenu, vous pouvez publier vos modifications.

Ce changement sera détectée par Netlify et entraînera une reconstruction du site, puis une nouvelle mise en ligne. Cela peut durer jusqu'à 1 minute.

The screenshot shows a web interface for editing a page. At the top left, it says 'Writing in Pages collection' and 'UNSAVED CHANGES'. At the top right, there is a 'Publish' button with a green arrow. The main form has three sections: 'TITLE' with the text 'Associationn', 'DATE DE PUBLICATION' with the date '05/14/2020 10:46 AM' and a 'Now' button, and 'DESCRIPTION' with the text 'This is meta description'. To the right of the form, there is a preview area showing the page's metadata: 'Title: Associationn', '2020-05-14T14:46:10+06:00', and 'Description: This is meta description'. Below the metadata is a placeholder image of a cat's face.



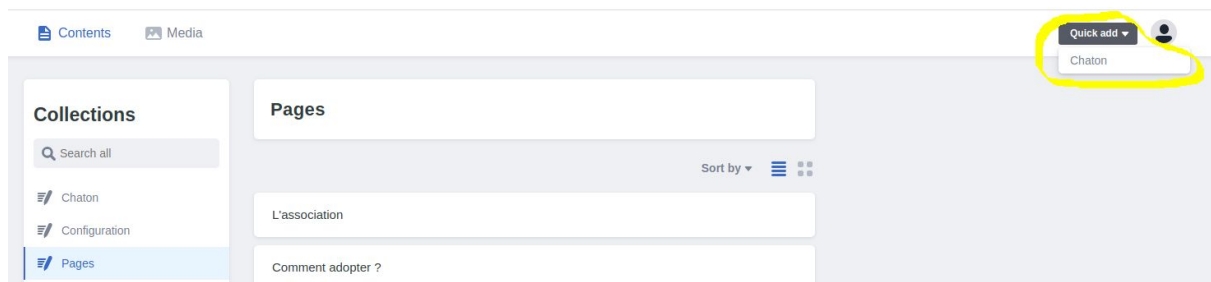
Guide d'administration

Chatons



L'ordre d'affichage des chatons se base sur la date de publication. Il suffit de jouer dessus pour faire changer l'ordre des chatons.

Création



Il faudra renseigner les caractéristiques suivantes :

- titre de page qui apparaît sur la page d'accueil, ex: "le petit Stary"
- le nom du chaton, exemple "Stary"
- sexe de l'animal
- la date de naissance
- l'état dans lequel se trouve la page "disponible", "adopté" ou "réservé"
- la date de publication
- description, nécessaire pour le référencement (SEO)
- l'image principale
- l'image alt (SEO), la version textuelle de l'image
- tags, étiquettes sont utiles pour des recherches rapides "gris", "grand"
- caractère, est une liste de traits "doux, gentil", séparé par des " , "



Guide d'administration

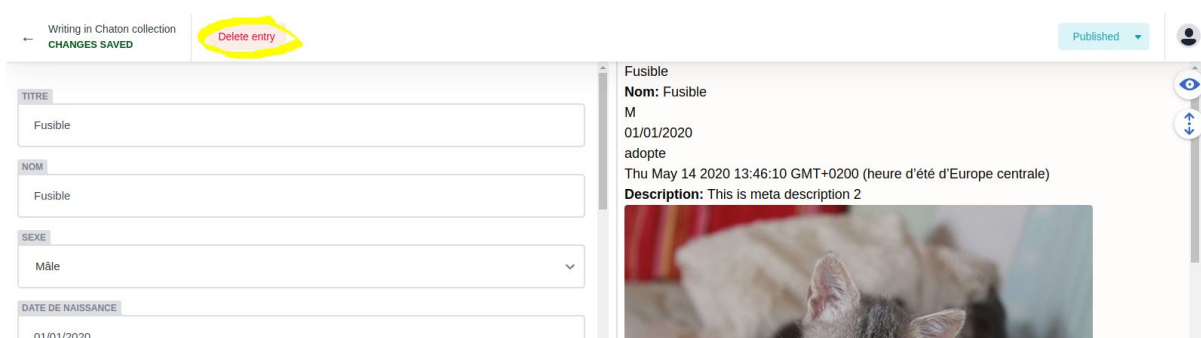
- soins réalisés, ex “stérilisation, détartrage”, séparé par des “,”
- le body, le contenu

Modification

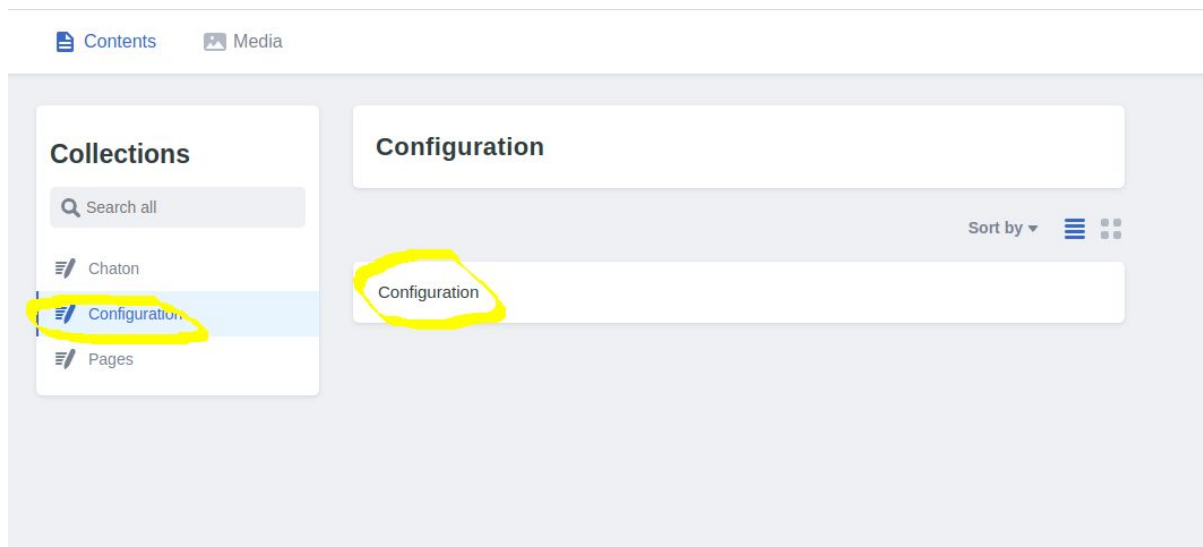
Chaque chaton peut être édité et publié.

Suppression

Se fait via le bouton “delete entry” sur un chaton.



Configuration générale du site



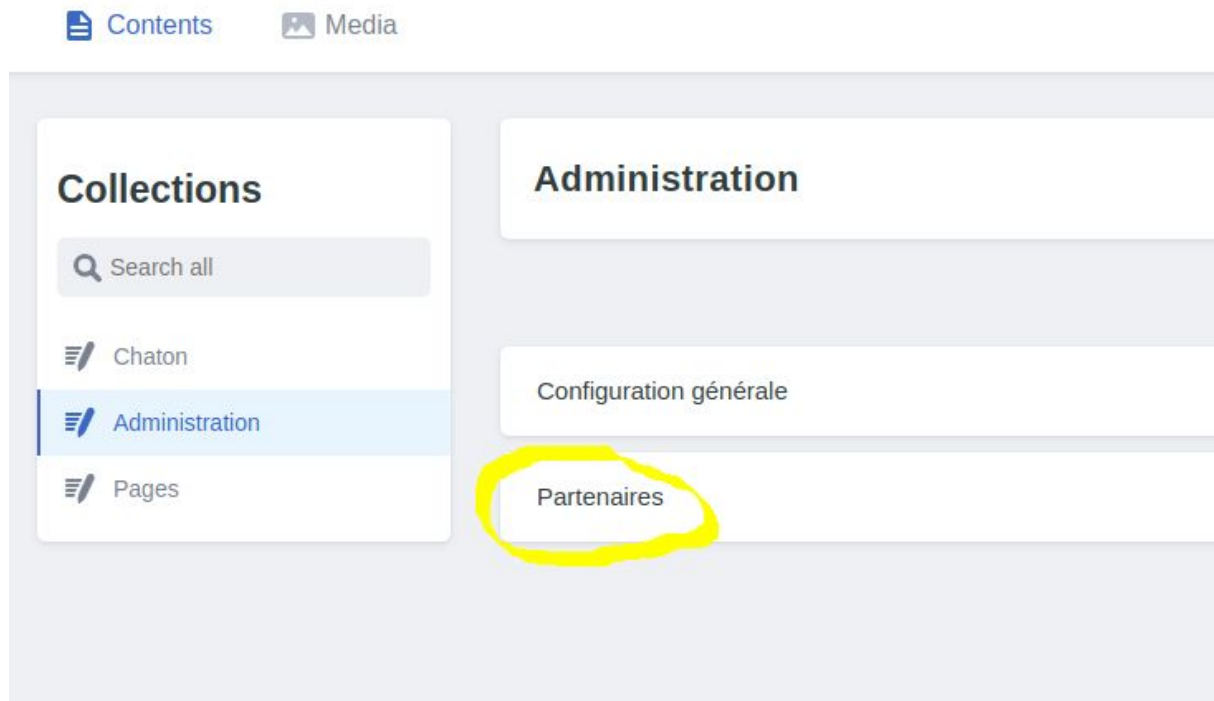


Guide d'administration

Il est possible de modifier notamment :

- le titre du site
- la description générale pour le référencement (SEO)
- la page facebook

Modification des partenaires





Guide d'administration

← Writing in Administration collection
CHANGES SAVED

PARTENAIRES

▼ 3 partenaires Add partenaires +

▼ = ×

IMAGE TEXTUELLE (SEO)

logo atlanticvet

URL DE L'IMAGE

<http://atlanticvet.fr/wp-content/themes/Xenon/images/logo.png>

LIEN

<https://atlanticvet.fr>

> = ×

leclerc-drive

- image textuelle (SEO) correspond au texte de l'image affichée
- l'url de l'image
- le lien du site du partenaire



Guide d'administration

Informations techniques

- site réalisé avec le framework **Hugo**
- Administration basée sur **Netlify CMS**
- Code source publique sur **github** :
<https://github.com/ffremont/association-ba>
- Réalisé par Florent FREMONT, ff.fremont.florent@gmail.com