

Layout Aplikasi Database Pengetahuan Organisasi Perusahaan

1. Tampilan Halaman Utama

The screenshot shows the main interface of the iSEA application. At the top left is the iSEA logo. At the top right is a 'MyApps' link. Below the header is a title 'Database Pengetahuan Organisasi Perusahaan'. Underneath is a navigation bar with three tabs: 'Form Upload Pengetahuan', 'List Pengetahuan' (highlighted in red), and 'Verifikasi Pengetahuan'. Below the navigation bar is a search section with a dropdown menu (callout 3), a text input field (callout 4), and a 'Tampilkan' button. Below the search section is a table with 5 columns: 'No.', 'Kode', 'Judul', 'User Terkait', and 'Aksi'. The table contains 4 rows of knowledge records. Callout 5 points to the first row, and callout 6 points to the 'Aksi' column of the first row.

No.	Kode	Judul	User Terkait	Aksi
1.	00001/QSHE	Membuat Perencanaan Audit	QSHE-Eka, IT-X	
2.	00002/QSHE	Memperisapkan administrasi pengurusan izin TPS	QSHE-Eka, IT-X	
3.	00003/QSHE	Metoda analis menggunakan Spectro Fotometri	QSHE-Eka, QAD-X	
4.	00004/QSHE	Membuat Perencanaan Audit	QSHE-Eka, IT-X	

Keterangan:

Untuk aplikasi **Database Pengetahuan Organisasi Perusahaan** ini akan dimuat dalam platform Isea, sehingga untuk pengaturan **username** dan **password** atau **hak akses user** akan diatur dalam platform Isea. Dari layout di atas dapat dijelaskan:

-bagian (1) merupakan **Bar Aplikasi Isea**

-bagian (2) merupakan **navigasi tab** aplikasi **Database Pengetahuan Organisasi Perusahaan** yang terdiri dari:

1. Tab **Form Upload Pengetahuan** : adalah navigasi tab untuk menampilkan form upload pengetahuan

2. Tab **List Pengetahuan** : adalah navigasi tab untuk menampilkan list atau daftar pengetahuan yang sudah diupload seperti pada tampilan layout di atas.

3. Tab **Verifikasi Pengetahuan** : adalah navigasi tab untuk menampilkan list atau daftar pengetahuan yang sudah diupload masing-masing user dan akan segera diverifikasi oleh QSHE atau user yang bersangkutan

- bagian (3) merupakan filter pilihan kategori pencarian pengetahuan yaitu berdasarkan Judul atau Departemen atau Waktu Penerbitan


- bagian (4) merupakan isian kata kunci pencarian pengetahuan

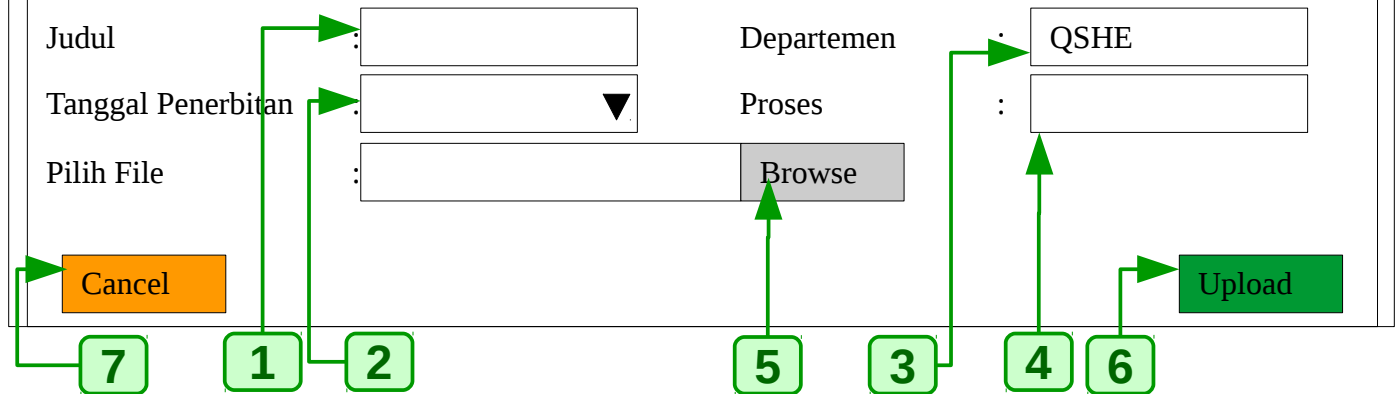
- bagian (5) merupakan list atau daftar pengetahuan yang sudah ada atau berdasarkan hasil pencarian

-bagian (6) merupakan tombol aksi untuk melakukan **edit** dan **lihat dokumen**

2. Tampilan Halaman Form Upload Pengetahuan Organisasi Perusahaan

Untuk mengupload pengetahuan dapat dilakukan dengan mengklik navigasi tab **Form Upload Pengetahuan** (1.2), maka akan tampil form berikut:

Form		X
	PT PULAU SAMBU KUALA ENOK	
DATABASE PENGETAHUAN ORGANISASI		
Judul	:	<input type="text"/>
Tanggal Penerbitan	:	<input type="text" value="▼"/>
Pilih File	:	<input type="text"/> <input type="button" value="Browse"/>
<input type="button" value="Cancel"/>		<input type="button" value="Upload"/>




The diagram illustrates the workflow for uploading organizational knowledge. It starts with a 'Cancel' button (7) and an 'Upload' button (6). The main form fields are: 'Judul' (1) for title, 'Tanggal Penerbitan' (2) for publication date, 'Departemen' (3) for department (pre-filled with 'QSHE'), 'Proses' (4) for process, and 'Pilih File' (5) for file selection (with a 'Browse' button). The 'Upload' button (6) is used to submit the information.


Keterangan:

Dari layout form di atas dapat dijelaskan:

- bagian (1) merupakan isian judul pengetahuan yang akan diupload
- bagian (2) merupakan isian tanggal penerbitan (tanggal dapat dipilih)
- bagian (3) merupakan isian departemen user yang mengupload pengetahuan (terisi otomatis sesuai department user yang login)
- bagian (4) merupakan isian proses yang menggunakan pengetahuan
- bagian (5) merupakan file dokumen pengetahuan yang akan diupload
- bagian (6) merupakan tombol upload untuk menyelesaikan dan mengirim pengetahuan yang dibuat
- bagian (7) merupakan tombol cancel untuk pembatalan upload pengetahuan

3. Tampilan Halaman Isi Dokumen Pengetahuan Organisasi Perusahaan

	PT PULAU SAMBU KUALA ENOK
	DATABASE PENGETAHUAN ORGANISASI YYYY/XXX/JUDUL/PROSES/TANGGAL



Komentar :

Tutup

6

1

2

4

3

5

Kirim



Keterangan:

Dari layout di atas dapat dijelaskan:

- bagian (1) merupakan judul pengetahuan yang ditampilkan
- bagian (2) merupakan isi dokumen pengetahuan yang ditampilkan
- bagian (3) merupakan scroll isi dokumen pengetahuan yang ditampilkan
- bagian (4) merupakan isian komentar yang dapat diisi oleh user terkait atau yang membaca dokumen pengetahuan tersebut
- bagian (6) merupakan tombol upload untuk menyelesaikan dan mengirim komentar yang dibuat
- bagian (7) merupakan tombol Tutup untuk menutup dokumen pengetahuan yang ditampilkan tanpa memberikan komentar

4. Tampilan Halaman List Verifikasi Dokumen Pengetahuan Organisasi Perusahaan

Untuk melakukan verifikasi pengetahuan pengetahuan yang diupload oleh masing-masing user, dapat dilakukan dengan mengklik navigasi tab **Verifikasi Pengetahuan** (1.3) dalam hal ini hanya dapat diverifikasi oleh user atau pihak yang berwenang (misal : QSHE) maka akan tampil halaman berikut:

 iSEA  MyApps

Database Pengetahuan Organisasi Perusahaan

Form Upload Pengetahuan

List Pengetahuan

Verifikasi Pengetahuan

▼

Tampilkan

1

2

No.	Kode	Judul	Pembuat	Status Verifikasi	Aksi
1.	00001/QSHE	Membuat Perencanaan Audit	QSHE-Eka	Terverifikasi	<div><div></div><div>▼</div></div>
2.	00002/QSHE	Memperisapkan administrasi pengurusanizin TPS	QSHE-Eka	Check	<div><div></div><div>▼</div></div>
3.	00003/QSHE	Metoda analis menggunakan Spectro Fotometri	QAD-X	Check	<div><div></div><div>▼</div></div>
4.	00004/QSHE	Membuat Perencanaan Audit	QSHE-Eka	Terverifikasi	<div><div></div><div>▼</div></div>


3


4

Keterangan:

- bagian (1) merupakan filter pilihan kategori pencarian pengetahuan yaitu berdasarkan Judul atau Departemen atau Waktu Penerbitan
- bagian (2) merupakan isian kata kunci pencarian pengetahuan
- bagian (3) merupakan list atau daftar pengetahuan yang sudah ada dan akan diverifikasi atau berdasarkan hasil pencarian
- bagian (4) merupakan tombol aksi untuk melakukan proses **verifikasi** pengetahuan

5. Tampilan Halaman Proses Verifikasi Dokumen Pengetahuan Organisasi Perusahaan

	PT PULAU SAMBU KUALA ENOK
	DATABASE PENGETAHUAN ORGANISASI YYYY/XXX/JUDUL/PROSES/TANGGAL



Komentar :

Revisi

6

1

2

4

3

5

Verifikasi

Keterangan:

Dari layout di atas dapat dijelaskan:

- bagian (1) merupakan judul pengetahuan yang ditampilkan yang akan diverifikasi
- bagian (2) merupakan isi dokumen pengetahuan yang ditampilkan
- bagian (3) merupakan scroll isi dokumen pengetahuan yang ditampilkan
- bagian (4) merupakan isian komentar yang dapat diisi oleh user yang akan melakukan verifikasi dokumen pengetahuan jika ada yang akan direvisi
- bagian (6) merupakan tombol verifikasi untuk menyelesaikan proses verifikasi
- bagian (7) merupakan tombol Revisi untuk mengirim kembali kepada user yang membuat agar segera direvisi sesuai komentar yang diberikan