

—
Mai 2018

mit
kea

STYLETILE // S. 2
MOODBOARD // S. 7

kea
KØBENHAVNS ERHVERVSAKADEMI



Logo:

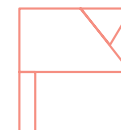
Jeg har lavet et nyt logo udefra kea's logo.
Det skal godkendes i samarbejde
med KEA, hvis appen f.eks skulle videre til
produktion



Ikoner:

Jeg bruger line-art ikoner. Alle ikonerne har samme stroke-størrelse. Nogle af ikonerne har jeg tegnet selv og andre er hentet fra nettet.

Det gør appen enkel og stilren. Det er en god kontrast til den fede tekst.



Overskrifter:

Jeg bruger fed tekst, som en kontrast til de elegante tynde streger.

Skrifttypen er Arial, som er findes i de fleste systemer og som KEA benytter til webdesign.

Jeg bruger en kerning på -80, som gør det lidt mere spændende at se på Designmæssigt. I mit tilfælde er målgruppen kreative mennesker, så jeg syntes ikke at det går ud over funktionen.

Oplysende tekst:

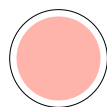
Til oplysende tekst, som f.eks. skemaet osv. har jeg brugt en standard kerning og en skrifttype Regular. Her er det funktion frem for design.

profil
indstillinger
skema
mail
forum


Arial Bold
Kerning: -80

Sekundære farver:


Jeg bruger KEA's sekundære farver, fordi appen er et sekundært produkt fra KEA. Hvert menu-punkt har en bestemt farve.




Pantone 169 C
RGB: 255, 180, 170




C=0 M=44 Y=30 K=0




C=0 M=47 Y=33 K=0




C=0 M=55 Y=42 K=0




C=4 M=59 Y=44 K=0




Pantone 2094 C
RGB: 142, 127, 174




C=43 M=42 Y=0 K=0



C=53 M=52 Y=3 K=0



C=61 M=56 Y=0 K=0




C=81 M=74 Y=16 K=0




Pantone 7472 C
RGB: 92, 184, 178



C=54 M=0 Y=27 K=0



C=60 M=0 Y=32 K=0



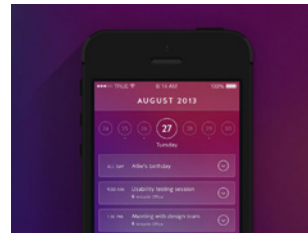
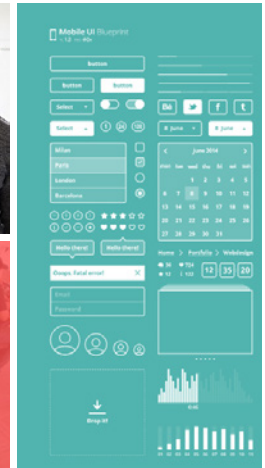
C=81 M=0 Y=39 K=0



C=94 M=0 Y=48 K=0



MOODBOARD



David Carson 1/24/2014

