

# Trabajo Práctico 1era Parte

## Consigna

Se necesita maquetar el sitio web de una plataforma de streaming de video.

La misma se deberá implementar con las mejores prácticas de **HTML5** y **CSS3**.

Se deberá maquetar como mínimo las siguientes vistas:

1. Vista login
2. Vista recuperación de contraseña
3. Vista registro de usuario
4. Vista pantalla principal
5. Vista de perfil
6. Vista detalle de cada película
7. Vista detalle de cada serie

La imágenes que se utilicen no pueden tener una tamaño mayor a 400k

Para los íconos del sitio como redes sociales, se deberán utilizar icon fonts.

Por ejemplo:

- Font Awesome: <https://fontawesome.com/>,
- Material Design: <https://material.io/resources/icons/?style=baseline>

## Fecha de entrega

Comisión de los miércoles 18 de Mayo.  
Comisión de los viernes 20 de Mayo.

## Entregables

Se deberá entregar una carpeta comprimida con el proyecto completo, de modo que al descomprimirla se pueda ver correctamente la página diseñada.

Esta carpeta deberá estar estructurada de la siguiente manera:

- El archivo de inicio del sitio deberá tener el nombre index.html
- Tanto el index.html como todos los archivos .html deberán estar ubicados en la raíz de la carpeta
- Los archivos htmls, **no deberán contener etiquetas de estilos.**
- Una carpeta css que debe contener todos los archivos de estilo necesarios.  
**Los estilos comunes a todos los htmls deberán estar en un mismo css, vinculados desde cada html.**
- La carpeta img contendrá las imágenes necesarias para que pueda visualizarse la página correctamente.
- Las imágenes deben estar optimizadas

*Los bocetos presentes en este documento, son a modo de referencia, se pueden presentar otros diseños.*

## Ejemplo vista login



The screenshot shows a web browser window with the title 'Mozilla' and the address bar containing 'http://moqups.com'. The main content area features a large banner with a space-themed image of Earth from space, with the text 'UNFLIX' in large white letters and 'Las mejores series y películas' below it. Below the banner, there is a login form with two input fields: 'Nombre de usuario' and 'Contraseña'. Below these fields is a green button labeled 'Iniciar sesion'. At the bottom of the form, there are two blue links: 'Recuperar contraseña' and 'Registrarse'.

La vista debe tener como mínimo:

1. Un botón para iniciar sesión, que luego de ser presionado debe navegar a la vista principal.
2. Un link para que el usuario pueda recuperar la contraseña.
3. Un link para que un nuevo usuario pueda registrarse.
4. Un banner

## Ejemplo vista recuperación de contraseña

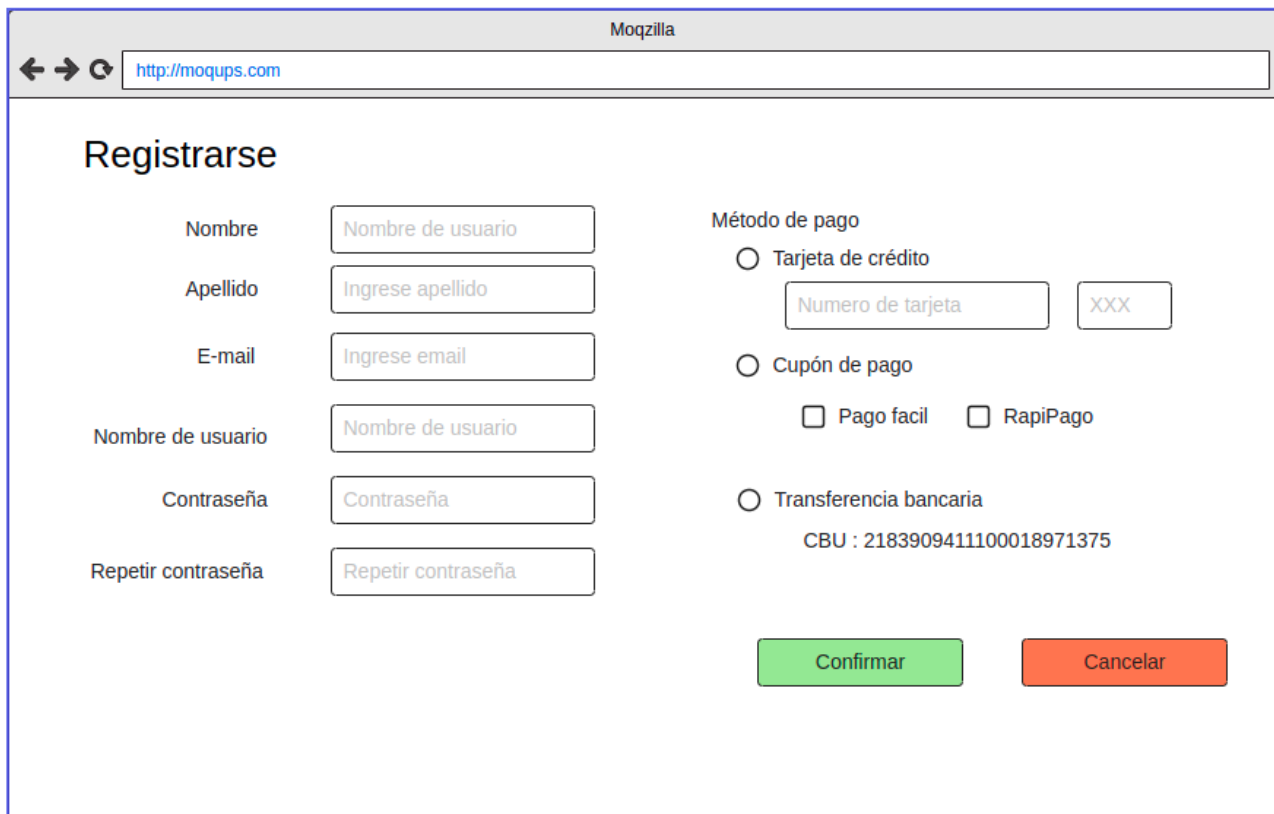


The screenshot shows a web browser window with the title "Mozilla". The address bar contains "http://moqups.com". The main content area displays the heading "Recuperar contraseña". Below the heading, there are two input fields: "E-mail" with a placeholder "Ingrese email" and "Nombre de usuario" with a placeholder "Ingrese nombre de usuario". At the bottom, there are two buttons: "Enviar email" (green) and "Cancelar" (orange).

La vista debe tener como mínimo:

1. Un campo de entrada para solicitar el email, obligatorio.
2. Un campo de entrada para solicitar el nombre de usuario, obligatorio.
3. Un botón para confirmar, que luego de presionarlo navegar a la vista de login.
4. Un botón para cancelar, que luego de presionarlo navegar a la vista de login.

## Ejemplo vista de registro de usuario



The screenshot shows a web browser window titled "Mozilla" with the address bar displaying "http://moqups.com". The page content is titled "Registrarse" (Register). It features two main sections: user information and payment method.

**Registrarse**

**Form fields:**

- Nombre:
- Apellido:
- E-mail:
- Nombre de usuario:
- Contraseña:
- Repetir contraseña:

**Método de pago:**

- ☐ Tarjeta de crédito
  -
- ☐ Cupón de pago
  - ☐ Pago facil ☐ RapiPago
- ☐ Transferencia bancaria
  - CBU : 2183909411100018971375

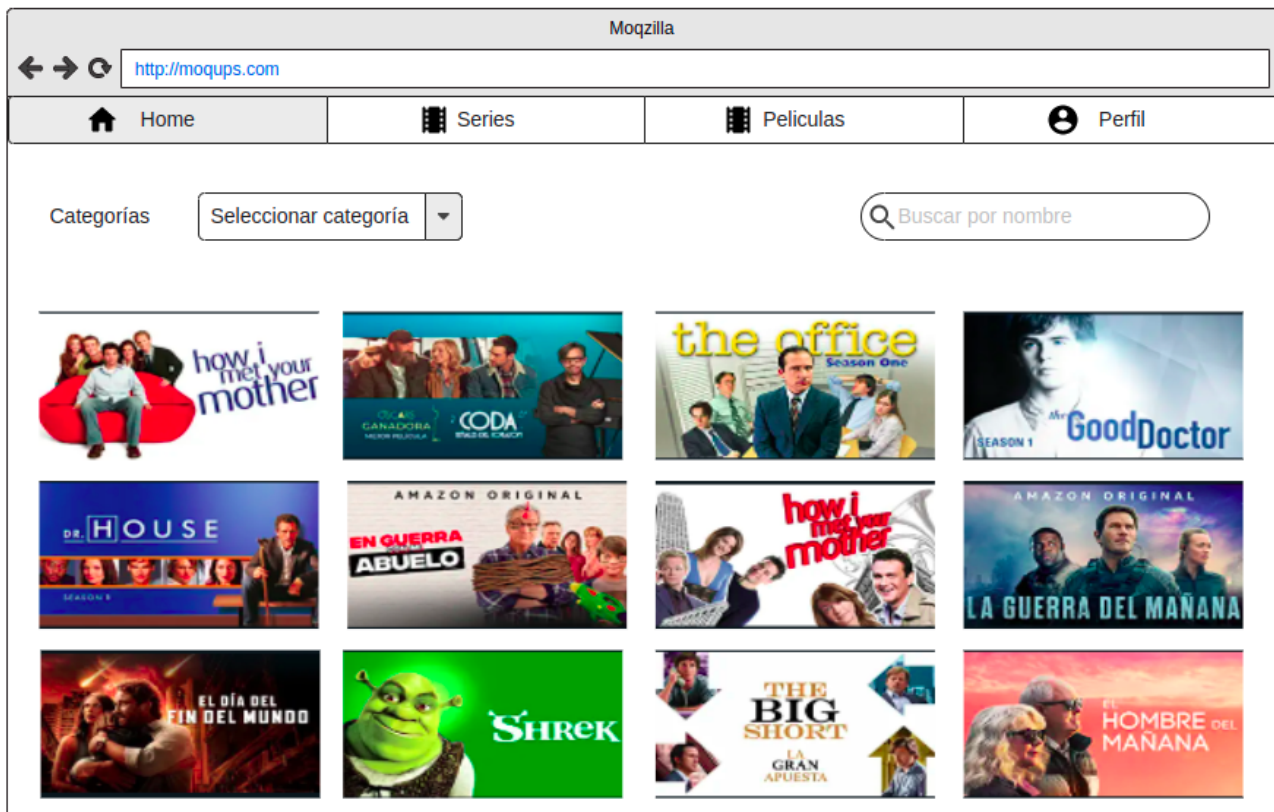
**Buttons:**

- 
- 

La vista debe tener como mínimo:

1. Un campo para solicitar:
  - a. Nombre
  - b. Apellido
  - c. Email
  - d. Nombre de usuario
  - e. Contraseña
  - f. Repetir contraseña
2. Un grupo de radio buttons para solicitar un método de pago.
3. Un botón confirmar, que luego de ser presionado debe navegar al login.
4. Un botón cancelar, que luego de ser presionado debe navegar al login.

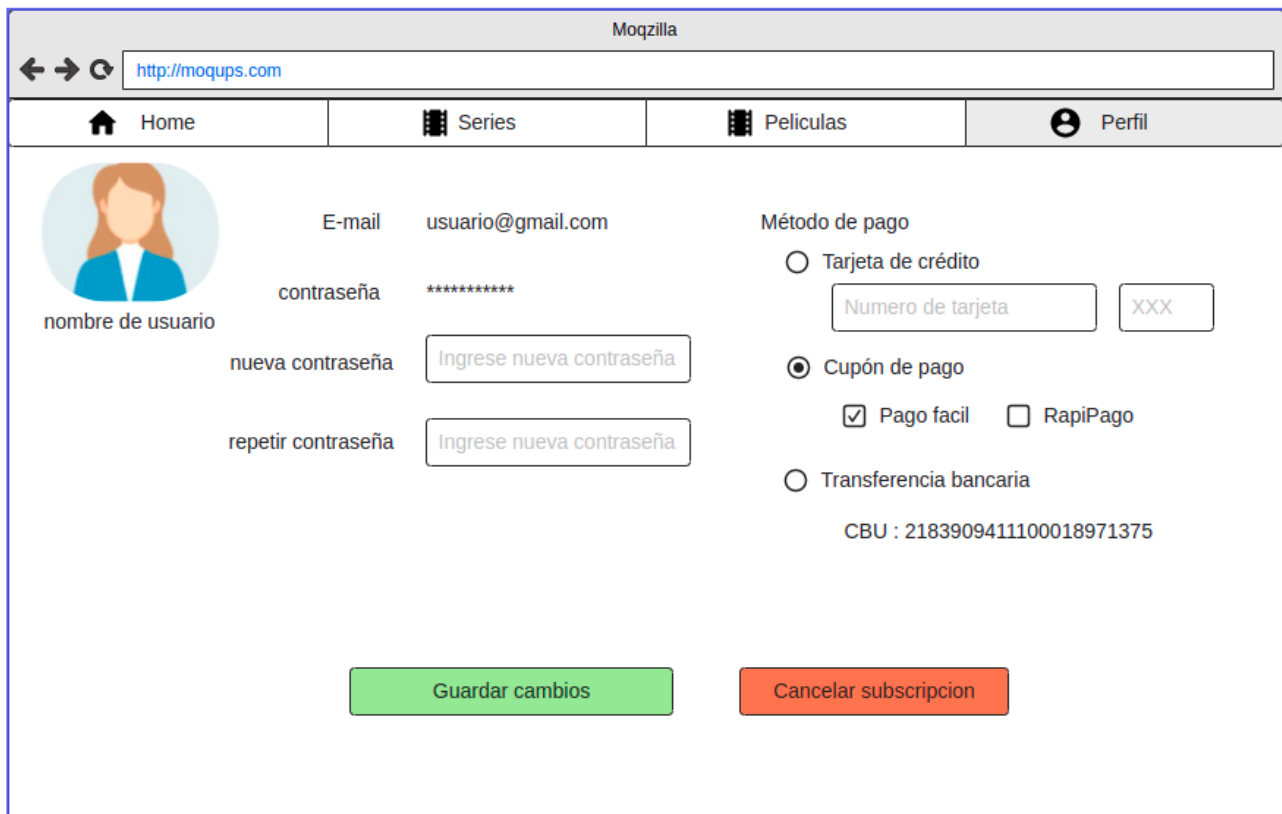
## Ejemplo vista pantalla principal



La vista debe tener como mínimo:

1. Un menú de navegación con al menos las siguientes opciones:
  - a. Home
  - b. Series: Solo debe mostrar series
  - c. Peliculas: Solo debe mostrar películas
  - d. Perfil: Debe navegar a la vista de perfil.
2. Una grilla que muestre todas las películas y series que se ofrecen.
  - a. Se debe mostrar una imagen por película / serie
  - b. Cuando una imagen es cliqueada debe navegar a la vista de detalle de esa película / serie
  - c. No se debe implementar un carrusel.
3. Un campo de entrada para filtrar series / películas por nombre
  - a. No se debe implementar una lógica para filtrar en esta entrega
4. Un combo para poder filtrar las series / películas por categorías
  - a. No se debe implementar una lógica para filtrar en esta entrega


## Ejemplo vista perfil



Moqzilla

← → ↻ http://moqups.com

Home Series Películas Perfil


 E-mail: usuario@gmail.com  
 contraseña: \*\*\*\*\*  
 nombre de usuario:   
 nueva contraseña:   
 repetir contraseña:

Método de pago

☐ Tarjeta de crédito  
   
☒ Cupón de pago  
☒ Pago facil ☐ RapiPago  
☐ Transferencia bancaria  
 CBU : 2183909411100018971375

La vista debe tener como mínimo:

1. Mostrar el email actual de usuario
2. Mostrar el nombre de usuario.
3. Un campo de entrada para ingresar una nueva contraseña
4. Un campo de entrada para repetir el ingreso de la nueva contraseña
5. Los métodos de pagos disponibles por la plataforma.
6. Un botón para guardar los cambios
7. Un botón para cancelar la subscripción
8. El mismo menú de navegación que la vista principal
9. Mostrar un icono redondeado a modo de avatar

## Ejemplo vista detalle de película



La vista debe tener como mínimo:

1. Un iframe (youtube), para mostrar el trailer de la película
2. Un botón para comenzar a ver la película, que al ser presionado debe abrir una nueva pestaña a un video de youtube.
3. El detalle de la película
  - a. Título
  - b. Duración
  - c. Género
  - d. Actores
    - i. Cada nombre de actor, al hacer click, debe abrir una pestaña hacia su página en wikipedia.
  - e. Resumen
4. Una lista fija de otras películas similares, que al ser presionadas, naveguen hacia el detalle de cada una.
  - a. No se debe implementar un carrusel.
5. El mismo menú de navegación que la vista principal



## Ejemplo vista detalle de serie



La vista debe tener como mínimo:

1. Un iframe (youtube), para mostrar el trailer de la serie
2. Un botón para comenzar a ver el capítulo seleccionado, que al ser presionado debe abrir una nueva pestaña a un video de youtube.
3. Una lista de otras películas / series similares, que al ser presionadas, naveguen hacia el detalle de cada una.
4. El mismo menú de navegación que la vista principal
5. El detalle de la serie
  - a. Título
  - b. Temporadas (combo)
  - c. Capítulos (combo)
  - d. Actores
    - i. Cada nombre de actor, al hacer click, debe abrir una pestaña hacia su página en wikipedia.
  - e. Resumen