

Luiss
Career Services

LinkedIn

Luiss Career Service

Marzo 2020

LUISS





- **Che cos'è?**
 - **Come creare un profilo**
 - **Come cercare lavoro**

Che cos'è?



Luiss Career Service

Cos'è LinkedIn

LinkedIn è un social network professionale e rappresenta un mezzo diffusissimo per accostarsi al mondo del lavoro. L'**obiettivo** è creare una rete di collegamenti professionali per dare slancio alla propria carriera.



Statistiche

675
milioni

di utenti

47%

degli utenti sono
attivi mensilmente

20
milioni

di offerte
lavorative

90%

dei recruiter ricorrono
a LinkedIn

Luiss Career Service

Perché usare LinkedIn



Benefici:

- Mostrare gli sviluppi di carriera attraverso il profilo;
- Mostrare le tue conoscenze e competenze tramite pubblicazioni e condivisioni di contenuti utili ai tuoi collegamenti;
- Connettersi ad altri professionisti aumentando la tua conoscenza e assicurandoti nuovi contatti qualificati;
- Rimanere aggiornato professionalmente seguendo trend e novità del settore d'interesse.

Come creare il profilo



Luiss Career Service

Come creare il tuo profilo



Registrati



Inserisci la foto
e le informazioni
fondamentali



Scrivi il tuo
riepilogo



Aggiungi le
sezioni e ottieni
conferme



Costruisci il tuo
network



Crea contenuti di
valore




Condividi il tuo
profilo

Luiss Career Service

Registrazione

Per **registrarsi**, è necessario:

- Aprire www.linkedin.com e cliccare su “Join Now”
- Inserire nome e cognome
- Inserire un indirizzo email
- Creare una password (di almeno 6 caratteri)
- Cliccare su “Agree & Join”



LinkedIn

Make the most of your professional life

Email

Password (6 or more characters)

By clicking Agree & Join, you agree to the LinkedIn User Agreement, Privacy Policy, and Cookie Policy.

Agree & Join

or

f Continue with Facebook

Already on LinkedIn? [Sign in](#)

Luiss Career Service

Informazioni Principali

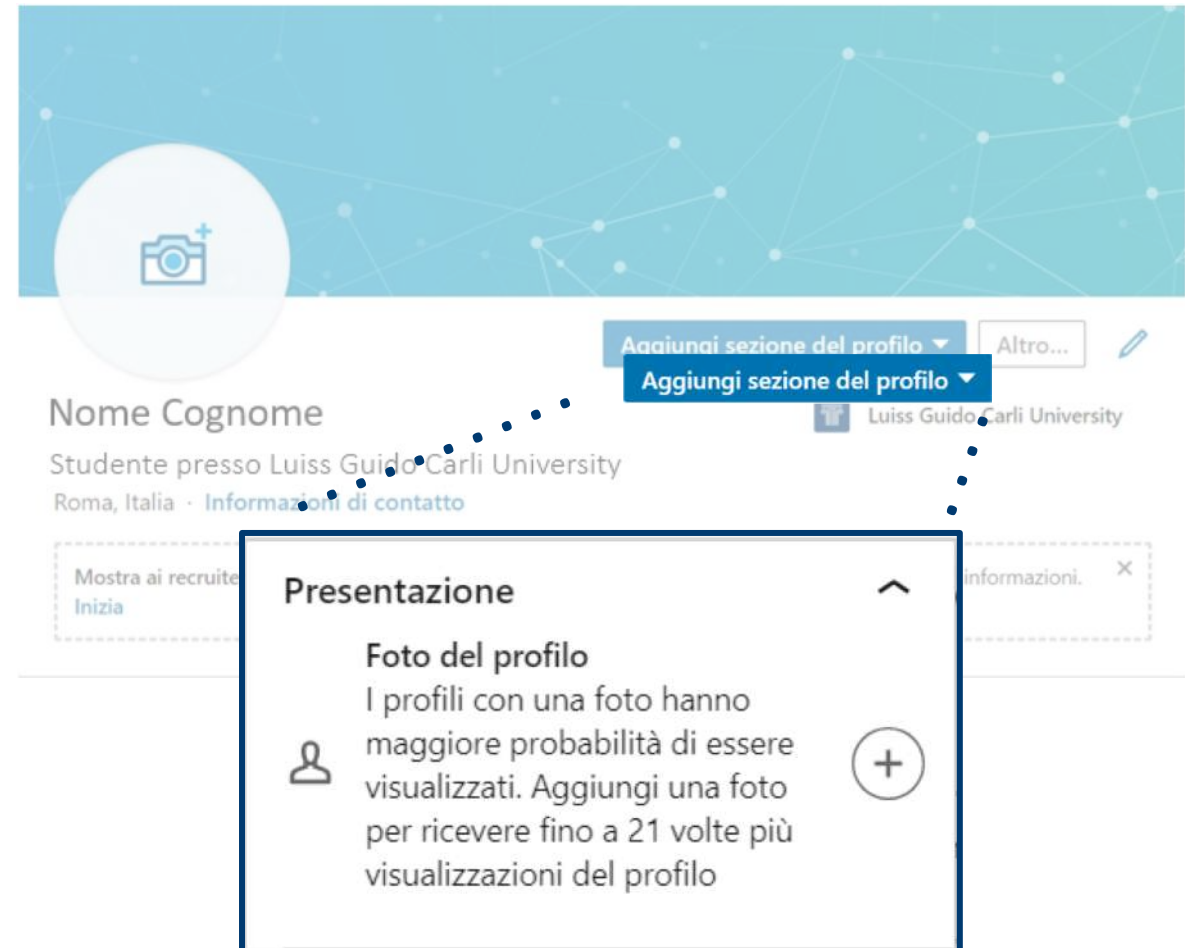
- Al momento della registrazione, la piattaforma ti chiederà se sei uno studente e quale università frequenti.
- Se stai cercando lavoro, ti permetterà di inserire parole chiave e l'area geografica di tuo interesse per facilitare la ricerca. Se vuoi ricevere delle notifiche riguardo alle nuove offerte, attiva il simbolo 🔔.



Informazioni principali


- **Immagine del profilo:** è consigliabile una immagine professionale in cui sei ben visibile, che sia recente, di alta qualità e ad una buona risoluzione (la dimensione consigliata è 500 x 500 px).
- Clicca su «**Aggiungi sezione del profilo**», poi su «**Presentazione**».
- La foto è uno degli elementi fondamentali che determineranno il primo approccio con l'employer. **Sceglila con cura!**

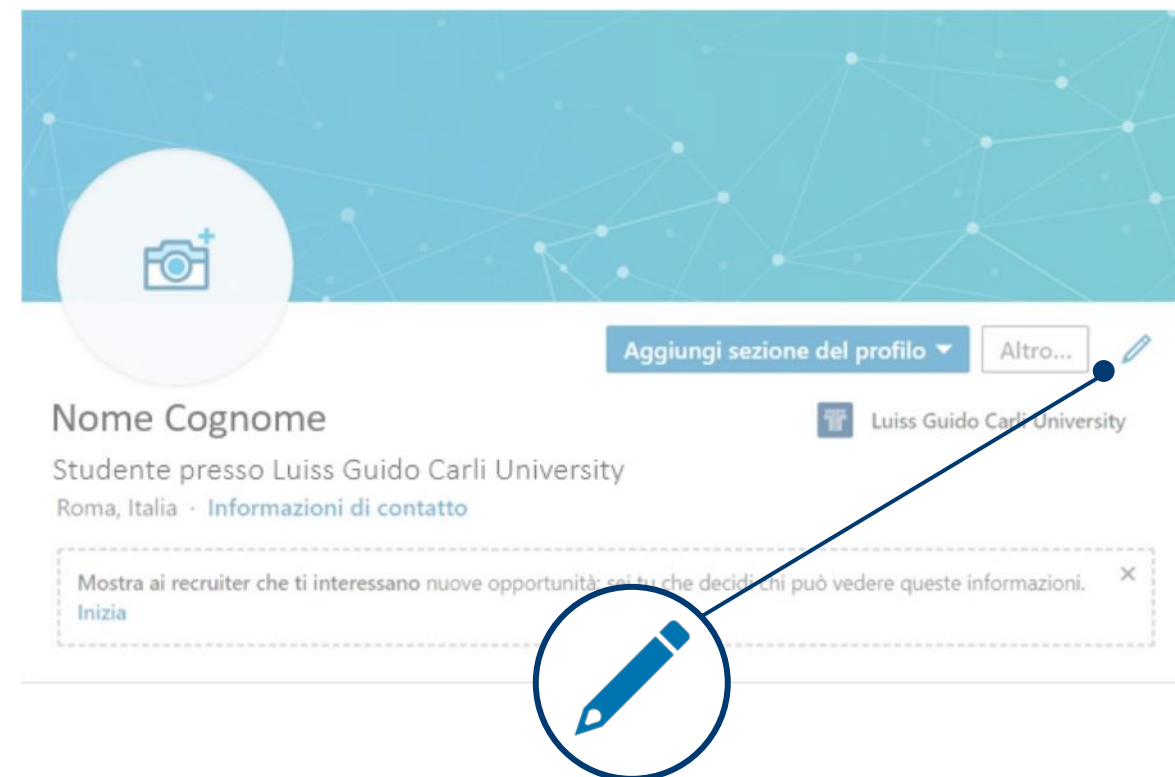
Tips: scegli uno sfondo neutro per permettere all'employer di concentrarsi su di te.



Luiss Career Service

Informazioni Principali

- Facendo click sull'icona , sarà possibile compilare l'Introduzione e aggiungere le **informazioni di contatto** (telefono, e-mail, sito web, ecc.). In questa sezione, è possibile modificare anche le informazioni già inserite in precedenza.



Luiss Career Services

Riepilogo

- Scrivere un **riepilogo** efficace è importantissimo per dare una buona impressione e farci ricordare dagli altri utenti. È lo strumento per farsi conoscere a fondo dalle persone che stanno guardando con un certo interesse il nostro profilo.
- È possibile inserirlo facendo click su «**Aggiungi sezione del profilo**», poi «**Informazioni**» e infine il **+**. Hai a disposizione **2.000** caratteri e la possibilità di caricare dei contenuti multimediali.



Luiss Career Service

Riepilogo

Elementi fondamentali:

- **“Cosa abbiamo da offrire?”**: devi introdurre chi sei, raccontando brevemente le tue aspirazioni; specifica qual è il settore per il quale ti stai proponendo.
- Parla delle tue competenze e specializzazioni, riportando le **parole chiave** per le quali vuoi essere identificato.
- Dai **esempi concreti** di progetti che hai realizzato: committenti? Eventuali criticità risolte? Menzioni?

Informazioni

Riepilogo

Media

Aggiungi un link a documenti esterni, foto, siti, video e presentazioni.

Carica

Link

Formati supportati

Salva

Luiss Career Service

Riepilogo

- È opportuno fare riferimento alla posizione all'interno dell'**azienda** per la quale lavori. Se al momento sei inoccupato, puoi riferirti all'ultima esperienza o a quella per te più significativa. Qui possiamo descrivere il nostro ruolo e i valori stessi dell'azienda.
- Per concludere, e rendere il nostro riepilogo funzionale, dobbiamo inserire un **invito** che spinga chi approda sul nostro profilo a contattarci o compiere una determinata azione. Un esempio è una semplice call to action: **“Scorri la pagina e leggi cosa dicono di me i miei colleghi.”**


Luiss Career Service

Aggiungi sezione del profilo


- Si può registrare il proprio **percorso professionale e accademico** aggiungendo la sezione al profilo.
- **Esperienze lavorative**: specifica il nome dell'azienda per cui hai lavorato o lavori, qual era la tua posizione e le tue mansioni, con chi hai collaborato, ecc. Evidenzia le tue specializzazioni in modo tale che siano coerenti con le altre sezioni del profilo.
- **Formazione**: compila tutti i campi richiesti indicando Scuola/Università, titolo di studi, corso di studi, ecc. Non dimenticarti delle date!
- Le restanti sezioni sono utili per delineare in modo più approfondito il tuo profilo professionale.


Aggiungi sezione del profilo ▼

Percorso professionale e accademico ^





Esperienze di lavoro
Illustra la tua storia lavorativa includendo collaborazioni o stage







Formazione
1 scuola o università sul tuo profilo






Licenze e certificazioni
Metti in risalto la tua esperienza con le credenziali





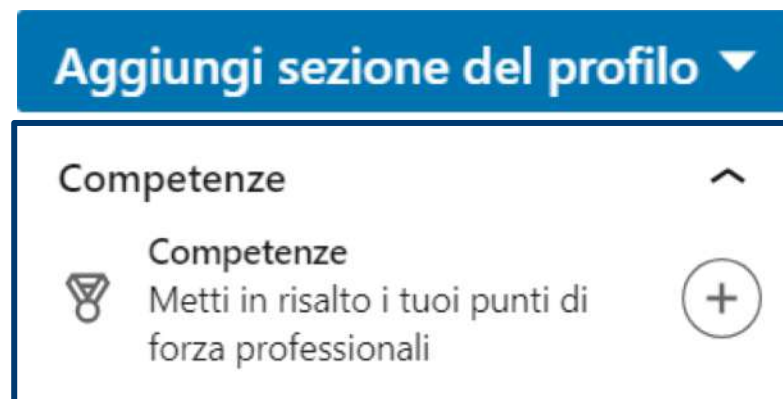
Esperienze di volontariato
Metti in risalto le tue passioni e come potresti contribuire



Aggiungi sezione del profilo: competenze

- **Competenze:** la validazione sociale del profilo dipende molto dalle competenze e dalle rispettive conferme, che danno al tuo visitatore una chiara e sintetica rappresentazione delle tue conoscenze. Vi è la possibilità di inserire fino a 50 competenze e di ordinarle trascinandole. Inserisci per prime quelle che ti contraddistinguono di più e che spiccano nel tuo ruolo aziendale.
- È possibile **confermare le competenze** dei propri collegamenti. Sarebbe opportuno farlo con i propri colleghi o collaboratori.

Tips: fai confermare le tue competenze a coloro che conoscono i tuoi punti di forza professionali (colleghi, collaboratori, ecc.).




Luiss Career Service

Aggiungi sezione del profilo


Traguardi raggiunti: aggiungere questi elementi al tuo profilo LinkedIn ti porta a delineare più accuratamente l'immagine che vuoi trasmettere ai collegamenti, ma soprattutto ai potenziali employer che visiteranno il tuo CV virtuale.


Aggiungi sezione del profilo ▼

Traguardi raggiunti ^





Pubblicazioni
Elenca le tue pubblicazioni per avere 7 volte più probabilità che ti trovino







Brevetti
Metti in risalto le tue competenze e la tua capacità di innovare







Corsi
Elenca i corsi che hai seguito o che stai seguendo







Progetti
Aggiungi progetti interessanti per dare prova della tua esperienza







Riconoscimenti e premi
Mostra i riconoscimenti che hai ricevuto







Votazione esami
Se hai superato un esame con successo, puoi inserire qui il voto






Lingue
Mostra perché potresti essere la persona giusta per un lavoro o un'opportunità all'estero





Organizzazioni
Fai sapere in che modo contribuisce alle cause che ti stanno a cuore.



Luiss Career Service

Costruisci il tuo network



LinkedIn ti permette di entrare in contatto con le persone del settore che più ti interessa.

A chi chiedere una connessione?

- Utilizza i suggerimenti che lo stesso LinkedIn ti propone
- Cerca persone che lavorano nel tuo settore
- Collegati alle persone con cui già lavori e analizza i loro contatti
- Cerca le aziende con le quali vorresti entrare in contatto
- Entra nei gruppi del tuo settore e interagisci con le persone presenti

Luiss Career Service

Costruisci il tuo network

- Non è **consigliabile inviare richieste** di connessione a coloro che non rientrano nel tuo «**target utente**»: non puntare a un numero di connessioni elevato, bensì a **collegamenti utili** ed interessanti per la tua attività.
- **Personalizza gli inviti** di connessione con una breve frase che specifichi dove vi siete conosciuti o il motivo per cui richiedi il contatto.



Luiss Career Service


Costruisci il tuo network

Tips: I Gruppi LinkedIn sono una grande fonte per la ricerca di nuove connessioni. Cercate il gruppo tematico che più si avvicina ai vostri interessi e commentate le discussioni attivate da altri membri, proponete conversazioni e confrontatevi con altri professionisti, per mostrare la vostra competenza nel settore di riferimento. Non utilizzateli per autopromuovervi o sponsorizzare il vostro business!



Luiss Career Service

Crea contenuti di valore



- C'è un modo graduale per iniziare a muoversi su LinkedIn se trovi ostico entrare e metterti a scrivere: **parti dai contenuti altrui e approda piano piano ai tuoi.**
- La cosa interessante e distintiva di LinkedIn è che qualsiasi azione tu faccia sulla piattaforma, quell'azione diventa un contenuto: non è necessario scrivere un post o un articolo, anche un “consiglia” (il pollice alto che equivale al like di Facebook) o un'altra delle reazioni a disposizione diventa un'attività e rivela all'algoritmo e a chi interagisce con te che stai usando il social network.

Luiss Career Service

Crea contenuti di valore

I tuoi contenuti possono essere:

- Commenti su **contenuti già realizzati**; la community apprezzerà il tuo punto di vista o una tua interpretazione.
- Del **materiale originale**, che può essere costituito da un post ma anche da un articolo vero e proprio.

Scrivere su LinkedIn significa **avviare una conversazione**: è fondamentale produrre contenuti che risultino **utili** ai tuoi collegamenti.



Luiss Career Service

Condividi il tuo profilo

Come condividere il profilo?

- Clicca su «**Altro**» e condividi il tuo profilo con i collegamenti che desideri; è possibile inserire un messaggio personalizzato.




Puoi utilizzare la funzionalità **Condividi profilo** anche per presentare qualsiasi membro di LinkedIn a qualcuno nella tua rete che potrebbe trarre vantaggio dalla conoscenza.

Come cercare lavoro



Luiss Career Service

Sezione Lavoro

- Una volta creato il tuo profilo LinkedIn e la tua rete professionale non puoi aspettare che qualcuno ti contatti: devi **candidarti alle offerte lavorative presenti su LinkedIn!**
- Nel menu in alto, **accedi alla sezione “Lavoro”** di LinkedIn  dove troverai tantissime offerte e potrai impostare in quale zona cerchi lavoro.



Luiss Career Service

Sezione Lavoro

Nella sezione lavoro potrai scegliere tra:

- Quelle che ti vengono proposte in base al tuo profilo;
- Inserire **filtri** per cercare il lavoro che pensi sia più adatto a te, inserendo anche la località.

Il lavoro dei tuoi sogni è solo a qualche clic di distanza...

Cerca

Luiss Career Service

Sezione Lavoro

Tutti i filtri per le offerte di lavoro

Rimuovi Annulla **Applica**

| | | | |
|--|--|--|--|
| Data di pubblicazione <ul style="list-style-type: none"><input type="radio"/> Ultime 24 ore (3)<input type="radio"/> Ultima settimana (51)<input type="radio"/> Ultimo mese (158)<input checked="" type="radio"/> In qualsiasi momento (353) | Funzionalità di LinkedIn <ul style="list-style-type: none"><input type="checkbox"/> Meno di 10 candidati (298)<input type="checkbox"/> Candidatura semplice (3)<input type="checkbox"/> Nella tua rete (4) | Tipo di lavoro <ul style="list-style-type: none"><input type="checkbox"/> A tempo pieno (325)<input type="checkbox"/> Part-time (26)<input type="checkbox"/> Temporaneo (2) | Località <ul style="list-style-type: none"><input type="checkbox"/> Roma (239)<input type="checkbox"/> Nerola (13)<input type="checkbox"/> Viterbo (31)<input type="checkbox"/> Latina (19)<input type="checkbox"/> Anzio (9) |
| Azienda <div>Aggiungi un'azienda</div> <ul style="list-style-type: none"><input type="checkbox"/> Istituto Nazionale di Geofisica e Vulcanologia (17)<input type="checkbox"/> During S.p.a. (51)<input type="checkbox"/> Azienda Sanitaria Locale BT (17)<input type="checkbox"/> AZIENDA AUSL TA 1 (13) | Settore <div>Aggiungi un settore</div> <ul style="list-style-type: none"><input type="checkbox"/> Internet (50)<input type="checkbox"/> Istruzione superiore (81)<input type="checkbox"/> Amministrazione governativa (99)<input type="checkbox"/> Selezione e ricerca di personale (99) | Funzione lavorativa <div>Aggiungi una funzione lavora...</div> <ul style="list-style-type: none"><input type="checkbox"/> Management (108)<input type="checkbox"/> Industria manifatturiera (100)<input type="checkbox"/> Informatica (57)<input type="checkbox"/> Risorse umane (52)<input type="checkbox"/> Sanità (38) | Livello di esperienza <ul style="list-style-type: none"><input type="checkbox"/> Stage (7)<input type="checkbox"/> Esperienza minima (346)<input type="checkbox"/> Livello medio (308)<input type="checkbox"/> Livello medio-alto (40)<input type="checkbox"/> Direttore (74)<input type="checkbox"/> Executive (28) |

Il filtri possono essere tantissimi: è consigliabile **non esagerare**, potresti precluderti tante offerte.

Tips: se sei alla ricerca di **stage** inserisci sia «Stage» che «Esperienza Minima».

Luiss Career Service

Sezione Lavoro



Una volta che hai applicato tutti i filtri, saranno visibili le offerte lavorative in linea con i criteri inseriti.

- Molte offerte di lavoro richiedono una **“candidatura semplice”**, in pratica alleggi il tuo curriculum, metti il tuo numero di cellulare e con un click è fatta.
- **Altre richiederanno un’iscrizione al sito aziendale**, il che comporta un po’ più di tempo, ma ha il vantaggio di lasciare il tuo curriculum nel loro database anche per il futuro.

Tips: prima di candidarti, leggi bene la job description.

Luiss Career Service

Sezione Lavoro

- LinkedIn ti dà la possibilità di **impostare degli “alert”**, ovvero delle mail automatiche, ogni volta che un’offerta in una certa area, con la parola chiave di tuo interesse viene pubblicata.
- Per farlo basta andare sempre nella sezione Lavoro e cercare nell’area prescelta la parola chiave desiderata, per esempio *“Junior Accounting”*. LinkedIn ti mostrerà il messaggio *“Crea un avviso di offerta di lavoro”*, accetta ed automaticamente ogni volta che verrà pubblicata un’offerta per il termine ricercato riceverai una mail con il link per quella posizione!



Luiss Career Service

Sezione Lavoro

- Mostra ai recruiter che sei **alla ricerca** di opportunità lavorative, ricordando di utilizzare **job titles coerenti** con il proprio profilo e con quelli inseriti in sezione «offerte».

Aggiungi preferenze lavorative

Indicaci i tipi di lavoro per cui sei disponibile

Le tue preferenze appariranno nella parte superiore del tuo profilo e saranno visibili al pubblico che scegli qui. Non invieremo nessuna notifica alla tua rete o ai recruiter.

Qualifiche *

Aggiungi qualifica +

Località del lavoro *

Aggiungi località +

Seleziona da 1 a 5 località

Tipi di lavoro

☐ A tempo pieno

👁 Solo i recruiter ▲

Indietro

Aggiungi al profilo

Luiss Career Service

Sezione Lavoro

- È fondamentale acquisire e inserire competenze in linea con quelle ricercate, in modo tale da risultare adatto alla posizione d'interesse.

Offerte di lavoro ▼

Ordina per ▼

Data di pubblicazione ▼

Funzionalità di LinkedIn ▼

Azienda ▼




Livello di esperienza ▼


Tutti i filtri

Internship qui: Italia
1.425 risultati

Avviso offerta di lavoro non attivo ☐

⚙️

**Marketing Analyst Internship**
Adecco
Milan, Lombardy, Italy
 22 ex studenti lavorano qui
4 giorni fa ·  Candidatura semplice

**Digital Media Intern**
Remolito

Produzione di alimenti

Marketing, Analista

Cosa hai in comune ⓘ
Criteri forniti dall'autore dell'offerta di lavoro

Competenze

- ✓ Lingua inglese
- ✓ PowerPoint
- ✓ Marketing
- ✓ Microsoft Excel
- ✓ Analisi di mercato
- ✓ Analisi del marketing
- ✓ Key Performance Indicator