

Manuel d'utilisation

1 Création d'un espace client



Sélectionner Se connecter

Votre email :


Votre mot de passe :

☐ Afficher le mot de passe

[Se connecter](#)

[Pas encore inscrit ?](#)

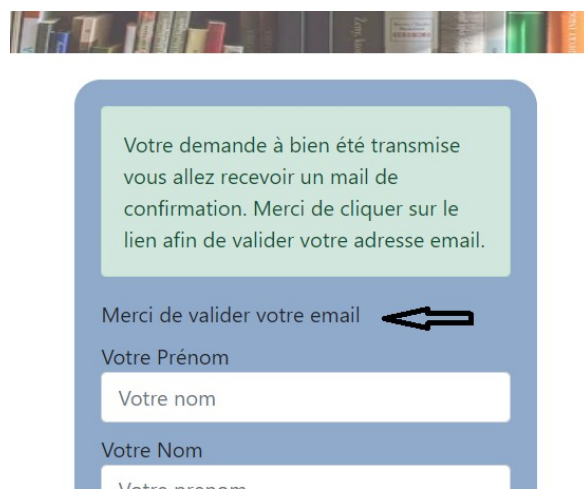
Puis pas encore inscrit ?



A registration form with a light blue background. It contains several input fields for personal information: 'Votre Prénom' (with placeholder 'Votre nom'), 'Votre Nom' (with placeholder 'Votre prenom'), 'Adresse postale' (with placeholder 'Votre adresse'), 'Code Postal' (with placeholder 'Votre code postal'), 'Ville' (with placeholder 'Votre ville'), 'Votre email', and 'Votre date de naissance' (with placeholder 'jj/mm/aaaa' and a calendar icon). Below the date field is a password section with 'Votre mot de passe' (input field), a checkbox 'Afficher le mot de passe', and a note 'Doit contenir au moins 8 caractères avec MAJ min et chiffre'. This is followed by 'Vérifier votre mot de passe' (input field). At the bottom is a green button labeled 'Enregistrer'.

Enregistrer toute ses informations Puis vous allez recevoir un Mail.

Ensuite valider votre e-mail en suivant le lien du mail que vous avez reçu ou en cliquant sur le lien suivant

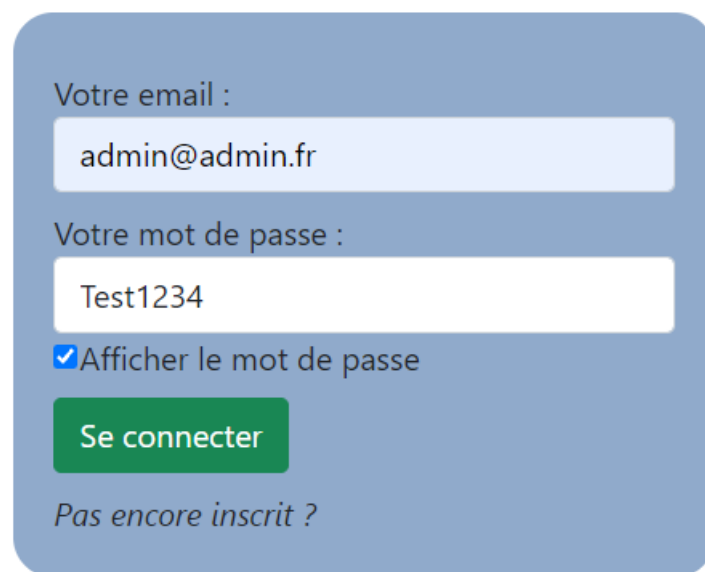


A confirmation screen for email validation. It features a light blue background with a green message box at the top stating: 'Votre demande à bien été transmise vous allez recevoir un mail de confirmation. Merci de cliquer sur le lien afin de valider votre adresse email.' Below this, the text 'Merci de valider votre email' is followed by a large black arrow pointing left. At the bottom, there are input fields for 'Votre Prénom' (placeholder 'Votre nom') and 'Votre Nom' (placeholder 'Votre prenom').

Se connecter avec les identifiant suivant

id : admin@admin.fr

MDP : Test1234

A login form with a light blue background. It contains two input fields: one for email with the text 'admin@admin.fr' and one for password with the text 'Test1234'. Below the password field is a checkbox labeled 'Afficher le mot de passe' which is checked. A green button labeled 'Se connecter' is positioned below the checkbox. At the bottom of the form, the text 'Pas encore inscrit ?' is displayed.

Votre email :

admin@admin.fr

Votre mot de passe :

Test1234

☒ Afficher le mot de passe

Se connecter

Pas encore inscrit ?

Ici vous aurez accès à la réservation des livres ainsi qu'au tableau de bord des employeurs.

Tableau de bord

Bonjour admin

Valider une
récupération

Valider un
retour

0

Ajouter un

2 en attente

Vous pourrez faire des essais en enregistrant un livre. En emprunter un ou en validant une récupération ou un retour.

Je vous laisse découvrir l'historique dans Mon compte.

Pour la démonstration je modifierai la date de récupération d'un livre afin qu'il soit en retard.

Bon test est merci par avance du temps que vous prendrez sur mon application.