



Rangkuman Data

Total Profit

395,7 M

Jumlah Transaksi

672,5 rb

Rata-rata Rating Cabang

4,45

Rata-rata Rating Transaksi

4

Provinsi	Profit	Jumlah Transaksi
Jawa Barat	116.677.535.181,5	198.723
Sumatera Utara	28.134.499.800,83	48.178
Jawa Tengah	27.380.954.112,24	46.494
Jawa Timur	20.516.239.687,26	34.766
Sulawesi Utara	19.718.798.411,67	33.339
Sumatera Barat	18.908.587.926,28	32.014
Aceh	12.860.850.824,61	21.825
Nusa Tenggara B	12.200.601.825,54	21.060

1 - 31 / 31 < >

Kota ▾	Profit	Jumlah Transaksi
Yogyakarta	5.090.723.296,86	8.676
Tomohon	5.896.976.537,58	9.876
Ternate	5.605.273.249,09	9.389
Tebing Tinggi	4.544.444.121,03	7.805
Tasikmalaya	9.369.970.341,75	16.023
Tarakan	5.818.229.164,73	10.010
Tanjungpinang	4.260.742.069,97	7.323
Tangerang	4.503.693.560,41	7.623

1 - 70 / 70 < >

# Dashboard Performance


Performance penjualan produk Kimia Farma

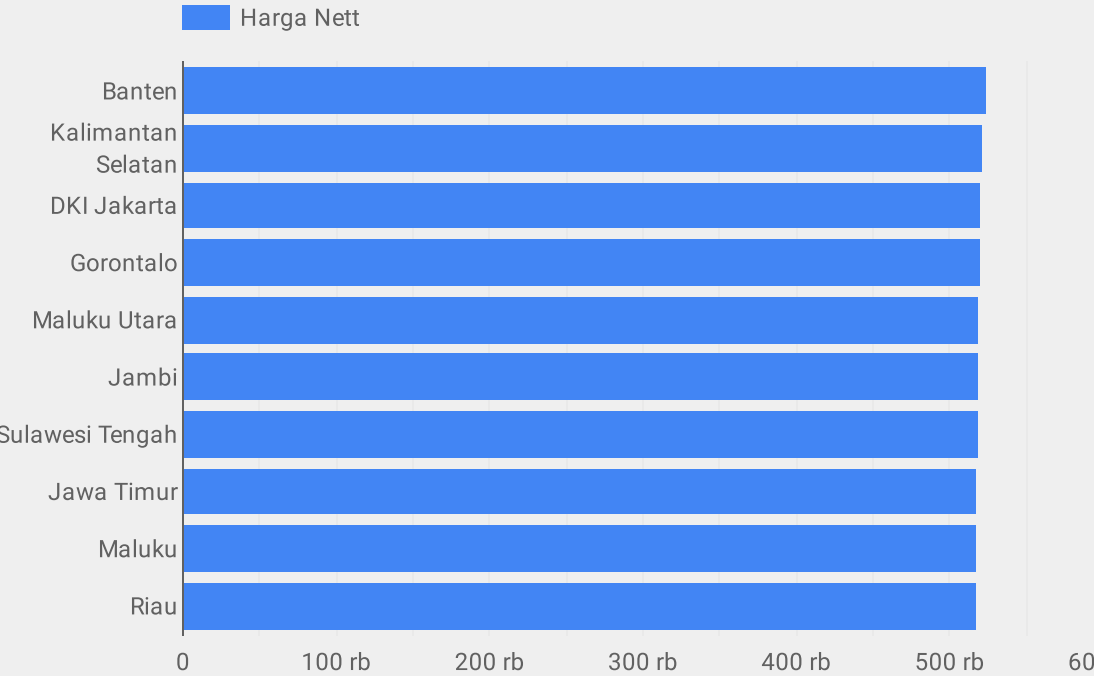
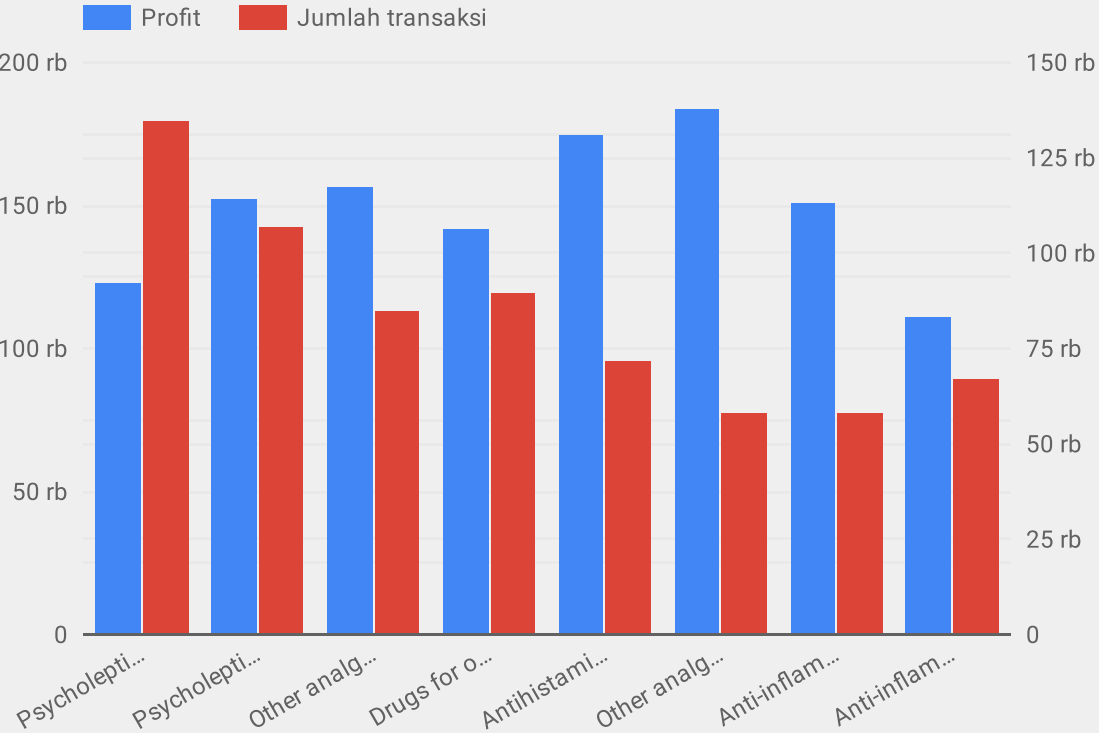
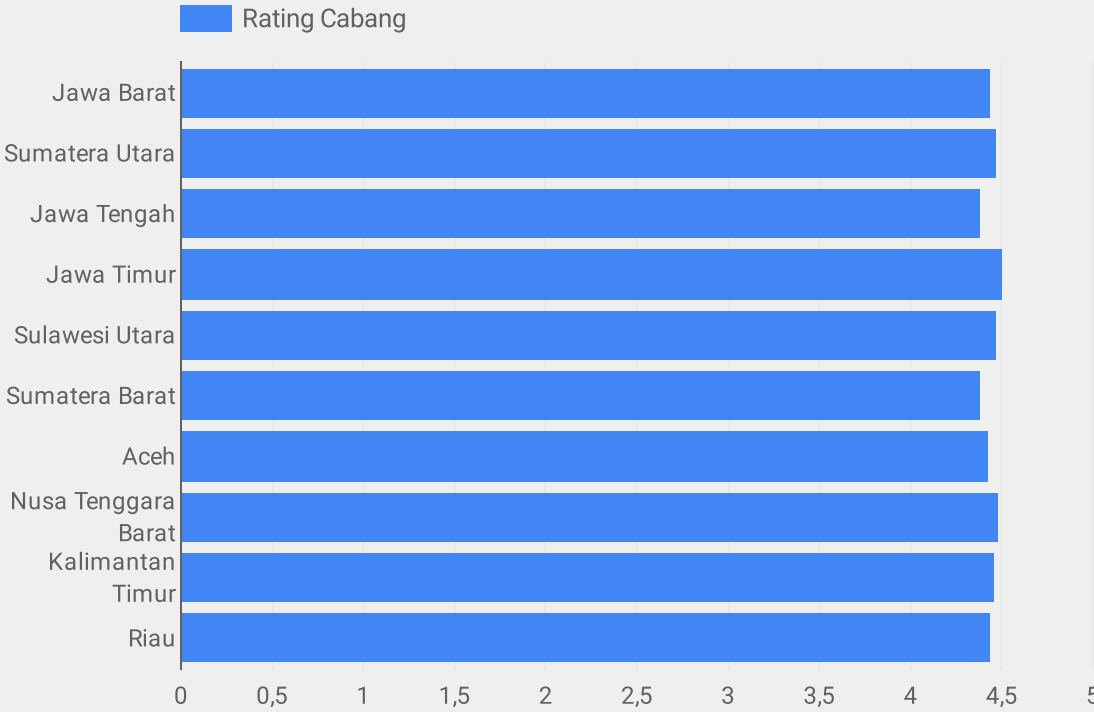
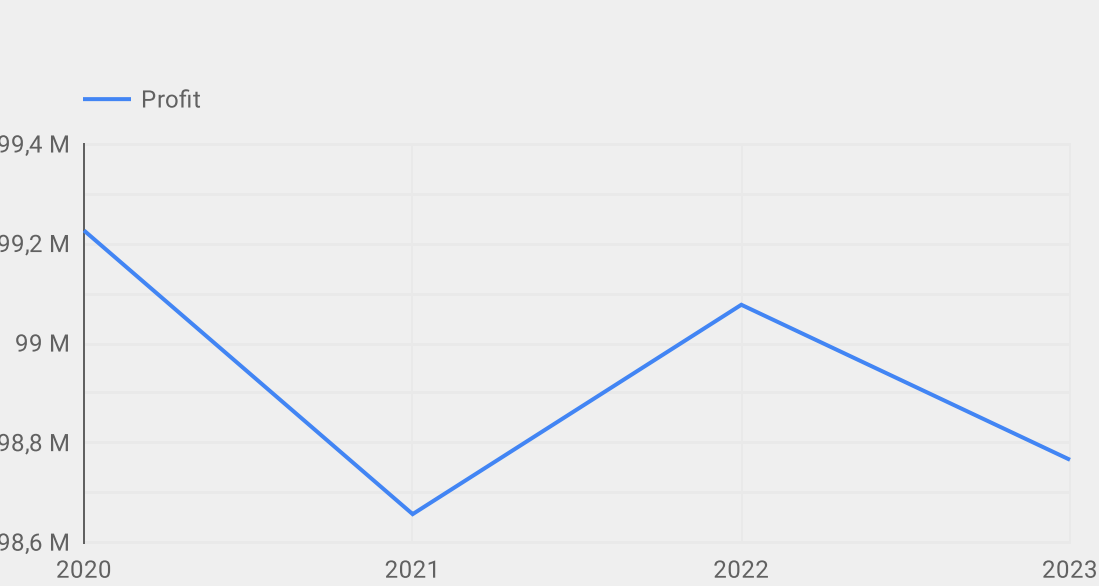
Tahun ▾

Provinsi ▾

Cabang ▾

Kategori Produk ▾





# Dashboard Performance

Performance penjualan produk Kimia Farma

Tahun ▾

Provinsi ▾

Cabang ▾

Kategori Produk ▾



## Sebaran Profit per Wilayah

