



NOVEMBER 08 2025
OTE ACADEMY

Beyond ChatGPT

AI Toolkit for the WordPress Developer

WordCamp 2025

Για ποιον είναι αυτή η ομιλία;

Για ποιον είναι αυτή η ομιλία;

- Κάνεις contribute στο WordPress?

Για ποιον είναι αυτή η ομιλία;

- Κάνεις contribute στο WordPress?
- Γράφεις δικά σου plugin?

Για ποιον είναι αυτή η ομιλία;

- Κάνεις contribute στο WordPress?
- Γράφεις δικά σου plugin?
- Γράφεις δικά σου themes?

Για ποιον είναι αυτή η ομιλία;

- Κάνεις contribute στο WordPress?
- Γράφεις δικά σου plugin?
- Γράφεις δικά σου themes?

Τίποτα απ' όλα αυτά?

Για ποιον είναι αυτή η ομιλία;

- Κάνεις contribute στο WordPress?
- Γράφεις δικά σου plugin?
- Γράφεις δικά σου themes?

Τίποτα απ' όλα αυτά?





Τι θα καλύψουμε




Τι θα καλύψουμε

-  Τι είδους AI εργαλεία υπάρχουν

Τι θα καλύψουμε

-  Τι είδους AI εργαλεία υπάρχουν
-  Πώς να τα αξιοποιήσουμε αποτελεσματικά

Τι θα καλύψουμε

-  Τι είδους AI εργαλεία υπάρχουν
-  Πώς να τα αξιοποιήσουμε αποτελεσματικά
-  Πώς να τα κάνουμε WordPress-specific

Βασικά

Τι είναι το "AI"

Τι είναι το "AI"

- 1959: Όρος Μηχανική Μάθηση

Τι είναι το "AI"

- 1959: Όρος Μηχανική Μάθηση
 - αλγόριθμοι που μαθαίνουν απο δεδομενα χωρις οδηγίες

Τι είναι το "ΑΙ"

- 1959: Όρος Μηχανική Μάθηση
 - αλγόριθμοι που μαθαίνουν απο δεδομενα χωρις οδηγίες
- ...

Τι είναι το "AI"

- 1959: Όρος Μηχανική Μάθηση
 - αλγόριθμοι που μαθαίνουν απο δεδομενα χωρις οδηγίες
- ...
- 2017: Διατριβή "Attention is all you need" - Google

Τι είναι το "AI"

- 1959: Όρος Μηχανική Μάθηση
 - αλγόριθμοι που μαθαίνουν απο δεδομενα χωρις οδηγίες
- ...
- 2017: Διατριβή "Attention is all you need" - Google
- Το πρώτο LLM (Μεγάλο Γλωσσικό Μοντέλο) - OpenAI

Τι είναι το "AI"

- 1959: Όρος Μηχανική Μάθηση
 - αλγόριθμοι που μαθαίνουν απο δεδομενα χωρις οδηγίες
- ...
- 2017: Διατριβή "Attention is all you need" - Google
- Το πρώτο LLM (Μεγάλο Γλωσσικό Μοντέλο) - OpenAI
 - 2019: GPT-2 (1.5B παράμετροι)

Τι είναι το "AI"

- 1959: Όρος Μηχανική Μάθηση
 - αλγόριθμοι που μαθαίνουν απο δεδομενα χωρις οδηγίες
- ...
- 2017: Διατριβή "Attention is all you need" - Google
- Το πρώτο LLM (Μεγάλο Γλωσσικό Μοντέλο) - OpenAI
 - 2019: GPT-2 (1.5B παράμετροι)
 - 2020: GPT-3 (175B παράμετροι)

Τι είναι το "AI"

- 1959: Όρος Μηχανική Μάθηση
 - αλγοριθμοι που μαθαίνουν απο δεδομενα χωρις οδηγίες
- ...
- 2017: Διατριβή "Attention is all you need" - Google
- Το πρώτο LLM (Μεγάλο Γλωσσικό Μοντέλο) - OpenAI
 - 2019: GPT-2 (1.5B παράμετροι)
 - 2020: GPT-3 (175B παράμετροι)
- 2022: ChatGPT

Τι είναι το "AI"

- 1959: Όρος Μηχανική Μάθηση
 - αλγοριθμοί που μαθαίνουν από δεδομένα χωρίς οδηγίες
- ...
- 2017: Διατριβή "Attention is all you need" - Google
- Το πρώτο LLM (Μεγάλο Γλωσσικό Μοντέλο) - OpenAI
 - 2019: GPT-2 (1.5B παράμετροι)
 - 2020: GPT-3 (175B παράμετροι)
- 2022: ChatGPT

Στην καθημερινότητά μας πλέον, AI = LLM

Τι είναι το "AI"

- 1959: Όρος Μηχανική Μάθηση
 - αλγοριθμοι που μαθαίνουν απο δεδομενα χωρις οδηγίες
- ...
- 2017: Διατριβή "Attention is all you need" - Google
- Το πρώτο LLM (Μεγάλο Γλωσσικό Μοντέλο) - OpenAI
 - 2019: GPT-2 (1.5B παράμετροι)
 - 2020: GPT-3 (175B παράμετροι)
- 2022: ChatGPT

Στην καθημερινότητά μας πλέον AI = LLM

LLM (1/3)

LLM (1/3)

Σκεφτείτε LLM = 

LLM (1/3)

Σκεφτείτε LLM = 

Κατασκευαστής

LLM (1/3)

Σκεφτείτε LLM = 



Κατασκευαστής

-  Apple, Samsung, Xiaomi

LLM (1/3)

Σκεφτείτε LLM = 



Κατασκευαστής

-  Apple, Samsung, Xiaomi
-  OpenAI, Anthropic, Google

LLM (1/3)

Σκεφτείτε LLM = 

Κατασκευαστής



-  Apple, Samsung, Xiaomi
-  OpenAI, Anthropic, Google

Μοντέλο

LLM (1/3)

Σκεφτείτε LLM = 

Κατασκευαστής

-  Apple, Samsung, Xiaomi
-  OpenAI, Anthropic, Google



Μοντέλο

-  iPhone 15, iPhone 16, iPhone 17



LLM (1/3)

Σκεφτείτε LLM = 

Κατασκευαστής

-  Apple, Samsung, Xiaomi
-  OpenAI, Anthropic, Google



Μοντέλο

-  iPhone 15, iPhone 16, iPhone 17
-  gpt-3, gpt-4, gpt-5



LLM (1/3)

Σκεφτείτε LLM = 

Κατασκευαστής

-  Apple, Samsung, Xiaomi
-  OpenAI, Anthropic, Google

~~Μοντέλο~~ Έκδοση

-  iPhone 15, iPhone 16, iPhone 17
-  gpt-3, gpt-4, gpt-5

LLM (2/3)

Σκεφτείτε LLM = 

LLM (2/3)

Σκεφτείτε LLM = 

Μέγεθος

LLM (2/3)

Σκεφτείτε LLM = 



Μέγεθος

-  17, 17 Pro, 17 Pro Max

LLM (2/3)

Σκεφτείτε LLM = 



Μέγεθος

-  17, 17 Pro, 17 Pro Max
-  gpt-5-nano, gpt-5-mini, gpt-5

LLM (2/3)

Σκεφτείτε LLM = 

Μέγεθος



-  17, 17 Pro, 17 Pro Max
-  gpt-5-nano, gpt-5-mini, gpt-5

Μνήμη

LLM (2/3)

Σκεφτείτε LLM = 

Μέγεθος

-  17, 17 Pro, 17 Pro Max
-  gpt-5-nano, gpt-5-mini, gpt-5



Μνήμη

-  256GB, 512GB



LLM (2/3)

Σκεφτείτε LLM = 

Μέγεθος

-  17, 17 Pro, 17 Pro Max
-  gpt-5-nano, gpt-5-mini, gpt-5

Μνήμη

-  256GB, 512GB
-  250K, 400K, 1M

LLM (3/3)

Σκεφτείτε LLM = 

LLM (3/3)

Σκεφτείτε LLM = 

Thinking

LLM (3/3)

Σκεφτείτε LLM = 



Thinking

-  ? ? ?

LLM (3/3)

Σκεφτείτε LLM = 



Thinking

-  ? ? ?
-  thinking / non-thinking

LLM (3/3)

Σκεφτείτε LLM = 

Thinking

-  ? ? ?
-  thinking / non-thinking


"Εσωτερικός Διάλογος"

Διεπαφές

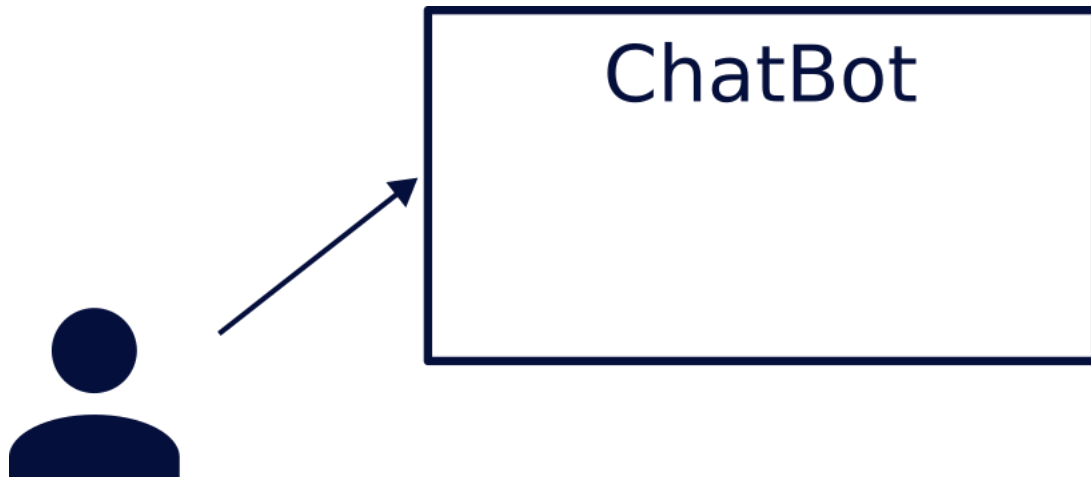
Διεπαφές



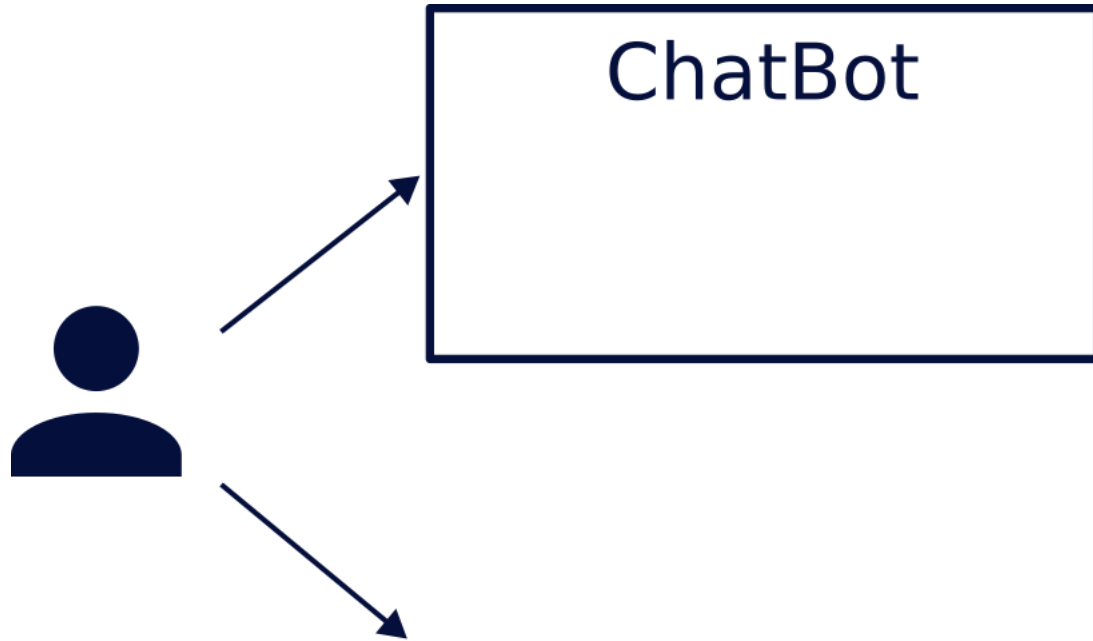
Διεπαφές



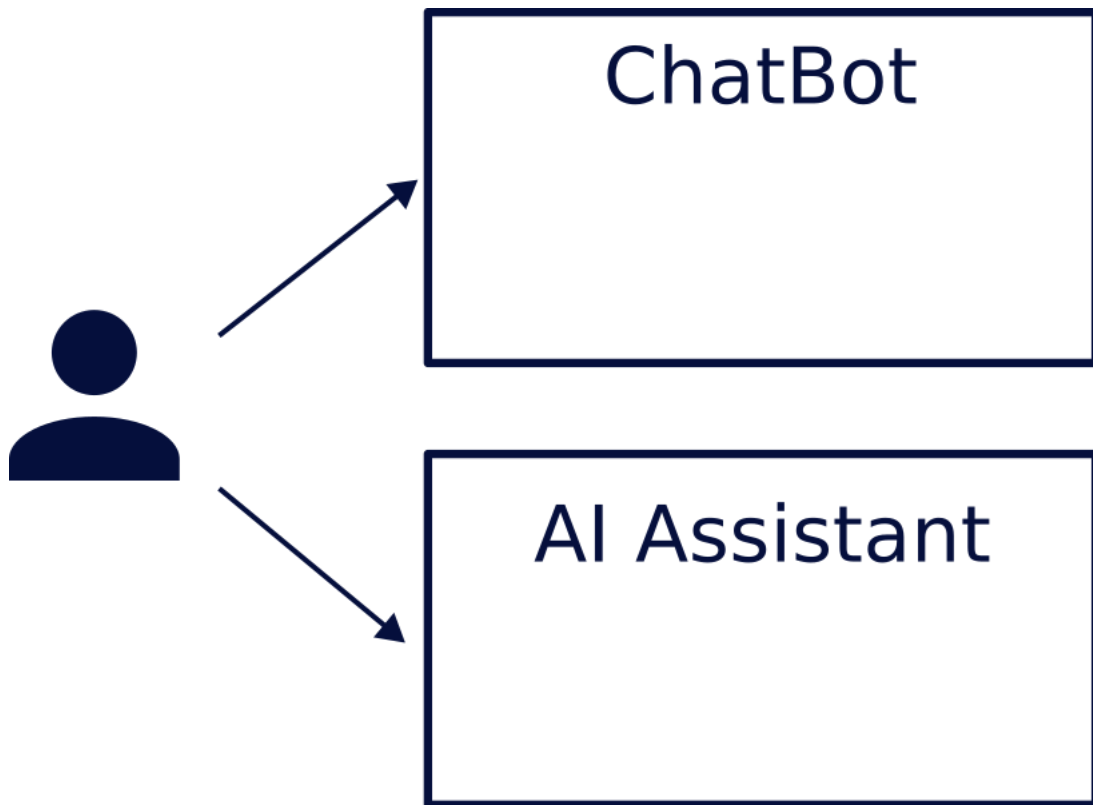
Διεπαφές



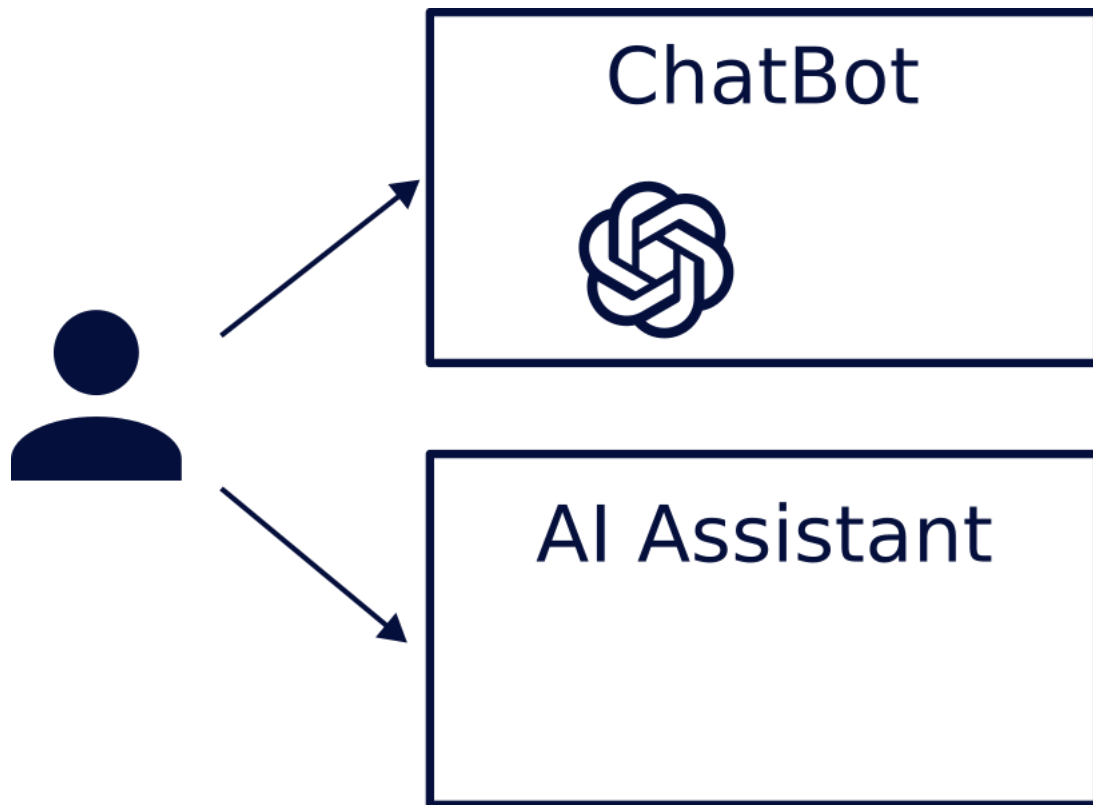
Διεπαφές



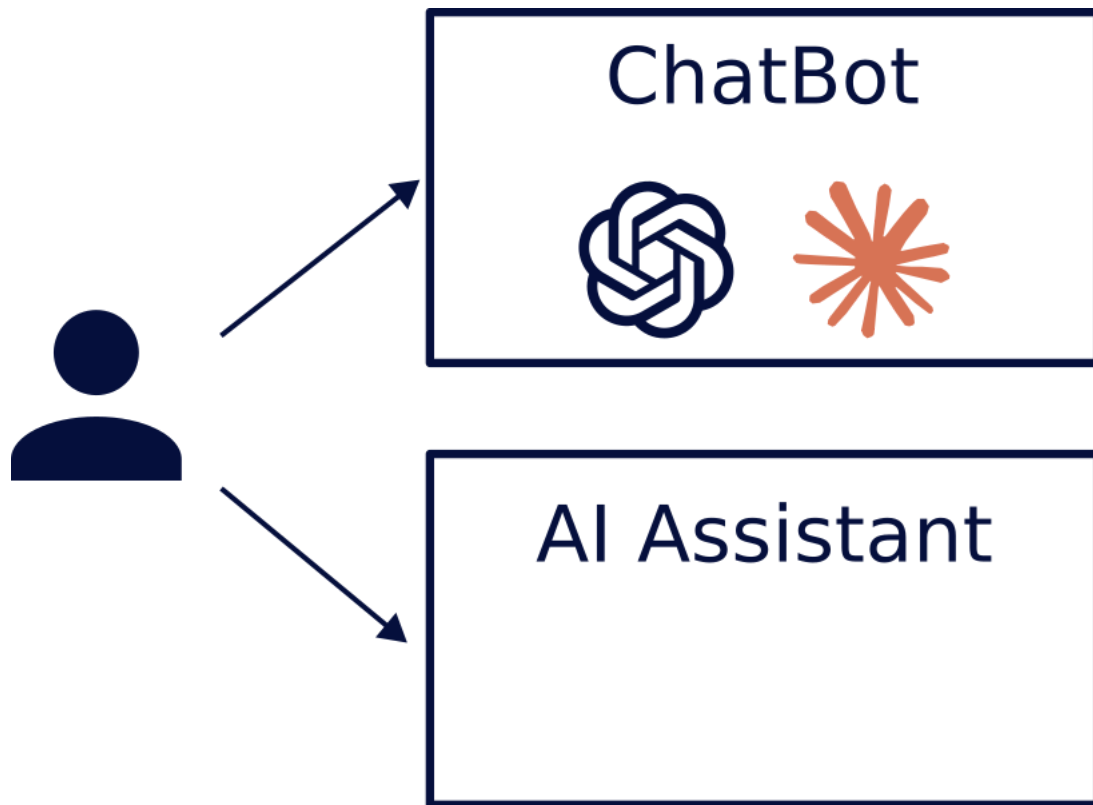
Διεπαφές



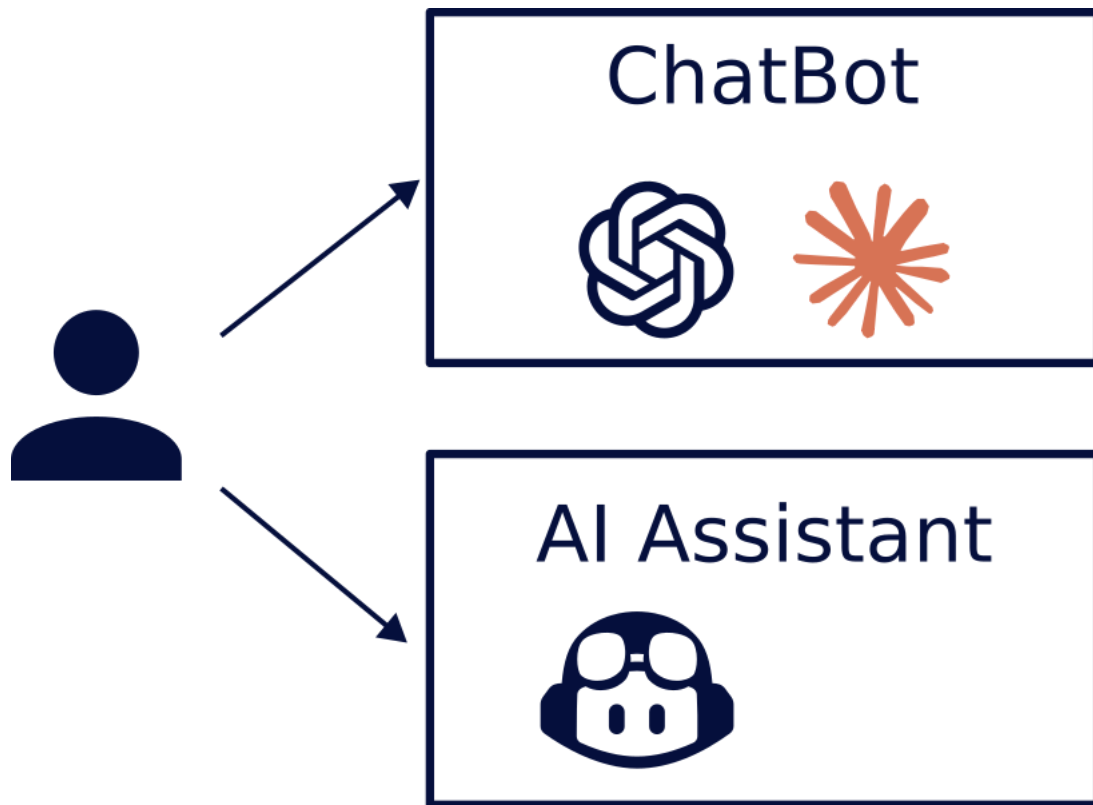
Διεπαφές



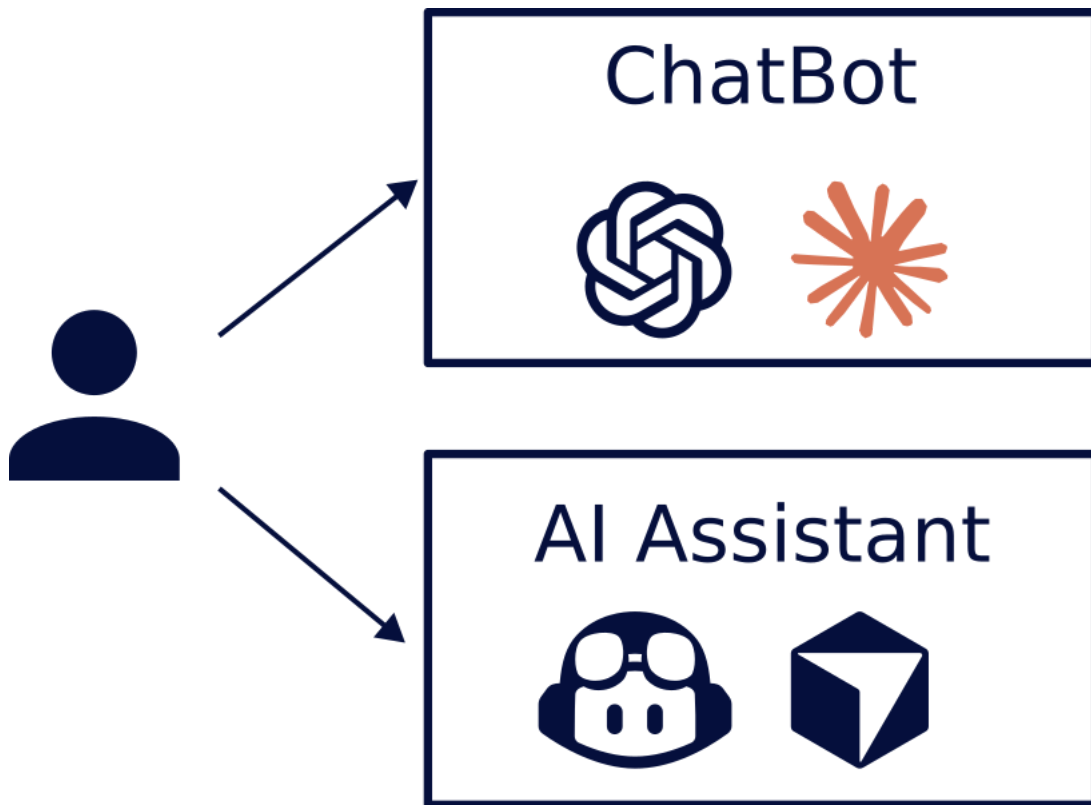
Διεπαφές



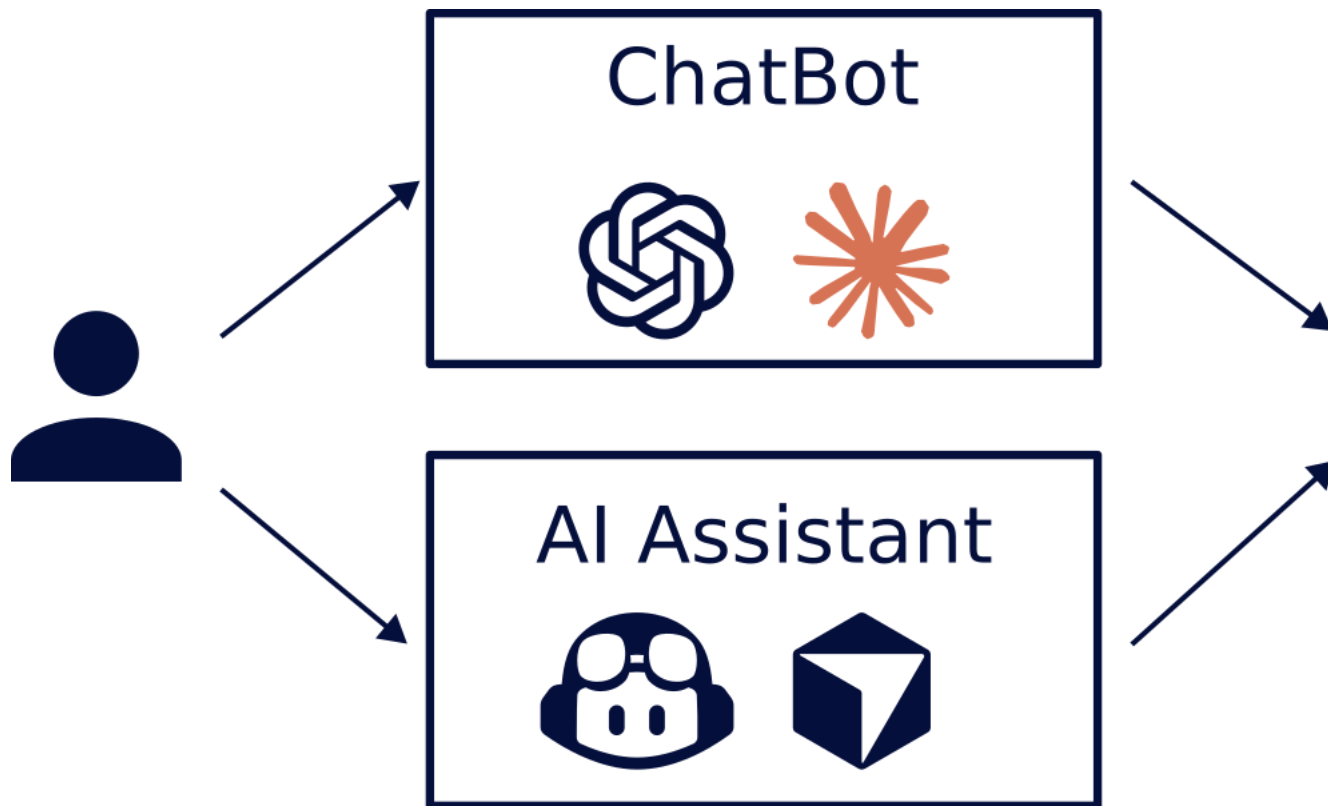
Διεπαφές



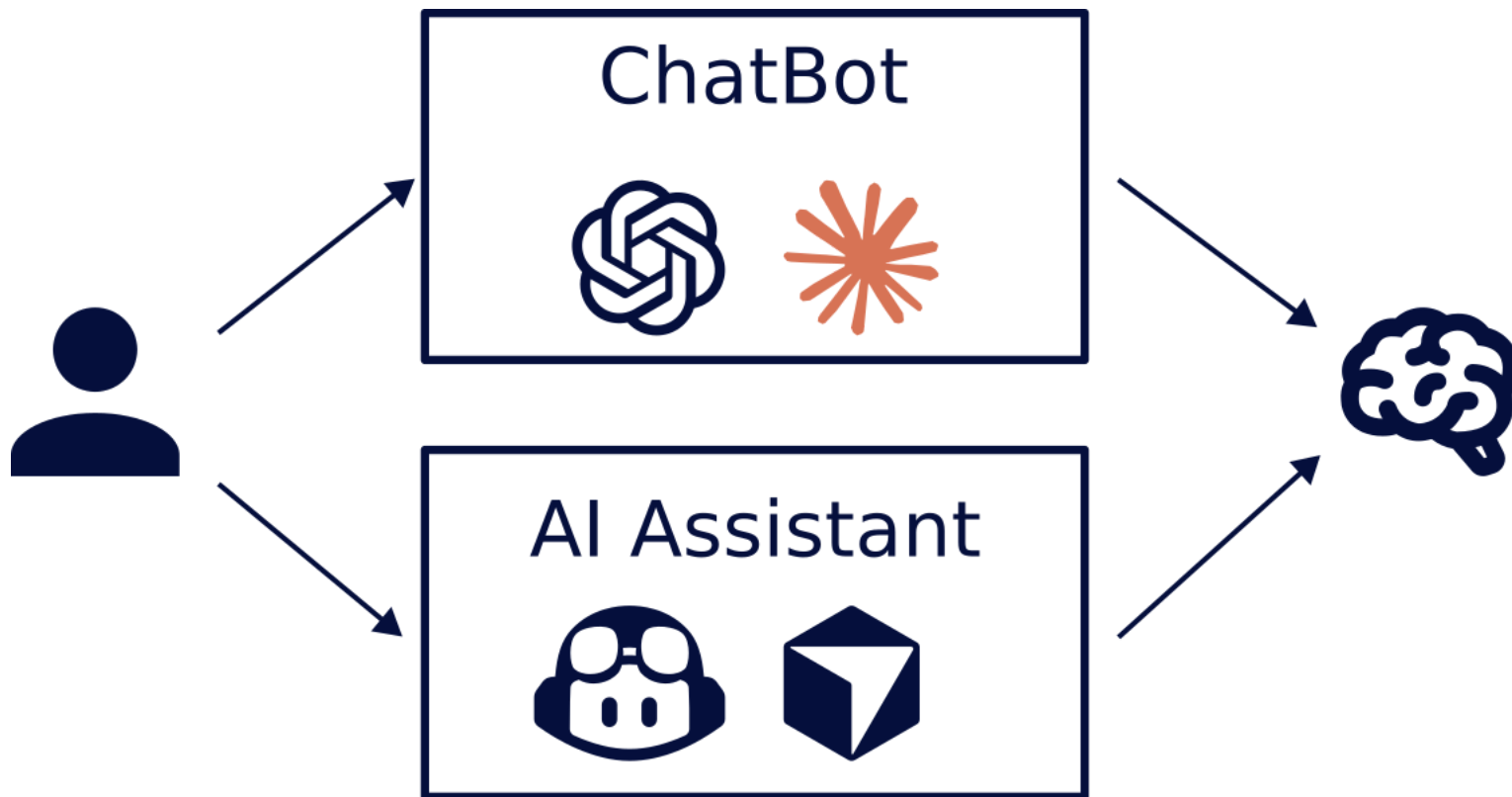
Διεπαφές



Διεπαφές



Διεπαφές



AI Assistants

Γιατί AI Assistant;

Γιατί AI Assistant;

Και το Chatbot μια χαρά δε δουλεύει?

Γιατί AI Assistant;

Και το Chatbot μια χαρά δε δουλεύει?

 Απλά προβλήματα

Γιατί AI Assistant;

Και το Chatbot μια χαρά δε δουλεύει?

✓ Απλά προβλήματα

- Custom Shortcode
- Custom Fee (woocommerce)
- Custom Template (ένα αρχείο)

Γιατί AI Assistant;

Και το Chatbot μια χαρά δε δουλεύει?

✓ Απλά προβλήματα

- Custom Shortcode
- Custom Fee (woocommerce)
- Custom Template (ένα αρχείο)

✗ Πολύπλοκες υλοποιήσεις

Γιατί AI Assistant;

Και το Chatbot μια χαρά δε δουλεύει?

✓ Απλά προβλήματα

- Custom Shortcode
- Custom Fee (woocommerce)
- Custom Template (ένα αρχείο)

✗ Πολύπλοκες υλοποιήσεις

- Ολόκληρο theme
- Custom Block
- Custom Post Type & Σελίδα Ρυθμίσεων

Γιατί AI Assistant;

Και το Chatbot μια χαρά δε δουλεύει?

✓ Απλά προβλήματα

- Custom Shortcode
- Custom Fee (woocommerce)
- Custom Template (ένα αρχείο)

✗ Πολύπλοκες υλοποιήσεις

- Ολόκληρο theme
- Custom Block
- Custom Post Type & Σελίδα Ρυθμίσεων

Λύση? - AI Assistant μέσα στο IDE

Γιατί AI Assistant;

Και το Chatbot μια χαρά δε δουλεύει?

✓ Απλά προβλήματα

- Custom Shortcode
- Custom Fee (woocommerce)
- Custom Template (ένα αρχείο)

✗ Πολύπλοκες υλοποιήσεις

- Ολόκληρο theme
- Custom Block
- Custom Post Type & Σελίδα Ρυθμίσεων

Λύση? - AI Assistant μέσα στο IDE

Τι είναι ένας Agent;

Τι είναι ένας Agent;

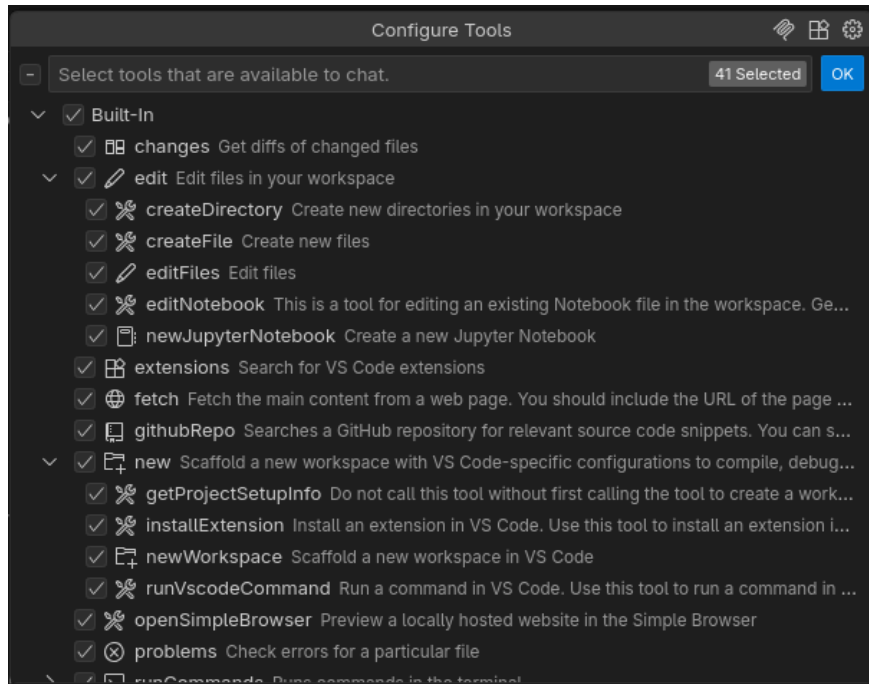
- Ένα LLM, αλλά με **εργαλεία**
(tools)

Τι είναι ένας Agent;

- Ένα LLM, αλλά με **εργαλεία** (tools)
- Του επιτρέπουν να αλληλεπιδρά με τον κόσμο
 - Διαβάζει / γράφει αρχεία
 - Τρέχει εντολές
 - Αναζήτηση στο web

Τι είναι ένας Agent;

- Ένα LLM, αλλά με **εργαλεία** (tools)
- Του επιτρέπουν να αλληλεπιδρά με τον κόσμο
 - Διαβάζει / γράφει αρχεία
 - Τρέχει εντολές
 - Αναζήτηση στο web

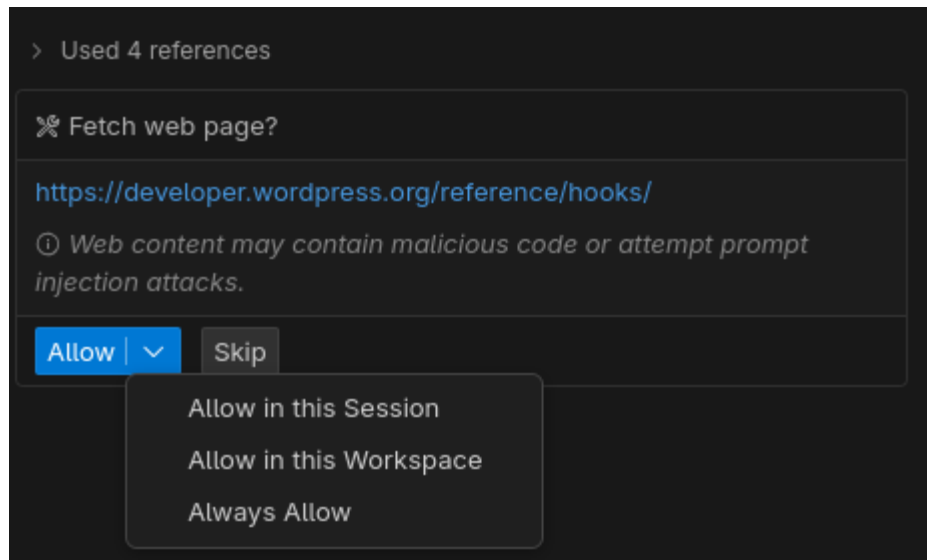




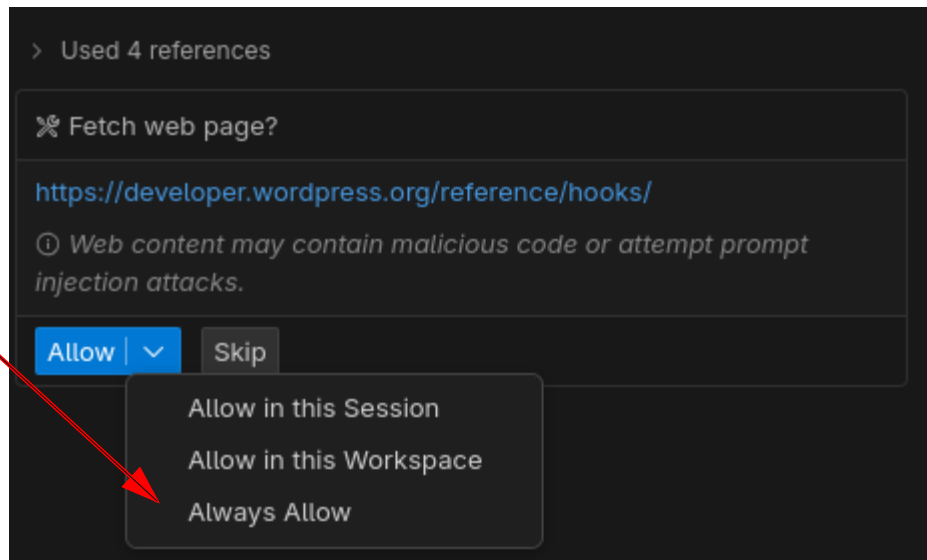
Daniel Oberhaus (2017)

Ζητάει άδεια!

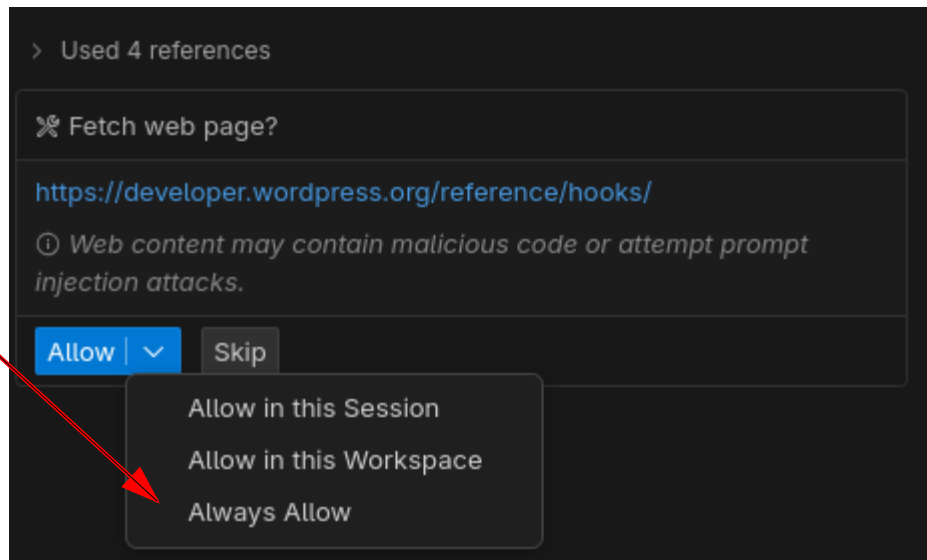
Ζητάει άδεια!



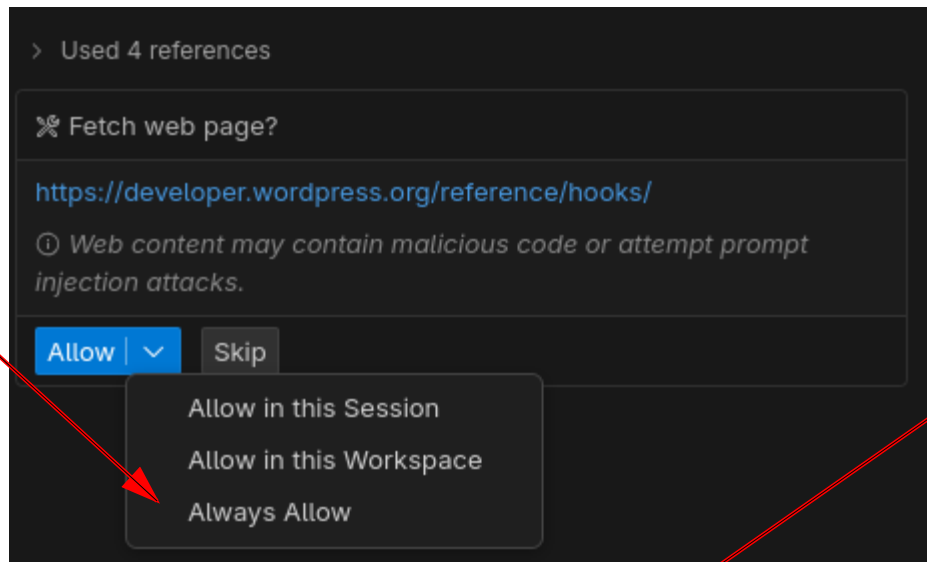
Ζητάει άδεια!



Ζητάει άδεια!



Ζητάει άδεια!



Agent Mode

Agent Mode

- Επιτρέπει στον agent να τρέχει σε loop

Agent Mode

- Επιτρέπει στον agent να τρέχει σε loop
- Πχ. Προσθεσε ένα flag στην `get_my_post()`

Agent Mode

- Επιτρέπει στον agent να τρέχει σε loop
- Πχ. Προσθεσε ένα flag στην `get_my_post()`
 - 🔍 αναζήτηση στο codebase για `get_my_post`

Agent Mode

- Επιτρέπει στον agent να τρέχει σε loop
- Πχ. Προσθεσε ένα flag στην `get_my_post()`
 - 🔍 αναζήτηση στο codebase για `get_my_post`
 - 📄 διαβάσμα αρχείου `my-plugin.php`

Agent Mode

- Επιτρέπει στον agent να τρέχει σε loop
- Πχ. Προσθεσε ένα flag στην `get_my_post()`
 - 🔍 αναζήτηση στο codebase για `get_my_post`
 - 📄 διαβάσμα αρχείου `my-plugin.php`
 - ✎ επεξεργασία αρχείου `my-plugin.php`

Agent Mode

- Επιτρέπει στον agent να τρέχει σε loop
- Πχ. Προσθεσε ένα flag στην `get_my_post()`
 - 🔍 αναζήτηση στο codebase για `get_my_post`
 - 📄 διαβάσμα αρχείου `my-plugin.php`
 - ✏️ επεξεργασία αρχείου `my-plugin.php`
 - 📄 διαβάσμα αρχείου `inc/utills.php`

Agent Mode

- Επιτρέπει στον agent να τρέχει σε loop
- Πχ. Προσθεσε ένα flag στην `get_my_post()`
 - 🔍 αναζήτηση στο codebase για `get_my_post`
 - 📄 διαβάσμα αρχείου `my-plugin.php`
 - 🖋️ επεξεργασία αρχείου `my-plugin.php`
 - 📄 διαβάσμα αρχείου `inc/utills.php`
 - 🖋️ επεξεργασία αρχείου `inc/utills.php`

Tip: "Plan Mode" 

Tip: "Plan Mode" 

Πριν απο μεγαλα τασκ, ζητα του να το σχεδιασει

Tip: "Plan Mode" 

Πριν απο μεγαλα τασκ, ζητα του να το σχεδιασει

Χωρις "Plan Mode"

Tip: "Plan Mode"

Πριν απο μεγαλα τασκ, ζητα του να το σχεδιασει

Χωρις "Plan Mode"

Φτιάξε ένα νέο Custom Post type (αγγελία) με καποια βασικα πεδια

Tip: "Plan Mode"

Πριν απο μεγαλα τασκ, ζητα του να το σχεδιασει

Χωρις "Plan Mode"

Φτιάξε ένα νέο Custom Post type (αγγελία) με καποια βασικα πεδια

Με "Plan Mode"

Tip: "Plan Mode"

Πριν απο μεγαλα τασκ, ζητα του να το σχεδιασει

Χωρις "Plan Mode"

Φτιάξε ένα νέο Custom Post type (αγγελία) με καποια βασικα πεδια

Με "Plan Mode"

Φτιάξε ένα νέο Custom Post type (αγγελία) με καποια βασικα πεδια.

Πριν ξεκινήσεις την υλοποίηση, παρουσίασε μου το σχέδιο σου. Ρωτα με για οτι διευκρινήσεις χρειαζεσαι

Tip: "Plan Mode"

Πριν απο μεγαλα τασκ, ζητα του να το σχεδιασει

Χωρις "Plan Mode"

Φτιάξε ένα νέο Custom Post type (αγγελία) με καποια βασικα πεδια

Με "Plan Mode"

Φτιάξε ένα νέο Custom Post type (αγγελία) με καποια βασικα πεδια.

Πριν ξεκινήσεις την υλοποίηση, παρουσίασε μου το σχέδιο σου. Ρωτά με για οτι διευκρινήσεις χρειαζοσαι

AI & WordPress

Οδηγίες Συστήματος

Οδηγίες Συστήματος

Οι AI Assistants δέχονται "οδηγίες"

Οδηγίες Συστήματος

Οι AI Assistants δέχονται "οδηγίες"

πχ. `.github/copilot-instructions.md`

Οδηγίες Συστήματος

Οι AI Assistants δέχονται "οδηγίες"

πχ. `.github/copilot-instructions.md`

Οι οδηγίες στέλνονται στο LLM με κάθε ερώτηση

Οδηγίες για WordPress Projects

Οδηγίες για WordPress Projects

Τι να προσθέσω στις οδηγίες μου;

Οδηγίες για WordPress Projects

Τι να προσθέσω στις οδηγίες μου;

- Περιγραφή του project

Οδηγίες για WordPress Projects

Τι να προσθέσω στις οδηγίες μου;

- Περιγραφή του project
- WordPress Coding Standards

Οδηγίες για WordPress Projects

Τι να προσθέσω στις οδηγίες μου;

- Περιγραφή του project
- WordPress Coding Standards
- Τον τρόπο γράφω plugins (classes / functions)

Οδηγίες για WordPress Projects

Τι να προσθέσω στις οδηγίες μου;

- Περιγραφή του project
- WordPress Coding Standards
- Τον τρόπο γράφω plugins (classes / functions)
- Τον τρόπο που γράφω themes (CSS framework, block templates)

Οδηγίες για WordPress Projects

Τι να προσθέσω στις οδηγίες μου;

- Περιγραφή του project
- WordPress Coding Standards
- Τον τρόπο γράφω plugins (classes / functions)
- Τον τρόπο που γράφω themes (CSS framework, block templates)

Είναι σαν να εκπαιδεύεις έναν νέο προγραμματιστή

Επανάληψη και Βελτίωση

Επανάληψη και Βελτίωση

Δηλαδή πρέπει να κάτσω τώρα να γράψω οδηγίες;

Επανάληψη και Βελτίωση

~~Δηλαδή πρέπει να κάτσω τώρα να γράψω οδηγίες;~~

Γράψε στις οδηγίες μία περίληψη του project.

Περιέγραψε πως πρέπει να γράφεται ο κώδικας, παίρνοντας σαν παράδειγμα το X αρχείο.

Επανάληψη και Βελτίωση

~~Δηλαδή πρέπει να κάτσω τώρα να γράψω οδηγίες;~~

Γράψε στις οδηγίες μία περίληψη του project.

Περιέγραψε πως πρέπει να γράφεται ο κώδικας, παίρνοντας σαν παράδειγμα το X αρχείο.

Μόλις φτιάξαμε μία νέα λειτουργικότητα

Επανάληψη και Βελτίωση

~~Δηλαδή πρέπει να κάτσω τώρα να γράψω οδηγίες;~~

Γράψε στις οδηγίες μία περίληψη του project.

Περιέγραψε πως πρέπει να γράφεται ο κώδικας, παίρνοντας σαν παράδειγμα το X αρχείο.

Μόλις φτιάξαμε μία νέα λειτουργικότητα

Κάθε φορά που θα προσθέτουμε κάτι, να ενημερώνεις τις οδηγίες

Επανάληψη και Βελτίωση

~~Δηλαδή πρέπει να κάτσω τώρα να γράψω οδηγίες;~~

Γράψε στις οδηγίες μία περίληψη του project.

Περιέγραψε πως πρέπει να γράφεται ο κώδικας, παίρνοντας σαν παράδειγμα το X αρχείο.

Μόλις φτιάξαμε μία νέα λειτουργικότητα

Κάθε φορά που θα προσθέτουμε κάτι, να ενημερώνεις τις οδηγίες

Το LLM έκανε ένα συγκεκριμένο λάθος

Επανάληψη και Βελτίωση

~~Δηλαδή πρέπει να κάτσω τώρα να γράψω οδηγίες;~~

Γράψε στις οδηγίες μία περίληψη του project.

Περιέγραψε πως πρέπει να γράφεται ο κώδικας, παίρνοντας σαν παράδειγμα το X αρχείο.

Μόλις φτιάξαμε μία νέα λειτουργικότητα

Κάθε φορά που θα προσθέτουμε κάτι, να ενημερώνεις τις οδηγίες

Το LLM έκανε ένα συγκεκριμένο λάθος

Γράψε στις οδηγίες ότι ποτέ δεν θα γράφεις κώδικα με τον τρόπο X

Παραισθήσεις (Hallucinations)

Παραισθήσεις (Hallucinations)



Παράδειγμα Παραίσθησης


Παράδειγμα Παραίσθησης

```
add_action('init_user_database_cache', 'my_cache_init');

function my_cache_init() {
    global $wpdb;
    $users = $wpdb->get_results("SELECT ID, user_login FROM {$wpdb->users}");
    set_transient('user_cache', $users, HOUR_IN_SECONDS);
}
```

Παράδειγμα Παραίσθησης

```
add_action('init_user_database_cache', 'my_cache_init');  
  
function my_cache_init() {  
    global $wpdb;  
    $users = $wpdb->get_results("SELECT ID, user_login FROM {$wpdb->users}");  
    set_transient('user_cache', $users, HOUR_IN_SECONDS);  
}
```



Παράδειγμα Παραίσθησης

```
add_action('init_user_database_cache', 'my_cache_init');
```

```
function my_cache_init() {  
    global $wpdb;  
    $users = $wpdb->get_results("SELECT ID, user_login FROM {$wpdb->users}");  
    set_transient('user_cache', $users, HOUR_IN_SECONDS);  
}
```

Δεν Υπάρχει!



Grounding

Grounding (γείωση)

Grounding (γείωση)

Πώς να κάνω το AI να "ξέρει" WordPress;

Grounding (γείωση)

Πώς να κάνω το AI να "ξέρει" WordPress;

- Δίνω λίστα από τα πραγματικά hooks

Grounding (γείωση)

Πώς να κάνω το AI να "ξέρει" WordPress;

- Δίνω λίστα από τα πραγματικά hooks
 - actions.json

Grounding (γείωση)

Πώς να κάνω το AI να "ξέρει" WordPress;

- Δίνω λίστα από τα πραγματικά hooks
 - actions.json
 - filters.json

Grounding (γείωση)

Πώς να κάνω το AI να "ξέρει" WordPress;

- Δίνω λίστα από τα πραγματικά hooks
 - actions.json
 - filters.json
- Του ζητάω να το επιβεβαιώσει online

Grounding (γείωση)

Πώς να κάνω το AI να "ξέρει" WordPress;

- Δίνω λίστα από τα πραγματικά hooks
 - actions.json
 - filters.json
- Του ζητάω να το επιβεβαιώσει online
 - https://developer.wordpress.org/reference/hooks/activated_plugin/

Grounding (γείωση)

Πώς να κάνω το AI να "ξέρει" WordPress;

- Δίνω λίστα από τα πραγματικά hooks
 - actions.json
 - filters.json
- Του ζητάω να το επιβεβαιώσει online
 - https://developer.wordpress.org/reference/hooks/activated_plugin/
- Προσθέτω οδηγίες

Grounding (γείωση)

Πώς να κάνω το AI να "ξέρει" WordPress;

- Δίνω λίστα από τα πραγματικά hooks
 - actions.json
 - filters.json
- Του ζητάω να το επιβεβαιώσει online
 - https://developer.wordpress.org/reference/hooks/activated_plugin/
- Προσθέτω οδηγίες

Πριν προτείνεις κάποιο hook, επιβεβαίωσε ότι υπάρχει στην λίστα actions.json ή filters.json

Παραδείγματα χρήσης AI για WordPress

Παράδειγμα 1: Gutenberg Block από Design

Παράδειγμα 1: Gutenberg Block από Design

1. Screenshot του design

Παράδειγμα 1: Gutenberg Block από Design

1. Screenshot του design
2. Φτιάξε ένα νέο block με αυτό το design

Παράδειγμα 1: Gutenberg Block από Design

1. Screenshot του design
2. Φτιάξε ένα νέο block με αυτό το design
 - Responsive design

Παράδειγμα 1: Gutenberg Block από Design

1. Screenshot του design
2. Φτιάξε ένα νέο block με αυτό το design
 - Responsive design
 - Οδηγίες για editor view και frontend view

Παράδειγμα 1: Gutenberg Block από Design

1. Screenshot του design
2. Φτιάξε ένα νέο block με αυτό το design
 - Responsive design
 - Οδηγίες για editor view και frontend view

Θα μας πάει στο 80% του αποτελέσματος

Παράδειγμα 2: Custom Plugin με Admin Panel

Παράδειγμα 2: Custom Plugin με Admin Panel

Φτιάξε plugin για event management με:

- Custom Post Type (events)
- Metaboxes για ημερομηνία, τοποθεσία
- Admin σελίδα για γενικές ρυθμίσεις
- Shortcode για εμφάνιση events

Εμφάνισε μου το πλάνο σου, ρώτα με ότι χρειάζεται

Παράδειγμα 2: Custom Plugin με Admin Panel

Φτιάξε plugin για event management με:

- Custom Post Type (events)
- Metaboxes για ημερομηνία, τοποθεσία
- Admin σελίδα για γενικές ρυθμίσεις
- Shortcode για εμφάνιση events

Εμφάνισε μου το πλάνο σου, ρώτα με ότι χρειάζεται

- Όσο γίνεται πιο ξεκάθαρα requirements

Παράδειγμα 2: Custom Plugin με Admin Panel

Φτιάξε plugin για event management με:

- Custom Post Type (events)
- Metaboxes για ημερομηνία, τοποθεσία
- Admin σελίδα για γενικές ρυθμίσεις
- Shortcode για εμφάνιση events

Εμφάνισε μου το πλάνο σου, ρώτα με ότι χρειάζεται

- Όσο γίνεται πιο ξεκάθαρα requirements
- Χρήση Plan Mode

Παράδειγμα 2: Custom Plugin με Admin Panel

Φτιάξε plugin για event management με:

- Custom Post Type (events)
- Metaboxes για ημερομηνία, τοποθεσία
- Admin σελίδα για γενικές ρυθμίσεις
- Shortcode για εμφάνιση events

Εμφάνισε μου το πλάνο σου, ρώτα με ότι χρειάζεται

- Όσο γίνεται πιο ξεκάθαρα requirements
- Χρήση Plan Mode
- Σχόλια στο πλάνο και βελτίωση μέχρι να καταλήξουμε

MCP & WordPress

Τι είναι το MCP;

Τι είναι το MCP;

Model Context Protocol (απλά)

Τι είναι το MCP;

Model Context Protocol (απλά)

- Πρωτόκολλο που επιτρέπει στο AI να συνδέεται με εφαρμογές
- Στην περίπτωση μας: AI **που συνδέεται στο** WordPress
- Διαχείριση περιεχομένου με φυσική γλώσσα

Πώς λειτουργεί;

Πώς λειτουργεί;

1. MCP Server στο WordPress (plugin)

Πώς λειτουργεί;

1. MCP Server στο WordPress (plugin)
2. AI Assistant Συνδέεται με το MCP server

Πώς λειτουργεί;

1. MCP Server στο WordPress (plugin)
2. AI Assistant Συνδέεται με το MCP server
3. **Εσύ** Ζητάς με φυσική γλώσσα αυτό που θες

Διαθέσιμα Εργαλεία

<div><div>✓ MCP Server: wordpress-mcp ⚙</div><div><div>✓ ✖ <code>get_site_info</code> Provides detailed information about the WordPress site like site name, url,...</div><div>✓ ✖ <code>wc_add_product</code> Add a new WooCommerce product</div><div>✓ ✖ <code>wc_add_product_brand</code> Add a new WooCommerce product brand</div><div>✓ ✖ <code>wc_add_product_category</code> Add a new WooCommerce product category</div><div>✓ ✖ <code>wc_add_product_tag</code> Add a new WooCommerce product tag</div><div>✓ ✖ <code>wc_get_product</code> Get a WooCommerce product by ID</div><div>✓ ✖ <code>wc_list_product_brands</code> List all WooCommerce product brands</div><div>✓ ✖ <code>wc_list_product_categories</code> List all WooCommerce product categories</div><div>✓ ✖ <code>wc_list_product_tags</code> List all WooCommerce product tags</div><div>✓ ✖ <code>wc_orders_search</code> Get a list of WooCommerce orders</div><div>✓ ✖ <code>wc_products_search</code> Search and filter WooCommerce products with pagination</div><div>✓ ✖ <code>wc_reports_coupons_totals</code> Get WooCommerce coupons totals report</div></div><div><div>✓ MCP Server: wordpress-mcp ⚙</div><div><div>✓ ✖ <code>wp_add_category</code> Add a new WordPress post category</div><div>✓ ✖ <code>wp_add_cpt</code> Add a new WordPress custom post type</div><div>✓ ✖ <code>wp_add_page</code> Add a new WordPress page</div><div>✓ ✖ <code>wp_add_post</code> Add a new WordPress post</div><div>✓ ✖ <code>wp_add_tag</code> Add a new WordPress post tag</div><div>✓ ✖ <code>wp_add_user</code> Add a new WordPress user</div><div>✓ ✖ <code>wp_cpt_search</code> Search and filter WordPress custom post types including posts, pages, ...</div><div>✓ ✖ <code>wp_get_cpt</code> Get a WordPress custom post type by ID</div><div>✓ ✖ <code>wp_get_current_user</code> Get the current logged-in user</div><div>✓ ✖ <code>wp_get_general_settings</code> Get WordPress general site settings</div><div>✓ ✖ <code>wp_get_media</code> Get a WordPress media item details by ID</div></div></div></div>	<div><div>✓ MCP Server: wordpress-mcp ⚙</div><div><div>✓ ✖ <code>wc_products_search</code> Search and filter WooCommerce products with pagination</div><div>✓ ✖ <code>wc_reports_coupons_totals</code> Get WooCommerce coupons totals report</div><div>✓ ✖ <code>wc_reports_customers_totals</code> Get WooCommerce customers totals report</div><div>✓ ✖ <code>wc_reports_orders_totals</code> Get WooCommerce orders totals report</div><div>✓ ✖ <code>wc_reports_products_totals</code> Get WooCommerce products totals report</div><div>✓ ✖ <code>wc_reports_reviews_totals</code> Get WooCommerce reviews totals report</div><div>✓ ✖ <code>wc_reports_sales</code> Get WooCommerce sales report</div><div>✓ ✖ <code>wc_update_product</code> Update a WooCommerce product by ID</div><div>✓ ✖ <code>wc_update_product_brand</code> Update a WooCommerce product brand</div><div>✓ ✖ <code>wc_update_product_category</code> Update a WooCommerce product category</div><div>✓ ✖ <code>wc_update_product_tag</code> Update a WooCommerce product tag</div></div><div><div>✓ MCP Server: wordpress-mcp ⚙</div><div><div>✓ ✖ <code>wp_posts_search</code> Search and filter WordPress posts with pagination</div><div>✓ ✖ <code>wp_search_media</code> Search WordPress media items by title, caption, or description</div><div>✓ ✖ <code>wp_update_category</code> Update a WordPress post category</div><div>✓ ✖ <code>wp_update_cpt</code> Update a WordPress custom post type by ID</div><div>✓ ✖ <code>wp_update_current_user</code> Update the current logged-in user</div><div>✓ ✖ <code>wp_update_general_settings</code> Update WordPress general site settings</div><div>✓ ✖ <code>wp_update_media</code> Update a WordPress media item</div><div>✓ ✖ <code>wp_update_page</code> Update a WordPress page by ID</div><div>✓ ✖ <code>wp_update_post</code> Update a WordPress post by ID</div><div>✓ ✖ <code>wp_update_tag</code> Update a WordPress post tag</div><div>✓ ✖ <code>wp_update_user</code> Update a WordPress user by ID</div><div>✓ ✖ <code>wp_upload_media</code> Upload a new media file to WordPress</div></div></div></div>
--	---

Παραδείγματα

Παράδειγμα 1: SEO

Παράδειγμα 1: SEO

Βελτιστοποίηση meta descriptions για όλα τα προϊόντα

Παράδειγμα 1: SEO

Βελτιστοποίηση meta descriptions για όλα τα προϊόντα

Ενημέρωσε όλα τα alt texts των εικόνων με βάση το περιεχόμενο

Παράδειγμα 1: SEO

Βελτιστοποίηση meta descriptions για όλα τα προϊόντα

Ενημέρωσε όλα τα alt texts των εικόνων με βάση το περιεχόμενο

Δημιούργησε SEO-friendly slugs για όλα τα posts

Παράδειγμα 1: SEO

Βελτιστοποίηση meta descriptions για όλα τα προϊόντα

Ενημέρωσε όλα τα alt texts των εικόνων με βάση το περιεχόμενο

Δημιούργησε SEO-friendly slugs για όλα τα posts

 Πάντα κρατάμε backup πριν από μεγάλες αλλαγές

Παράδειγμα 2: Μετάφραση

Παράδειγμα 2: Μετάφραση

Φτιάξε τίτλους και περιγραφή στα αγγλικά για όλα τα προϊόντα, σε κατάσταση Προσχέδιου

Παράδειγμα 2: Μετάφραση

Φτιάξε τίτλους και περιγραφή στα αγγλικά για όλα τα προϊόντα, σε κατάσταση Προσχέδιου

Μετάφρασε όλες τις σελίδες του menu στα Γερμανικά, σε κατάσταση Προσχέδιου

Παράδειγμα 3: Στοιχεία Περιεχομένου

Παράδειγμα 3: Στοιχεία Περιεχομένου

Βρες όλα τα άρθρα που δεν έχουν featured image

Παράδειγμα 3: Στοιχεία Περιεχομένου

Βρες όλα τα άρθρα που δεν έχουν featured image

Ποια προϊόντα έχουν ελλιπείς περιγραφές;

Παράδειγμα 3: Στοιχεία Περιεχομένου

Βρες όλα τα άρθρα που δεν έχουν featured image

Ποια προϊόντα έχουν ελλιπείς περιγραφές;

Πάρε τα άρθρα με τα περισσότερα σχόλια, και βρες τι κοινό έχουν

Πως το χρησιμοποιώ;

Πως το χρησιμοποιώ;

 Το MCP βρίσκεται σε στάδιο μετάβασης

Πως το χρησιμοποιώ;

⚠ Το MCP βρίσκεται σε στάδιο μετάβασης

Μόνο μέσω github

Πως το χρησιμοποιώ;

⚠ Το MCP βρίσκεται σε στάδιο μετάβασης

Μόνο μέσω github

Παλιό plugin - Automattic/wordpress-mcp ✓

Πως το χρησιμοποιώ;

⚠ Το MCP βρίσκεται σε στάδιο μετάβασης

Μόνο μέσω github

Παλιό plugin - Automattic/wordpress-mcp ✅

Νέο plugin - WordPress/mcp-adapter 🚧

Το μέλλον του WordPress

<https://github.com/WordPress/ai>

Το μέλλον του WordPress

<https://github.com/WordPress/ai>

- AI Playground - Πειραματισμός με διαφορετικούς παρόχους και μοντέλα

Το μέλλον του WordPress

<https://github.com/WordPress/ai>

- AI Playground - Πειραματισμός με διαφορετικούς παρόχους και μοντέλα
- Content Assistant - Δυνατοτητες για γράψιμο από AI μέσα στον Gutenberg

Το μέλλον του WordPress

<https://github.com/WordPress/ai>

- AI Playground - Πειραματισμός με διαφορετικούς παρόχους και μοντέλα
- Content Assistant - Δυνατοτητες για γράψιμο από AI μέσα στον Gutenberg
- Site Agent - Διαχείριση σελίδας με φυσική γλώσσα

Το μέλλον του WordPress

<https://github.com/WordPress/ai>

- AI Playground - Πειραματισμός με διαφορετικούς παρόχους και μοντέλα
- Content Assistant - Δυνατοτητες για γράψιμο από AI μέσα στον Gutenberg
- Site Agent - Διαχείριση σελίδας με φυσική γλώσσα
- Workflow Automation

Το μέλλον του WordPress

<https://github.com/WordPress/ai>

- AI Playground - Πειραματισμός με διαφορετικούς παρόχους και μοντέλα
- Content Assistant - Δυνατοτητες για γράψιμο από AI μέσα στον Gutenberg
- Site Agent - Διαχείριση σελίδας με φυσική γλώσσα
- Workflow Automation
 - Δημιουργία τίτλων

Το μέλλον του WordPress

<https://github.com/WordPress/ai>

- AI Playground - Πειραματισμός με διαφορετικούς παρόχους και μοντέλα
- Content Assistant - Δυνατοτητες για γράψιμο από AI μέσα στον Gutenberg
- Site Agent - Διαχείριση σελίδας με φυσική γλώσσα
- Workflow Automation
 - Δημιουργία τίτλων
 - Δημιουργία αποσπασμάτων (σύνοψη)

Το μέλλον του WordPress

<https://github.com/WordPress/ai>

- AI Playground - Πειραματισμός με διαφορετικούς παρόχους και μοντέλα
- Content Assistant - Δυνατοτητες για γράψιμο από AI μέσα στον Gutenberg
- Site Agent - Διαχείριση σελίδας με φυσική γλώσσα
- Workflow Automation
 - Δημιουργία τίτλων
 - Δημιουργία αποσπασμάτων (σύνοψη)
 - Σύνοψη περιεχομένου

Το μέλλον του WordPress

<https://github.com/WordPress/ai>

- AI Playground - Πειραματισμός με διαφορετικούς παρόχους και μοντέλα
- Content Assistant - Δυνατοτητες για γράψιμο από AI μέσα στον Gutenberg
- Site Agent - Διαχείριση σελίδας με φυσική γλώσσα
- Workflow Automation
 - Δημιουργία τίτλων
 - Δημιουργία αποσπασμάτων (σύνοψη)
 - Σύνοψη περιεχομένου
 - Έξυπνο Tagging

Το μέλλον του WordPress

<https://github.com/WordPress/ai>

- AI Playground - Πειραματισμός με διαφορετικούς παρόχους και μοντέλα
- Content Assistant - Δυνατοτητες για γράψιμο από AI μέσα στον Gutenberg
- Site Agent - Διαχείριση σελίδας με φυσική γλώσσα
- Workflow Automation
 - Δημιουργία τίτλων
 - Δημιουργία αποσπασμάτων (σύνοψη)
 - Σύνοψη περιεχομένου
 - Έξυπνο Tagging
- Media Enhancement

Το μέλλον του WordPress

<https://github.com/WordPress/ai>

- AI Playground - Πειραματισμός με διαφορετικούς παρόχους και μοντέλα
- Content Assistant - Δυνατοτητες για γράψιμο από AI μέσα στον Gutenberg
- Site Agent - Διαχείριση σελίδας με φυσική γλώσσα
- Workflow Automation
 - Δημιουργία τίτλων
 - Δημιουργία αποσπασμάτων (σύνοψη)
 - Σύνοψη περιεχομένου
 - Έξυπνο Tagging
- Media Enhancement
 - Δημιουργία Alt Text

Το μέλλον του WordPress

<https://github.com/WordPress/ai>

- AI Playground - Πειραματισμός με διαφορετικούς παρόχους και μοντέλα
- Content Assistant - Δυνατοτητες για γράψιμο από AI μέσα στον Gutenberg
- Site Agent - Διαχείριση σελίδας με φυσική γλώσσα
- Workflow Automation
 - Δημιουργία τίτλων
 - Δημιουργία αποσπασμάτων (σύνοψη)
 - Σύνοψη περιεχομένου
 - Έξυπνο Tagging
- Media Enhancement
 - Δημιουργία Alt Text
 - Δημιουργία Εικόνων



NOVEMBER 08 2025
OTE ACADEMY

Σας ευχαριστώ πολύ



NOVEMBER 08 2025
OTE ACADEMY

Ερωτήσεις