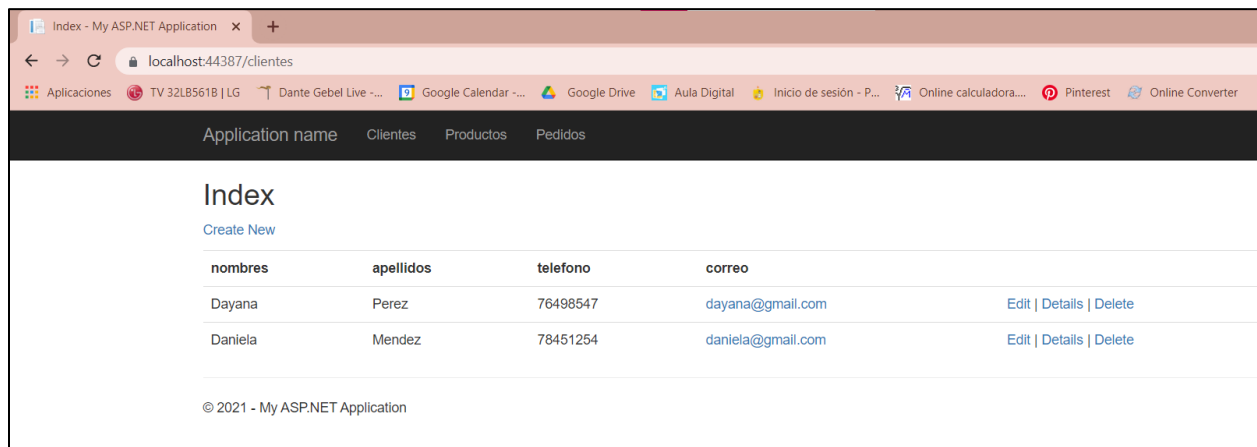


PARTE 1. CRUD MVC

1. Clientes

1.1. Vista de registros



1.2. Crear nuevo registro

The screenshot shows the 'Create' view of the web application. The browser's address bar shows 'localhost:44387/clientes/Create'. The navigation bar is the same as in the previous view. The main content area is titled 'Create cliente'. It contains a form with the following fields:

- nombres**: Enrique
- apellidos**: Maldivar
- telefono**: 79658475
- correo**: enrique@gmail.com

Below the form is a 'Create' button. At the bottom left, there is a 'Back to List' link. At the bottom center, there is a copyright notice: '© 2021 - My ASP.NET Application'.

Validaciones:

nombres	<input type="text"/>	nombres	Fiorella
	Campo nombres requerido		
apellidos	<input type="text"/>	apellidos	Perez
	Campo apellidos requerido		
telefono	<input type="text"/>	telefono	76498547
	Campo telefono requerido		
correo	<input type="text"/>	correo	fiore
			El correo no cumple el formato correcto
	Create		Create

1.3. Editar un registro

Application name Clientes Productos Pedidos

Edit

cliente

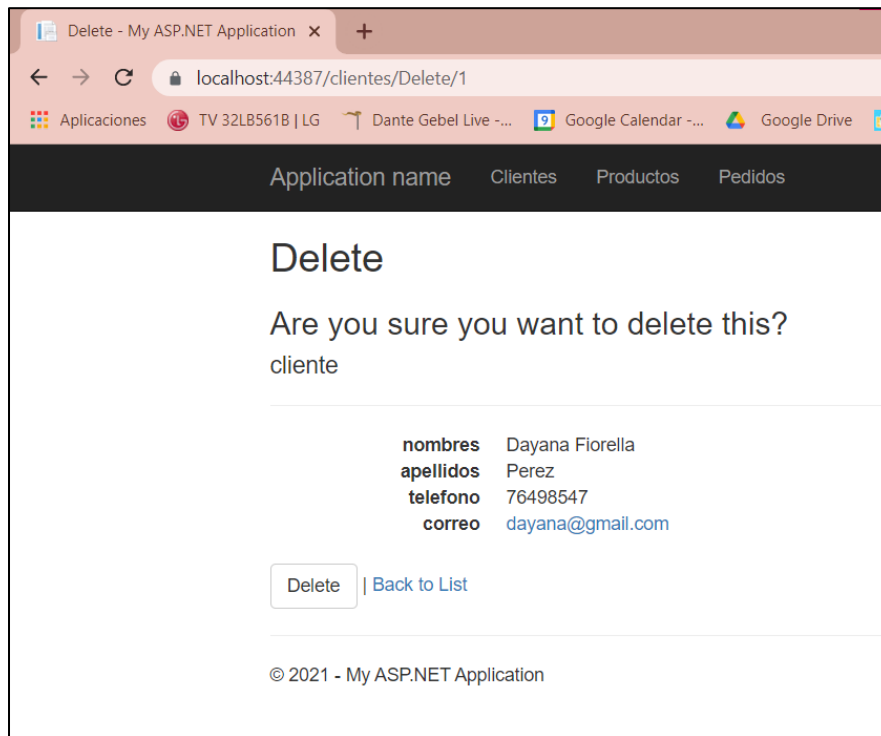
nombres	Dayana Fiorella
apellidos	Perez
telefono	76498547
correo	dayana@gmail.com

Save

[Back to List](#)

© 2021 - My ASP.NET Application

1.4. Eliminar un registro



Index				
Create New				
nombres	apellidos	telefono	correo	
Daniela	Mendez	78451254	daniela@gmail.com	Edit Details Delete
Enrique	Maldivar	79658475	enrique@gmail.com	Edit Details Delete
Fiorella	Perez	76498547	fiore@gmail.com	Edit Details Delete

2. Productos

2.1. Vista de registros

Index					
Create New					
nombre_producto	presentacion	dosis	cantidad	precio	
acetaminofen	1 tableta	500mg	12	0.15	Edit Details Delete
Loratadina	1 tableta	400mg	10	0.85	Edit Details Delete

© 2021 - My ASP.NET Application

2.2. Agregar un registro

The screenshot shows a web browser window with the address bar displaying 'localhost:44387/productoes/Create'. The application has a dark navigation bar with links for 'Application name', 'Clientes', 'Productos', and 'Pedidos'. The main content area is titled 'Create producto'. Below the title, there are five input fields: 'nombre_producto' (containing 'Ibuprofeno'), 'presentacion' (containing '1 tableta'), 'dosis' (containing '500mg'), 'cantidad' (containing '8'), and 'precio' (containing '0.25'). A 'Create' button is located below the 'precio' field. At the bottom left, there is a 'Back to List' link.

Create
producto

nombre_producto Ibuprofeno

presentacion 1 tableta

dosis 500mg

cantidad 8

precio 0.25

Create

[Back to List](#)

Validaciones:

This screenshot shows the same 'Create producto' form as the previous one, but with validation messages. Each input field is empty, and a red error message is displayed below each field: 'Campo nombres requerido' for 'nombre_producto', 'Campo presentación requerido' for 'presentacion', 'Campo dosis requerido' for 'dosis', 'Campo cantidad requerido' for 'cantidad', and 'Campo precio requerido' for 'precio'. The 'Create' button and the 'Back to List' link are still present at the bottom.

Create
producto

nombre_producto

Campo nombres requerido

presentacion

Campo presentación requerido

dosis

Campo dosis requerido

cantidad

Campo cantidad requerido

precio

Campo precio requerido

Create

[Back to List](#)

2.3. Editar un registro

Edit - My ASP.NET Application x +

localhost:44387/productoes/Edit/3

Application name Clientes Productos Pedidos

Edit

producto

nombre_producto

presentacion

dosis

cantidad

precio

[Back to List](#)

2.4. Eliminar un registro

Delete - My ASP.NET Application x +

localhost:44387/productoes/Delete/3

Application name Clientes Productos Pedidos

Delete

Are you sure you want to delete this?

producto

nombre_producto Ibuprofeno
presentacion 1 tableta
dosis 500mg
cantidad 8
precio 0.50

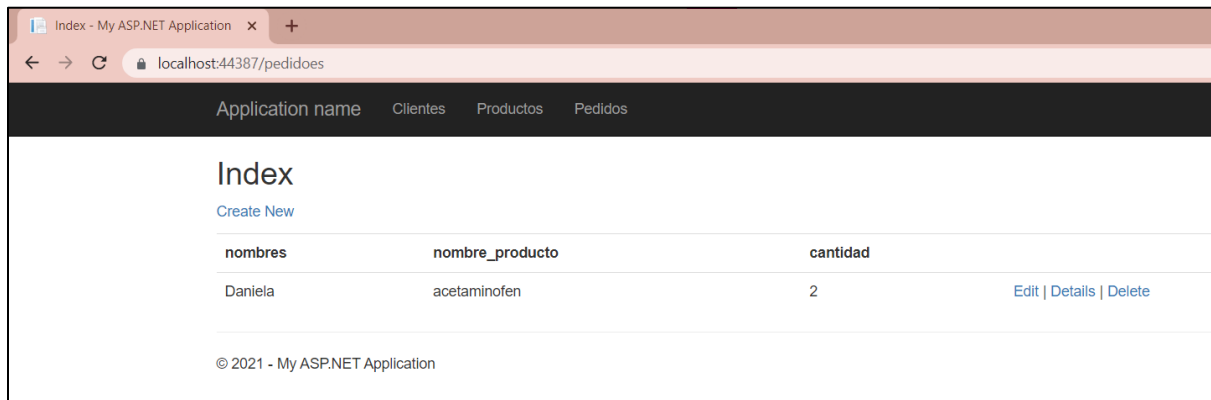
| [Back to List](#)

© 2021 - My ASP.NET Application

Index					
Create New					
nombre_producto	presentacion	dosis	cantidad	precio	
acetaminofen	1 tableta	500mg	12	0.15	Edit Details Delete
Loratadina	1 tableta	400mg	10	0.85	Edit Details Delete
© 2021 - My ASP.NET Application					

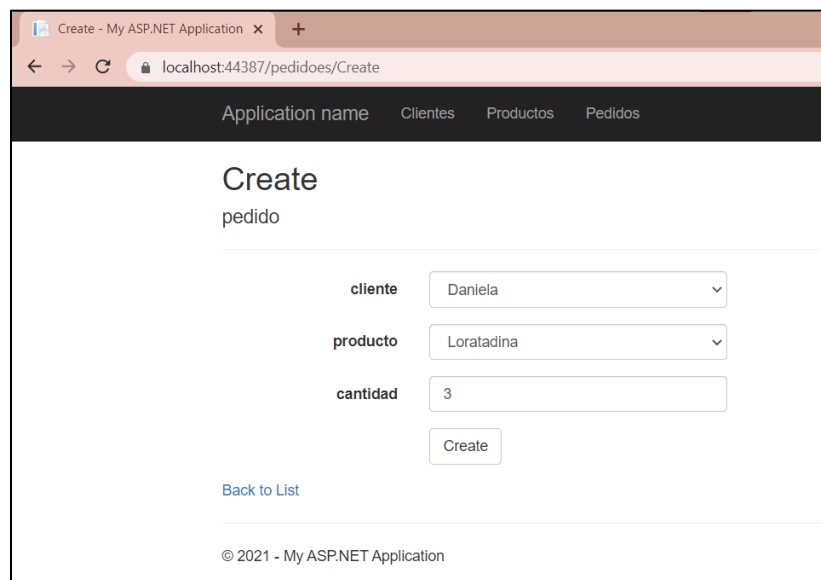
3. Pedidos

3.1. Vista de registros



nombres	nombre_producto	cantidad	
Daniela	acetaminofen	2	Edit Details Delete

3.2. Agregar un registro



cliente: Daniela

producto: Loratadina

cantidad: 3

[Back to List](#)

Create

Validaciones:

Create

pedido

cliente: Daniela

producto: acetaminofen

cantidad:

Campo cantidad requerido

Create

3.3. Editar un registro

Edit - My ASP.NET Application

localhost:44387/pedidos/Edit/3

Application nameCientesProductosPedidos

Edit

pedido

cliente

Enrique

producto

Loratadina

cantidad

3

Save

[Back to List](#)

© 2021 - My ASP.NET Application

3.4. Eliminar un registro

Delete - My ASP.NET Application

localhost:44387/pedidos/Delete/3

Application nameCientesProductosPedidos

Delete

Are you sure you want to delete this?

pedido

nombres

Enrique

nombre_producto

Loratadina

cantidad

3

Delete

[Back to List](#)

© 2021 - My ASP.NET Application

Index

[Create New](#)

nombres	nombre_producto	cantidad	
Daniela	acetaminofen	2	Edit Details Delete

© 2021 - My ASP.NET Application

PARTE II. PRUEBAS UNITARIAS

No me corre las pruebas aunque tampoco me marca errores en el código:((

