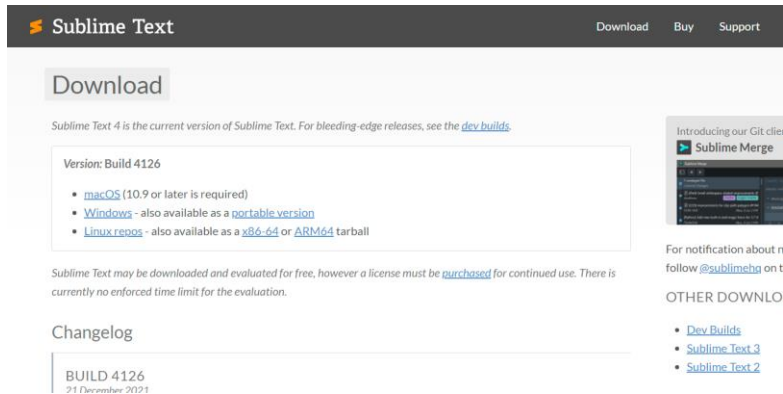


Cara menginstal text editor sublime text

1. Buka website sublimetext.com/download.



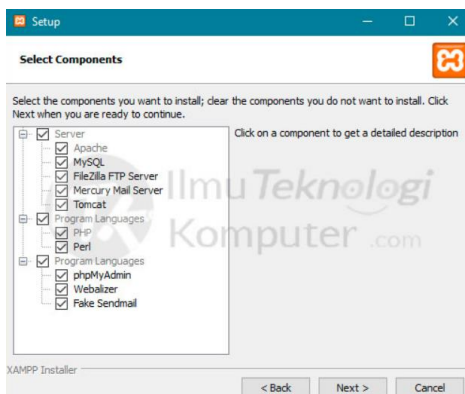
2. Silakan download sesuai dengan versi Device/PC kalian.
3. Setelah itu kalian klik 2x installernya, dan install seperti biasa.

Setelah itu install xampp

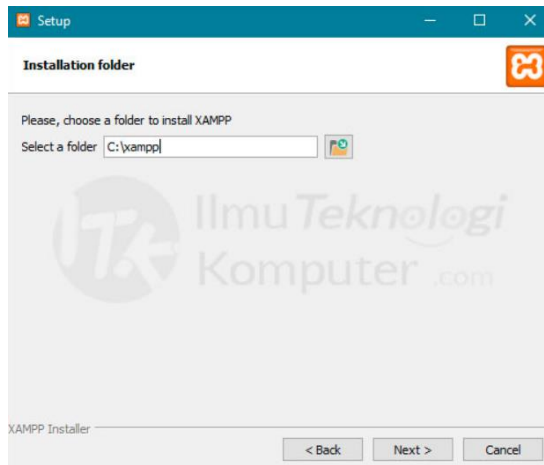
1. Silahkan buka website www.apachefriends.org.



2. Silakan download sesuai dengan versi Device/PC kalian.
3. Setelah berhasil didownload, silahkan klik 2x installernya.
4. Setelah itu akan muncul gambar seperti dibawah ini, silakan centang semua kolom,



5. Berikutnya, kita klik **Next**. Perhatikan: *kita tidak usah mengubah nama file dan lokasi penginstalan, biarkan saja default.*



6. Tunggu saja sampai proses instalasi nya selesai.