


# 개인포트폴리오

웹 기획서 및 디자인



날짜	2021.11.1
버전	1.1
작성자	박소영

# 목차

---

1 문제점&요구사항&기대효과

2 거시적 관점

3 미시적 관점

4 콘셉트 수립

5 차별화전략

6 콘셉트시각화

7 정보구조도

8 와이어프레임

9 스토리보드

10 디자인

# 1 문제점 &요구사항 &기대효과

---

## GOAL

포트폴리오를 기획하는 과정을 통해 사회가 요구하는 포트폴리오를 만들 수 있다.

### 문제점

어떤 포트폴리오를 제작해야하는지 잘 모르겠다.

### 요구사항

디자이너, 회사, 포트폴리오를 분석하여  
디자이너의 특징이 잘 드러나는 포트폴리오 제작

### 기대효과

포트폴리오를 효과적으로 준비하여 취업준비를 탄탄하게 할수 있다.



## 2 거시적 관점

기술적 환경

경제적 환경

사회적 환경

## 2 거시적환경

외부에서 미치는 웹 디자인의 영향

---

**기술적 환경** 4차 산업 혁명시대 발전

-> 여러기술과접목한디자인필요 성 증가

**경제적 환경** 코로나 시대로 무너진 경제체제를 T 기술로 복구하는 '회복 탄력성' 구축

-> 웹기능 사용 필요성 증가

**사회적 환경** 코로나로 인한 비대면 만남으로 인한 웹 사용량 증가



### 3 미시적 관점

Customer - 채용회사

Company- 디자이너

### 3 미시적환경

Customer : 웹디자이너 채용 정보 \*(신입기준)

경력	경력무관	신입	1~3년	2년			
담당업무	웹디자인	디자인팀	쇼핑몰페이지 제작	쇼핑몰 유지보수			
우대사항	4년제 이상	디자인학과	예체능계열	문서작성을 잘하는 분	컴퓨터활용 능력 우수	해당직무 근 무경험	SNS 기여도
인재상	원활한 소통	적극적인	능동적인	책임감이 강한	성실한	긍정적인	기획자 마인드
추가 요구업무	콘텐츠 디자인	베너제작	영상 콘텐츠 제작	작화제작			
기술	Html /Css	포토샵 /일러스트	제플린	고도몰,카페24 등 호스팅 기술	퍼블리싱	타블렛 사용자	드림위버

### 3 미시적환경

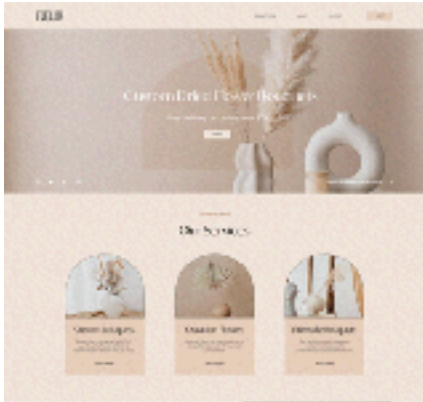
Customer : 웹디자이너 채용 정보 \*(신입기준)

경력	신입	1년이상	2~5년				
담당업무	Hr솔루션 퍼블리싱	웹 코딩 유지/보수	워드프레스 기반 자 사 웹사이트 제작	관련 플러그인 커스터 마이징	그누보드	신규 웹/앱 서비스 관련 디자인, 퍼블리싱	
우대사항	웹 개발 외 IT전반 적인 지식과 관심 이 있는자	관련 전공자 (컴 퓨터공학 등)	HTML5 / CSS3 / x- javascript / JQuery 등을 활용한 퍼블리 싱 가능하신 분	해당 직무경험자	모바일 웹/ 앱, 반응형 프 로젝트 유경 험자	웹 접근성 프로 젝트(품질마크 획득) 유경험 자	서버세팅 경 험 및 개발 이해도
인재상	원활한 소통	협업능력	능동적인	책임감이 강한	성실한	긍정적인	기획자 마인드
기술	Html5	Css3	jquery	Javascript	woocomme rce	Bootstrap	classic asp
	워드프레스	react,	PHP	mssql	mybatis	Spring framework	크로스브라 우징

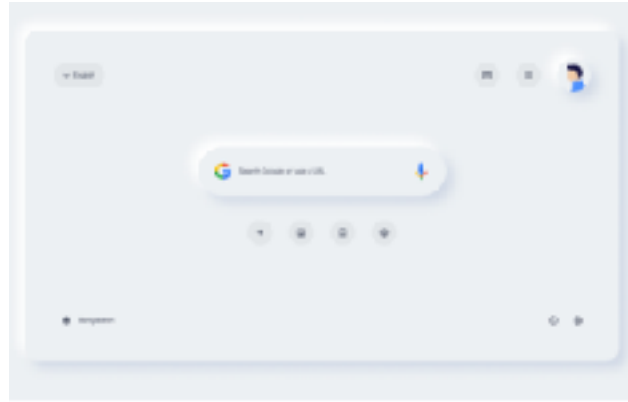


### 3 미시적환경

Customer : 디자인 트렌드



편안한 색상




뉴모피즘  
그림자를 이용한 3차원적 표현



추상적, 기하학적인 모양



물리적인 제품의 디지털 해석  
(예시- 흐르는 주스의 곡선을 웹배경에 적용 )



Parallax 스크롤링  
페이지를 내려가면스 바뀌는 애니메이션 효과  
<https://dribbble.com/shots/13010224-Places-Spaces>

### 3 미시적환경

Company : 웹디자이너 SWOT

- 프리랜서 활동이 쉽다.
- 재택근무가 가능하다.

S

- 낮은 수익성
- 많은 업무량
- 경험부족
- 기술부족

W

- 컴퓨터 관련 일자리 증가
- 웹디자인의 수요가 늘어남

O

- 끊임없는 프로그램 개발

T

### 3 미시적환경

Company : 웹디자이너 SWOT

웹 프리랜서의 장점을 어필  
(언제 어디든 가능하다. )

SO

웹 디자이너의 필요성 강조와  
간단한 외주 포트폴리오 만들기 (양)

WO

컴웹 업무의 개발성 필요성 기재와 노력기재

ST

트렌드 있는 기술 포트폴리오 만들기

WT



## 3 컨셉 수립

사용자 성향 분석

사용자 여정 지도

페르소나

컨셉 도출

## 4 컨셉 수립

사용자 성향 분석

웹 에이전시 회사

다양한 작업

인하우스 회사

원활한 커뮤니케이션 & 기획

퍼블리셔를 구하는 회사


코딩 기술요구



신입 - 기본기 기술이 탄탄한 사람

## 4 컨셉 수립

사용자여정지도



## 4 컨셉 수립

페르소나



이름: 김숙희

나이: 37세

직업: 웹에이전시 디자인팀 팀장

성격: 꼼꼼한 하면서 트렌드에 신경을 많이 씀

상황: 근무하는 회사의 디자인 신입을 고용 준비중

니즈 : mz세대의 젊은 감각을 찾고 있다.

기획을 할만한 인재 추구

## 4 컨셉 수립

사용자 성향 분석

---



이름: 안동근

나이: 40세

직업: 인하우스 인사팀

성격: 외향적이고 친절하지만 일할때 만큼은 깐깐한 성격

상황: 근무하는 회사의 디자인부서의 신입을 고용 준비중

니즈 : 소통을 잘하는 사람  
협동심이 있는 사람



## 4 컨셉 수립

컨셉 도출

001 >> 자신을 알리는 디자인  
자신을 브랜딩하기

---

002 >> 다양한 디자인 툴을 사용한 디자인  
일러스트, 포토샵 등

---

003 >> 기본기가 있는 코딩  
정리가 잘된 코딩

---

004 >> 트렌드 있는 디자인  
편안한 색상, 뉴모피즘, 추상적, 기하학적인 모양, 물리적인 제품의 디지털 해석, Parallax 스크롤링 참고하기



## 5 차별화 전략

벤치마킹  
세부분석

## 5 차별화 전략

벤치마킹 리포트

포트폴리오	A 브랜딩/편집 · UI/UX	B 브랜딩/편집 · UI/UX	C 브랜딩 · UI.UX
형식	브랜드 포트폴리오 ppt	개인 포트폴리오 ppt	개인 포트폴리오 사이트
특징	기획과 브랜딩이 혼합적으로 들어간 포트폴리오ppt	자신을 브랜드화함	반응형 사이트
장점		성격을 색상과 형으로 나타냄	심플한 디자인, 다양한 스크롤 효과 심플한 디자인
단점	PPT 형식으로 특정 사이트에서만 볼수있다.	PPT 형식으로 특정 사이트에서만 볼수있다.	
사이트 주소	<a href="https://notefolio.net/unhy_iw/221087">https://notefolio.net/unhy_iw/ 221087</a>	<a href="https://notefolio.net/yoomm/129439">https://notefolio.net/yoomm/ 129439</a>	<a href="https://eumray.com/">https://eumray.com/</a>

## 5 차별화 전략

세부분석

---

포트폴리오를 만든다면 사용자 입장에서 보강해야하는 점은

- 포트폴리오 디자이너를 브랜딩해 객관적이면서도 쉽게 자신을 설명하기
- 심플한 디자인 + 임팩트 넣기
- 작업물에 기획, 프로젝트 등 여러 능력을 보여줄 수 있게 배치
- PPT 보다 반응형 웹으로 누구나 바로 볼 수 있게 만들기



## 6 컨셉 시각화

컨셉 수립

핵심 키워드

무드보드

사용 시나리오

# 6 컨셉 시각화

컨셉 수립: 웹 디자이너의 SWOT

---

## 약점

- 비전공자

멀티 전문인 -> 기존 전공과 능력을 협업해서 만든다./ 예 ) 미디어 기술

- 경험 부족
- 기술 부족

⇒ 자격증 공부 자기 계발을 보여줄 것

- 내성적이다.

⇒ 발표, 대표 등 사람들에게 나서는 일을 함으로 여러 사람들과 어울릴 수 있다.

## 위협

- 낮은 수익성

=> 프론트엔드 공부 를 같이 하고 있다. (javascript)

- 끊임없는 프로그램 개발

=> 모바일 반응형 페이지 등 개발을 하고 있다.

## 6 컨셉 시각화

핵심 키워드 사이트 전반적인 컨셉

---

디테일

전반적인

감동

=진정성  
공들인

점

선

면

명확한

=기본기가있는  
정리가잘된

편안한색상

깔끔한

=화합하는  
협동

## 6 컨셉 시각화

컨셉 수립: 본인의 컨셉

---

창의적인

성실

협동

책임감

사회


= 장인




# 6 컨셉 시각화

무드보드

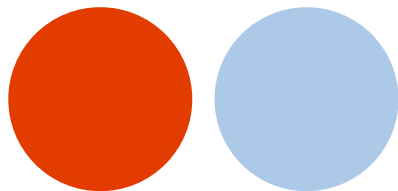
Color




기본컬러





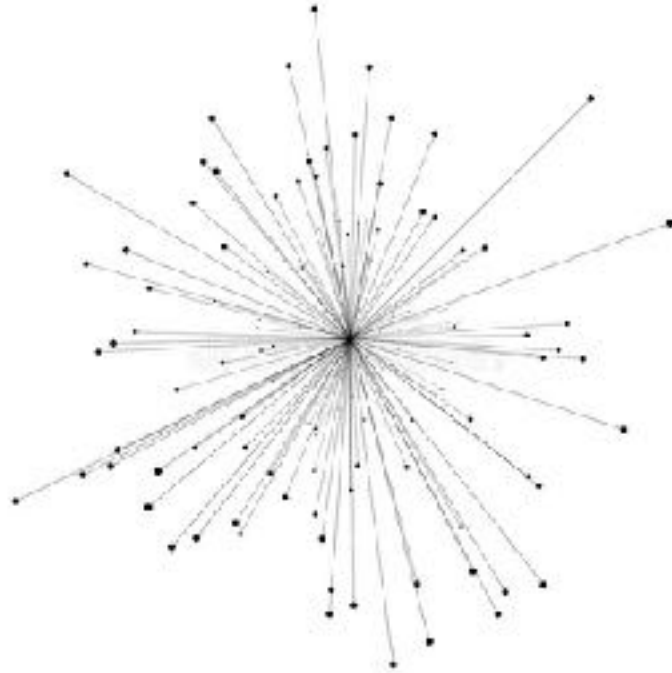
도움컬러



강조컬러



Gray scale



# 6 컨셉 시각화

Font

## 주 폰트

Lato - regular

abcdefghijklmnopqrstuvwxyz

ABCDEFGHIJKLMNOPQRSTUVWXYZ

Lato - Bold

**abcdefghijklmnopqrstuvwxyz**

**ABCDEFGHIJKLMNOPQRSTUVWXYZ**

## 보조 폰트

Open Sans -regular

abcdefghijklmnopqrstuvwxyz

ABCDEFGHIJKLMNOPQRSTUVWXYZ

웹 기본 폰트    Arial

맑은 고딕

가나다라마바사아자차카타파하  
가나다라마바사아자차카타파하  
가나다라마바사아자차카타파하

돋움

가나다라마바사아자차카타파하  
가나다라마바사아자차카타파하  
가나다라마바사아자차카타파하

나눔고딕



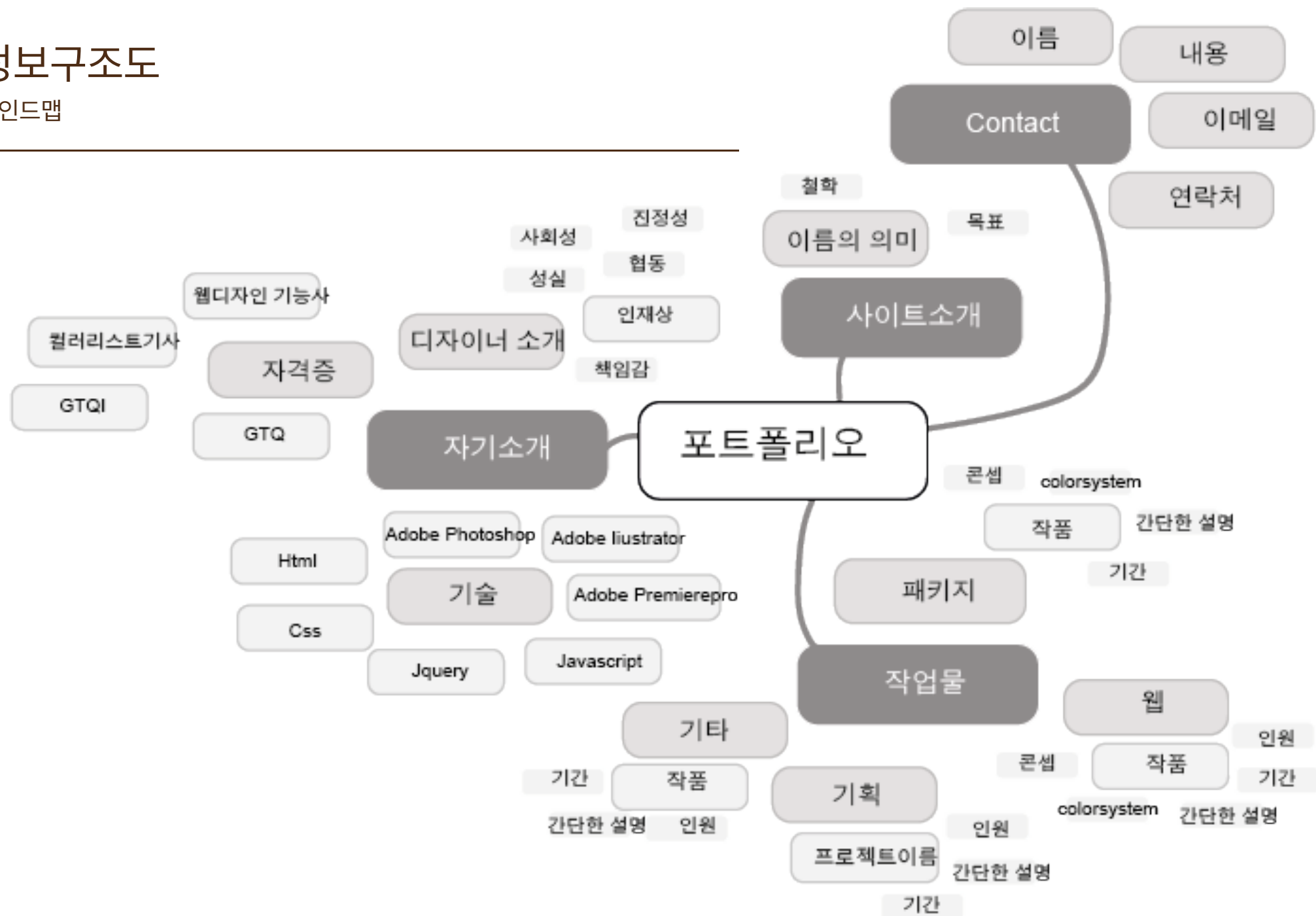
## 7 정보구조도

마인드맵

정보구조도

# 7 정보구조도

마인드맵



## 7 정보구조도

화면 ID	화면 ID	1 Depth	2 Depth	3 Depth	Content	유형	바인딩	권한정책	비고
Main	1	1.1	intro		인사, 사이트 설명	Img, Text		리회원	
	2	2.1	about	창의, 정실, 협동, 책임감, 사회	다시미고 소개 / tab menu	Img, Text		리회원	
	3	3.1	skill			Img, Text		리회원	
	4	4.1	작업물-기획	작품설명		Img, Text		리회원	
		4.2	작업물-웹	작품설명		Img, Text		리회원	
		4.3	작업물-퍼포즈	작품설명		Img, Text		리회원	
		4.4	작업물-기타	작품설명		Img, Text		리회원	
	5	5.1	contact	thankyou	다음 이메일로 연락주세요	Text		리회원	
GNB	6	6.1	home			Img, Text		리회원	
	7	7.1	about			Img, Text		리회원	
	8	8.1	skill			Img, Text		리회원	
	9	9.1	work			Img, Text		리회원	
	10	10.1	contact			Img, Text		리회원	
	11	11.1	소셜-인스타그램			Img		리회원	
		11.2	소셜-트위터			Img		리회원	
		11.3	소셜-밴드			Img		리회원	
Header	12	12.1	다시미고		다시미고 소개	Img		리회원	
		12.2	h1 메뉴		로그인	Img		리회원	
		12.3	h2 메뉴		페이지제목	Img		리회원	
Footer	13	10.1	소셜미디어		개인정보처리방침	Img, Text		리회원	



## 8 와이어프레임


Web

Tablet

Mobile

# 8 와이어프레임

Web



# 8 와이어프레임

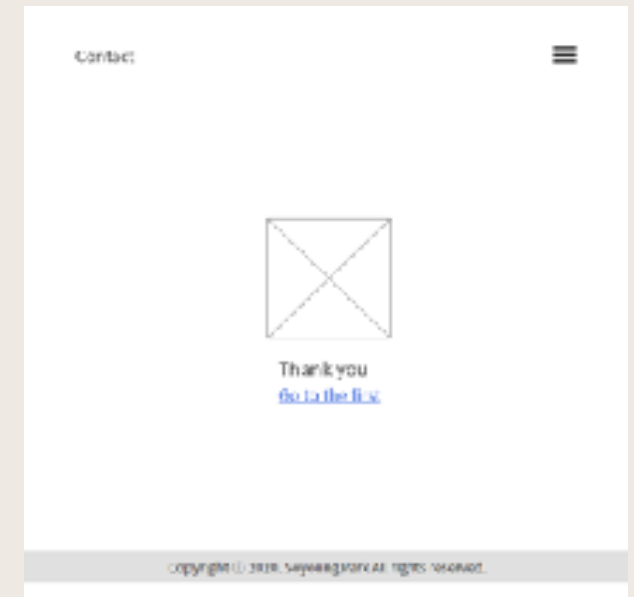
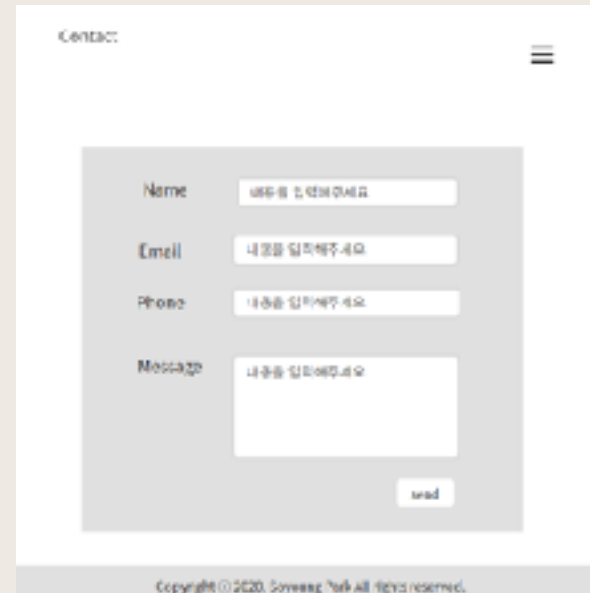
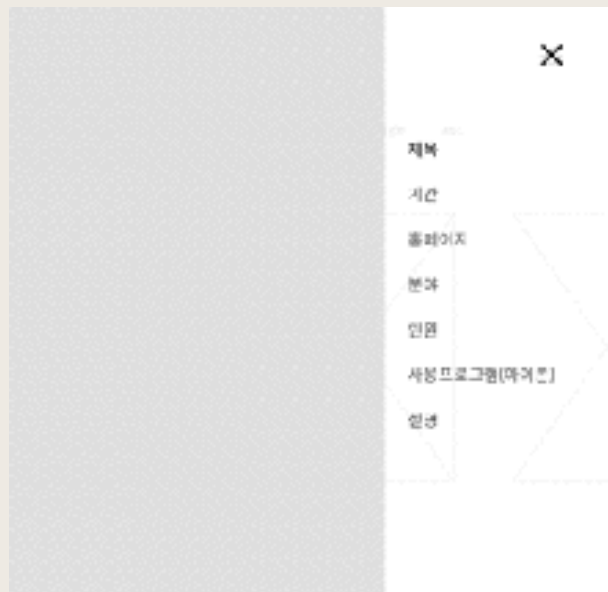
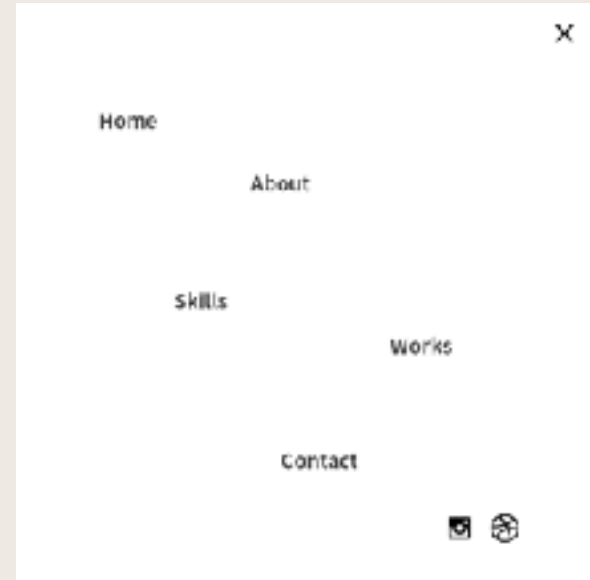
Web





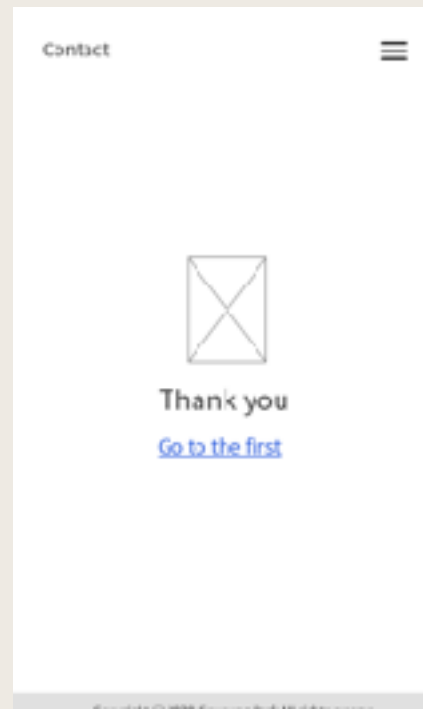
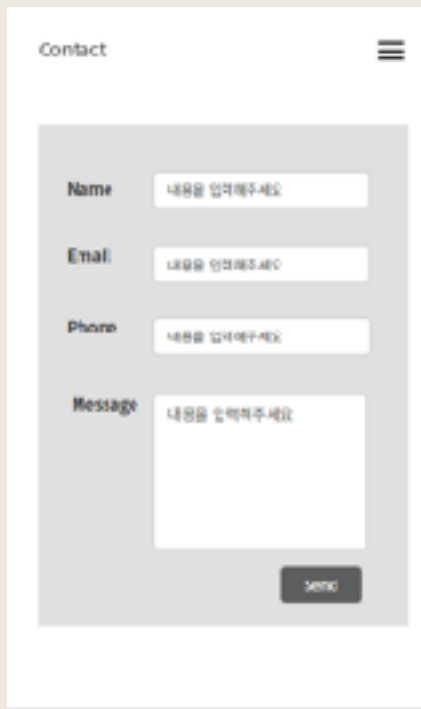
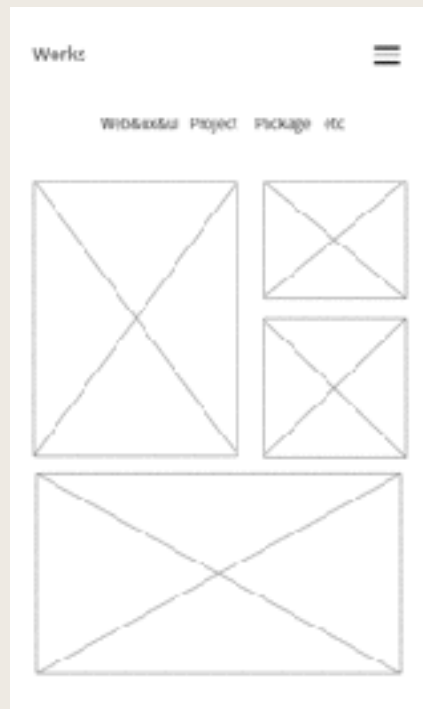
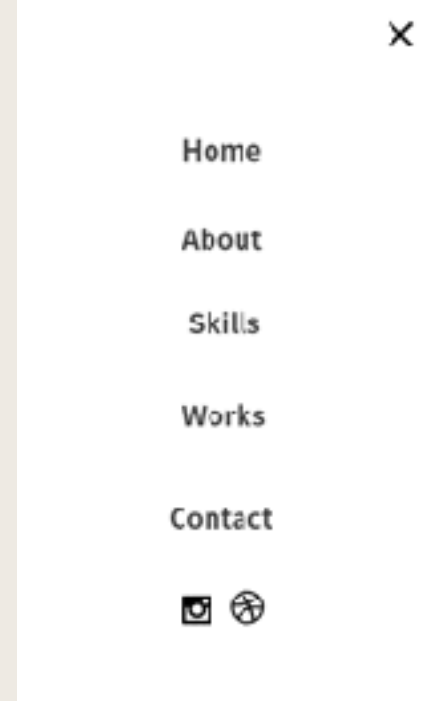

# 8 와이어프레임

Mobile



# 8 와이어프레임

Mobile






## 9 스토리보드

# 개인포트폴리오

스토리보드



날짜	2021.11.1
버전	1.1
작성자	박소영

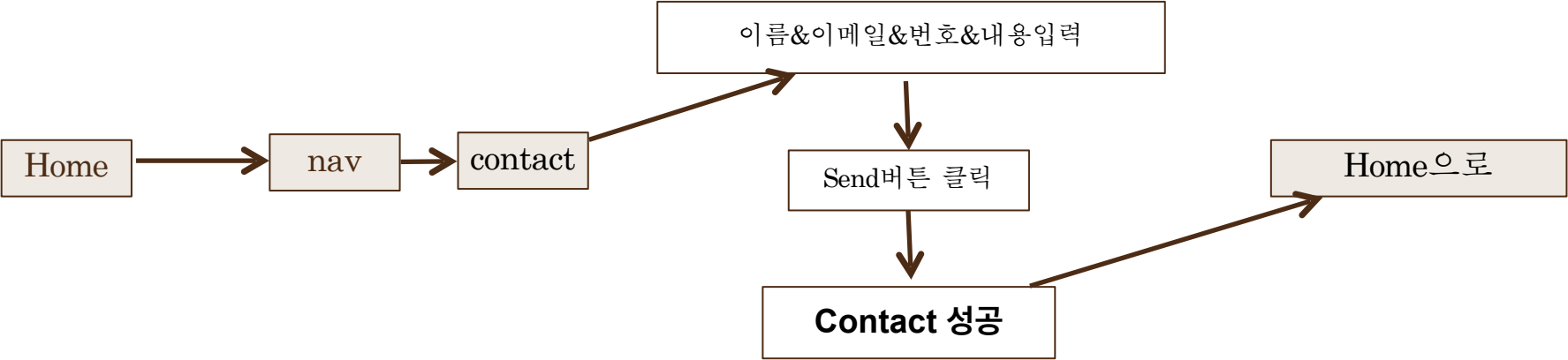
Version	개정일자	개정내용	작성자
1	2021.11.10	스토리보드 전체 내용 구성	박소영
1.1	2021.11.11	페이지 애니메이션 세부 항목 입력	박소영
1.1	2021.11.11	스토리보드 항목에 이동 페이지 입력	박소영

# 정보구조도

화면 ID	화면 ID	1 Depth	2 Depth	3 Depth	Content	유형	바인딩	권한정책	비고
Main	1	1.1	intro		인사, 사이트 설명	Img, Text		리회원	
	2	2.1	about	창의, 정실, 협동, 책임감, 사회	다시미고 소개 / tab menu	Img, Text		리회원	
	3	3.1	skill			Img, Text		리회원	
	4	4.1	작업물-기획	작품설명		Img, Text		리회원	
		4.2	작업물-웹	작품설명		Img, Text		리회원	
		4.3	작업물-퍼포즈	작품설명		Img, Text		리회원	
		4.4	작업물-기타	작품설명		Img, Text		리회원	
	5	5.1	contact	thankyou	다음 이메일, 전화번호, 주소	Text		리회원	
GNB	6	6.1	home			Img, Text		리회원	
	7	7.1	about			Img, Text		리회원	
	8	8.1	skill			Img, Text		리회원	
	9	9.1	work			Img, Text		리회원	
	10	10.1	contact			Img, Text		리회원	
	11	11.1	소셜-인스타그램			Img		리회원	
		11.2	소셜-트위터			Img		리회원	
		11.3	소셜-비즈니스			Img		리회원	
Header	12	12.1	다시미고 소개		다시미고 소개	Img		리회원	
		12.2	다시미고 소개		다시미고 소개	Img		리회원	
		12.3	다시미고 소개		다시미고 소개	Img		리회원	
Footer	13	10.1	소셜미디어		개인정보처리방침	Img, Text		리회원	

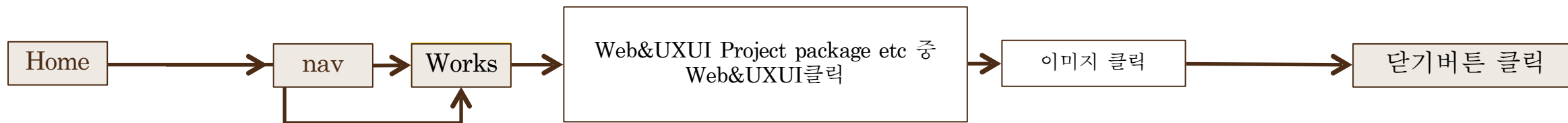
# 서비스 흐름도

## Contact



# 서비스 흐름도

작업물 상세보기

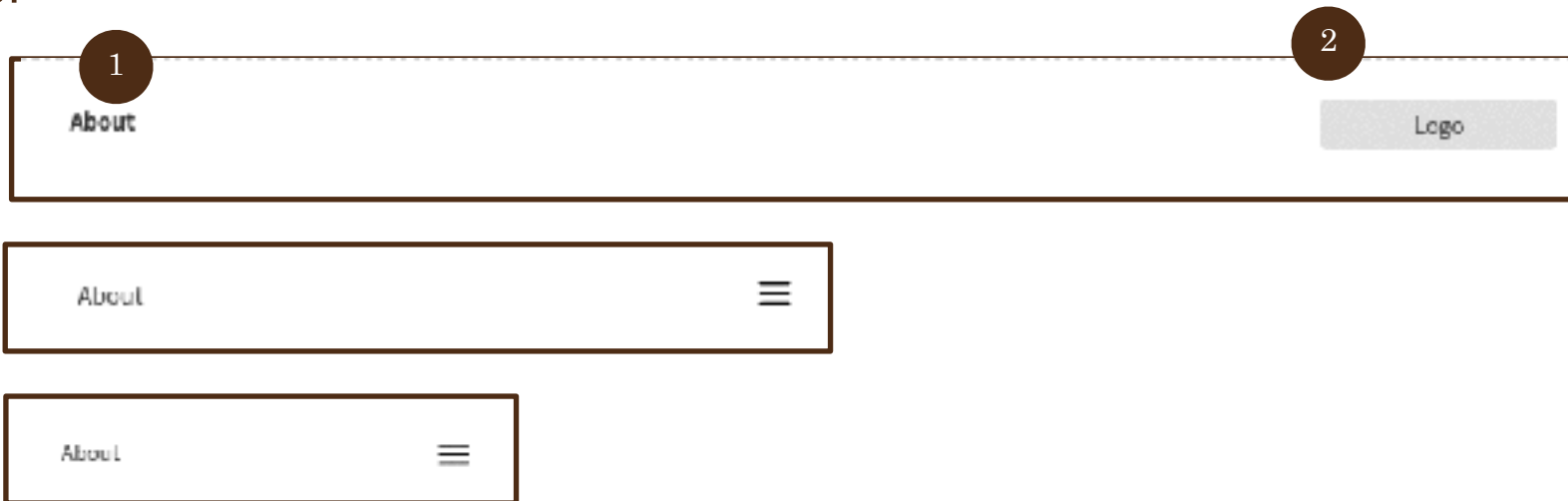




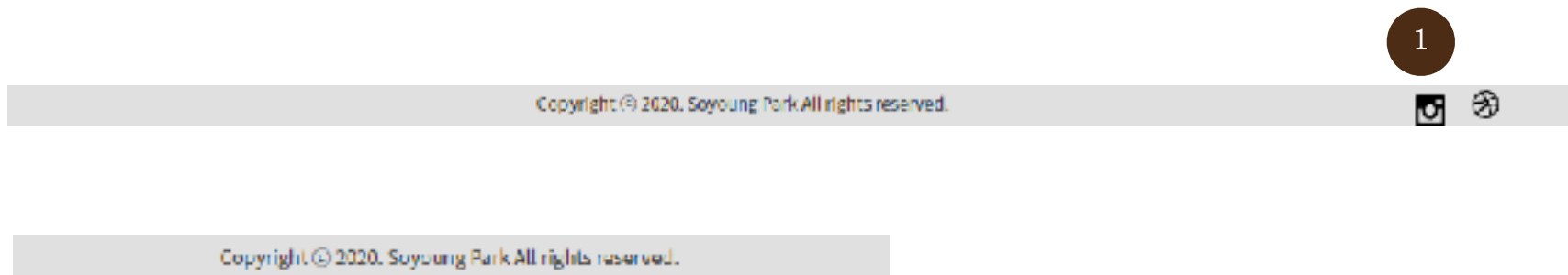
# 스토리보드

공통UI

## Header



## Footer



Title	Handcraft H&F
-------	---------------

CODE	9 10
------	---------

화면명	Header/Footer
-----	---------------

파일명	headerFooter01
-----	----------------

작성자	박소영
-----	-----

작성일	2021.11.10
-----	------------

Description

<Header>

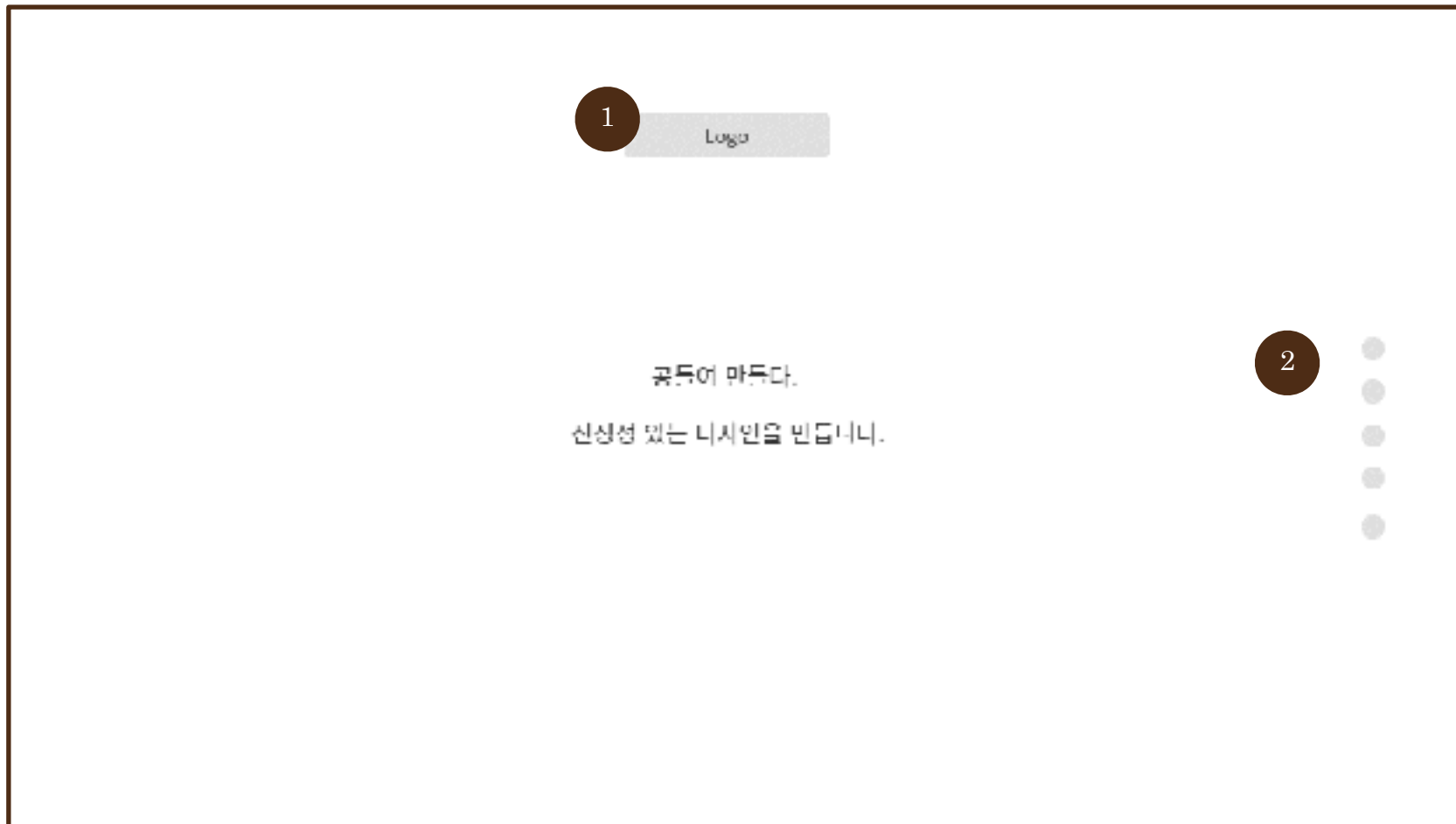
1. 페이지를 알려주는 제목
2. intro 6p로 이동

<Footer>

1. 소셜 아이콘 클릭 -> 디자이너의 소셜 사이트로 이동

# 스토리보드

프로젝트 화면 상세 설계



Title	intro
CODE	1.1
화면명	intro
파일명	main01
작성자	박소영
작성일	2021.11.10

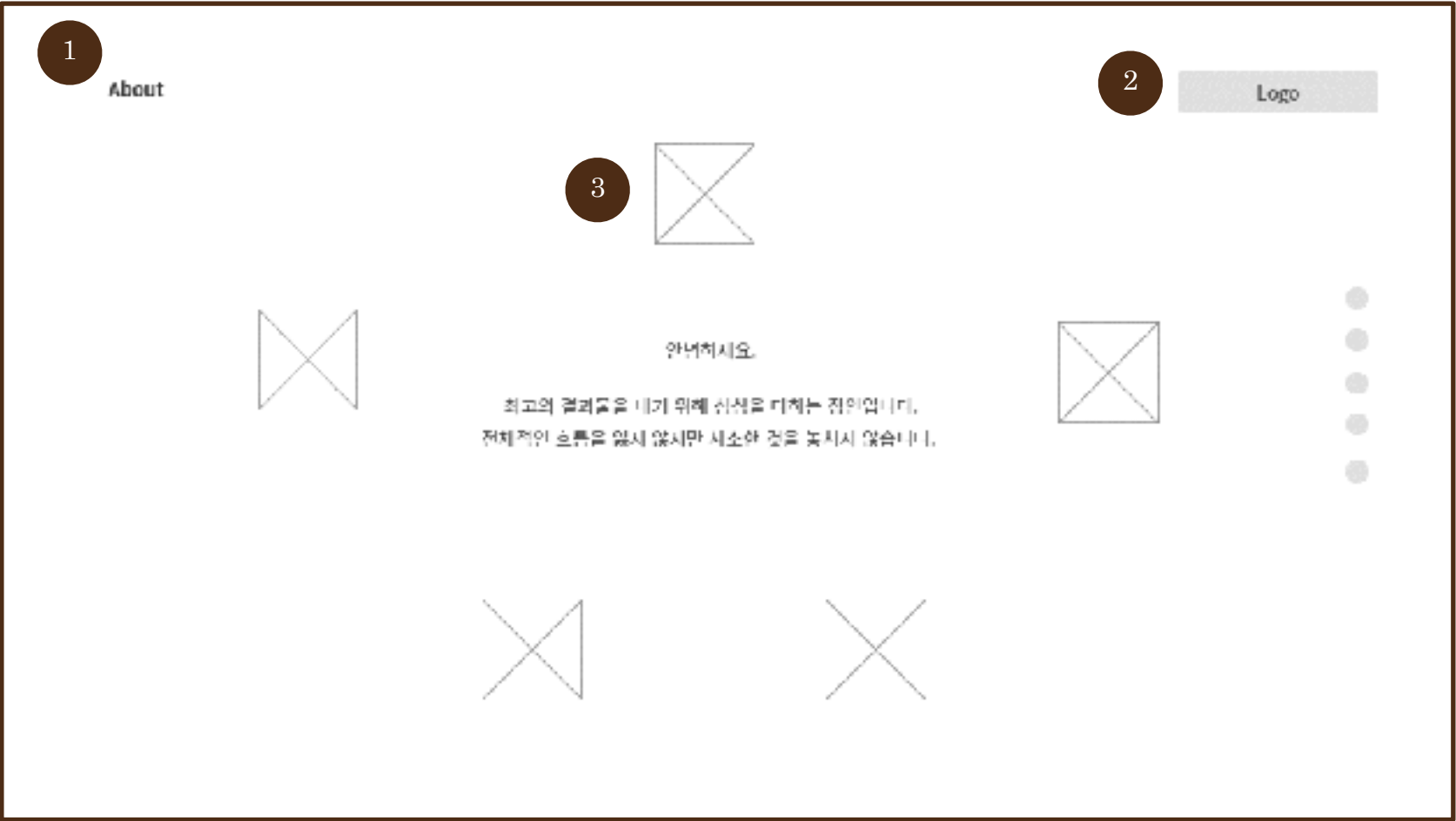
## Description

<Mainr>

1. 로고 클릭-> intro 6p로 이동
2. Aside 각 영역 클릭-> 스크롤이 내려감

# 스토리보드

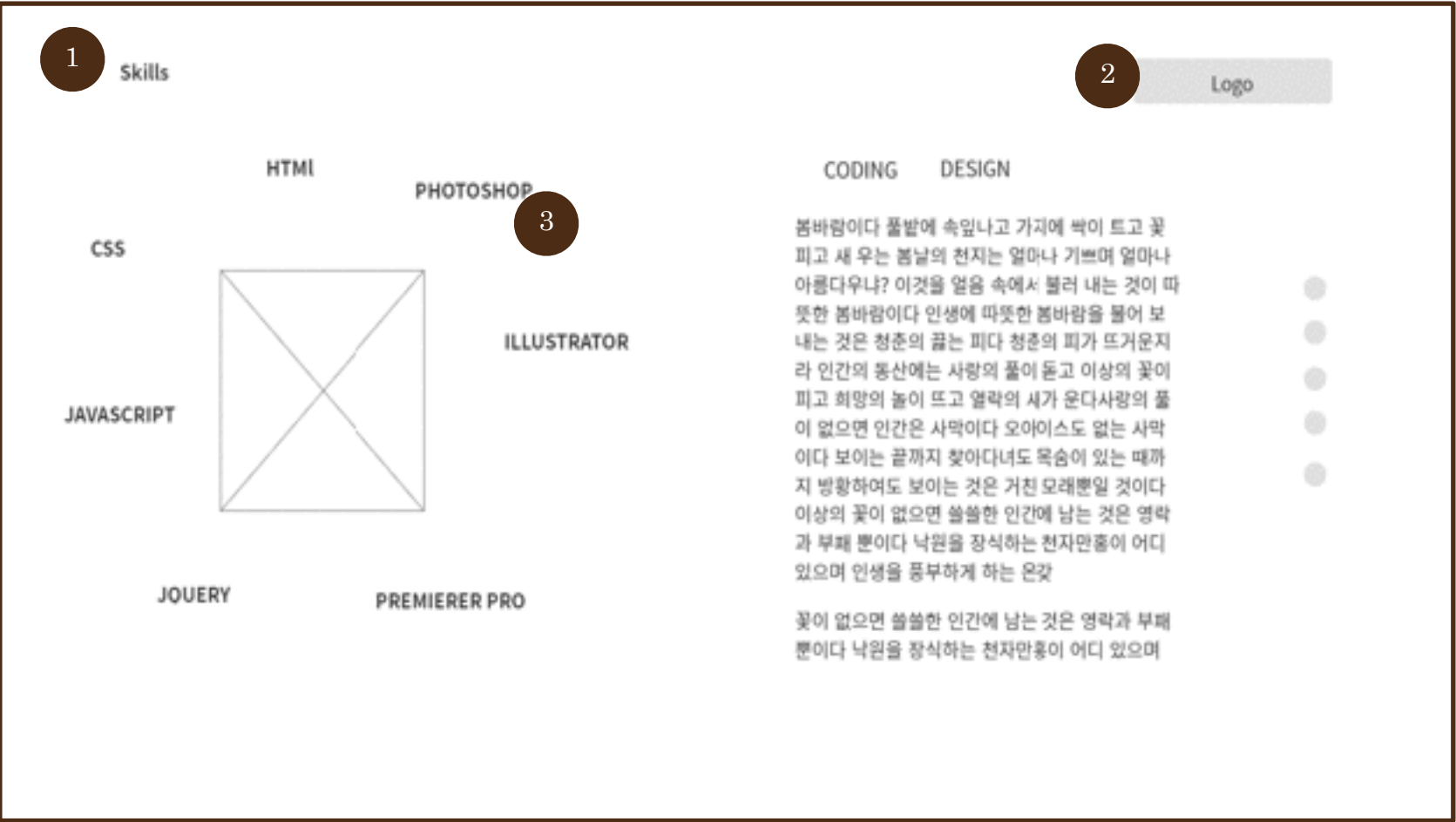
프로젝트 화면 상세 설계



Title	about
CODE	2.1
화면명	main02
파일명	main02
작성자	박소영
작성일	2021.11.11
Description	
<Main>	
1.페이지 제목	
2. 로고 클릭-> intro 6p로 이동	
3. 이미지 클릭-> 설명글이 가운데 나타남	

# 스토리보드

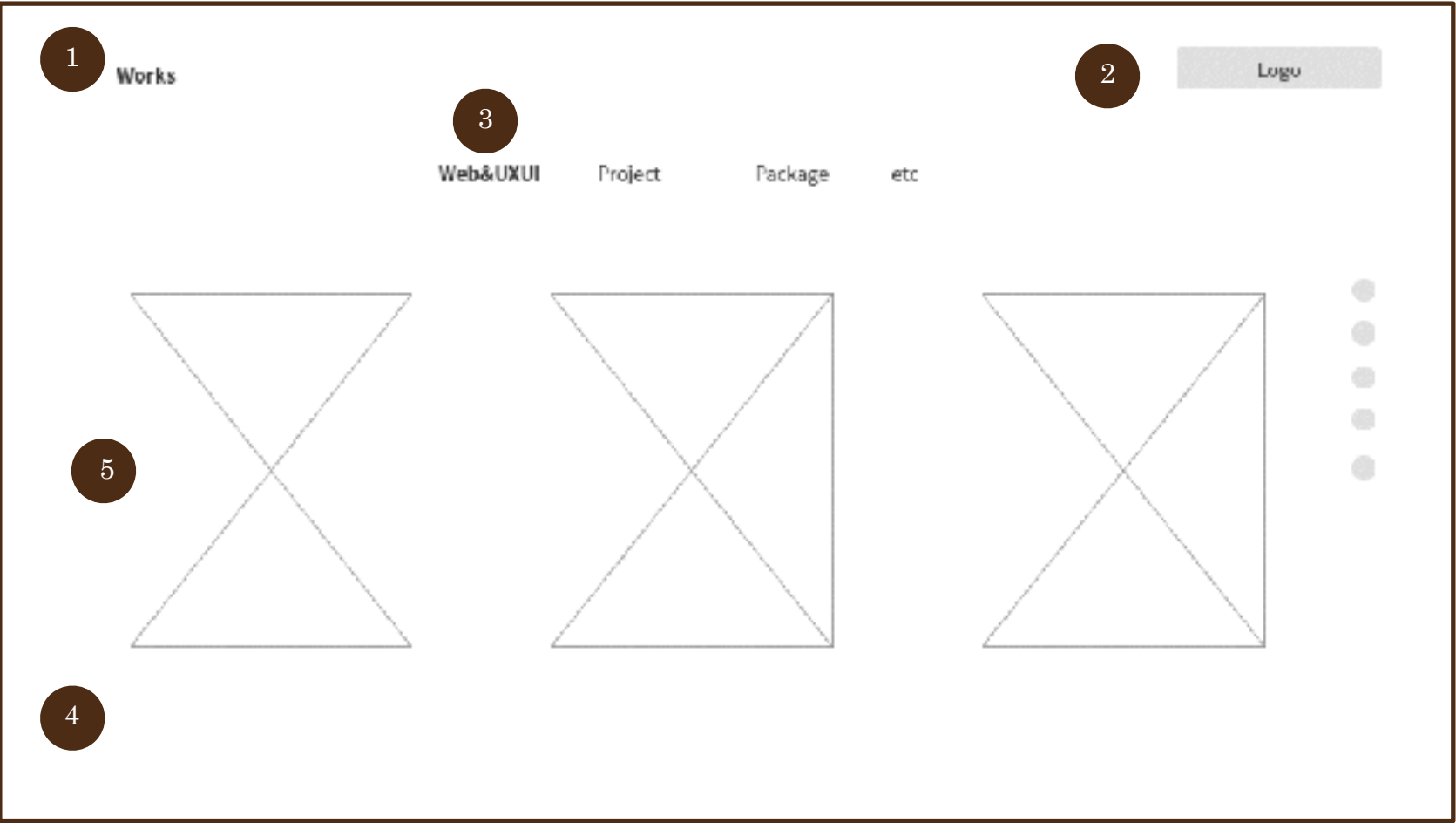
프로젝트 화면 상세 설계



Title	skills
CODE	3.1
화면명	main03
파일명	main03
작성자	박소영
작성일	2021.11.11
Description	
<Main>	
1.페이지 제목	
2. 로고 클릭-> intro 6p로 이동	
3. 마우스를 올리면 설명글이 나타남	

# 스토리보드

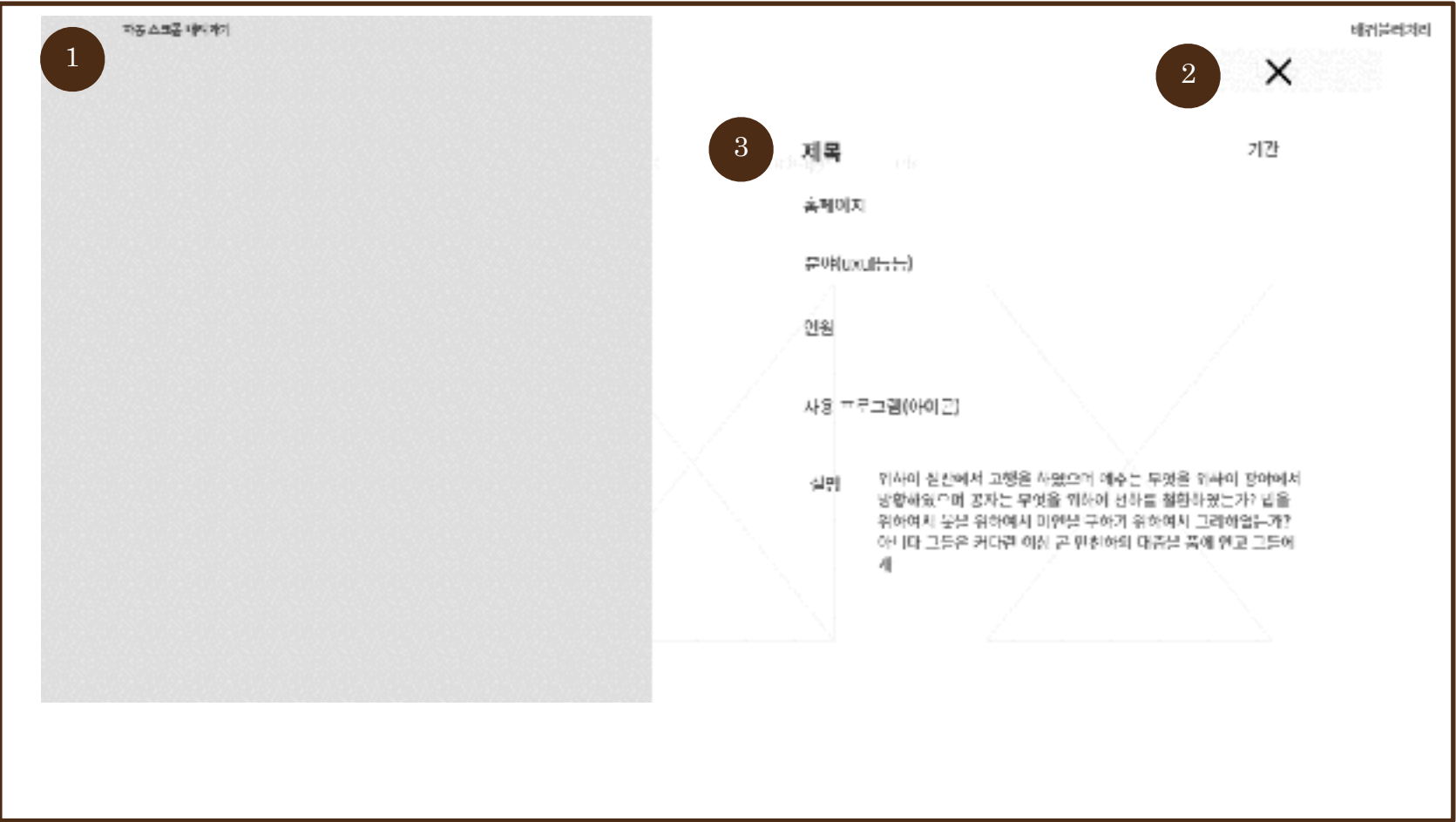
프로젝트 화면 상세 설계



Title	works
CODE	4.1/4.2/4.3/4.4
화면명	Main04.1
파일명	Main04.1
작성자	박소영
작성일	2021.11.11
Description	
<Main>	
1.페이지 제목	
2. 로고 클릭-> intro 6p로 이동	
3. 클릭-> 이미지가 아래 나옴	
4.이미지가 가로로 움직임	
5.이미지 클릭 ->10p로 이동	

# 스토리보드

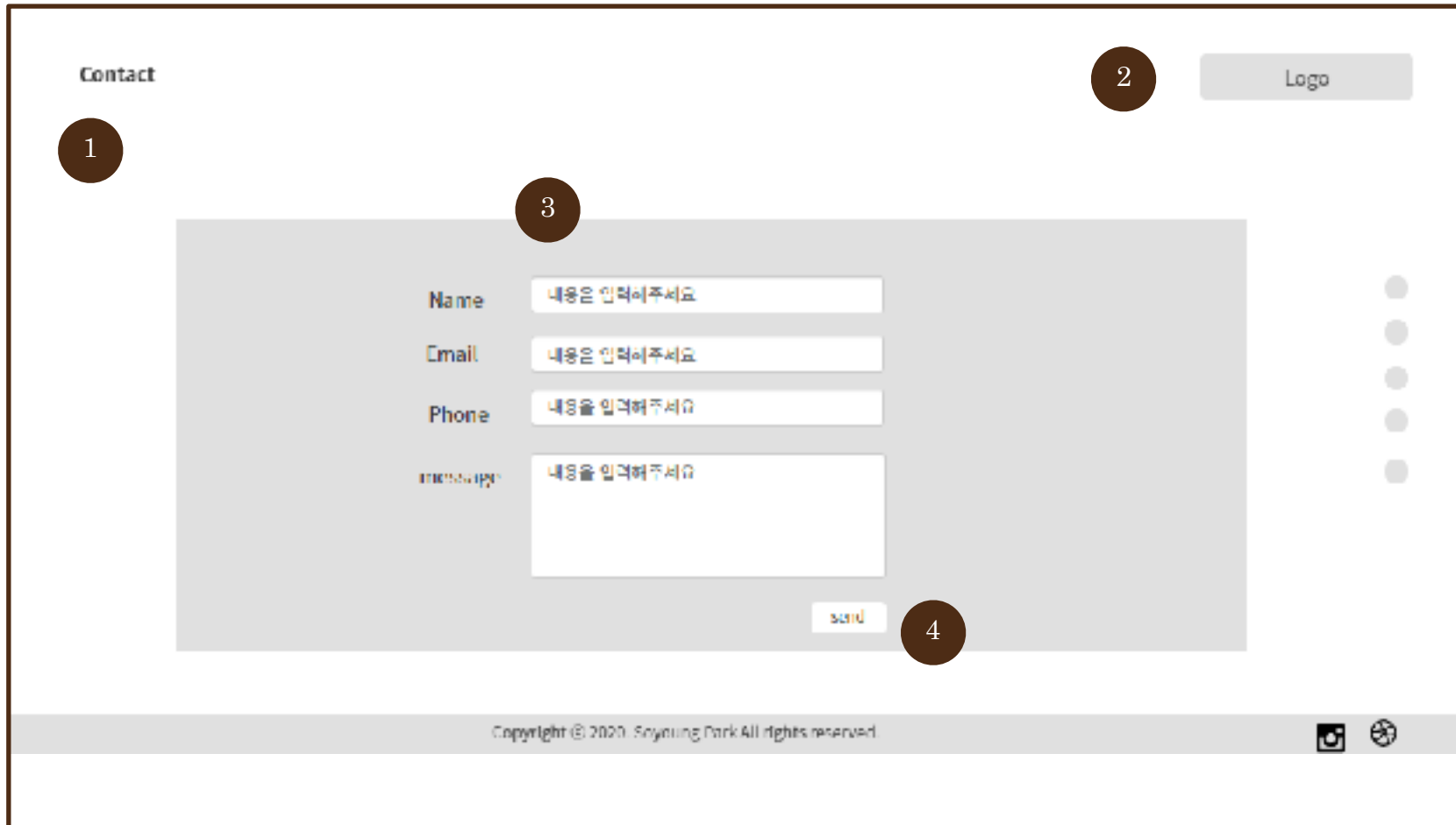
프로젝트 화면 상세 설계



Title	works_modal
CODE	4.1.1
화면명	Mian04.1.1
파일명	Main04.1.1
작성자	박소영
작성일	2021.11.11
Description	
<Main>	
1.작품이미지_이미지가 긴 작품시 스크롤 애니 세로로 작동됨	
2. Close버튼 클릭-> works 9p로 이동	
3.작업 설명 글	

# 스토리보드

프로젝트 화면 상세 설계



Title	Contact
CODE	5.1
화면명	Mian05.1
파일명	Main05.1
작성자	박소영
작성일	2021.11.11

Description

<Main>

1.페이지 제목

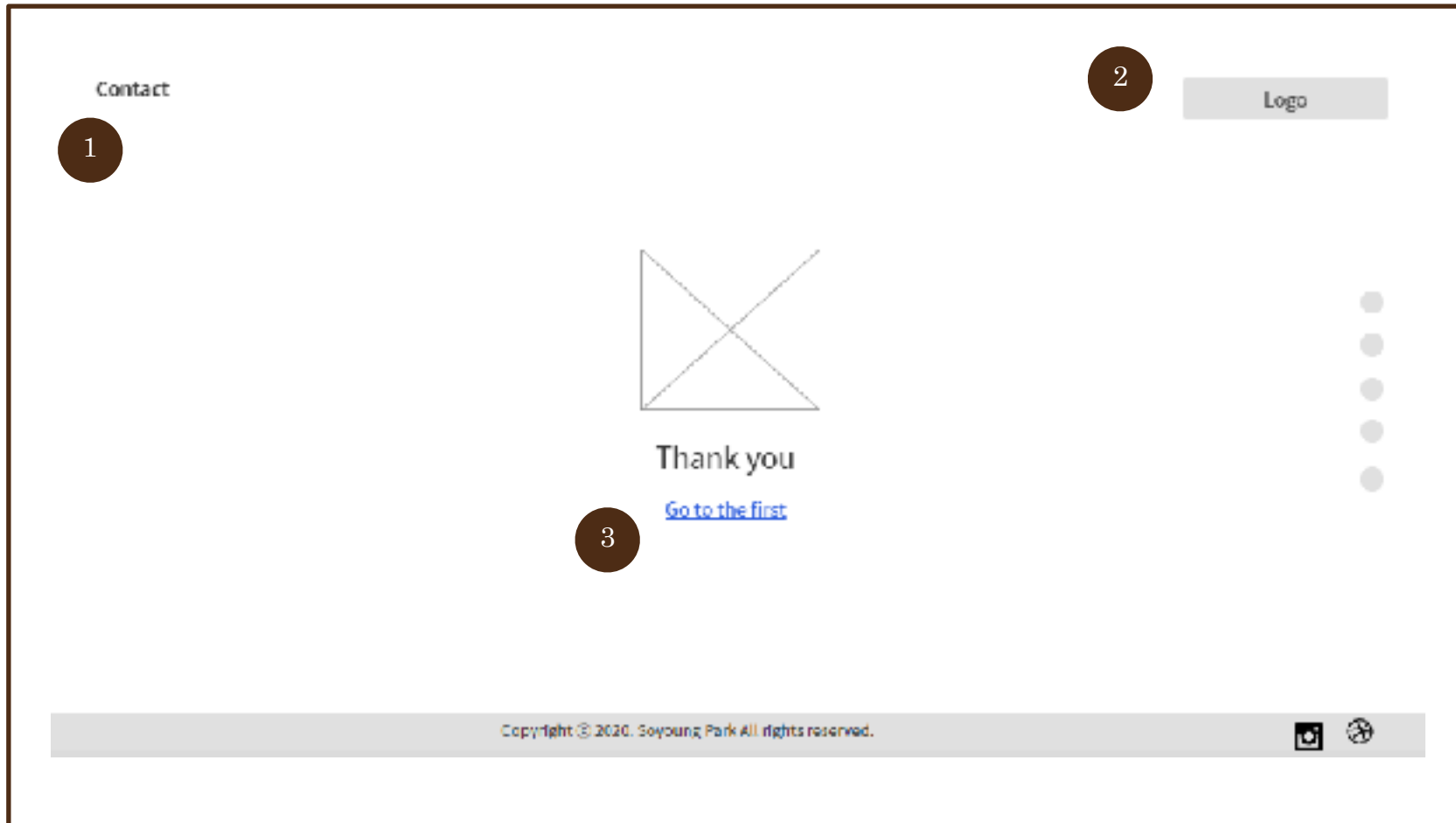
2. 로고 클릭 ->intro 6p로 이동

3.Contact form

4. Send 클릭 ->12p 이동

# 스토리보드

프로젝트 화면 상세 설계



Title	contact_end
CODE	5.1
화면명	Mian05.1.1
파일명	Main05.1.1
작성자	박소영
작성일	2021.11.11

## Description

<Main>

- 1.페이지 제목
2. 로고 클릭 -> intro 6p로 이동
3. Click -> intro 6p로 이동





# 10 디자인


Web

Tablet

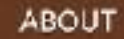
Mobile

# 10 디자인

Web



## Tablet



8042

100

54

728

4. 圖

## 창의

● 이는 결연이라 믿으십시오. 결연일 재물을 막아두고 탐구하십시오.

루돌프

디자인

Hand

10 JUNE

455/464

Veronika

210006700

### Discussion

## HINDL

9101 (P21C17)

PREMIER PRO

JAVASCRIPT

Verbreitung: 1000 m

## HBM-EL

비밀의 벽을 깨달은 느낌에, 한가 시을하며 원 죄를 줄수있 시험의 미련을 버립니다.

## Ess

Cas3 효소를 식용재래 *Yersinia enterocolitica*에 발현한 리케아토끼

최근 트렌드와 다음 New, Green에 대한 행동이 가능합니다.

손흥민, 서도호의 에너지 위선 구현 가능할지도.

## Jewelry

비밀의 벽을 깨달은 쓰담새에 공개 시용하며 원 크롬을 증추할 시험의 미션을 작성합니다.

## Rawscript

본서를 저명한 권수인물과 개인, 인물군과 장소군으로 구분합니다.



11

# 10 디자인

Mobile

