

Nama : Fitria Fatmawati

NIM : A11.2020.12776

Kelas : A11.4303

Repositori Minggu 1

A. Progress Report Instalasi Web Server pada PC

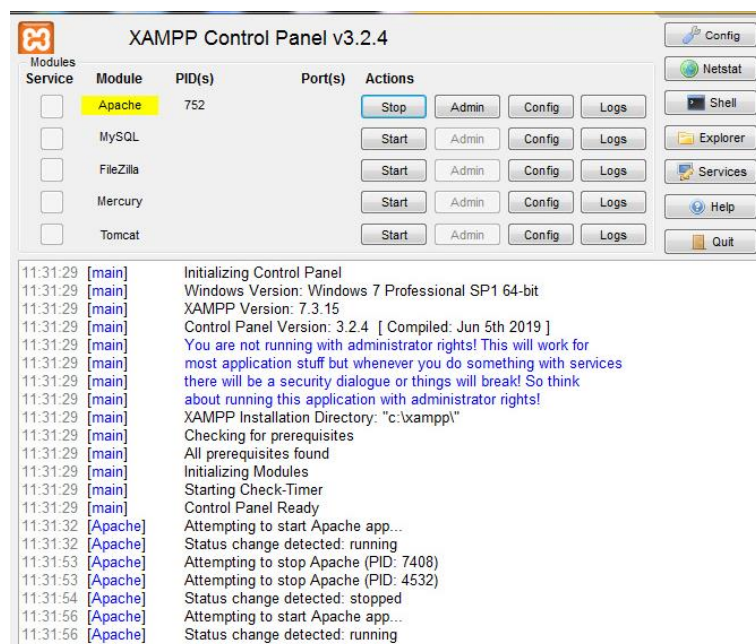
1. Apache

Saat semester 1 saya sudah menginstal XAMPP untuk mata kuliah dasar-dasar komputasi. Maka, Web Server Apache yang saya jalankan menggunakan XAMPP.

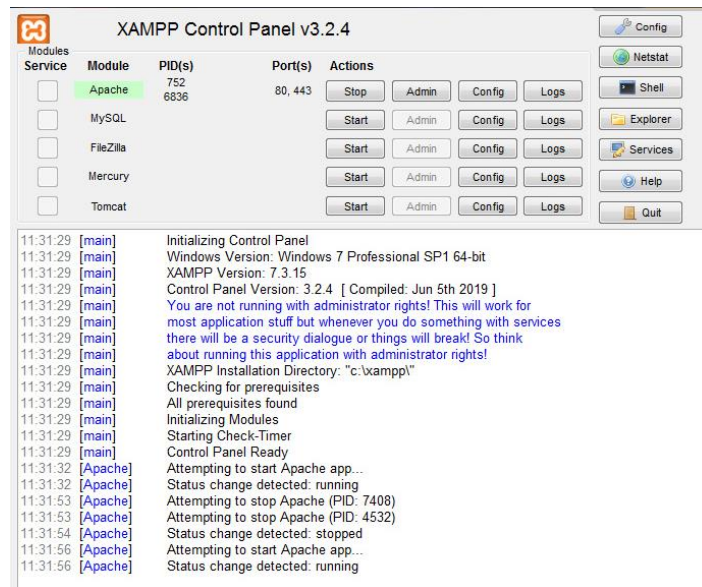
- a. Klik XAMPP yang ada pada desktop



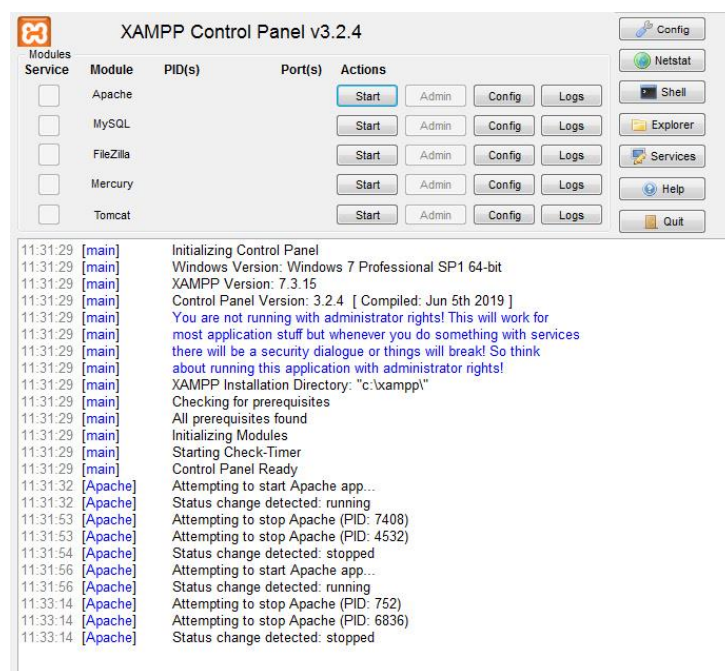
- b. Klik tombol "Start" yang ada pada kolom action untuk Apache sampai warna background Apache berubah menjadi warna kuning yang berarti proses sedang dimulai.



- c. Tunggu sampai warna background Apache berubah menjadi warna hijau yang berarti web server dapat berjalan di latar belakang.



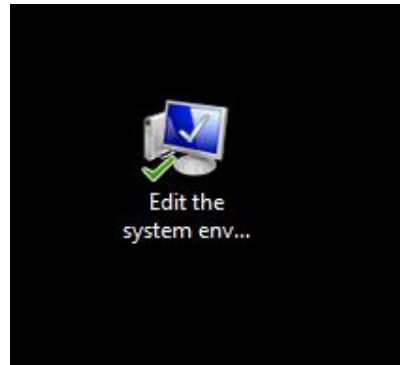
- d. Untuk menghentikan web server Apache klik tombol “Stop” hingga berubah menjadi “Start” dan warna hijau pada Apache hilang.



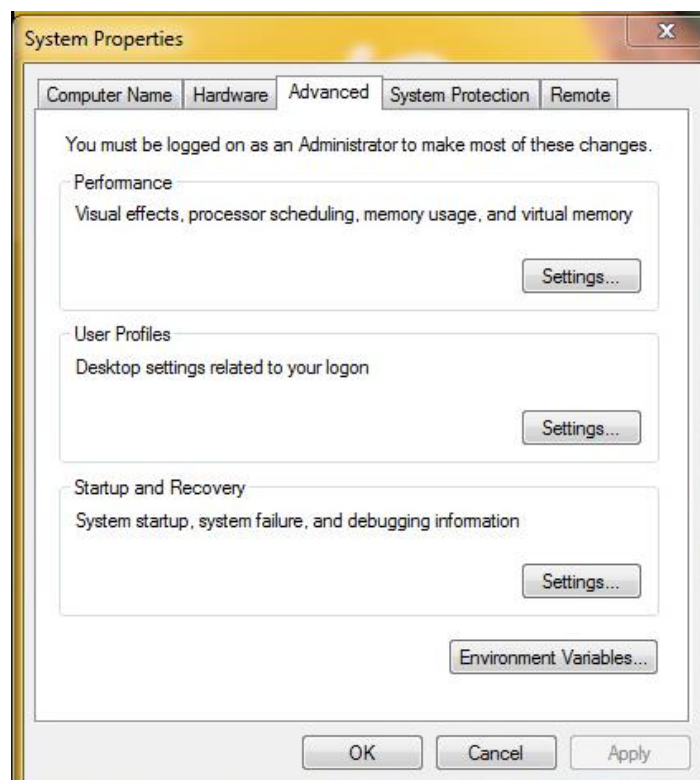
2. PHP

Saat semester 1 saya sudah menginstal XAMPP untuk mata kuliah dasar-dasar komputasi. Maka, Web Server PHP yang saya jalankan menggunakan XAMPP.

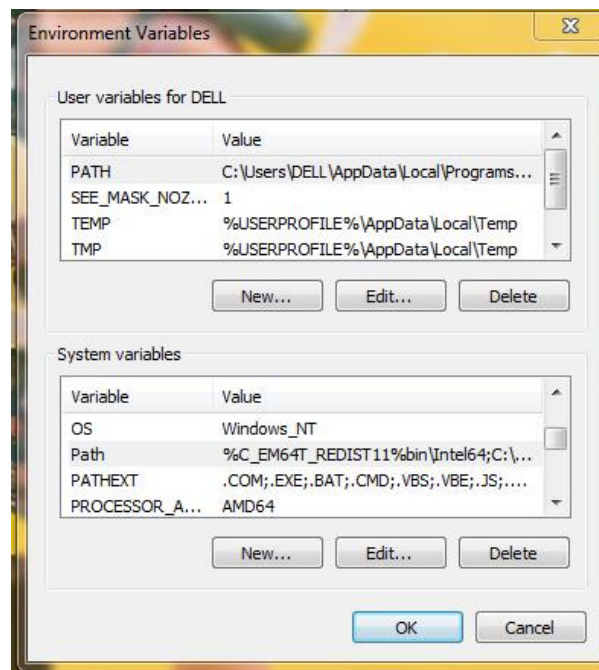
- a. Klik “Edit the system environment variables” yang ada pada desktop



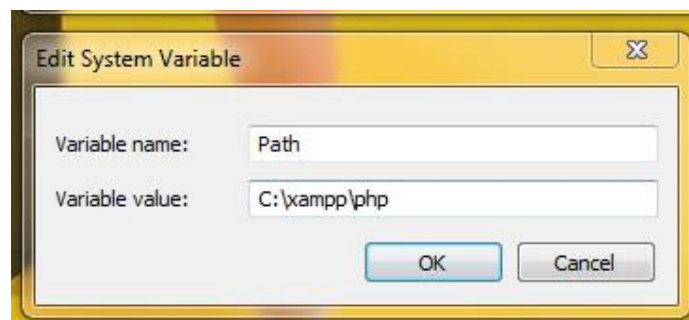
- b. Kemudian klik “Environment variables”



- c. Pilih path dan klik tombol “Edit”



- d. Ketik C:\xampp\php pada kolom Variable value, lalu klik “OK”

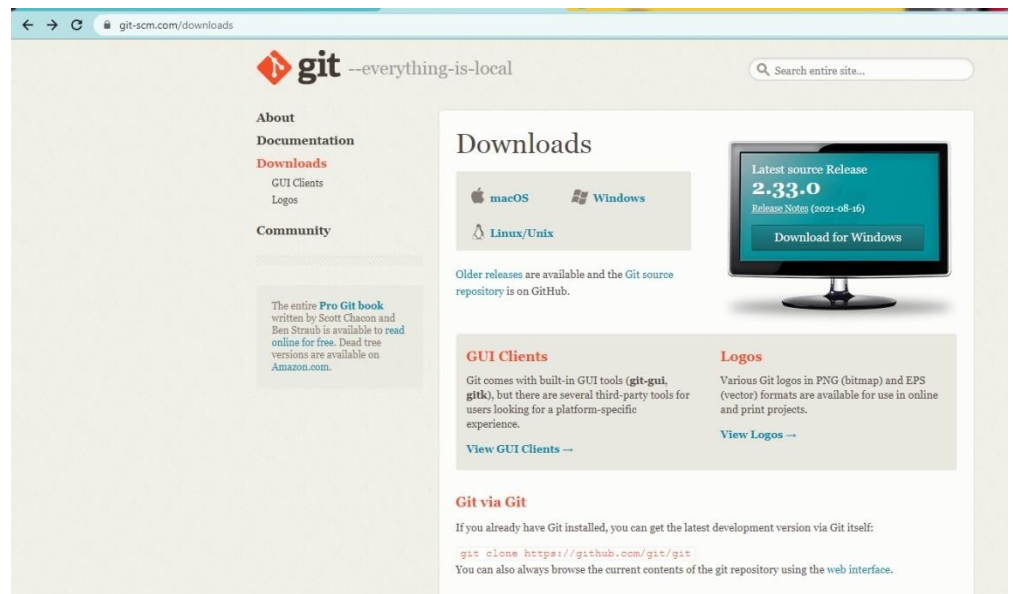


- e. Kemudian cek di cmd untuk memastikan PHP sudah berjalan

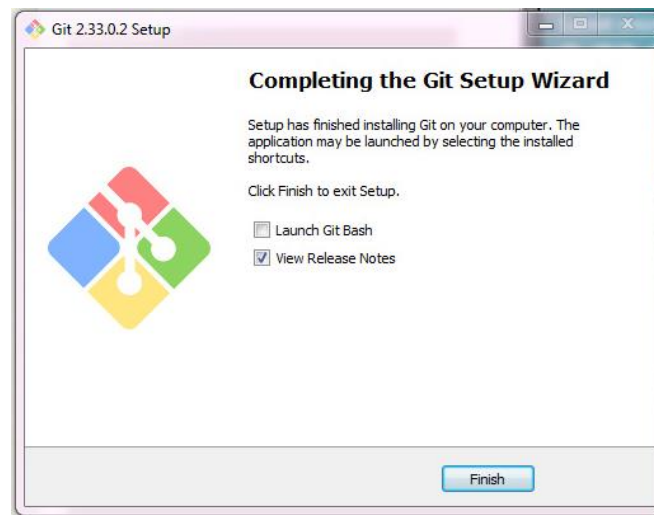


3. GIT

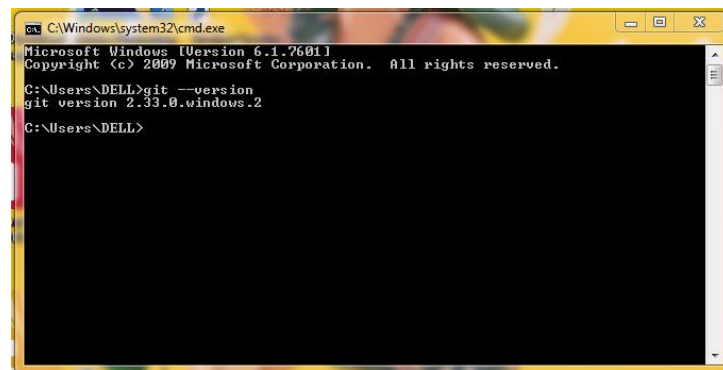
- a. Buka Google Chrome ketik “git scm” lalu klik hasil pencarian <https://git-scm.com>. Kemudian klik “Download for Windows” dan install



- b. Ikuti arahan step by step hingga selesai, lalu klik “Finish”



c. Kemudian cek di cmd untuk memastikan git sudah berjalan



```
C:\Windows\system32\cmd.exe
Microsoft Windows [Version 6.1.7601]
Copyright (c) 2009 Microsoft Corporation. All rights reserved.

C:\Users\DELL>git --version
git version 2.33.0.windows.2

C:\Users\DELL>
```

URL Repository Github

<https://github.com/fitriafatmawati/pem-web2021>