

# EUROPA, ISRAEL y la DIASPORA JUDIA

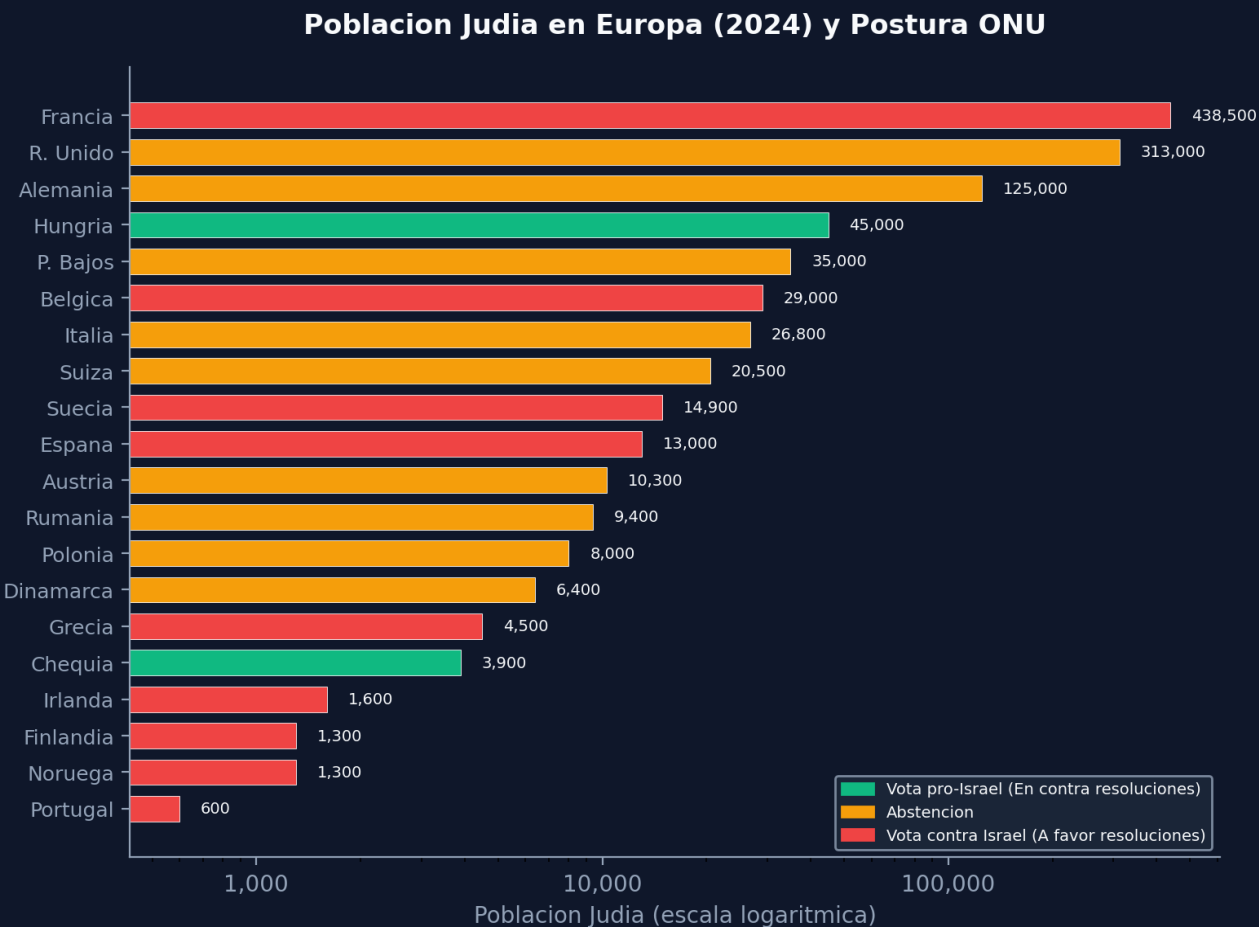
Analisis de la relacion entre la poblacion judia en paises europeos  
y su apoyo diplomatico a Israel en la ONU, UE y otros organismos internacionales

~1.1M	27	15	2
Judios en Europa Poblacion core, 2024	Países UE Todos reconocen Israel	Reconocen Palestina De 27 miembros UE	Votan "No" en ONU Hungria y Chequia

## HIPOTESIS CENTRAL

Se analiza si existe una correlacion estadistica entre el tamano de la poblacion judia en cada pais europeo y el nivel de apoyo diplomatico de dicho pais hacia Israel en organismos internacionales (ONU, UE, etc.). Los datos revelan que **la relacion no es lineal ni directa**: paises con grandes comunidades judias (Francia, Reino Unido) votan frecuentemente contra Israel en la ONU, mientras que paises con comunidades muy pequenas (Chequia, Hungria) son sus mayores defensores. **La ideologia politica del gobierno en turno emerge como el factor predictivo mas fuerte.**

# POBLACION JUDIA Y POSTURA EN LA ONU



Fuente: Prof. Sergio DellaPergola, American Jewish Year Book 2024. Postura: voto en resolucion sept. 2024 (fin presencia israeli). "En contra" = pro-Israel.

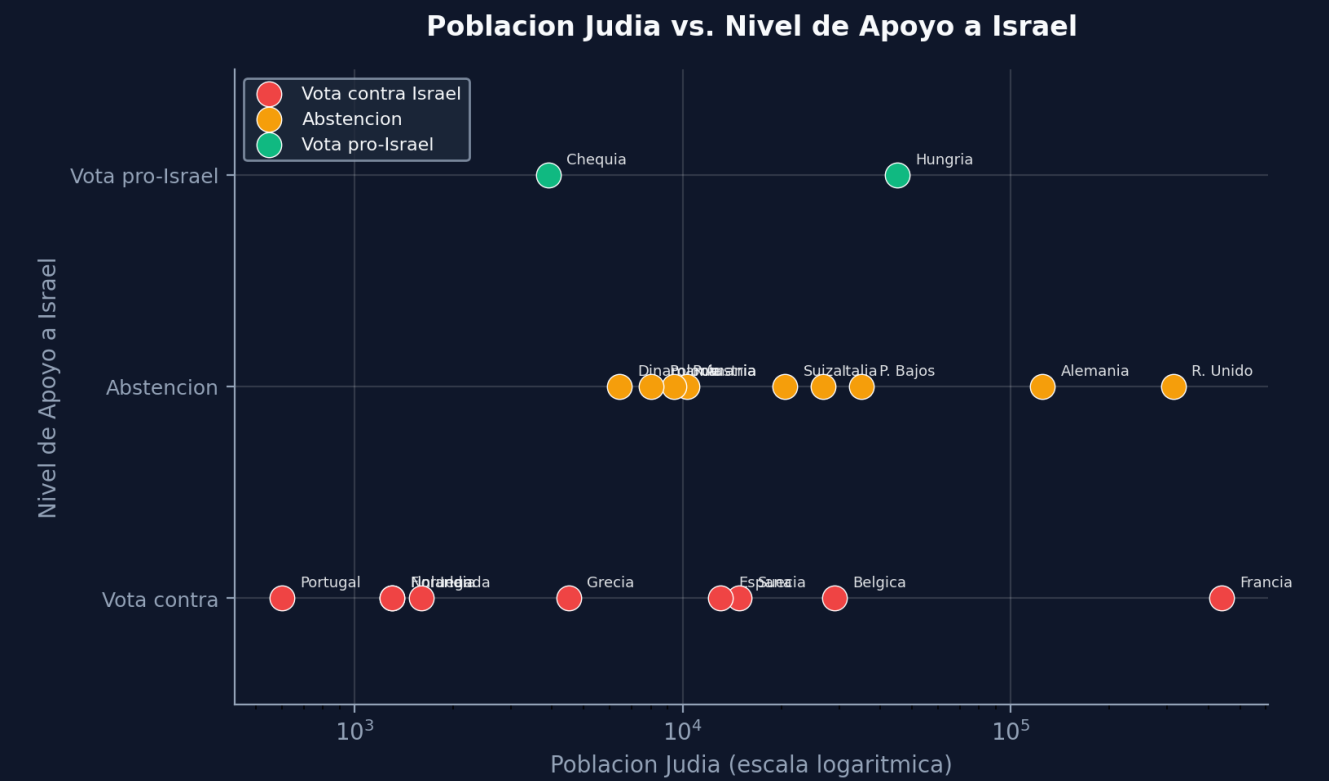
## DATOS DEMOGRAFICOS COMPLETOS

Pais	Pob. Judia	% Pob.	Postura ONU
Francia	438,500	0.65%	A favor
R. Unido	313,000	0.46%	Abstencion
Alemania	125,000	0.15%	Abstencion
Hungría	45,000	0.46%	En contra
P. Bajos	35,000	0.20%	Abstencion
Belgica	29,000	0.25%	A favor
Italia	26,800	0.05%	Abstencion
Suiza	20,500	0.23%	Abstencion
Suecia	14,900	0.14%	A favor
Espana	13,000	0.03%	A favor
Austria	10,300	0.11%	Abstencion

Rumania	9,400	0.05%	Abstencion
Polonia	8,000	0.02%	Abstencion
Dinamarca	6,400	0.11%	Abstencion
Grecia	4,500	0.04%	A favor
Chequia	3,900	0.04%	En contra
Irlanda	1,600	0.03%	A favor
Finlandia	1,300	0.02%	A favor
Noruega	1,300	0.02%	A favor
Portugal	600	0.01%	A favor

# POBLACION JUDIA VS. NIVEL DE APOYO A ISRAEL

Cada punto representa un pais europeo. Eje X: poblacion judia (escala logaritmica). Eje Y: nivel de apoyo (1=vota contra Israel, 2=abstencion, 3=vota pro-Israel).



**Hallazgo clave:** No se observa una correlacion positiva clara entre tamano de la poblacion judia y apoyo gubernamental a Israel en la ONU. Francia (438,500 judios) vota sistematicamente a favor de resoluciones criticas con Israel, mientras que Chequia (3,900 judios) es uno de sus dos unicos defensores en la UE.

## PAISES MAS PRO-ISRAEL EN EUROPA

**Chequia** (3,900 judios) - 95% pro-Israel PE

Vota "No" en resoluciones anti-Israel. Solo 0.04% pob. judia. Gobierno centro-derecha.

**Hungria** (45,000 judios) - 90% pro-Israel PE

Vota "No". Orban lazos estrechos con Netanyahu. Derecha nacionalista.

**Austria** (10,300 judios) - 75% pro-Israel PE

Abstencion sistematica. Se opuso a resoluciones clave en 2023.

**Alemania** (125,000 judios) - 70% pro-Israel PE

Abstencion frecuente por "responsabilidad historica". 72% coincidencia con EE.UU.

## PAISES MENOS PRO-ISRAEL EN EUROPA

**Irlanda** (1,600 judios) - 14.6% pro-Israel PE (mas bajo UE)

Reconocio Palestina mayo 2024. Identidad postcolonial influye.

**Espana** (13,000 judios) - 26% pro-Israel PE

Reconocio Palestina mayo 2024. Podemos puntuo 0% pro-Israel.

**Belgica** (29,000 judios) - ~30% pro-Israel PE

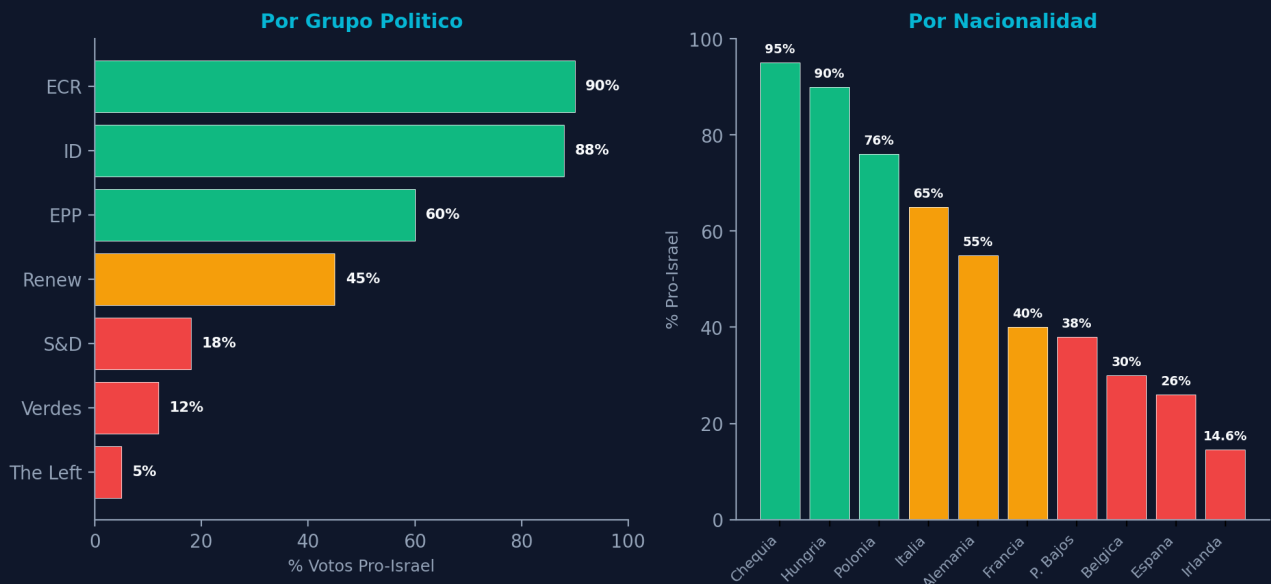
Vota a favor de resoluciones criticas pese a 6a mayor comunidad judia.

**Eslovenia** (~100 judios) - ~20% pro-Israel PE

Reconocio Palestina junio 2024. Una de las comunidades mas pequenas.

## VOTACION EN EL PARLAMENTO EUROPEO (2019-2022)

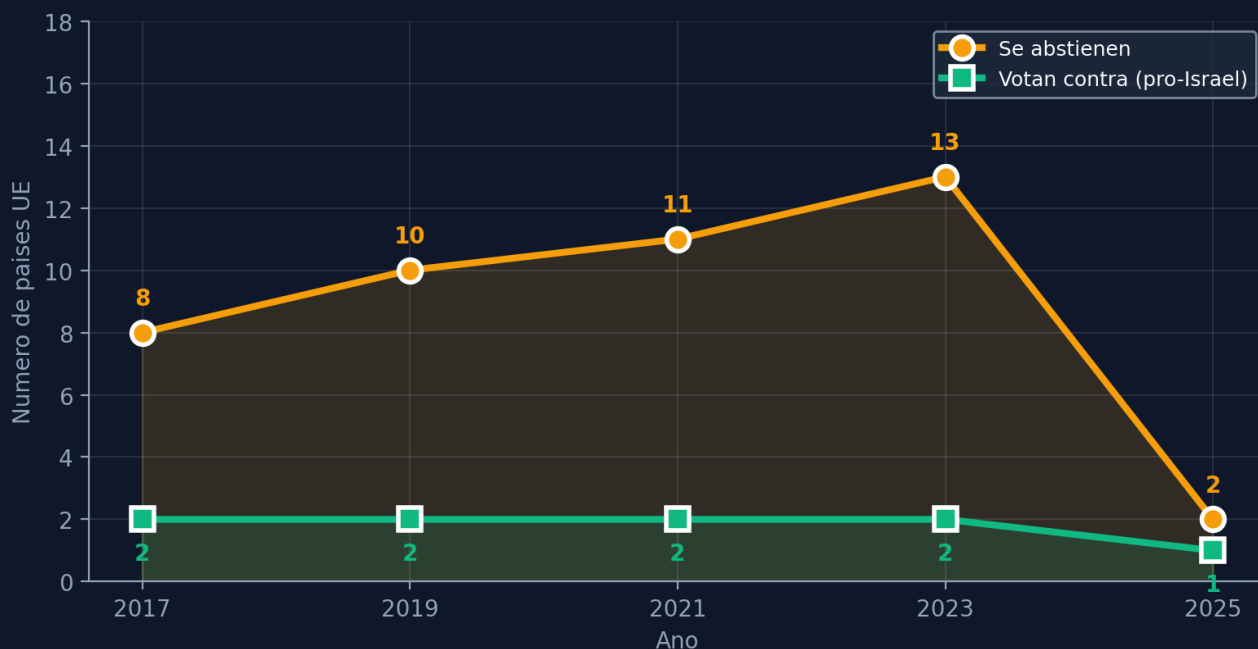
Votacion en Parlamento Europeo sobre Israel (71 votos, 2019-2022)



**Conclusion:** La ideologia politica del eurodiputado es un predictor mucho mas fuerte que su nacionalidad. Los grupos de derecha (ECR, ID) votan pro-Israel ~90% del tiempo, mientras que la izquierda (Verdes, The Left) lo hace menos del 12%.

## EROSION DEL APOYO EUROPEO A ISRAEL (2017-2025)

Erosion del Apoyo Europeo a Israel en la ONU (2017-2025)



**Tendencia:** Israel perdió el apoyo pasivo (abstenciones) de ~15 países europeos entre 2017 y 2025. Alemania, Italia, Países Bajos, Polonia, Reino Unido y otros pasaron de abstenerse a votar a favor de resoluciones críticas. Solo Hungría y Chequia mantienen un apoyo activo.

## CRONOLOGIA: RECONOCIMIENTO DE PALESTINA POR ESTADOS UE

**1988** - 7 países bloque soviético: Bulgaria, Chequia, Polonia, Rumania, Eslovaquia, Hungría, Chipre.

**2014** - Suecia: primer país en reconocer Palestina siendo miembro UE. Gobierno socialdemócrata.

**Mayo 2024** - Irlanda, España y Noruega reconocen Palestina simultáneamente. Oleada post-octubre 2023.

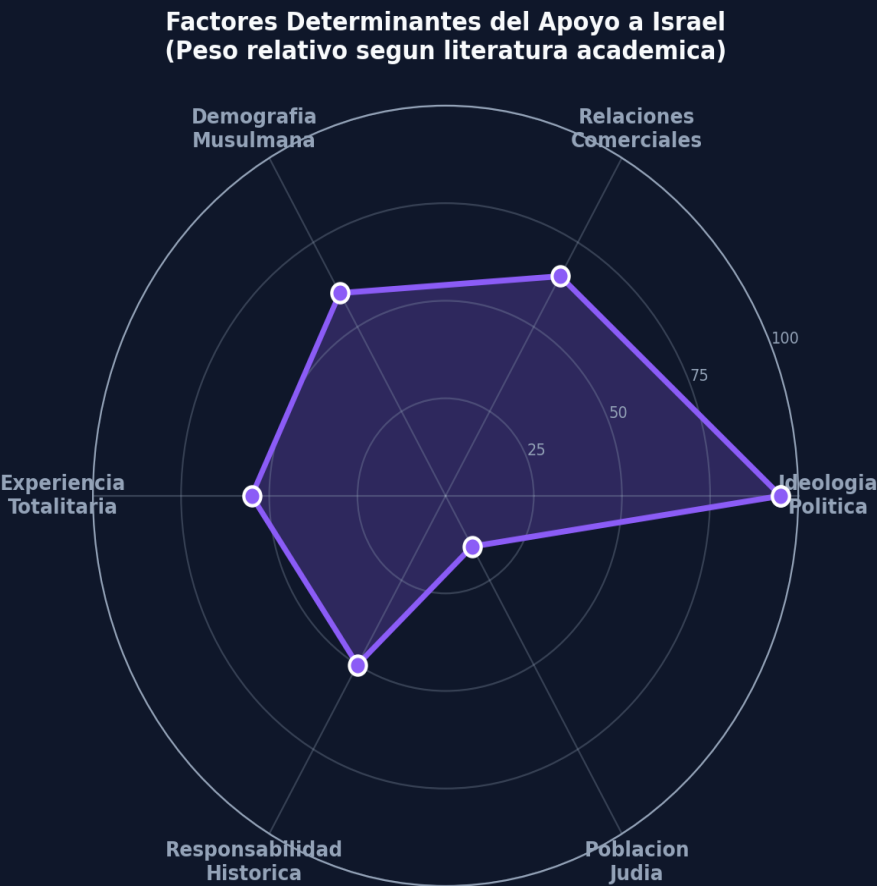
**Junio 2024** - Eslovenia reconoce Palestina.

**Sept. 2025** - Francia, Portugal, Luxemburgo y Malta reconocen Palestina. Francia tiene la mayor población judía de Europa (438,500).

**Dato clave:** De los 15 países UE que reconocen Palestina, Francia tiene la mayor comunidad judía (438,500). Esto contradice la hipótesis de que mayor población judía implica mayor apoyo a Israel.

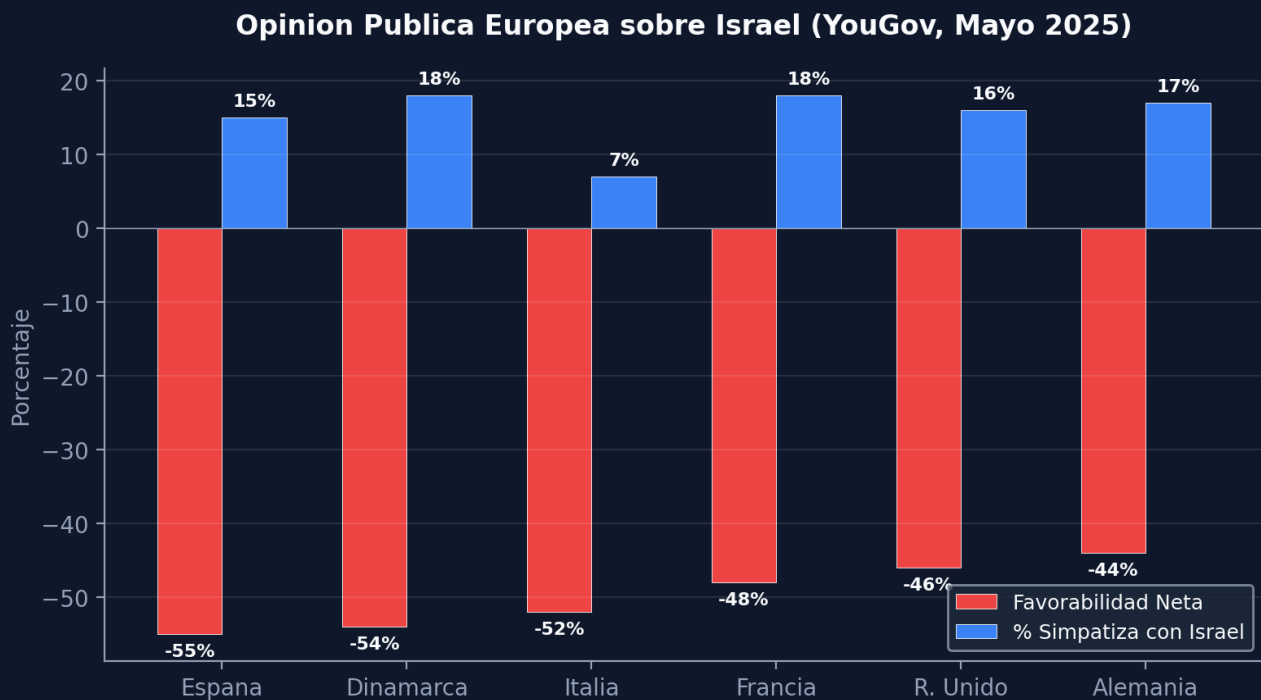
# FACTORES DETERMINANTES DEL APOYO A ISRAEL

Peso relativo de cada factor segun estudios academicos publicados.



- Ideologia Politica (95/100)** - Factor mas fuerte. Gobiernos de derecha son mas pro-Israel. Relacion en U. Fuente: Vignoli (2025), JCMS.
- Relaciones Comerciales (65/100)** - UE = mayor socio comercial de Israel (32% comercio). Fuente: EU Trade Data, Vignoli (2025).
- Demografia Musulmana (60/100)** - Paises con mas musulmanes son mas criticos con Israel. Fuente: Vignoli (2025).
- Experiencia Totalitaria (55/100)** - Paises ex-sovieticos tienden a ser pro-Israel. Fuente: ECI (2022), Mandler & Lutmar (2021).
- Poblacion Judia (15/100)** - Factor mas debil. No se aisla como variable en ningun estudio publicado.

# OPINION PUBLICA EUROPEA SOBRE ISRAEL (YouGov, 2025)



**Contexto:** La favorabilidad publica hacia Israel ha alcanzado minimos historicos en toda Europa Occidental. Solo entre el 13% y 21% tiene opinion positiva. Estos niveles presionan a los gobiernos hacia posturas mas criticas.

## CASOS QUE CONTRADICEN LA HIPOTESIS

**Francia** (438,500 judios): Mayor comunidad judia de Europa. Vota contra Israel en ONU. Reconocio Palestina sept. 2025. **[CONTRA hipotesis]**

**Belgica** (29,000 judios): 6a mayor comunidad. Vota consistentemente a favor de resoluciones criticas con Israel. **[CONTRA hipotesis]**

**Chequia** (3,900 judios): Solo 0.04% poblacion. Uno de los 2 unicos paises UE que vota pro-Israel activamente. **[CONTRA hipotesis (inversa)]**



# CONCLUSIONES DEL ANALISIS

## 1. No Existe Correlacion Directa Poblacion Judia - Apoyo a Israel

Los datos refutan la hipotesis. Francia (438,500 judios) y Belgica (29,000) votan contra Israel, mientras que Chequia (3,900) y Hungria (45,000) son sus unicos defensores en la UE.

## 2. La Ideologia Politica es el Factor Determinante

Partidos de derecha (ECR, ID) votan pro-Israel ~90% en el PE, frente a menos del 12% de la izquierda (Verdes, The Left). Se replica a nivel de gobierno nacional.

## 3. El Factor Historico Pesa Mas que la Demografia

Alemania: "responsabilidad historica". Países ex-sovieticos: afinidad geostrategica con EE.UU. Irlanda: identidad postcolonial.

## 4. Tendencia General: Erosion Acelerada del Apoyo

Entre 2017 y 2025, Israel perdio ~15 abstenciones europeas. Solo 2 de 27 UE mantienen apoyo activo. 15 de 27 reconocen Palestina. Opinion publica en minimos.

## 5. Vacio en la Literatura Academica

No existe estudio que aisle la poblacion judia como variable independiente en votaciones ONU. Estudios existentes (Vignoli 2025, Mandler & Lutmar 2021) se centran en ideologia, comercio y demografia musulmana.

**Nota metodologica:** Este analisis utiliza datos oficiales de la ONU (votaciones AGNU), del Parlamento Europeo (rankings ECI), datos demograficos del American Jewish Year Book (DellaPergola 2024), y encuestas de YouGov (2025). Las posturas pueden variar segun la resolucion y el gobierno en turno.

# FUENTES Y REFERENCIAS

**Datos Demograficos:** DellaPergola (2024), American Jewish Year Book; Jewish Virtual Library; Institute for Jewish Policy Research (JPR)

**Votaciones ONU:** Washington Institute (2025); UN Watch - 2024 UNGA Resolutions; U.S. State Department - Voting Practices in the UN (2024)

**Estudios Academicos:** Vignoli (2025), JCMS; Mandler & Lutmar (2021), Israel Affairs Vol.27; European Coalition for Israel (ECI) Rankings 2019-2022

**Opinion Publica:** YouGov EuroTrack, Mayo 2025; Pew Research Center