

SECRETARÍA EJECUTIVA DEL SISTEMA ANTICORRUPCIÓN DEL ESTADO DE QUINTANA ROO

CONTENIDO

INTRODUCCIÓN

1 INFORMACIÓN CONTABLE

- 1.1 Estado de Situación Financiera
- 1.2 Estado de Actividades
- 1.3 Estado de Variación en la Hacienda Pública
- 1.4 Estado de Cambios en la Situación Financiera
- 1.5 Estado de Flujos de Efectivo
- 1.6 Estado Analítico del Activo
- 1.7 Estado Analítico de la Deuda y Otros Pasivos
- 1.8 Informe sobre Pasivos Contingentes
- 1.9 Notas a los Estados Financieros

2 INFORMACIÓN PRESUPUESTARIA

- 2.1 Estado analítico de ingresos
 - 2.1.1 Análisis y evolución de los ingresos presupuestarios
- 2.2 Estados analíticos del ejercicio del Presupuesto de Egresos 2020
 - 2.2.1 Estado analítico del ejercicio del Presupuesto de Egresos por Objeto del gasto
 - 2.2.2 Estado analítico del ejercicio del Presupuesto de Egresos en clasificación Económica
 - 2.2.3 Estado analítico del ejercicio del Presupuesto de Egresos en clasificación Administrativa
 - 2.2.4 Estado analítico del ejercicio del Presupuesto de Egresos en clasificación Funcional
 - 2.2.5 Endeudamiento Neto
 - 2.2.6 Intereses de la Deuda
 - 2.2.7 Indicadores de Postura Fiscal
- 2.3 Análisis del Ejercicio del Presupuesto de Egresos.
 - 2.3.1 Presupuesto aprobado y adecuaciones.
 - 2.3.2 Ejercicio del Presupuesto de Egresos 2020.

3 INFORMACIÓN PROGRAMÁTICA

- 3.1 Gasto por Categoría programática
 - 3.1.1 Programas Presupuestarios
 - 3.1.2 Análisis del Ejercicio del Presupuesto de Egresos, por Clasificación Funcional Programática
- 3.2 Indicadores para resultados

- 3.2.1 Principales Indicadores por programa, función y objetivo estratégico
- 3.2.2 Principales Indicadores de Programas Presupuestarios
- 3.2.3 Principales Acciones y Resultados de la gestión de Programas Presupuestarios
 - 3.2.3.1 De los programas y actividades institucionales
 - 3.2.3.2 De los programas y Proyectos Destinados a la Atención de la Igualdad de Hombres y Mujeres
 - 3.2.3.2.1 De los programas orientados a la atención de la Perspectiva de Género.
 - 3.2.3.2.2 De los programas orientados a la atención de los Derechos de las Niñas, Niños y Adolescentes.

4 ANEXOS

- Formatos referidos por la Ley de Disciplina Financiera de las Entidades Federativas y Municipios.
- Guía de cumplimiento de la Ley de Disciplina Financiera de las Entidades Federativas y los Municipios.
- Relación de las cuentas bancarias productivas específicas en las cuales se depositen los recursos federales transferidos.
- Relación de esquemas bursátiles y de coberturas financieras.
- Relación de bienes que componen el patrimonio del ente público (enlace web donde está publicado).
- Ingresos por aportaciones especiales federales.
- Gastos por aportaciones especiales federales.
- Estado presupuestario de ingresos y egresos.
- Estados analíticos comparativos de ingresos presupuestarios.
- Estados analíticos comparativos del ejercicio del Presupuesto de Egresos.
 - Estado analítico del ejercicio del Presupuesto de Egresos por Objeto del gasto
 - Estado analítico del ejercicio del Presupuesto de Egresos en clasificación por Tipo de Gasto.
 - Estado analítico del ejercicio del Presupuesto de Egresos en clasificación Administrativa
 - Estado analítico del ejercicio del Presupuesto de Egresos en clasificación Funcional

Estado analítico de Avance Financiero de Programas y Proyectos de Inversión.

INTRODUCCIÓN

Con la Reforma al artículo 113 de la Constitución Política de los Estados Unidos Mexicanos, se reconoció al combate a la corrupción como una política del Estado Mexicano, lo que dio pie a la necesidad de nuevas herramientas para la efectividad de los esfuerzos para detectar, prevenir y sancionar actos de corrupción y, por tal motivo, se crea el Sistema Nacional Anticorrupción.

La Secretaría Ejecutiva del Sistema Anticorrupción del Estado de Quintana Roo (SESAEQROO), es un Organismo Público Descentralizado, No Sectorizado, con Personalidad Jurídica y Patrimonio Propio, con Autonomía Técnica y de Gestión, creado el 19 de julio de 2017, con el propósito primordial de establecer principios, bases generales, políticas públicas y procedimientos generados por el Sistema Nacional Anticorrupción para la coordinación entre los Entes Públicos señalados en la Ley del Sistema Anticorrupción del Estado de Quintana Roo.

Es una instancia cuya finalidad es establecer, articular y evaluar en el Estado de Quintana Roo, la política estatal en la materia.

MISIÓN

Fungir como órgano de apoyo técnico del Comité Coordinador del Sistema Estatal Anticorrupción, a efecto de proveerle asistencia técnica, así como los insumos necesarios para el desempeño de sus atribuciones establecidas en el artículo 161 de la Constitución Política del Estado Libre y Soberano de Quintana Roo y la Ley del Sistema Anticorrupción del Estado de Quintana Roo.

VISIÓN

Ser una institución que contribuya a la consolidación del Sistema Anticorrupción del Estado de Quintana Roo y al diseño, promoción, implementación y seguimiento de políticas públicas encaminadas a la prevención, detección y sanción de responsabilidades administrativas y hechos de corrupción, así como a la fiscalización y control de recursos públicos.

OBJETIVOS

La Secretaría Ejecutiva tiene por objeto fungir como órgano de apoyo técnico del Comité Coordinador Estatal, a efecto de proveerle la asistencia técnica así como los insumos necesarios para el desempeño de sus atribuciones.

Las operaciones de la Secretaría se realizan en la ciudad de Chetumal, Municipio de Othón P. Blanco.

Para el ejercicio fiscal 2020, la secretaría tuvo ingresos por un monto total de 13,504 miles de pesos, 2,300 miles de pesos más que el anterior, que fue de 11,204 miles de pesos.

Los recursos obtenidos para financiar el gasto e inversiones de la institución en el ejercicio 2020 procedieron preponderantemente de transferencias del gobierno central.

De acuerdo con las cifras registradas en los sistemas de contabilidad y presupuesto de la institución, en el ejercicio 2020, el gasto devengado alcanzó la suma de 13,504 miles de pesos, y se registró un subejercicio de 1,541 miles de pesos respecto al presupuesto modificado del 2020.

La información contable, presupuestal y programática, así como la relacionada con la deuda pública relativa a las operaciones del año 2020, es la que se presenta a través del contenido de este informe anual de la Cuenta Pública de la Secretaría Ejecutiva del Sistema Anticorrupción del Estado de Quintana Roo (SESAEQROO).

1 INFORMACIÓN CONTABLE

1.1 ESTADO DE SITUACIÓN FINANCIERA

SECRETARÍA EJECUTIVA DEL SISTEMA ANTICORRUPCIÓN DEL ESTADO DE QUINTANA ROO					
ESTADO DE SITUACIÓN FINANCIERA					
Al 31 de diciembre de 2020 y al 31 de diciembre de 2019					
(Miles de pesos)					
Activo	2020	2019	Pasivo	2020	2019
Activo circulante			Pasivo circulante		
Efectivo y equivalentes	626	432	Cuentas por pagar a corto plazo	706	451
Derechos a recibir efectivo o equivalentes	98	36	Documentos por pagar a corto plazo	2	2
Derechos a recibir bienes o servicios	0	0	Porción a corto plazo de la deuda pública a largo plazo	0	0
Inventarios	0	0	Títulos y valores a corto plazo	0	0
Almacenes	0	0	Pasivos diferidos a corto plazo	0	0
Estimación por pérdida o deterioro de activos circulantes	0	0	Fondos y bienes de terceros en garantía y/o administración a corto plazo	0	0
Otros activos circulantes	0	0	Provisiones a corto plazo	0	0
			Otros pasivos a corto plazo	0	0
Total de activos circulantes	724	468	Total de pasivos circulantes	708	453
Activo no circulante			Pasivo no circulante		
Inversiones financieras a largo plazo	0	0	Cuentas por pagar a largo plazo	0	0
Derechos a recibir efectivo o equivalentes a largo plazo	0	0	Documentos por pagar a largo plazo	0	0
Bienes inmuebles, infraestructura y construcciones en proceso	0	0	Deuda pública a largo plazo	0	0
Bienes muebles	995	215	Pasivos diferidos a largo plazo	0	0
Activos intangibles	57	0	Fondos y bienes de terceros en garantía y/o en administración a largo plazo	0	0
Depreciación, deterioro y amortización acumulada de bienes	-95	-41	Provisiones a largo plazo	0	0
Activos diferidos	0	0			
Estimación por pérdida o deterioro de activos no circulantes	0	0	Total de pasivos no circulantes	0	0
Otros activos no circulantes	0	0	Total del pasivo	708	453
			Hacienda pública/patrimonio		
			Hacienda pública/patrimonio contribuido	0	0
			Aportaciones	0	0
			Donaciones de capital	0	0
			Actualización de la hacienda pública/patrimonio	0	0
			Hacienda pública/patrimonio generado	973	189
			Resultados del ejercicio (Ahorro/desahorro)	784	-1,336
			Resultados de ejercicios anteriores	189	1,525
			Revalúos	0	0
			Reservas	0	0
			Rectificaciones de resultados de ejercicios anteriores	0	0
			Exceso o insuficiencia en la actualización de la hacienda pública/patrimonio	0	0
			Resultado por posición monetaria	0	0
			Resultado por tenencia de activos no monetarios	0	0
Total de activos no circulante	957	174	Total hacienda pública/patrimonio	973	189
Total del activo	1,681	642	Total del pasivo y hacienda pública/patrimonio	1,681	642

"Bajo protesta de decir la verdad que los estados financieros y sus notas son razonablemente correctos y son responsabilidad del emisor".

Secretario Técnico

Mtro. Luis Eduardo Anica Rodríguez

Director Administrativo

Mtro. Fredi Edmundo Gómez Hernández

1.2 ESTADO DE ACTIVIDADES

SECRETARÍA EJECUTIVA DEL SISTEMA ANTICORRUPCIÓN DEL ESTADO DE QUINTANA ROO		
ESTADO DE ACTIVIDADES		
Del 1 de Enero al 31 de Diciembre de 2020 y Ejercicio Fiscal 2019		
(Miles de pesos)		
Concepto	2020	2019
INGRESOS Y OTROS BENEFICIOS		
Ingresos de la gestión:	4	0
Impuestos	0	0
Cuotas y aportaciones de seguridad social	0	0
Contribuciones de mejoras	0	0
Derechos	0	0
Producto	0	0
Aprovechamientos	0	0
Ingresos por venta de bienes y prestación de servicios	4	0
Participaciones, aportaciones, Convenios, Incentivos Derivados de la Colaboración Fiscal, Fondos Distintos de Aportaciones, Transferencias, Asignaciones, Subsidios y Subvenciones, y Pensiones y Jubilaciones	13,501	9,867
Participaciones, Aportaciones, Convenios, Incentivos derivados de la colaboración fiscal y fondos distintos de Aportaciones	0	0
Transferencia, asignaciones, subsidios y subvenciones, y Pensiones y Jubilaciones	13,501	9,867
Otros ingresos y beneficios	0	0
Ingresos financieros	0	0
Incremento por variación de inventarios	0	0
Disminución del exceso de estimaciones por pérdida o deterioro u obsolescencia	0	0
Disminución del exceso de provisiones	0	0
Otros ingresos y beneficios varios	0	0
Total de ingresos y otros beneficios	13,505	9,867
GASTOS Y OTRAS PÉRDIDAS		
Gastos de funcionamiento	12,590	10,996
Servicios personales	4,587	3,781
Materiales y suministros	245	47
Servicios generales	7,758	7,168
Transferencia, asignaciones, subsidios y otras ayudas	0	0
Transferencias internas y asignaciones al sector público	0	0
Transferencias al resto del sector público	0	0
Subsidios y subvenciones	0	0
Ayudas sociales	0	0
Pensiones y jubilaciones	0	0
Transferencias a fideicomisos, mandatos y contratos análogos	0	0
Transferencias a la seguridad social	0	0
Donativos	0	0
Transferencias al exterior	0	0
Participaciones y aportaciones	0	0
Participaciones	0	0
Aportaciones	0	0
Convenios	0	0
Intereses, comisiones y otros gastos de la deuda pública	0	0
Intereses de la deuda pública	0	0
Comisiones de la deuda pública	0	0
Gastos de la deuda pública	0	0
Costo por coberturas	0	0
Apoyos financieros	0	0
Otros gastos y pérdidas extraordinarias	131	207
Estimaciones, depreciaciones, deterioros, obsolescencia y amortizaciones	54	41
Provisiones	0	0
Disminución de inventarios	0	0
Aumento por insuficiencia de estimaciones por pérdida o deterioro y obsolescencia	0	0
Aumento por insuficiencia de provisiones	0	0
Otros gastos	77	166
Inversión pública	0	0
Inversión pública no capitalizable	0	0
Total de gastos y otras pérdidas	12,721	11,203
RESULTADOS DEL EJERCICIO (AHORRO/DESAHORRO)	784	-1,336

"Bajo protesta de decir verdad declaramos que los Estados Financieros y sus notas, son razonablemente correctos y son responsabilidad del emisor".

Secretario Técnico

Mtro. Luis Eduardo Anica Rodríguez


Director Administrativo

Mtro. Freddie Edmundo Gómez Hernández

1.3 ESTADO DE VARIACIÓN EN LA HACIENDA PÚBLICA

SECRETARÍA EJECUTIVA DEL SISTEMA ANTICORRUPCIÓN DEL ESTADO DE QUINTANA ROO ESTADO DE VARIACION EN LA HACIENDA PÚBLICA Del 1 de Enero al 31 de Diciembre de 2020 (Miles de pesos)					
Concepto	Hacienda pública/patrimonio contribuido	Hacienda pública/patrimonio generado de ejercicio anteriores	Hacienda pública/patrimonio generado del ejercicio	Exceso o Insuficiencia en la Actualización de la Hacienda Pública / Patrimonio	Total
Hacienda Pública / Patrimonio Contribuido Neto de 2019	0	0	0	0	0
Aportaciones	0	0	0	0	0
Donaciones de capital	0	0	0	0	0
Actualización de la hacienda pública/patrimonio	0	0	0	0	0
Hacienda Pública / Patrimonio Generado Neto de 2019	0	1,525	-1,336	0	189
Resultados del ejercicio (ahorro/desahorro)	0	0	-1,336	0	-1,336
Resultados de ejercicios anteriores	0	1,525	0	0	1,525
Revalúos	0	0	0	0	0
Reservas	0	0	0	0	0
Rectificaciones de Resultados de Ejercicios Anteriores	0	0	0	0	0
Exceso o Insuficiencia en la Actualización de la Hacienda Pública / Patrimonio Neto de 2019	0	0	0	0	0
Resultado por Posición Monetaria	0	0	0	0	0
Resultado por Tenencia de Activos no Monetarios	0	0	0	0	0
Hacienda Pública / Patrimonio Neto Final de 2019	0	1,525	-1,336	0	189
Cambios en la Hacienda Pública / Patrimonio Contribuido Neto de 2020	0	0	0	0	0
Aportaciones	0	0	0	0	0
Donaciones de capital	0	0	0	0	0
Actualización de la hacienda pública/patrimonio	0	0	0	0	0
Variaciones de la Hacienda Pública / Patrimonio Generado Neto de 2020	0	-1,336	2,120	0	784
Resultados del ejercicio (ahorro/desahorro)	0	0	784	0	784
Resultados de ejercicios anteriores	0	-1,336	1,336	0	0
Revalúos	0	0	0	0	0
Reservas	0	0	0	0	0
Rectificaciones de Resultados de Ejercicios Anteriores	0	0	0	0	0
Cambios en el Exceso o Insuficiencia en la Actualización de la Hacienda Pública / Patrimonio Neto de 2020	0	0	0	0	0
Resultado por Posición Monetaria	0	0	0	0	0
Resultado por Tenencia de Activos no Monetarios	0	0	0	0	0
Hacienda Pública / Patrimonio Neto Final de 2020	0	189	784	0	973

"Bajo protesta de decir verdad declaramos que los Estados Financieros y sus notas, son razonablemente correctos y son responsabilidad del emisor".

Secretario Técnico

Mtro. Luis Eduardo Anica Rodríguez

Director Administrativo

Mtro. Freddie Edmundo Gómez Hernández

1.4 ESTADO DE CAMBIOS EN LA SITUACIÓN FINANCIERA

SECRETARÍA EJECUTIVA DEL SISTEMA ANTICORRUPCIÓN DEL ESTADO DE QUINTANA ROO ESTADO DE CAMBIOS EN LA SITUACIÓN FINANCIERA Del 1 de Enero al 31 de Diciembre de 2020 (Miles de pesos)		
Activo	Origen	Aplicación
Activo circulante	0	256
Efectivo y equivalentes	0	194
Derechos a recibir efectivo o equivalentes	0	62
Derechos a recibir bienes o servicios	0	0
Inventarios	0	0
Almacenes	0	0
Estimación por pérdida o deterioro de activos circulantes	0	0
Otros activos circulantes	0	0
Activo no circulante	0	783
Inversiones financieras a largo plazo	0	0
Derechos a recibir efectivo o equivalentes a largo plazo	0	0
Bienes inmuebles, infraestructura y construcciones en proceso	0	0
Bienes muebles	0	780
Activos intangibles	0	57
Depreciación, deterioro y amortización acumulada de bienes	54	0
Activos diferidos	0	0
Estimación por pérdida o deterioro de activos no circulantes	0	0
Otros activos no circulantes	0	0
Pasivo		
Pasivo circulante	255	0
Cuentas por pagar a corto plazo	255	0
Documentos por pagar a corto plazo	0	0
Porción a corto plazo de la deuda pública a largo plazo	0	0
Títulos y valores a corto plazo	0	0
Pasivos diferidos a corto plazo	0	0
Fondos y bienes de terceros en garantía y/o administración a corto plazo	0	0
Provisiones a corto plazo	0	0
Otros pasivos a corto plazo	0	0
Pasivo no circulante	0	0
Cuentas por pagar a largo plazo	0	0
Documentos por pagar a largo plazo	0	0
Deuda pública a largo plazo	0	0
Pasivos diferidos a largo plazo	0	0
Fondos y bienes de terceros en garantía y/o en administración a largo plazo	0	0
Provisiones a largo plazo	0	0
Hacienda pública/patrimonio		
Hacienda pública/patrimonio contribuido	0	0
Aportaciones	0	0
Donaciones de capital	0	0
Actualización de la hacienda pública/patrimonio	0	0
Hacienda pública/patrimonio generado	784	0
Resultados del ejercicio (ahorro/desahorro)	2,120	0
Resultados de ejercicios anteriores	0	1,336
Revalúos	0	0
Reservas	0	0
Rectificaciones de resultados de ejercicios anteriores	0	0
Exceso o insuficiencia en la actualización de la hacienda pública/patrimonio	0	0
Resultado por posición monetaria	0	0
Resultado por tenencia de activos no monetarios	0	0
VERIFICACIÓN DE ORIGENES Y APLICACIONES	1,039	1,039

"Bajo protesta de decir verdad declaramos que los Estados Financieros y sus notas, son razonablemente correctos y son responsabilidad del emisor".

Secretario Técnico

Mtro. Luis Eduardo Anica Rodríguez

Director Administrativo

Mtro. Fredie Edmundo Gómez Hernández

1.5 ESTADO DE FLUJOS DE EFECTIVO

SECRETARÍA EJECUTIVA DEL SISTEMA ANTICORRUPCIÓN DEL ESTADO DE QUINTANA ROO			
ESTADO DE FLUJOS DE EFECTIVO			
Del 1 de Enero al 31 de Diciembre de 2020 y Ejercicio Fiscal 2019			
(Miles de pesos)			
Concepto	2020	2019	
Flujos de efectivo de las actividades de operación			
Origen	13,411	11,168	
Impuestos	0	0	
Cuotas y aportaciones de seguridad social	0	0	
Contribuciones de mejoras	0	0	
Derechos	0	0	
Productos	0	0	
Aprovechamientos	0	0	
Ingresos por venta de bienes y servicios	4	0	
Ingresos no comprendidos en las fracciones de la ley de ingresos causados en ejercicios fiscales anteriores pendientes de liquidación o pago	0	0	
Participaciones, Aportaciones, Convenios, Incentivos derivados de la colaboración fiscal y fondos distintos de Aportaciones	0	0	
Transferencia, asignaciones, subsidios y subvenciones, y Pensiones y Jubilaciones	13,407	11,168	
Otros orígenes de operación	0	0	
Aplicación	12,554	13,125	
Servicios personales	4,455	3,591	
Materiales y suministros	245	46	
Servicios generales	7,724	7,128	
Transferencias internas y asignaciones al sector público	0	0	
Transferencias al resto del sector público	0	0	
Subsidios y subvenciones	0	0	
Ayudas sociales	0	0	
Pensiones y jubilaciones	0	0	
Transferencias a fideicomisos, mandatos y contratos análogos	0	0	
Transferencias a la seguridad social	0	0	
Donativos	0	0	
Transferencias al exterior	0	0	
Participaciones	0	0	
Aportaciones	0	0	
Convenios	0	0	
Otras aplicaciones de operación	130	2,360	
Flujos netos de efectivo por actividades de operación	857	-1,957	
Flujos de efectivo de las actividades de inversión			
Origen	0	0	
Bienes inmuebles, infraestructura y construcciones en proceso	0	0	
Bienes muebles	0	0	
Otros orígenes de inversión	0	0	
Aplicación	663	186	
Bienes inmuebles, infraestructura y construcciones en proceso	0	0	
Bienes muebles	634	173	
Otras aplicaciones de inversión	29	13	
Flujos netos de efectivo por actividades de inversión	-663	-186	
Flujo de efectivo de las actividades de financiamiento			
Origen	0	0	
Endeudamiento neto	0	0	
Interno	0	0	
Externo	0	0	
Otros Orígenes de Financiamiento	0	0	
Aplicación	0	0	
Servicios de la deuda	0	0	
Interno	0	0	
Externo	0	0	
Otras aplicaciones de financiamiento	0	0	
Flujos netos de efectivo por actividades de financiamiento	0	0	
Incremento/disminución neta en el efectivo y equivalentes al efectivo	194	-2,143	
Efectivo y equivalentes al efectivo al inicio del ejercicio	432	2,575	
Efectivo y equivalentes al efectivo al final del ejercicio	626	432	

"Bajo protesta de decir verdad declaramos que los Estados Financieros y sus notas, son razonablemente correctos y son responsabilidad del emisor".

Secretario Técnico

Mtro. Luis Eduardo Anica Rodríguez

Director Administrativo

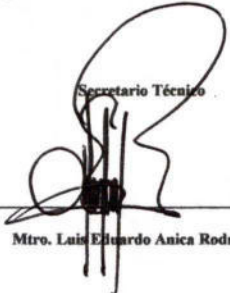
Mtro. Fredie Edmundo Gómez Hernández

1.6 ESTADO ANALÍTICO DEL ACTIVO

SECRETARÍA EJECUTIVA DEL SISTEMA ANTICORRUPCIÓN DEL ESTADO DE QUINTANA ROO ESTADO ANALÍTICO DE ACTIVO Del 1 de enero al 31 de diciembre de 2020 (Miles de pesos)					
Concepto	Saldo Inicial	Cargos del Periodo	Abonos del Periodo	Saldo Final	Variación del Periodo
ACTIVO	642	28,952	27,913	1,681	1,039
Activo circulante	468	28,038	27,782	724	256
Efectivo y equivalentes	432	14,481	14,287	626	194
Derechos a recibir efectivo o equivalentes	36	13,557	13,495	98	62
Derechos a recibir bienes o servicios	0	0	0	0	0
Inventarios	0	0	0	0	0
Almacenes	0	0	0	0	0
Estimación por pérdida o deterioro de activos circulantes	0	0	0	0	0
Otros activos circulantes	0	0	0	0	0
Activo no circulante	174	914	131	957	783
Inversiones financieras a largo plazo	0	0	0	0	0
Derechos a recibir efectivo o equivalentes a largo plazo	0	0	0	0	0
Bienes inmuebles, infraestructura y construcciones en proceso	0	0	0	0	0
Bienes muebles	215	857	77	995	780
Activos intangibles	0	57	0	57	57
Depreciación, deterioro y amortización acumulada de bienes	-41	0	54	-95	-54
Activos diferidos	0	0	0	0	0
Estimación por pérdida o deterioro de activos no circulantes	0	0	0	0	0
Otros activos no circulantes	0	0	0	0	0

"Bajo protesta de decir verdad declaramos que los Estados Financieros y sus notas, son razonablemente correctos y son responsabilidad del emisor".

Secretario Técnico



Mtro. Luis Eduardo Anica Rodríguez

Director Administrativo





Mtro. Freddie Edmundo Gómez Hernández

1.7 ESTADO ANALÍTICO DE LA DEUDA Y OTROS PASIVOS

SECRETARÍA EJECUTIVA DEL SISTEMA ANTICORRUPCIÓN DEL ESTADO DE QUINTANA ROO				
ESTADO ANALÍTICO DE LA DEUDA Y OTROS PASIVOS				
Del 1 de enero al 31 de diciembre de 2020				
(Miles de pesos)				
Denominación de las Deudas	Moneda de Contratación	Institución o País Acreedor	Saldo Inicial del Periodo	Saldo Final del Periodo
DEUDA PÚBLICA				
Corto plazo				
Deuda interna			0	0
Instituciones de crédito	Peso	México	0	0
Títulos y valores	Peso	México	0	0
Arrendamientos financieros	Peso	México	0	0
Deuda externa			0	0
Organismos financieros internacionales	Peso	México	0	0
Deuda bilateral	Peso	México	0	0
Títulos y valores	Peso	México	0	0
Arrendamientos financieros	Peso	México	0	0
Subtotal corto plazo			0	0
Largo plazo				
Deuda interna			0	0
Instituciones de crédito	Peso	México	0	0
Títulos y valores	Peso	México	0	0
Arrendamientos financieros	Peso	México	0	0
Deuda externa			0	0
Organismos financieros internacionales	Peso	México	0	0
Deuda bilateral	Peso	México	0	0
Títulos y valores	Peso	México	0	0
Arrendamientos financieros	Peso	México	0	0
Subtotal largo plazo			0	0
Otros pasivos	Peso	México	453	708
Total deuda y otros pasivos	Peso	México	453	708

"Bajo protesta de decir verdad declaramos que los Estados Financieros y sus notas, son razonablemente correctos y son responsabilidad del emisor".


 Secretario Técnico
 Mtro. Luis Eduardo Anica Rodríguez


 Director Administrativo
 Mtro. Fredie Edmundo Gómez Hernández

1.8 INFORME SOBRE PASIVOS CONTINGENTES

Informe Sobre Pasivos Contingentes 1º de enero al 31 de diciembre de 2020 (Miles de pesos)

En cumplimiento a lo dispuesto por los artículos 46, fracción I, inciso f y 52 de la Ley General de Contabilidad Gubernamental, en relación al Informe Sobre Pasivos Contingentes, se aclara que este Organismo Público Descentralizado, al 31 de diciembre de 2020, no cuenta con Pasivos Contingentes que deriven de alguna obligación posible presente o futura, cuya existencia y/o realización sea incierta, y en consecuencia no le es aplicable el Informe Sobre Pasivos Contingentes.

Lo anterior, de conformidad con lo establecido en el capítulo VII, numeral II, inciso h del Manual de Contabilidad Gubernamental emitido por el CONAC, en el cual se establece en términos generales que:

Los pasivos contingentes son obligaciones que tienen su origen en hechos específicos e independientes del pasado que en el futuro pueden ocurrir o no y, de acuerdo con lo que acontezca, desaparecen o se convierten en pasivos reales, por ejemplo: juicios, garantías, avales, costos de planes de pensiones, jubilaciones, etc.

No obstante, a la situación anteriormente expuesta, se hace la pertinente aclaración que los pasivos manifestados en su información financiera contable, en todos los casos corresponden a obligaciones reales derivadas de la recepción a plena satisfacción de bienes y/o servicios debidamente devengados, o bien, corresponden a retenciones a favor de terceros, cuyo pago se encuentra pendiente al 31 de Diciembre de 2020.

Secretario Técnico

Mtro. Luis Eduardo Anica Rodríguez

Director Administrativo

Mtro. Fredie Edmundo Gómez Hernández

“Bajo protesta de decir verdad declaramos que los Estados Financieros y sus notas, son razonablemente correctos y son responsabilidad del emisor”.

1.9 NOTAS A LOS ESTADOS FINANCIEROS

Notas a los Estados Financieros Al 31 de diciembre de 2020 y 2019 (Miles de pesos)

De conformidad al artículo 46, fracción I, inciso g) y 49 de la Ley General de Contabilidad Gubernamental (LGCG), así como a la normatividad emitida por el Consejo Nacional de Armonización Contable (CONAC), primordialmente en el capítulo VII de los Estados e Informes Contables, Presupuestarios, Programáticos y de los Indicadores de Postura Fiscal, del Manual de Contabilidad Gubernamental, se presentan las notas a los estados financieros al 31 de diciembre del 2020 y 2019, con los siguientes apartados.

- a) **Notas de Desglose**
- b) **Notas de Memoria**
- c) **Notas de Gestión Administrativa**

NOTAS DE DESGLOSE:

Notas al estado de situación financiera

Activo

EFFECTIVO Y EQUIVALENTES

El efectivo y equivalentes está representado por el disponible en las cuentas bancarias y depósitos en garantía; su composición al 31 de diciembre de 2020 presenta un saldo neto en la cuenta bancaria de \$615 miles de pesos, y \$11 miles de pesos de depósito en garantía.

DERECHOS A RECIBIR EFECTIVO O EQUIVALENTES

Representan los derechos de cobro originados en el desarrollo de las actividades del ente público, de los cuales se espera recibir una contraprestación representada en recursos, bienes o servicios, en un plazo menor o igual a doce meses, al 31 de diciembre de 2020 y 31 de diciembre del 2019 este rubro se integra como sigue:

Concepto	2020	2019
Cuentas por Cobrar a Corto Plazo	94	36
Deudores Diversos por Cobrar a Corto Plazo	4	0
Total	98	36

INVERSIONES FINANCIERAS

La Secretaría Ejecutiva del Sistema Anticorrupción del Estado de Quintana Roo, no cuenta con Inversiones Financieras, el siguiente rubro se presenta para acompañar notas a los estados financieros contables, la siguiente nota es en cumplimiento a los postulados de revelación suficiente e importancia relativa con la finalidad, que la información sea de mayor utilidad para los usuarios.

BIENES MUEBLES

La cuenta de bienes muebles de la secretaría, recibe un mantenimiento anual mediante la cuenta de Depreciación, en la cual se refleja la pérdida de valor de los activos, dicha depreciación es lineal y en apego a la norma emitida por el CONAC respecto a la estimación de vida útil. Los saldos de bienes muebles al 31 de diciembre de 2020 y 31 de diciembre del 2019, se muestran en el siguiente cuadro:

Concepto	2020	2019
Mobiliario y Equipo de Administración	678	171
Mobiliario y Equipo Educativo y Recreativo	17	8
Vehículos y Equipo de Transporte	211	0
Maquinaria, Otros Equipos y Herramientas	89	36
Depreciación de Bienes Muebles	-95	-41
Total	900	174

ACTIVOS INTANGIBLES

Al 31 de diciembre de 2020 y 31 de diciembre del 2019 se integran como sigue:

Concepto	2020	2019
Licencias	57	0
Total	57	0

CUENTAS POR PAGAR A CORTO PLAZO

Representa el monto de los adeudos del ente público al 31 de diciembre de 2020 y 31 de diciembre de 2019, que deberá pagar en un plazo menor o igual a doce meses.

Concepto	2020	2019
Servicios Personales por Pagar a Corto Plazo	132	134
Proveedores por Pagar a Corto Plazo	258	19
Retenciones y Contribuciones por Pagar a Corto Plazo	316	298
Otras Cuentas por Pagar a Corto Plazo	0	0
Total	706	451

Notas al Estado de Actividades

Ingresos de Gestión

La Secretaría Ejecutiva del Sistema Anticorrupción del Estado de Quintana Roo, cuenta con ingresos provenientes del rubro de Participaciones, Aportaciones, Transferencias, Asignaciones y Otras Ayudas por un monto de \$13,501 miles de pesos, así como de 4 miles de pesos provenientes de Ingresos por venta de bienes y servicios al 31 de diciembre del 2020.

Gastos y Otras Pérdidas:

La Secretaría Ejecutiva del Sistema Anticorrupción del Estado de Quintana Roo, tuvo gastos por un total de \$12,721 miles de pesos al 31 de diciembre del 2020 y se integra de la siguiente forma:

Concepto	2020	2019
Servicios personales	4,587	3,781
Materiales y suministros	245	47
Servicios generales	7758	7,168
Otros gastos	77	41
Estimaciones, depreciaciones, deterioros, obsolescencia y amortizaciones	54	166
Total	12,721	11,203

Notas al Estado de Variación en la Hacienda Pública

El Organismo tuvo variaciones en su Hacienda Pública derivado del desahorro del periodo al 31 de diciembre del 2020 la cual haciende a un monto de \$ 784 miles de pesos, proveniente del resultado del ejercicio.

Notas al Estado de Flujos de Efectivo

El organismo tuvo flujos de efectivo durante el periodo del 01 de enero al 31 de diciembre del 2020, proveniente de sus operaciones, de la siguiente manera:

Concepto	2020	2019
Flujos netos de efectivo por actividades de operación	857	-1,957
Flujos netos de efectivo por actividades de inversión	-663	-186
Flujos netos de efectivo por actividades de financiamiento	0	0
Incremento/disminución neta en el efectivo y equivalentes al efectivo	194	-2,143
Efectivo y equivalentes al efectivo al inicio del ejercicio	432	2,575
Efectivo y equivalentes al efectivo al final del ejercicio	626	432

NOTAS DE MEMORIA

Atendiendo a lo establecido en Ley General de Contabilidad Gubernamental, para efectos de registro y control, el Consejo Nacional de Armonización Contable ha determinado cuentas de orden contables y presupuestales, mismas que se presentan en el plan de cuentas emitido.

Las cuentas de orden presupuestal del 1 de Enero al 31 de diciembre de 2020 y 2019 se integra como sigue:

1 Cuentas de orden presupuestales.

a) Cuentas de ingresos

En cumplimiento a lo estipulado en fracción II del artículo 38 de la Ley General de Contabilidad Gubernamental, el registro de las etapas del presupuesto de la Secretaría Ejecutiva del Sistema Anticorrupción del Estado de Quintana Roo refleja en lo relativo al ingreso, el estimado, modificado, devengado, y recaudado, que para el ejercicio 2020 se resumen en el siguiente cuadro en miles de pesos:

2020	Estimado	Modificado	Devengado	Recaudado
INGRESOS	18,000	15,045	13,505	13,411

b) Cuentas de egresos

En cumplimiento a lo estipulado en fracción II del artículo 38 de la Ley General de Contabilidad Gubernamental, el registro de las etapas del presupuesto de la Secretaría Ejecutiva del Sistema Anticorrupción del Estado de Quintana Roo refleja en lo relativo al gasto, el aprobado, modificado, comprometido, devengado, ejercido y pagado, se resumen en el siguiente cuadro en miles de pesos.

2020	Aprobado	Modificado	Comprometido	Devengado	Ejercido	Pagado
EGRESOS	18,000	15,045	13,504	13,504	13,087	13,087

NOTAS DE GESTIÓN ADMINISTRATIVA:

1.- Introducción

Los presentes estados financieros, proveen de información financiera a los principales usuarios de la misma, al ejecutivo y a los ciudadanos.

El objetivo del presente documento es la revelación del contexto y de los aspectos financieros relevantes que influyeron en las decisiones del periodo, y que deberán ser considerados en la elaboración de los Estados Financieros para la mayor comprensión de los mismos y sus particulares.

La Secretaría Ejecutiva del Sistema Anticorrupción del Estado de Quintana Roo tiene autonomía técnica y de gestión en la administración de sus Ingresos y en el ejercicio del Gasto Público

2.- Panorama económico y financiero

La Secretaría Ejecutiva del Sistema Anticorrupción del Estado de Quintana Roo opera con el presupuesto autorizado y asignado en el presupuesto de Egresos del Estado de cada ejercicio fiscal.

3.- Autorización e historia

a) Marco Jurídico

La Secretaría Ejecutiva del Sistema Anticorrupción del Estado de Quintana Roo, se rige por la el Estatuto Orgánico de la Secretaria Ejecutiva del Sistema Anticorrupción del Estado de Quintana Roo, Ley del Sistema Anticorrupción del Estado de Quintana Roo , Ley de Entidades de la Administración pública Paraestatal del Estado de Quintana Roo, Ley General de Responsabilidades Administrativas, Ley de Fiscalización y Rendición de Cuentas del Estado de Quintana Roo, la Constitución Política de los Estados Unidos Mexicanos, la Constitución política del Estado Libre y Soberano del Estado de Quintana Roo.

4.- Organización y objeto social

La Secretaría Ejecutiva tiene por objeto fungir como órgano de apoyo técnico del Comité Coordinador Estatal, a efecto de proveerle de asistencia técnica, así como los insumos necesarios para el desempeño de sus atribuciones, conforme a lo dispuesto por la Ley del Sistema Anticorrupción del Estado de Quintana Roo.

5.- Bases de preparación de los estados financieros

A) Normatividad

Los estados financieros al 31 de diciembre de 2020 y 2019 se presentan comparativos, han sido elaborados con base a la Ley General de Contabilidad Gubernamental, los Criterios de la Ley de Disciplina Financiera de las Entidades Federativas y los Municipios, la normatividad emitida por el Consejo Nacional de Armonización Contable, la Ley de Presupuesto, Contabilidad y Gasto Público del Estado de Quintana Roo, así como en apego al Decreto del Presupuesto de Egresos y la Ley de Ingresos, de los ejercicios fiscales de 2020 y 2019 y las demás disposiciones normativas y jurídicas vigentes para el Estado de Quintana Roo.

El 31 de noviembre de 2008, se publicó en el Diario Oficial de la Federación la Ley General de Contabilidad Gubernamental (LGCG), que entró en vigor el 1° de enero de 2009. Dicha Ley tiene observancia obligatoria para los Poderes Ejecutivo, Legislativo y Judicial de la Federación, los Estados y el Distrito Federal; los Ayuntamientos de los Municipios; los órganos político-administrativos de las demarcaciones territoriales del Distrito Federal; las entidades de la administración pública paraestatal, ya sean federales, estatales o municipales y los órganos autónomos federales y estatales.

B) Moneda de presentación

Los estados financieros al 31 de diciembre de 2020 y 2019 están presentados en pesos y centavos mexicanos.

C) Postulados básicos de contabilidad gubernamental

Las políticas contables de la Secretaría Ejecutiva del Sistema Anticorrupción del Estado de Quintana Roo, se fundamentan en los postulados básicos de contabilidad gubernamental que configuran el sistema de contabilidad, teniendo incidencia en la identificación, el análisis, la interpretación, la captación, el procesamiento y el reconocimiento de las transformaciones, transacciones y otros eventos que afectan el ente público.

Los postulados básicos de contabilidad gubernamental adoptados son los aprobados por el Consejo Nacional de Armonización Contable, y se enlistan a continuación:

Postulados Básicos de Contabilidad Gubernamental
Sustancia económica
Entes públicos
Existencia permanente
Revelación suficiente
Importancia relativa
Registro e integración presupuestaria
Consolidación de la información financiera
Devengo contable
Valuación
Dualidad económica
Consistencia

Los estados financieros contables y presupuestarios presentan únicamente la información de la Secretaría Ejecutiva del Sistema Anticorrupción del Estado de Quintana Roo

6.- Políticas de contabilidad significativas

Las políticas de contabilidad adoptadas por la Secretaría Ejecutiva del Sistema Anticorrupción del Estado de Quintana Roo, para la elaboración de sus estados financieros están de acuerdo con las disposiciones establecidas en la Ley General de Contabilidad Gubernamental y la normatividad emitida por el Consejo Nacional de Armonización Contable.

Las principales políticas contables gubernamentales se resumen a continuación:

a) Base acumulativa

El reconocimiento contable de las transacciones, transformaciones internas y otros eventos, que afectaron económicamente a la Secretaría Ejecutiva del Sistema Anticorrupción al 31 de diciembre de 2020, se manejaron y controlaron a través del sistema contable SAACG.NET

b) Posición en moneda extranjera y protección por riesgo cambiario

La Secretaría Ejecutiva del Sistema Anticorrupción del Estado de Quintana Roo no cuenta en sus registros con operaciones en moneda extranjera.

7.- Posición en Moneda Extranjera y Protección por Riesgo Cambiario

La Secretaría Ejecutiva del Sistema Anticorrupción del Estado de Quintana Roo, no cuenta con Activos en Moneda Extranjera, el siguiente rubro se presenta para acompañar notas a los estados financieros contables, para cumplir con los postulados de revelación suficiente e importancia relativa con la finalidad, que la información sea de mayor utilidad para los usuarios.

8.- Reporte Analítico del Activo

La Secretaría Ejecutiva del Sistema Anticorrupción del Estado de Quintana Roo, se apega a los acuerdos emitidos por el Consejo Nacional de Armonización Contable en materia de Registro y Valoración del Patrimonio, en particular, en los acuerdos denominados Principales Reglas de Registro y Valoración del Patrimonio, Reglas Específicas del Registro y Valoración del Patrimonio, y a los Parámetros de Estimación de Vida Útil.

9.- Fideicomisos, Mandatos y Análogos

La Secretaría Ejecutiva del Sistema Anticorrupción del Estado de Quintana Roo, no cuenta con Fideicomisos, Mandatos y Análogos, el siguiente rubro se presenta para acompañar notas a los estados financieros contables, para cumplir con los postulados de revelación suficiente e importancia relativa con la finalidad, que la información sea de mayor utilidad para los usuarios.

10.- Reporte de la recaudación

La Secretaría Ejecutiva del Sistema Anticorrupción del Estado de Quintana Roo, no recauda impuestos, toda vez que por su naturaleza, recibe transferencias del gobierno central estatal para cubrir los gastos relacionados a su operatividad, el siguiente rubro se presenta para acompañar notas a los estados financieros contables, para cumplir con los postulados de revelación suficiente e importancia relativa con la finalidad, que la información sea de mayor utilidad para los usuarios.

11.- Información sobre la deuda y el reporte analítico de la deuda

La Secretaría Ejecutiva del Sistema Anticorrupción del Estado de Quintana Roo, no cuenta en sus registros con Deuda Financiera o Crediticia, el siguiente rubro se presenta para acompañar notas a los estados financieros contables, para cumplir con los postulados de revelación suficiente e importancia relativa con la finalidad, que la información sea de mayor utilidad para los usuarios.

12.- Calificaciones Otorgadas

La Secretaría Ejecutiva del Sistema Anticorrupción del Estado de Quintana Roo, no tiene no cuenta en sus registros con Deuda Financiera o Crediticia, el siguiente rubro se presenta para acompañar notas a los estados financieros contables, para cumplir con los postulados de revelación suficiente e importancia relativa con la finalidad, que la información sea de mayor utilidad para los usuarios.

13.- Proceso de mejora

La Secretaría Ejecutiva del Sistema Anticorrupción del Estado de Quintana Roo, se encuentra en un proceso de mejora continuo, por lo que se ha empezado con la elaboración de manuales y reglamentos que permitan generar un mayor grado de seguridad respecto al funcionamiento, reconocimiento, valuación y registro dentro del sistema de contabilidad de acuerdo al Marco Conceptual de Contabilidad Gubernamental.

14.- Información por segmentos

La Secretaría Ejecutiva del Sistema Anticorrupción del Estado de Quintana Roo no cuenta con información por segmento que pudiera tener un efecto significativo en la información de los estados financieros.

15.- Eventos posteriores al cierre

A la fecha de presentación de los estados financieros, no existen eventos posteriores que pudieran tener un efecto significativo en la información de los estados financieros.

16.- Partes relacionadas

No existen partes relacionadas que tengan influencia significativa en la toma de decisiones financieras y operativas de la administración actual.

17.- Responsabilidad sobre la presentación razonable de la información contable

La Secretaría Ejecutiva del Sistema Anticorrupción del Estado de Quintana Roo, en lo que se refiere a información contable que presenta, está debidamente firmada por los responsables y contiene la leyenda “bajo protesta de decir verdad declaramos que los Estados Financieros y sus notas, son razonablemente correctos y son responsabilidad del emisor”

EMISIÓN DE LOS ESTADOS FINANCIEROS

Los estados financieros al 31 de diciembre de 2020, fueron emitidos durante el mes de enero de 2021.

Bajo protesta de decir verdad declaramos que los estados financieros y sus notas, son razonablemente correctos y son responsabilidad del emisor.

SECRETARIO TÉCNICO


MTRO. LUIS EDUARDO ANICA RODRÍGUEZ

DIRECTOR DE ADMINISTRACIÓN Y FINANZAS


MTRO. FREDIE EDMUNDO GÓMEZ HERNÁNDEZ

JEFE DE DEPTO. DE PLANEACIÓN,
FINANZAS Y CONTABILIDAD


L.C. PEDRO DEL ANGEL DZIB SÁNCHEZ

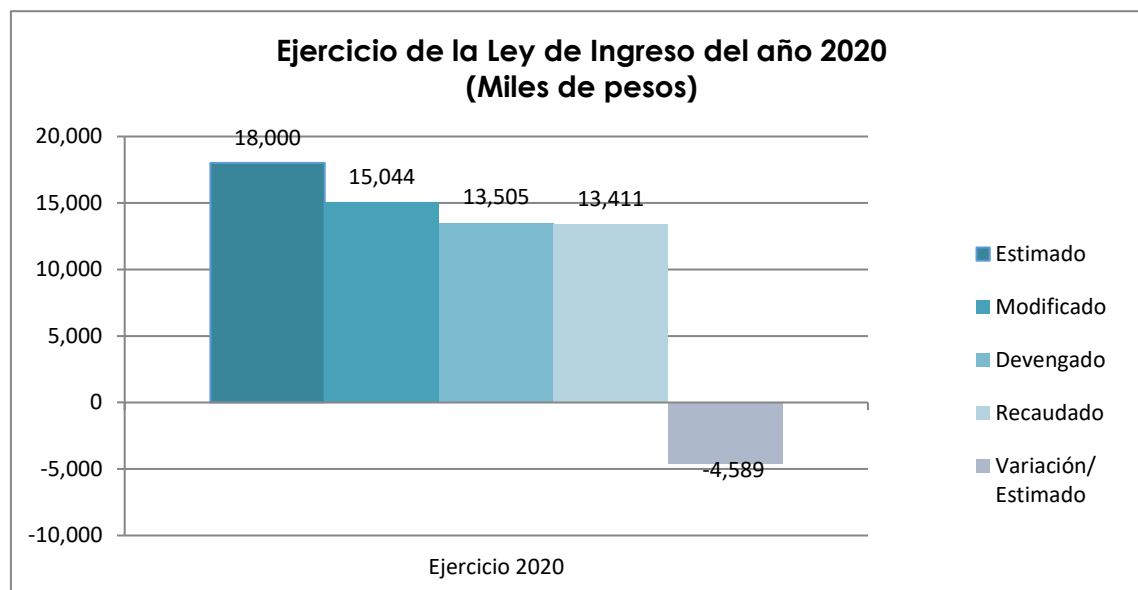
2 INFORMACIÓN PRESUPUESTARIA.

2.1 ESTADOS ANALÍTICO DE INGRESOS

SECRETARÍA EJECUTIVA DEL SISTEMA ANTICORRUPCIÓN DEL ESTADO DE QUINTANA ROO						
ESTADO ANALÍTICO DE INGRESOS						
Del 1 de enero al 31 de diciembre de 2020						
(Miles de Pesos)						
Rubro de Ingresos	Ingreso					Diferencia
	Estimado	Ampliaciones y Reducciones	Modificado	Devengado	Recaudado	
Impuestos	0	0	0	0	0	0
Cuotas y Aportaciones de Seguridad Social	0	0	0	0	0	0
Contribuciones de Mejoras	0	0	0	0	0	0
Derechos	0	0	0	0	0	0
Productos	0	0	0	0	0	0
Corriente	0	0	0	0	0	0
Capital	0	0	0	0	0	0
Aprovechamientos	0	0	0	0	0	0
Corriente	0	0	0	0	0	0
Capital	0	0	0	0	0	0
Ingresos por Ventas de Bienes y Servicios	0	4	4	4	4	4
Participaciones y Aportaciones	0	0	0	0	0	0
Transferencias, Asignaciones, Subsidios y Otras Ayudas	18,000	-2,959	15,041	13,501	13,407	-4,593
Ingresos Derivados de Financiamientos	0	0	0	0	0	0
Total	18,000	-2,955	15,045	13,505	13,411	-4,589
					Ingresos excedentes	
Estado Analítico de Ingresos						
Por Fuente de Financiamiento	Ingreso					Diferencia
	Estimado	Ampliaciones y Reducciones	Modificado	Devengado	Recaudado	
Ingresos del Gobierno	0	0	0	0	0	0
Impuestos	0	0	0	0	0	0
Contribuciones de Mejoras	0	0	0	0	0	0
Derechos	0	0	0	0	0	0
Productos	0	0	0	0	0	0
Corriente	0	0	0	0	0	0
Capital	0	0	0	0	0	0
Aprovechamientos	0	0	0	0	0	0
Corriente	0	0	0	0	0	0
Capital	0	0	0	0	0	0
Participaciones y Aportaciones	0	0	0	0	0	0
Transferencias, Asignaciones, Subsidios y Otras Ayudas	0	0	0	0	0	0
Ingresos de Organismos y Empresas	18,000	-2,955	15,045	13,505	13,411	-4,589
Cuotas y Aportaciones de Seguridad Social	0	0	0	0	0	0
Ingresos por Ventas de Bienes y Servicios	0	4	4	4	4	4
Transferencias, Asignaciones, Subsidios y Otras Ayudas	18,000	-2,959	15,041	13,501	13,407	-4,593
Ingresos derivados de financiamiento	0	0	0	0	0	0
Ingresos Derivados de Financiamientos	0	0	0	0	0	0
Total	18,000	-2,955	15,045	13,505	13,411	-4,589
					Ingresos excedentes	

"Bajo protesta de decir la verdad que los estados financieros y sus notas son razonablemente correctos y son responsabilidad del emisor".

2.1.1 Análisis y evolución de los ingresos presupuestarios.



En el ejercicio 2020, el presupuesto de Ingresos Estimado fue por un importe de \$18,000, miles de pesos; en lo que respecta a la recaudación el importe asciende a 13,411, miles de pesos, cifra menor debido principalmente a una reducción presupuestal recibida de la Secretaría de Finanzas y Planeación, así como a políticas de austeridad implementadas a partir del inicio de la pandemia derivada del coronavirus SARS-CoV-2 (COVID-19).

2.2 ESTADOS ANALÍTICOS DEL EJERCICIO DEL PRESUPUESTO DE EGRESOS

2.2.1 Estado Analítico de Ejercicio del Presupuesto por Objeto del Gasto

SECRETARÍA EJECUTIVA DEL SISTEMA ANTICORRUPCIÓN DEL ESTADO DE QUINTANA ROO ESTADO ANALÍTICO DEL PRESUPUESTO DE EGRESOS Clasificación por Objeto del Gasto Del 01 de Enero al 31 de Diciembre de 2020 (Miles de Pesos)						
Concepto	Aprobado	Ampliaciones /Reducciones	Modificado	Devengado	Pagado	Subejercicio
Servicios Personales	5,876	0	5,876	4,587	4,455	1,289
Remuneraciones al Personal de Carácter Permanente	1,710	0	1,710	1,331	1,331	379
Remuneraciones al Personal de Carácter Transitorio	0	0	0	0	0	0
Remuneraciones Adicionales y Especiales	3,732	0	3,732	2,922	2,831	810
Seguridad Social	434	0	434	334	293	100
Otras Prestaciones Sociales y Económicas	0	0	0	0	0	0
Previsiones	0	0	0	0	0	0
Pago de Estímulos a Servidores Públicos	0	0	0	0	0	0
Materiales y Suministros	295	-20	275	245	245	30
Materiales de Administración, Emisión de Documentos y Artículos Oficiales	93	8	101	101	101	0
Alimentos y Utensilios	40	-9	31	9	9	22
Materias Primas y Materiales de Producción y Comercialización	0	0	0	0	0	0
Materiales y Artículos de Construcción y de Reparación	46	41	87	87	87	0
Productos Químicos, Farmacéuticos y de Laboratorio	0	3	3	3	3	0
Combustibles, Lubricantes y Aditivos	90	-59	31	23	23	8
Vestuario, Blancos, Prendas de Protección y Artículos Deportivos	0	3	3	3	3	0
Materiales y Suministros para Seguridad	0	0	0	0	0	0
Herramientas, Refacciones y Accesorios Menores	26	-7	19	19	19	0
Servicios Generales	10,914	-2,935	7,979	7,758	7,724	221
Servicios Básicos	214	-29	185	169	168	16
Servicios de Arrendamiento	154	58	212	206	206	6
Servicios Profesionales, Científicos, Técnicos y Otros Servicios	9,531	-2,549	6,982	6,943	6,942	39
Servicios Financieros, Bancarios y Comerciales	12	12	24	16	16	8
Servicios de Instalación, Reparación, Mantenimiento y Conservación	136	49	185	165	165	20
Servicios de Comunicación Social y Publicidad	0	4	4	0	0	4
Servicios de Traslado y Viáticos	260	-119	141	64	59	77
Servicios Oficiales	444	-361	83	78	78	5
Otros Servicios Generales	163	0	163	117	90	46
Transferencias, Asignaciones, Subsidios y Otras Ayudas	0	0	0	0	0	0
Transferencias Internas y Asignaciones al Sector Público	0	0	0	0	0	0
Transferencias al Resto del Sector Público	0	0	0	0	0	0
Subsidios y Subvenciones	0	0	0	0	0	0
Ayudas Sociales	0	0	0	0	0	0
Pensiones y Jubilaciones	0	0	0	0	0	0
Transferencias a Fideicomisos, Mandatos y Otros Análogos	0	0	0	0	0	0
Transferencias a la Seguridad Social	0	0	0	0	0	0
Donativos	0	0	0	0	0	0
Transferencias al Exterior	0	0	0	0	0	0
Bienes Muebles, Inmuebles e Intangibles	915	0	915	914	663	1
Mobiliario y Equipo de Administración	498	79	577	577	372	0
Mobiliario y Equipo Educativo y Recreativo	44	-34	10	9	9	1
Equipo e Instrumental Médico y de Laboratorio	0	0	0	0	0	0
Vehículos y Equipo de Transporte	240	-29	211	211	211	0
Equipo de Defensa y Seguridad	0	0	0	0	0	0
Maquinaria, Otros Equipos y Herramientas	84	-24	60	60	42	0
Activos Biológicos	0	0	0	0	0	0
Bienes Inmuebles	0	0	0	0	0	0
Activos Intangibles	49	8	57	57	29	0
Inversión Pública	0	0	0	0	0	0
Obra Pública en Bienes de Dominio Público	0	0	0	0	0	0
Obra Pública en Bienes Propios	0	0	0	0	0	0
Proyectos Productivos y Acciones de Fomento	0	0	0	0	0	0
Inversiones Financieras y Otras Provisiones	0	0	0	0	0	0
Inversiones para el Fomento de Actividades Productivas	0	0	0	0	0	0
Acciones y Participaciones de Capital	0	0	0	0	0	0
Compra de Títulos y Valores	0	0	0	0	0	0
Concesión de Préstamos	0	0	0	0	0	0
Inversiones en Fideicomisos, Mandatos y Otros Análogos	0	0	0	0	0	0
Otras Inversiones Financieras	0	0	0	0	0	0
Provisiones para Contingencias y Otras Erogaciones Especiales	0	0	0	0	0	0
Participaciones y Aportaciones	0	0	0	0	0	0

SECRETARÍA EJECUTIVA DEL SISTEMA ANTICORRUPCIÓN DEL ESTADO DE QUINTANA ROO						
ESTADO ANALÍTICO DEL PRESUPUESTO DE EGRESOS						
Clasificación por Objeto del Gasto						
Del 01 de Enero al 31 de Diciembre de 2020						
(Miles de Pesos)						
Concepto	Aprobado	Ampliaciones /Reducciones	Modificado	Devengado	Pagado	Subejercicio
Participaciones	0	0	0	0	0	0
Aportaciones	0	0	0	0	0	0
Convenios	0	0	0	0	0	0
Deuda Pública	0	0	0	0	0	0
Amortización de la Deuda Pública	0	0	0	0	0	0
Intereses de la Deuda Pública	0	0	0	0	0	0
Comisiones de la Deuda Pública	0	0	0	0	0	0
Gastos de la Deuda Pública	0	0	0	0	0	0
Costo por Coberturas	0	0	0	0	0	0
Apoyos Financieros	0	0	0	0	0	0
Adeudos de Ejercicios Fiscales Anteriores (ADEFAS)	0	0	0	0	0	0
TOTALES	18,000	-2,955	15,045	13,504	13,087	1,541

Las cifras pueden presentar diferencias por redondeos.

Secretario Técnico

Director Administrativo

Mtro. Luis Eduardo Anica Rodríguez

Mtro. Fredie Edmundo Gómez Hernández

2.2.2 Estado Analítico de Ejercicio del Presupuesto en Clasificación Económica (Tipo de gasto)

SECRETARÍA EJECUTIVA DEL SISTEMA ANTICORRUPCIÓN DEL ESTADO DE QUINTANA ROO ESTADO ANALÍTICO DEL PRESUPUESTO DE EGRESOS Clasificación Económica Del 01 de Enero al 31 de Diciembre de 2020 (Miles de Pesos)						
Concepto	Aprobado	Ampliaciones /Reducciones	Modificado	Devengado	Pagado	Subejercicio
Gastos Corrientes	17,085	-2,955	14,130	12,590	12,424	1,540
Gastos de Capital	915	0	915	914	663	1
Amortizaciones de la Deuda y Disminución de Pasivos	0	0	0	0	0	0
Pensiones y Jubilaciones	0	0	0	0	0	0
Participaciones	0	0	0	0	0	0
TOTALES	18,000	-2,955	15,045	13,504	13,087	1,541

Las cifras pueden presentar diferencias por redondeos.

Secretario Técnico

Director Administrativo

Mtro. Luis Eduardo Anica Rodríguez

Mtro. Fredie Edmundo Gómez Hernández

2.2.3 Estado Analítico de Ejercicio del Presupuesto en Clasificación Administrativa.

SECRETARÍA EJECUTIVA DEL SISTEMA ANTICORRUPCIÓN DEL ESTADO DE QUINTANA ROO ESTADO ANALÍTICO DEL PRESUPUESTO DE EGRESOS DETALLADO - Ley de Disciplina Financiera Clasificación Administrativa Del 01 de Enero al 31 de Diciembre de 2020 (Miles de Pesos)						
Entidad	Aprobado	Ampliaciones /Reducciones	Modificado	Devengado	Pagado	Subejercicio
I. Gasto No Etiquetado	18,000	-2,955	15,045	13,504	13,087	1,541
Secretaría Técnica	18,000	-2,955	15,045	13,504	13,087	1,541
II. Gasto Etiquetado	0	0	0	0	0	0
Secretaría Técnica	0	0	0	0	0	0
Total	18,000	-2,955	15,045	13,504	13,087	1,541

Las cifras pueden presentar diferencias por redondeos.

Secretario Técnico

Director Administrativo

Mtro. Luis Eduardo Anica Rodríguez

Mtro. Fredie Edmundo Gómez Hernández

2.2.4 Estado Analítico de Ejercicio del Presupuesto en Clasificación Funcional.

SECRETARÍA EJECUTIVA DEL SISTEMA ANTICORRUPCIÓN DEL ESTADO DE QUINTANA ROO						
ESTADO ANALÍTICO DEL PRESUPUESTO DE EGRESOS						
Clasificación Funcional						
Del 01 de Enero al 31 de Diciembre de 2020						
(Miles de Pesos)						
Concepto	Aprobado	Ampliaciones /Reducciones	Modificado	Devengado	Pagado	Subejercicio
Gobierno	18,000	-2,955	15,045	13,504	13,087	1,541
Legislación	0	0	0	0	0	0
Justicia	0	0	0	0	0	0
Coordinación de la Política de Gobierno	18,000	-2,955	15,045	13,504	13,087	1,541
Relaciones Exteriores	0	0	0	0	0	0
Asuntos Financieros y Hacendarios	0	0	0	0	0	0
Seguridad Nacional	0	0	0	0	0	0
Asuntos de Orden Público y de Seguridad Interior	0	0	0	0	0	0
Otros Servicios Generales	0	0	0	0	0	0
Desarrollo Social	0	0	0	0	0	0
Protección Ambiental	0	0	0	0	0	0
Vivienda y Servicios a la Comunidad	0	0	0	0	0	0
Salud	0	0	0	0	0	0
Recreación, Cultura y Otras Manifestaciones Sociales	0	0	0	0	0	0
Educación	0	0	0	0	0	0
Protección Social	0	0	0	0	0	0
Otros Asuntos Sociales	0	0	0	0	0	0
Desarrollo Económico	0	0	0	0	0	0
Asuntos Económicos, Comerciales y Laborales en General	0	0	0	0	0	0
Agropecuaria, Silvicultura, Pesca y Caza	0	0	0	0	0	0
Combustibles y Energía	0	0	0	0	0	0
Minería, Manufacturas y Construcción	0	0	0	0	0	0
Transporte	0	0	0	0	0	0
Comunicaciones	0	0	0	0	0	0
Turismo	0	0	0	0	0	0
Ciencia, Tecnología e Innovación	0	0	0	0	0	0
Otras Industrias y Otros Asuntos Económicos	0	0	0	0	0	0
Otros	0	0	0	0	0	0
Transacciones de la Deuda Pública / Costo Financiero de la Deuda	0	0	0	0	0	0
Transferencias, Participaciones y Aportaciones entre Diferentes Niveles y	0	0	0	0	0	0
Órdenes de Gobierno	0	0	0	0	0	0
Saneamiento del Sistema Financiero	0	0	0	0	0	0
Adeudos de Ejercicios Fiscales Anteriores	0	0	0	0	0	0
TOTALES	18,000	-2,955	15,045	13,504	13,087	1,541

Las cifras pueden presentar diferencias por redondeos.

Secretario Técnico

Director Administrativo

Mtro. Luis Eduardo Anica Rodríguez

Mtro. Fredie Edmundo Gómez Hernández

2.2.5 Endeudamiento Neto

SECRETARÍA EJECUTIVA DEL SISTEMA ANTICORRUPCIÓN DEL ESTADO DE QUINTANA ROO			
ENDEUDAMIENTO NETO			
Del 1 de enero al 31 de diciembre de 2020			
Identificación de Crédito o Instrumento	Contratación / Colocación	Amortización	Endeudamiento Neto
	A	B	C = A - B
Créditos Bancarios			
Total Créditos Bancarios			
Otros Instrumentos de Deuda			
Total Otros Instrumentos de Deuda			
TOTAL			

2.2.6 Intereses de la Deuda

SECRETARÍA EJECUTIVA DEL SISTEMA ANTICORRUPCIÓN DEL ESTADO DE QUINTANA ROO		
INTERESES DE LA DEUDA		
Del 1 de enero al 31 de diciembre de 2020		
Identificación de Crédito o Instrumento	Devengado	Pagado
Créditos Bancarios		
Total de Intereses de Créditos Bancarios		
Otros Instrumentos de Deuda		
Total de Intereses de Otros Instrumentos de Deuda		
TOTAL		

2.2.7 Indicadores de Postura Fiscal.

SECRETARÍA EJECUTIVA DEL SISTEMA ANTICORRUPCIÓN DEL ESTADO DE QUINTANA ROO			
INDICADORES DE POSTURA FISCAL			
Del 1 de enero al 31 de diciembre de 2020			

Concepto	Estimado	Devengado	Pagado ³
I. Ingresos Presupuestarios (I=1+2)			
1. Ingresos del Gobierno de la Entidad Federativa ¹			
2. Ingresos del Sector Paraestatal ¹			
II. Egresos Presupuestarios (II=3+4)			
3. Egresos del Gobierno de la Entidad Federativa ²			
4. Egresos del Sector Paraestatal ²			
NO APLICA			
III. Balance Presupuestario (Superávit o Déficit) (III = I - II)			

Concepto	Estimado	Devengado	Pagado ³
III. Balance presupuestario (Superávit o Déficit)			
IV. Intereses, Comisiones y Gastos de la Deuda			
V. Balance Primario (Superávit o Déficit) (V= III - IV)			

Concepto	Estimado	Devengado	Pagado ³
A. Financiamiento			
B. Amortización de la deuda			
C. Endeudamiento ó desendeudamiento (C = A - B)			

1 Los Ingresos que se presentan son los ingresos presupuestario totales sin incluir los ingresos por financiamientos. Los Ingresos del Gobierno de la Entidad Federativa corresponden a los del Poder Ejecutivo, Legislativo Judicial y Autónomos

2 Los egresos que se presentan son los egresos presupuestarios totales sin incluir los egresos por amortización. Los egresos del Gobierno de la Entidad Federativa corresponden a los del Poder Ejecutivo, Legislativo, Judicial y Órganos Autónomos

3 Para Ingresos se reportan los ingresos recaudados; para egresos se reportan los egresos pagados

Secretario Técnico

Director Administrativo

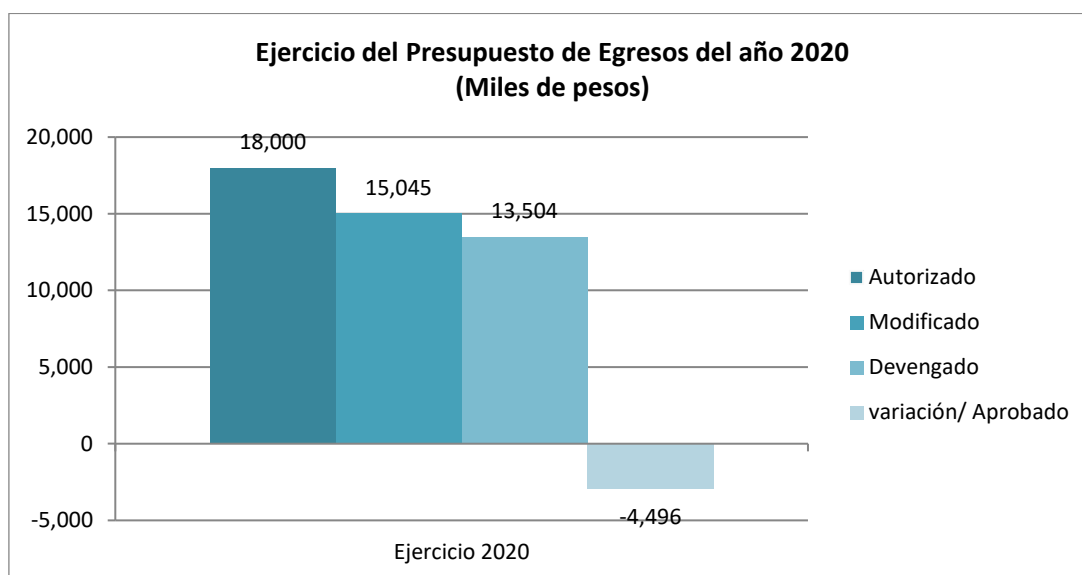
Mtro. Luis Eduardo Anica Rodríguez

Mtro. Fredie Edmundo Gómez Hernández

2.3 ANÁLISIS DEL EJERCICIO DEL PRESUPUESTO DE EGRESOS.

2.3.1 Presupuesto Aprobado y Adecuaciones

El presupuesto original autorizado para el ente, mediante el Decreto de Presupuesto de Egresos del Gobierno del Estado de Quintana Roo para el ejercicio fiscal 2020, publicado en el periódico Oficial del Estado el 20 de diciembre de 2019, ascendió a la suma de 18,000 miles de pesos, para su ejercicio en el año fiscal del que se rinde cuenta en este informe, mismo que fue modificado presupuestalmente por una cantidad de 2,955 miles de pesos, quedando un presupuesto modificado de 15,045 miles de pesos.



2.3.2 Ejercicio del presupuesto de egresos 2020

En el ejercicio 2020, el presupuesto devengado fue de 13,504 miles de pesos, cifra inferior con relación al presupuesto aprobado de 18,000 miles de pesos.

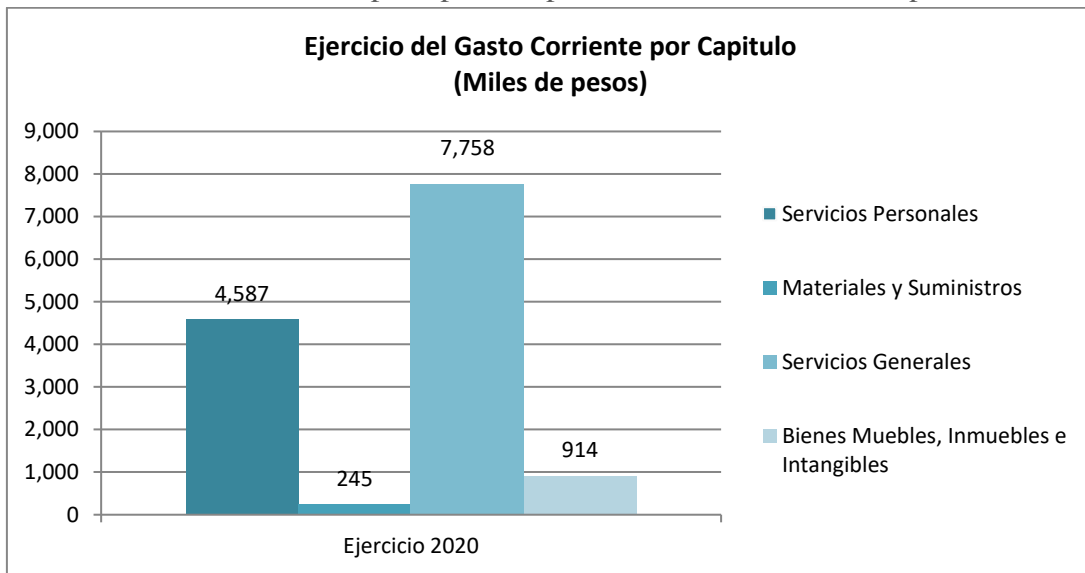


Gráfico 2

3 INFORMACIÓN PRESUPUESTARIA.

3.1 GASTO POR CATEGORÍA PROGRAMÁTICA.

Secretaría Ejecutiva del Sistema Anticorrupción del Estado de Quintana Roo ESTADO ANALÍTICO DEL PRESUPUESTO DE EGRESOS Gasto por Categoría Programática Del 01 de Enero al 31 de Diciembre de 2020 (Miles de Pesos)						
Concepto	Aprobado	Ampliaciones /Reducciones	Modificado	Devengado	Pagado	Subejercicio
Programas						
Subsidios: Sector Social y Privado o Entidades Federativas y						
Municipios	0	0	0	0	0	0
Sujetos a Reglas de Operación	0	0	0	0	0	0
Otros Subsidios	0	0	0	0	0	0
Desempeño de las Funciones	0	0	0	0	0	0
Prestación de Servicios Públicos	0	0	0	0	0	0
Provisión de Bienes Públicos	0	0	0	0	0	0
Planeación, Seguimiento y Evaluación de Políticas Públicas	0	0	0	0	0	0
Promoción y Fomento	0	0	0	0	0	0
Regulación y Supervisión	0	0	0	0	0	0
Funciones de las Fuerzas Armadas	0	0	0	0	0	0
Específicos	0	0	0	0	0	0
Proyectos de Inversión	0	0	0	0	0	0
Administrativos y de Apoyo	18,000	-2,955	15,045	13,504	13,087	1,541
Apoyo al Proceso Presupuestario y para Mejorar la Eficiencia						
Institucional	3,143	-39	3,104	2,475	2,424	629
Apoyo a la Función Pública y al Mejoramiento de la Gestión	14,857	-2,916	11,941	11,029	10,663	912
Operaciones Ajenas	0	0	0	0	0	0
Compromisos	0	0	0	0	0	0
Obligaciones de Cumplimiento de Resoluciones Jurisdiccionales	0	0	0	0	0	0
Desastres Naturales	0	0	0	0	0	0
Obligaciones	0	0	0	0	0	0
Pensiones y Jubilaciones	0	0	0	0	0	0
Aportaciones a la Seguridad Pública	0	0	0	0	0	0
Aportaciones a Fondos de Estabilización	0	0	0	0	0	0
Aportaciones a Fondos de Inversión y Reestructura de Pensiones	0	0	0	0	0	0
Programas de Gasto Federalizado	0	0	0	0	0	0
Gasto Federalizado	0	0	0	0	0	0
Participaciones a Entidades Federativas y Municipios	0	0	0	0	0	0
Costo Financiero, Deuda o Apoyos a Deudores y Ahorradores de la						
Banca	0	0	0	0	0	0
Adeudos de Ejercicios Fiscales Anteriores	0	0	0	0	0	0
TOTALES	18,000	-2,955	15,045	13,504	13,087	1,541

Las cifras pueden presentar diferencias por redondeos.

Secretario Técnico

Director Administrativo

Mtro. Luis Eduardo Anica Rodríguez

Mtro. Fredie Edmundo Gómez Hernández

3.1.1 PROGRAMAS PRESUPUESTARIOS.

SECRETARÍA EJECUTIVA DEL SISTEMA ANTICORRUPCIÓN DEL ESTADO DE QUINTANA ROO						
Gasto por Categoría Programática y Programa Presupuestario						
Del 01 de Enero al 31 de Diciembre de 2020						
(Miles de Pesos)						
Concepto	Aprobado	Ampliaciones /Reducciones	Modificado	Devengado	Pagado	Subejercicio
Programas						
ADMINISTRATIVOS						
Apoyo Presupuestario y para mejorar la eficiencia Institucional						
M001 – Apoyo a la Gestión Pública y al Mejoramiento De la Gestión	3,143	-39	3,104	2,475	2,424	629
O003 – Establecimiento de la Política Anticorrupción Del Estado de Quintana Roo	11,142	-2,916	8,226	7,327	7,313	900
O004 – Sistema Estatal de Información y Vinculación Con la Plataforma Nacional Digital (PND)	1,088	0	1,088	1,082	810	6
O005 – Constituir las bases de coordinación de todos Los integrantes del Comité Coordinador del Sistema Anticorrupción del Estado	2,627	0	2,627	2,621	2,540	6
TOTALES	18,000	-2,955	15,045	13,505	13,087	1,541

Las cifras pueden presentar diferencias por redondeos.

Secretario Técnico

Director Administrativo

Mtro. Luis Eduardo Anica Rodríguez

Mtro. Freddie Edmundo Gómez Hernández

3.1.2 ANALISIS DEL EJERCICIO DEL PRESUPUESTO DE EGRESOS POR CLASIFICACIÓN FUNCIONAL PROGRAMÁTICA

Durante 2020 el presupuesto de la Secretaría Ejecutiva del Sistema Anticorrupción del Estado de Quintana Roo se ejerció a través de la siguiente finalidad:

- **Gobierno**, que registró el 100% de recursos ejercidos con relación al presupuesto total pagado.

Esto refleja el carácter prioritario en la asignación y ejercicio de los recursos para atender los objetivos y metas planteados en el Plan Estatal de Desarrollo 2016-2022 y el Programa Institucional de la Secretaría Ejecutiva Del Sistema Anticorrupción Del Estado De Quintana Roo.

Lo anterior se logró mediante la operación de Programas Presupuestarios, a través de los cuales se generaron bienes y servicios (componentes), mismos que tienen como responsables de su ejecución a la unidad administrativa de la Secretaría Técnica:

- Mediante la función *Coordinación de la Política de Gobierno* se atendieron los Programas Presupuestarios
 - O003.- Establecimiento de la Política Anticorrupción del Estado de Quintana Roo.
 - O004.- Sistema Estatal de Información y Vinculación con la Plataforma Nacional Digital (PND)
 - O005.- Constituir las Bases de Coordinación de todos los integrantes del Comité Coordinador del Sistema Anticorrupción del Estado

Los principales resultados alcanzados se describen a continuación:

La elaboración de la política anticorrupción del Estado de Quintana Roo, un logro mas que relativo, debido a que se llevó a cabo las fases de acuerdo a la metodología (recopilación de datos como encuestas, integración del consejo consultivo, foros regionales y recopilación de información del INEGI) dando como resultado un documento que se presentó a la Secretaría Ejecutiva del Sistema anticorrupción Nacional y este fue validado sin observaciones, posteriormente aprobado por el Comité Coordinador y por último publicado en el periódico oficial del Estado, en donde se busca la implementación de este documento en el ejercicio 2021.

La implementación del sistema local de información. Se llevo a cabo la adquisición del sitio central de datos en la Secretaría Ejecutiva del Sistema Anticorrupción del Estado de Quintana Roo se logró la instalación de la misma y la configuración de los software todo ello para iniciar con los procesos de pruebas con la interconexión con la plataforma digital nacional que por ley se tiene que hacer, pero sobre todo porque en el siguiente ejercicio ya es necesario y obligatorio presentar las declaraciones patrimoniales a través de esta plataforma y estar a disposición de los usuarios.

Constituir las Bases de Coordinación. gracias al trabajo coordinado del comité coordinador del Estado de Quintana Roo, se ha logrado establecer los lineamientos para la operabilidad entre los proveedores de información del sistema local de información generando un documento estructurado en cómo se va a trabajar la fluidez de la información, pero sobre todo que ha sido aprobado por el comité coordinador.

3.2 INDICADORES PARA RESULTADOS.

3.2.1 Principales Indicadores de Programas Presupuestarios según la Clasificación Funcional.

SECRETARÍA EJECUTIVA DEL SISTEMA ANTICORRUPCIÓN DEL ESTADO DE QUINTANA ROO INDICADORES DE RESULTADOS POR PROGRAMA PRESUPUESTARIO Y ALINEACIÓN FUNCIONAL AÑO 2020							
Folio de Pp	PROGRAMA PRESUPUESTARIO / ALINEACIÓN FUNCIONAL (FINALIDAD, FUNCIÓN, ACTIVIDAD INSTITUCIONAL) / INDICADOR	Meta	Avance				
	Nombre / Nivel de Objetivo / Descripción / Método de Cálculo / Tipo de Método / Periodicidad / Meta Anual Programada / Avance Registrado		Trimestre 1	Trimestre 2	Trimestre 3	Trimestre 4	Anual
O003	Establecimiento de la Política Anticorrupción del Estado de Quintana Roo.						
	Gobierno						
	Posición estatal del Índice de transparencia y disponibilidad de la información fiscal						
	Nivel Objetivo de FIN						
	El Índice de Transparencia y disponibilidad de la información fiscal es un instrumento estadístico que la disponibilidad y calidad de la información financiera y fiscal generada por las entidades federativas, la cual servirá como insumo para evaluar no sólo su desempeño en el manejo, administración y ejecución de los recursos públicos, sino también para conocer las acciones realizadas por cada gobierno en aras de transparentar el desempeño de su gestión.						
	Metodología de evaluación del ITEDIF						
	OTRO						
	ANUAL						
	Meta Anual Programada	6.000					
	Avance Registrado	0.000	0.000	0.000	0.000	6.000	6.000
	Coordinación de la Política de Gobierno						
	Posición estatal del Índice de transparencia y disponibilidad de la información fiscal						
	Nivel Objetivo de PROPÓSITO						
	El Índice de Transparencia y disponibilidad de la información fiscal es un instrumento estadístico que la disponibilidad y calidad de la información financiera y fiscal generada por las entidades federativas, la cual servirá como insumo para evaluar no sólo su desempeño en el manejo, administración y ejecución de los recursos públicos, sino también para conocer las acciones realizadas por cada gobierno en aras de transparentar el desempeño de su gestión.						
	Metodología de evaluación del ITEDIF.						
	OTRO						
	ANUAL						
	Meta Anual Programada	6.000					
	Avance Registrado	0.000	0.000	0.000	0.000	6.000	6.000
	Función Pública						
	Porcentaje de avance en el funcionamiento del proceso de captación de propuestas e información ciudadana.						
	Nivel Objetivo de COMPONENTE						
	El indicador mide el grado de avance que tiene la Secretaría Ejecutiva del Sistema Anticorrupción del Estado de Quintana Roo en el desarrollo del proceso para captar propuestas y procesar la información ciudadana.						
	(Fases implementadas / fases programadas) x 100						
	PORCENTAJE						
	ANUAL						
	Meta Anual Programada	100.000					
	Avance Registrado	0.000	0.000	0.000	0.000	100.000	100.000

SECRETARÍA EJECUTIVA DEL SISTEMA ANTICORRUPCIÓN DEL ESTADO DE QUINTANA ROO INDICADORES DE RESULTADOS POR PROGRAMA PRESUPUESTARIO Y ALINEACIÓN FUNCIONAL							
AÑO 2020							
Folio de Pp	PROGRAMA PRESUPUESTARIO / ALINEACIÓN FUNCIONAL (FINALIDAD, FUNCIÓN, ACTIVIDAD INSTITUCIONAL) / INDICADOR	Meta	Avance				
	Nombre / Nivel de Objetivo / Descripción / Método de Cálculo / Tipo de Método / Periodicidad / Meta Anual Programada / Avance Registrado		Trimestre 1	Trimestre 2	Trimestre 3	Trimestre 4	Anual
O004	Sistema Estatal de Información y Vinculación con la Plataforma Nacional Digital. (PND)						
	Gobierno						
	Posición estatal del Índice de transparencia y disponibilidad de la información fiscal						
	Nivel Objetivo de FIN						
	El Índice de Transparencia y disponibilidad de la información fiscal es un instrumento estadístico que la disponibilidad y calidad de la información financiera y fiscal generada por las entidades federativas, la cual servirá como insumo para evaluar no sólo su desempeño en el manejo, administración y ejecución de los recursos públicos, sino también para conocer las acciones realizadas por cada gobierno en aras de transparentar el desempeño de su gestión.						
	Metodología de evaluación del ITEDIF						
	OTRO						
	ANUAL						
	Meta Anual Programada	100.000					
	Avance Registrado		0.000	0.000	0.000	100.000	100.000
	Coordinación de la Política de Gobierno						
	Posición estatal del Índice de transparencia y disponibilidad de la información fiscal						
	Nivel Objetivo de PROPÓSITO						
	El Índice de Transparencia y disponibilidad de la información fiscal es un instrumento estadístico que la disponibilidad y calidad de la información financiera y fiscal generada por las entidades federativas, la cual servirá como insumo para evaluar no sólo su desempeño en el manejo, administración y ejecución de los recursos públicos, sino también para conocer las acciones realizadas por cada gobierno en aras de transparentar el desempeño de su gestión.						
	Metodología de evaluación del ITEDIF.						
	OTRO						
	ANUAL						
	Meta Anual Programada	6.000					
	Avance Registrado		0.000	0.000	0.000	6.000	6.000
	Otros						
	Porcentaje de solicitudes de información en la plataforma atendidas.						
	Nivel Objetivo de COMPONENTE						
	El indicador mide el grado de avance en las solicitudes ciudadanas que tiene la Secretaría Ejecutiva del Sistema Estatal Anticorrupción en cuanto a la información que se maneja en la Plataforma Digital Nacional.						
	(Total de solicitudes atendidas/ Total de solicitudes recibidas) *100						
	PORCENTAJE						
	ANUAL						
	Meta Anual Programada	100.000					
	Avance Registrado		0.000	0.000	0.000	80.00	80.00
	Función Pública						

SECRETARÍA EJECUTIVA DEL SISTEMA ANTICORRUPCIÓN DEL ESTADO DE QUINTANA ROO INDICADORES DE RESULTADOS POR PROGRAMA PRESUPUESTARIO Y ALINEACIÓN FUNCIONAL							
AÑO 2020							
Folio de Pp	PROGRAMA PRESUPUESTARIO / ALINEACIÓN FUNCIONAL (FINALIDAD, FUNCIÓN, ACTIVIDAD INSTITUCIONAL) / INDICADOR	Meta	Avance				
	Nombre / Nivel de Objetivo / Descripción / Método de Cálculo / Tipo de Método / Periodicidad / Meta Anual Programada / Avance Registrado		Trimestre 1	Trimestre 2	Trimestre 3	Trimestre 4	Anual
0005	Constituir las bases de coordinación de todos los integrantes del Comité Coordinador del Sistema Anticorrupción del Estado.						
	Gobierno						
	Posición estatal del Índice de transparencia y disponibilidad de la información fiscal						
	Nivel Objetivo de FIN						
	El Índice de Transparencia y disponibilidad de la información fiscal es un instrumento estadístico que la disponibilidad y calidad de la información financiera y fiscal generada por las entidades federativas, la cual servirá como insumo para evaluar no sólo su desempeño en el manejo, administración y ejecución de los recursos públicos, sino también para conocer las acciones realizadas por cada gobierno en aras de transparentar el desempeño de su gestión.						
	Metodología de evaluación del ITEDIF						
	OTRO						
	ANUAL						
	Meta Anual Programada	6.000					
	Avance Registrado	0.000	0.000	0.000	0.000	6.000	6.000
	Coordinación de la Política de Gobierno						
	Posición estatal del Índice de transparencia y disponibilidad de la información fiscal						
	Nivel Objetivo de PROPÓSITO						
	El Índice de Transparencia y disponibilidad de la información fiscal es un instrumento estadístico que la disponibilidad y calidad de la información financiera y fiscal generada por las entidades federativas, la cual servirá como insumo para evaluar no sólo su desempeño en el manejo, administración y ejecución de los recursos públicos, sino también para conocer las acciones realizadas por cada gobierno en aras de transparentar el desempeño de su gestión.						
	Metodología de evaluación del ITEDIF.						
	OTRO						
	ANUAL						
	Meta Anual Programada	6.000					
	Avance Registrado	0.000	0.000	0.000	0.000	6.000	6.000
	Función Pública						
	Número de informes de actividades.						
	Nivel Objetivo de COMPONENTE						
	Este indicador pretende medir el cumplimiento de las facultades y encomiendas de cada integrante del comité coordinador.						
	Informe de actividades.						
	OTRO						
	ANUAL						
	Meta Anual Programada	100.00					
	Avance Registrado	0.000	0.000	0.000	0.000	100.00	100.00
	Función Pública						

3.2.2 Principales Indicadores de Programas Presupuestarios según los Objetivos del Plan Estatal de Desarrollo 2016-2022 y sus Programas Derivados.

SECRETARÍA EJECUTIVA DEL SISTEMA ANTICORRUPCIÓN DEL ESTADO DE QUINTANA ROO INDICADORES DE RESULTADOS POR PROGRAMA PRESUPUESTARIO Y OBJETIVOS DEL PED 2016-2022 Y SUS PROGRAMAS DERIVADOS AÑO 2020							
Folio de Pp	PROGRAMA PRESUPUESTARIO / OBJETIVO DEL PED 2016-2022 Y PROGRAMA DERIVADO / INDICADOR	Meta	Avance				
	Nombre / Nivel de Objetivo / Descripción / Método de Cálculo / Tipo de Método / Periodicidad / Meta Anual Programada / Avance Registrado		Trimestre 1	Trimestre 2	Trimestre 3	Trimestre 4	Anual
O003	Establecimiento de la Política Anticorrupción del Estado de Quintana Roo.						
	Construir de la mano de los ciudadanos un gobierno honesto, confiable y transparente, soportado en la rendición de cuentas y el acceso a la información pública como herramientas para garantizar equidad política y social.						
	Posición estatal del Índice de transparencia y disponibilidad de la información fiscal						
	Nivel Objetivo de FIN						
	El Índice de Transparencia y disponibilidad de la información fiscal es un instrumento estadístico que la disponibilidad y calidad de la información financiera y fiscal generada por las entidades federativas, la cual servirá como insumo para evaluar no sólo su desempeño en el manejo, administración y ejecución de los recursos públicos, sino también para conocer las acciones realizadas por cada gobierno en aras de transparentar el desempeño de su gestión.						
	Metodología de evaluación del ITEDIF						
	OTRO						
	ANUAL						
	Meta Anual Programada	6.000					
	Avance Registrado		0.000	0.000	0.000	6.000	6.000
	Contribuir a impulsar una Administración Pública ordenada, controlada y transparente en la obtención de resultados y materialización de sus metas, que garantice la efectiva rendición de cuentas y el combate frontal a la corrupción mediante el cumplimiento de las normas en materia de anticorrupción.						
	Posición estatal del Índice de transparencia y disponibilidad de la información fiscal						
	Nivel Objetivo de PROPÓSITO						
	El Índice de Transparencia y disponibilidad de la información fiscal es un instrumento estadístico que la disponibilidad y calidad de la información financiera y fiscal generada por las entidades federativas, la cual servirá como insumo para evaluar no sólo su desempeño en el manejo, administración y ejecución de los recursos públicos, sino también para conocer las acciones realizadas por cada gobierno en aras de transparentar el desempeño de su gestión.						
	Metodología de evaluación del ITEDIF.						
	OTRO						
	ANUAL						
	Meta Anual Programada	8.000					
	Avance Registrado		0.000	0.000	0.000	8.000	8.000
	Implementar y ejecutar las acciones conducentes para el correcto anclaje y funcionamiento del Sistema Estatal Anticorrupción.						
	Porcentaje de avance en el funcionamiento del proceso de captación de propuestas e información ciudadana.						
	Nivel Objetivo de COMPONENTE						
	El indicador mide el grado de avance que tiene la Secretaría Ejecutiva del Sistema Anticorrupción del Estado de Quintana Roo en el desarrollo del proceso para captar propuestas y procesar la información ciudadana.						
	(Fases implementadas / fases programadas) x 100						
	PORCENTAJE						

SECRETARÍA EJECUTIVA DEL SISTEMA ANTICORRUPCIÓN DEL ESTADO DE QUINTANA ROO INDICADORES DE RESULTADOS POR PROGRAMA PRESUPUESTARIO Y OBJETIVOS DEL PED 2016-2022 Y SUS PROGRAMAS DERIVADOS AÑO 2020							
Folio de Pp	PROGRAMA PRESUPUESTARIO / OBJETIVO DEL PED 2016-2022 Y PROGRAMA DERIVADO / INDICADOR	Meta	Avance				
	Nombre / Nivel de Objetivo / Descripción / Método de Cálculo / Tipo de Método / Periodicidad / Meta Anual Programada / Avance Registrado		Trimestre 1	Trimestre 2	Trimestre 3	Trimestre 4	Anual
	ANUAL						
	Meta Anual Programada	100.000					
	Avance Registrado	0.000	0.000	0.000	0.000	100.000	100.000
	OTRO						
	ANUAL						
	Meta Anual Programada	10.000					
	Avance Registrado	0.000	0.000	0.000	0.000	0.000	0.000
O004	Sistema Estatal de Información y Vinculación con la Plataforma Nacional Digital. (PND)						
	Construir de la mano de los ciudadanos un gobierno honesto, confiable y transparente, soportado en la rendición de cuentas y el acceso a la información pública como herramientas para garantizar equidad política y social.						
	Posición estatal del Índice de transparencia y disponibilidad de la información fiscal						
	Nivel Objetivo de FIN						
	El Índice de Transparencia y disponibilidad de la información fiscal es un instrumento estadístico que la disponibilidad y calidad de la información financiera y fiscal generada por las entidades federativas, la cual servirá como insumo para evaluar no sólo su desempeño en el manejo, administración y ejecución de los recursos públicos, sino también para conocer las acciones realizadas por cada gobierno en aras de transparentar el desempeño de su gestión.						
	Metodología de evaluación del ITEDIF						
	OTRO						
	ANUAL						
	Meta Anual Programada	6.000					
	Avance Registrado	0.000	0.000	0.000	0.000	6.000	6.000
	Contribuir a impulsar una Administración Pública ordenada, controlada y transparente en la obtención de resultados y materialización de sus metas, que garantice la efectiva rendición de cuentas y el combate frontal a la corrupción mediante el cumplimiento de las normas en materia de anticorrupción.						
	Posición estatal del Índice de transparencia y disponibilidad de la información fiscal						
	Nivel Objetivo de PROPÓSITO						
	El Índice de Transparencia y disponibilidad de la información fiscal es un instrumento estadístico que la disponibilidad y calidad de la información financiera y fiscal generada por las entidades federativas, la cual servirá como insumo para evaluar no sólo su desempeño en el manejo, administración y ejecución de los recursos públicos, sino también para conocer las acciones realizadas por cada gobierno en aras de transparentar el desempeño de su gestión.						
	Metodología de evaluación del ITEDIF.						
	OTRO						
	ANUAL						
	Meta Anual Programada	6.000					
	Avance Registrado	0.000	0.000	0.000	0.000	6.000	6.000
	Implementar y ejecutar las acciones conducentes para el correcto anclaje y funcionamiento del Sistema Estatal Anticorrupción.						
	Porcentaje de solicitudes de información en la plataforma atendidas.						
	Nivel Objetivo de COMPONENTE						
	El indicador mide el grado de avance en las solicitudes ciudadanas que tiene la Secretaría Ejecutiva del Sistema Estatal anticorrupción en cuanto a la información que se maneja en la Plataforma Digital Nacional						
	(Total de solicitudes atendidas/ Total de solicitudes recibidas) *100						

SECRETARÍA EJECUTIVA DEL SISTEMA ANTICORRUPCIÓN DEL ESTADO DE QUINTANA ROO INDICADORES DE RESULTADOS POR PROGRAMA PRESUPUESTARIO Y OBJETIVOS DEL PED 2016-2022 Y SUS PROGRAMAS DERIVADOS AÑO 2020							
Folio de Pp	PROGRAMA PRESUPUESTARIO / OBJETIVO DEL PED 2016-2022 Y PROGRAMA DERIVADO / INDICADOR	Meta	Avance				
	Nombre / Nivel de Objetivo / Descripción / Método de Cálculo / Tipo de Método / Periodicidad / Meta Anual Programada / Avance Registrado		Trimestre 1	Trimestre 2	Trimestre 3	Trimestre 4	Anual
	PORCENTAJE						
	ANUAL						
	Meta Anual Programada	80.000					
	Avance Registrado		0.000	0.000	0.000	80.00	80.00
O005	Constituir las bases de coordinación de todos los integrantes del Comité Coordinador del Sistema Anticorrupción del Estado.						
	Construir de la mano de los ciudadanos un gobierno honesto, confiable y transparente, soportado en la rendición de cuentas y el acceso a la información pública como herramientas para garantizar equidad política y social.						
	Posición estatal del Índice de transparencia y disponibilidad de la información fiscal						
	Nivel Objetivo de FIN						
	El Índice de Transparencia y disponibilidad de la información fiscal es un instrumento estadístico que la disponibilidad y calidad de la información financiera y fiscal generada por las entidades federativas, la cual servirá como insumo para evaluar no sólo su desempeño en el manejo, administración y ejecución de los recursos públicos, sino también para conocer las acciones realizadas por cada gobierno en aras de transparentar el desempeño de su gestión.						
	Metodología de evaluación del ITEDIF						
	OTRO						
	ANUAL						
	Meta Anual Programada	86000					
	Avance Registrado		0.000	0.000	0.000	6.000	6.000
	Contribuir a impulsar una Administración Pública ordenada, controlada y transparente en la obtención de resultados y materialización de sus metas, que garantice la efectiva rendición de cuentas y el combate frontal a la corrupción mediante el cumplimiento de las normas en materia de anticorrupción.						
	Posición estatal del Índice de transparencia y disponibilidad de la información fiscal						
	Nivel Objetivo de PROPÓSITO						
	El Índice de Transparencia y disponibilidad de la información fiscal es un instrumento estadístico que la disponibilidad y calidad de la información financiera y fiscal generada por las entidades federativas, la cual servirá como insumo para evaluar no sólo su desempeño en el manejo, administración y ejecución de los recursos públicos, sino también para conocer las acciones realizadas por cada gobierno en aras de transparentar el desempeño de su gestión.						
	Metodología de evaluación del ITEDIF.						
	OTRO						
	ANUAL						
	Meta Anual Programada	6.000					
	Avance Registrado		0.000	0.000	0.000	6.000	6.000
	Implementar y ejecutar las acciones conducentes para el correcto anclaje y funcionamiento del Sistema Estatal Anticorrupción.						
	Número de informes de actividades.						
	Nivel Objetivo de COMPONENTE						
	Este indicador pretende medir el cumplimiento de las facultades y encomiendas de cada integrante del comité coordinador.						
	Informe de actividades.						
	OTRO						
	ANUAL						
	Meta Anual Programada	100.00					

SECRETARÍA EJECUTIVA DEL SISTEMA ANTICORRUPCIÓN DEL ESTADO DE QUINTANA ROO INDICADORES DE RESULTADOS POR PROGRAMA PRESUPUESTARIO Y OBJETIVOS DEL PED 2016-2022 Y SUS PROGRAMAS DERIVADOS AÑO 2020							
Folio de Pp	PROGRAMA PRESUPUESTARIO / OBJETIVO DEL PED 2016-2022 Y PROGRAMA DERIVADO / INDICADOR	Meta	Avance				
			Trimestre 1	Trimestre 2	Trimestre 3	Trimestre 4	Anual
		Avance Registrado	0.000	0.000	0.000	100.00	100.00
	Implementar y ejecutar las acciones conducentes para el correcto anclaje y funcionamiento del Sistema Estatal Anticorrupción.						
	Número de sesiones ordinarias celebradas.						

3.2.3 Principales Acciones y Resultados de la gestión de Programas Presupuestarios.

De acuerdo con las atribuciones conferidas a la Secretaría Ejecutiva del Sistema Anticorrupción del Estado de Quintana Roo, y al ejercicio de las actividades institucionales a cargo de la Secretaría Técnica durante el ejercicio fiscal 2020, se ejecutaron los programas presupuestarios:

Establecimiento de la Política Anticorrupción del Estado de Quintana Roo;

Sistema Estatal de Información y Vinculación con la Plataforma Nacional Digital (PND); y
Constituir las Bases de Coordinación de todos los integrantes del Comité Coordinador del Sistema Anticorrupción del Estado.

De los cuales sus principales resultados se describen en esta sección.

- Elaboración, validación, aprobación y publicación de la política anticorrupción del Estado de Quintana Roo.
- Adquisición, instalación y configuración del sitio central de datos para la implementación del sistema local de información
- Elaboración, aprobación y publicación de las bases de coordinación de la forma de trabajar con los proveedores de información.

3.2.3.1 De los programas y actividades institucionales.

0003 – Establecimiento de la Política Anticorrupción del Estado de Quintana Roo

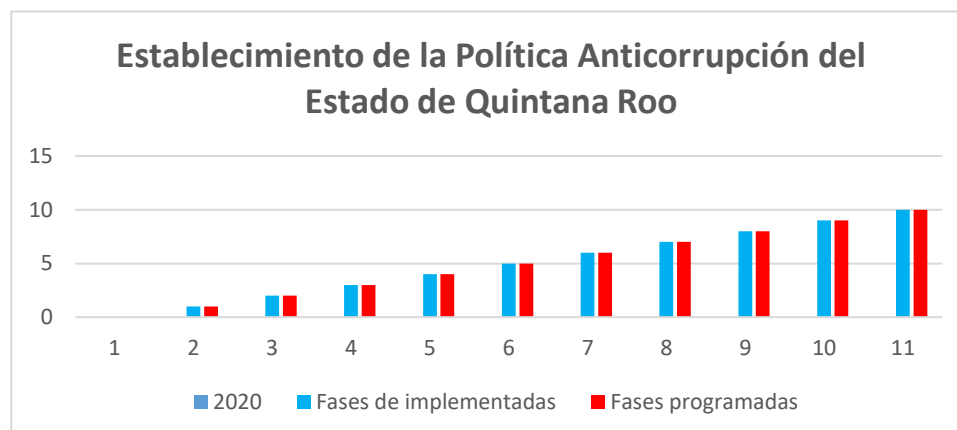
El propósito central del programa es el de crear, proponer e implementar una Política Pública para combatir la corrupción a largo plazo en el estado.

Para lograr el objetivo previsto del presente programa presupuestal en el ejercicio 2020, con el recurso financiero autorizado, se realizaron varias acciones que coadyuvaban al avance de

la elaboración de la Política Anticorrupción del Estado de Quintana Roo, misma que se tenía contemplada en dos etapas definidas. La primera etapa consistió en el diagnóstico de este fenómeno, llevado a cabo a través de encuestas físicas y digitales en todo el Estado de Quintana Roo, la conformación de un consejo consultivo integrado por personas con gran experiencia en el tema, mismas que elaboraron un documento que se integrará a la política pública, y como última actividad tuvieron lugar los foros ciudadanos para recaudar propuestas que de igual forma se integraran al documento, todo esto se logró gracias al presupuesto asignado y liberado en tiempo y forma en este ejercicio, además del trabajo coordinado del personal de la Secretaría Ejecutiva, en el que toda la plantilla se vio en la necesidad de involucrarse debido a que es un gran proyecto que demanda esfuerzo doble y adicionalmente la Secretaría Ejecutiva aun no logra cubrir el mínimo de su estructura aprobada; se tuvo también el apoyo de los integrantes del comité de participación ciudadana a través de la comisión ejecutiva previsto en la Ley del Sistema Anticorrupción, cabe destacar que la política estatal debe estar alineada a la política nacional elaborada por la Secretaría Ejecutiva del Sistema Nacional Anticorrupción y se aprobó por el comité coordinador nacional para mantener un solo objetivo y así lograr su efectividad.

La prioridad planteada como meta en la Secretaría Ejecutiva del Sistema Anticorrupción del Estado de Quintana Roo para el ejercicio 2020, fue la de diseñar y elaborar el documento que contiene la Política Anticorrupción del Estado de Quintana Roo.

Denominación	Unidad de Medida	Metas		Porcentaje de Cumplimiento Alcanzado /Programado
Establecimiento de la Política Anticorrupción del Estado de Quintana Roo		2020		
		Programado	Alcanzada	
Fases Implementadas del Proyecto	Fases	2	2	100.00
Observaciones: Se logró concluir la política pública del sistema anticorrupción del Estado de Quintana Roo				
Fuente: Dirección de Administración y Finanzas de la SESAEQROO.				

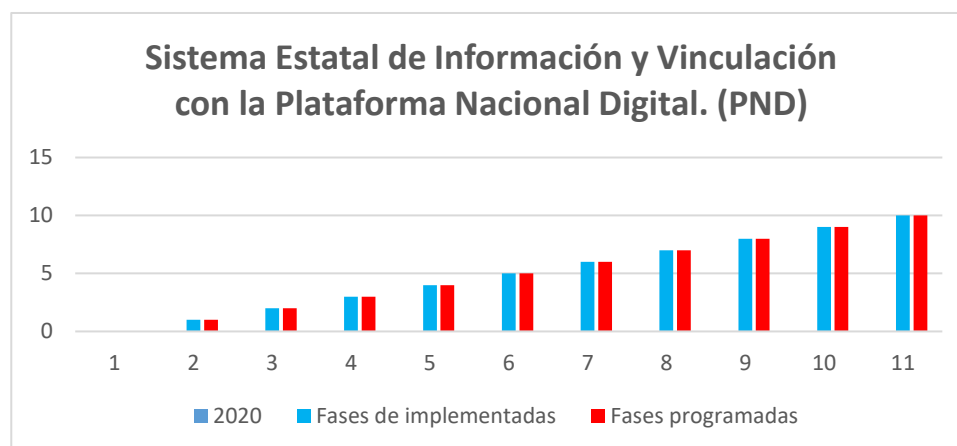


0004.- Sistema Estatal de Información y Vinculación con la Plataforma Nacional Digital (PND)

El objetivo central de la implementación del Sistema Estatal de Información y Vinculación con la Plataforma Nacional Digital (PND) es la de implementar un sistema local de información en la Secretaría Ejecutiva para operar con la plataforma nacional digital alimentado por los dueños de la información que en este caso son los entes públicos.

Este programa presupuestario tiene como principal meta, implementar un subsistema que se enfoque en las declaraciones patrimoniales, en donde en primera instancia se llevaron únicamente las de los servidores públicos que laboran en la Secretaría Ejecutiva del Sistema Anticorrupción del Estado de Quintana Roo, y de alguna forma incorporarlos al sistema Estatal de información con la adecuación del formato único de declaraciones que apruebe el comité coordinador nacional, quedando en espera de que se autoricen por el mismo comité los demás subsistemas, sin embargo ya se está tomando la capacitación correspondiente para el manejo, adquisición y funcionamiento del software y hardware que contendrá el equipo.

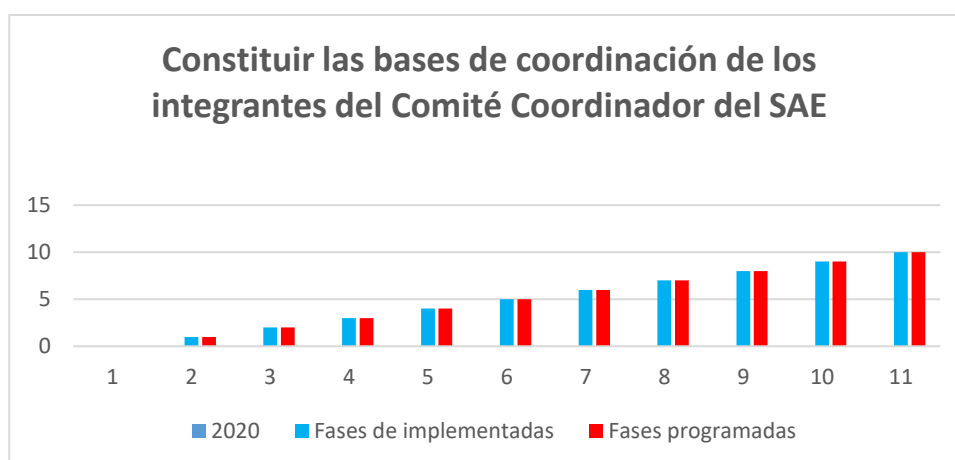
Denominación	Unidad de Medida	Metas		Porcentaje de Cumplimiento Alcanzado /Programado
Sistema Estatal de Información y Vinculación con la Plataforma Nacional Digital (PND)		2020		
		Programado	Alcanzada	
Fases Implementadas del Proyecto	Fases	2	1	80.0*
Observaciones: Se logró la adquisición, instalación y configuración del sitio central de datos para la implementación del sistema local de información en la Secretaría Ejecutiva del Sistema Anticorrupción del Estado de Quintana Roo				
Fuente: Dirección de Administración y Finanzas de la SESAEQROO.				



O005.- Constituir las Bases de Coordinación de todos los integrantes del Comité Coordinador del Sistema Anticorrupción del Estado.

Para que se lleve a cabo la operación del sistema estatal de información es menester de los integrantes del comité coordinador, aprobar las bases para trabajar de manera conjunta, para lo cual se han llevado a cabo en coordinación con la comisión ejecutiva que incluye a la Secretaría Ejecutiva, una serie de propuestas de lineamientos para la operatividad interna de los integrantes del comité coordinador que estos han aprobado, y que es un primer plano de los trabajos realizados para que posteriormente, cuando termine de definir el sistema nacional anticorrupción sus lineamientos, y como debe funcionar en su totalidad la plataforma digital nacional, también tengan las herramientas para aterrizar las bases de coordinación a nivel estatal.

Denominación	Unidad de Medida	Metas		Porcentaje de Cumplimiento Alcanzado /Programado
Constituir las Bases de Coordinación de todos los integrantes del Comité Coordinador del Sistema Anticorrupción del Estado		2020		
		Programado	Alcanzada	
Fases Implementadas del Proyecto	Fases	2	2	100.00
Observaciones: Se logró establecer y aprobar los lineamientos que regulan los procedimientos para llevar a cabo las sesiones del comité coordinador y de la comisión ejecutiva, siendo estas, herramientas que sirvan para aterrizar las bases de coordinación a nivel estatal				
Fuente: Dirección de Administración y Finanzas de la SESAEQROO.				



3.2.3.2 De los programas y Proyectos Destinados a la Atención de la Igualdad de Hombres y Mujeres

3.2.3.2.1 De los programas orientados a la atención de la Perspectiva de Género.

Datos Generales del Programa Presupuestario			
Institución responsable:		Unidades responsables:	
Programa Presupuestario (Pp):		Finalidad:	Función:
Actividad Institucional:			Subfunción:
NO APLICA			
Monto aprobado:			
Población objetivo:	Número de mujeres:	Número de hombres:	
Población atendida:	Número de mujeres:	Número de hombres:	
Descripción de la problemática de género o brecha de desigualdad que se atiende en la ejecución del programa:			

Alineación	
Plan Estatal de Desarrollo 2016-2022	
Eje:	
Programa:	
Línea(s) de acción:	
NO APLICA	
Programa derivado del PED 2016-2022	
Nombre:	
Objetivo:	
Estrategia:	
Línea(s) de acción:	
Objetivo estratégico de la dependencia, entidad u organismo:	

Resultados						
Indicadores						
Denominación	Unidad responsable	Unidad de medida	Frecuencia	Meta anual esperada	Meta anual alcanzada	Avance anual (%)
Componente	La que corresponda	Dato del SIPPRES	Dato del SIPPRES	Dato del SIPPRES	Dato del SIPPRES	Dato del SIPPRES
Descripción cualitativa de acciones realizadas:				NO APLICA		
Justificación de la diferencia entre metas esperadas y alcanzadas:						
Acciones de mejora para el siguiente ejercicio fiscal:						

Avance en el Ejercicio del presupuesto aprobado para el Programa (miles de pesos)				
Unidad Responsable	Presupuesto anual para el Programa registrado para la Atención de la Perspectiva de Género			
	Aprobado	Modificado	Pagado	Avance (%)
La que corresponda	NO APLICA			
TOTAL				

3.2.3.2.2 De los programas orientados a la atención de los Derechos de las Niñas, Niños y Adolescentes.

NO APLICA

ANEXOS

FORMATOS REFERIDOS EN LA LEY DE DISCIPLINA FINANCIERA DE LAS ENTIDADES FEDERATIVAS Y MUNICIPIOS

FORMATO 1 ESTADO DE SITUACIÓN FINANCIERA DETALLADO – LDF

SECRETARÍA EJECUTIVA DEL SISTEMA ANTICORRUPCIÓN DEL ESTADO DE QUINTANA ROO					
ESTADO DE SITUACIÓN FINANCIERA DETALLADO – LDF					
Al de 31 de Diciembre de 2020 y al 31 de Diciembre 2019					
(Miles de Pesos)					
Concepto	2020	2019	Concepto	2020	2019
ACTIVO			PASIVO		
Activo Circulante			Pasivo Circulante		
Efectivo y Equivalentes	626	432	Cuentas por Pagar a Corto Plazo	706	451
Efectivo	0	0	Servicios Personales por Pagar a Corto Plazo	132	134
Bancos/Tesorería	615	421	Proveedores por Pagar a Corto Plazo	258	19
Bancos/Dependencias y Otros	0	0	Contratistas por Obras Públicas por Pagar a Corto Plazo	0	0
Inversiones Temporales (Hasta 3 meses)	0	0	Participaciones y Aportaciones por Pagar a Corto Plazo	0	0
Fondos con Afectación Específica	0	0	Transferencias Otorgadas por Pagar a Corto Plazo	0	0
Depósitos de Fondos de Terceros en Garantía y/o Administración	11	11	Intereses, Comisiones y Otros Gastos de la Deuda Pública por Pagar a Corto Plazo	0	0
Otros Efectivos y Equivalentes	0	0	Retenciones y Contribuciones por Pagar a Corto Plazo	316	298
Derechos a Recibir Efectivo o Equivalentes	98	36	Devoluciones de la Ley de Ingresos por Pagar a Corto Plazo	0	0
Inversiones Financieras de Corto Plazo	0	0	Otras Cuentas por Pagar a Corto Plazo	0	0
Cuentas por Cobrar a Corto Plazo	94	36	Documentos por Pagar a Corto Plazo	2	2
Deudores Diversos por Cobrar a Corto Plazo	4	0	Documentos Comerciales por Pagar a Corto Plazo	0	0
Ingresos por Recuperar a Corto Plazo	0	0	Documentos con Contratistas por Obras Públicas por Pagar a Corto Plazo	0	0
Deudores por Anticipos de la Tesorería a Corto Plazo	0	0	Otros Documentos por Pagar a Corto Plazo	2	2
Préstamos Otorgados a Corto Plazo	0	0	Porción a Corto Plazo de la Deuda Pública a Largo Plazo	0	0
Otros Derechos a Recibir Efectivo o Equivalentes a Corto Plazo	0	0	Porción a Corto Plazo de la Deuda Pública	0	0
Derechos a Recibir Bienes o Servicios	0	0	Porción a Corto Plazo de Arrendamiento Financiero	0	0
Anticipo a Proveedores por Adquisición de Bienes y Prestación de Servicios a Corto Plazo	0	0	Títulos y Valores a Corto Plazo	0	0
Anticipo a Proveedores por Adquisición de Bienes Inmuebles y Muebles a Corto Plazo	0	0	Pasivos Diferidos a Corto Plazo	0	0
Anticipo a Proveedores por Adquisición de Bienes Intangibles a Corto Plazo	0	0	Ingresos Cobrados por Adelantado a Corto Plazo	0	0
Anticipo a Contratistas por Obras Públicas a Corto Plazo	0	0	Intereses Cobrados por Adelantado a Corto Plazo	0	0
Otros Derechos a Recibir Bienes o Servicios a Corto Plazo	0	0	Otros Pasivos Diferidos a Corto Plazo	0	0
Inventarios	0	0	Fondos y Bienes de Terceros en Garantía y/o Administración a Corto Plazo	0	0
Inventario de Mercancías para Venta	0	0	Fondos en Garantía a Corto Plazo	0	0
Inventario de Mercancías Terminadas	0	0	Fondos en Administración a Corto Plazo	0	0
Inventario de Mercancías en Proceso de Elaboración	0	0	Fondos Contingentes a Corto Plazo	0	0
Inventario de Materias Primas, Materiales y Suministros para Producción	0	0	Fondos de Fideicomisos, Mandatos y Contratos Análogos a Corto Plazo	0	0
Bienes en Tránsito	0	0	Otros Fondos de Terceros en Garantía y/o Administración a Corto Plazo	0	0
Almacenes	0	0	Valores y Bienes en Garantía a Corto Plazo	0	0
Estimación por Pérdida o Deterioro de Activos Circulantes	0	0	Provisiones a Corto Plazo	0	0
Estimaciones para Cuentas Incobrables por Derechos a Recibir Efectivo o Equivalentes	0	0	Provisión para Demandas y Juicios a Corto Plazo	0	0
Estimación por Deterioro de Inventarios	0	0	Provisión para Contingencias a Corto Plazo	0	0
Otros Activos Circulantes	0	0	Otras Provisiones a Corto Plazo	0	0
Valores en Garantía	0	0	Otros Pasivos a Corto Plazo	0	0
Bienes en Garantía (excluye depósitos de fondos)	0	0	Ingresos por Clasificar	0	0
Bienes Derivados de Embargos, Decomisos, Aseguramientos y Dación en Pago	0	0	Recaudación por Participar	0	0
Adquisición con Fondos de Terceros	0	0	Otros Pasivos Circulantes	0	0
Total de Activos Circulantes	724	468	Total de Pasivos Circulantes	708	453
Activo No Circulante			Pasivo No Circulante		

SECRETARÍA EJECUTIVA DEL SISTEMA ANTICORRUPCIÓN DEL ESTADO DE QUINTANA ROO					
ESTADO DE SITUACIÓN FINANCIERA DETALLADO – LDF					
Al de 31 de Diciembre de 2020 y al 31 de Diciembre 2019					
(Miles de Pesos)					
Concepto	2020	2019	Concepto	2020	2019
ACTIVO			PASIVO		
Inversiones Financieras a Largo Plazo	0	0	Cuentas por Pagar a Largo Plazo	0	0
Derechos a Recibir Efectivo o Equivalentes a Largo Plazo	0	0	Documentos por Pagar a Largo Plazo	0	0
Bienes Inmuebles, Infraestructura y Construcciones en Proceso	0	0	Deuda Pública a Largo Plazo	0	0
Bienes Muebles	995	215	Pasivos Diferidos a Largo Plazo	0	0
Activos Intangibles	57	0	Fondos y Bienes de Terceros en Garantía y/o en Administración a Largo Plazo	0	0
Depreciación, Deterioro y Amortización Acumulada de Bienes	-95	-41	Provisiones a Largo Plazo	0	0
Activos Diferidos	0	0	Total de Pasivos No Circulantes	0	0
Estimación por Pérdida o Deterioro de Activos no Circulantes	0	0			
Otros Activos no Circulantes	0	0	Total del Pasivo	708	453
	0	0			
Total de Activos No Circulantes	957	174	HACIENDA PÚBLICA/PATRIMONIO		
			Hacienda Pública/Patrimonio Contribuido	0	0
			Aportaciones	0	0
			Donaciones de Capital	0	0
			Actualización de la Hacienda Pública/Patrimonio	0	0
			Hacienda Pública/Patrimonio Generado	973	189
			Resultados del Ejercicio (Ahorro/ Desahorro)	784	-1,336
			Resultados de Ejercicios Anteriores	189	1,525
			Revalúos	0	0
			Reservas	0	0
			Rectificaciones de Resultados de Ejercicios Anteriores	0	0
			Exceso o Insuficiencia en la Actualización de la Hacienda Pública/Patrimonio	0	0
			Resultado por Posición Monetaria	0	0
			Resultado por Tenencia de Activos no Monetarios	0	0
			Total Hacienda Pública/Patrimonio	973	189
Total del Activo	1,681	642	Total del Pasivo y Hacienda Pública/Patrimonio	1,681	642

Secretario Técnico

Mtro. Luis Eduardo Anica Rodríguez

Director Administrativo

Mtro. Freddie Edmundo Gómez Hernández

CUENTA PÚBLICA
2020



FORMATO 2 INFORME ANALÍTICO DE LA DEUDA PÚBLICA Y OTROS PASIVOS – LDF

SECRETARÍA EJECUTIVA DEL SISTEMA ANTICORRUPCIÓN DEL ESTADO DE QUINTANA ROO Informe Analítico de la Deuda Pública y Otros Pasivos - LDF Del 1 de Enero al 31 de Diciembre de 2020 (Miles de Pesos)							
Denominación de la Deuda Pública y Otros Pasivos	Saldo al 31 de diciembre de 2019	Disposiciones del Periodo	Amortizaciones del Periodo	Revaluaciones, Reclasificaciones y Otros Ajustes	Saldo Final del Periodo h=d+e-f+g	Pago de Intereses del Periodo	Pago de Comisiones y demás costos asociados durante el Periodo
1. Deuda Pública (1=A+B) A. Corto Plazo (A=a1+a2+a3) a1) Instituciones de Crédito a2) Títulos y Valores a3) Arrendamientos Financieros B. Largo Plazo (B=b1+b2+b3) b1) Instituciones de Crédito b2) Títulos y Valores b3) Arrendamientos Financieros 2. Otros Pasivos 3. Total de la Deuda Pública y Otros Pasivos (3=1+2) 4. Deuda Contingente 1 (informativo) A. Deuda Contingente 1 B. Deuda Contingente 2 C. Deuda Contingente XX 5. Valor de Instrumentos Bono Cupón Cero 2(Informativo) A. Instrumento Bono Cupón Cero 1 B. Instrumento Bono Cupón Cero 2 C. Instrumento Bono Cupón Cero XX							

No Aplica

1 Se refiere a cualquier Financiamiento sin fuente o garantía de pago definida, que sea asumida de manera solidaria o subsidiaria por las Entidades Federativas con sus Municipios, organismos descentralizados y empresas de participación estatal mayoritaria y fideicomisos, locales o municipales, y por los Municipios con sus respectivos organismos descentralizados y empresas de participación municipal mayoritaria.

1 Se refiere al valor del Bono Cupón Cero que respalda el pago de los créditos asociados al mismo (Activo).

Obligaciones a Corto Plazo	Monto Contratado	Plazo Pactado	Tasa de Interés	Comisiones y Costos Relacionados	Tasa Efectiva
6. Obligaciones a Corto Plazo (Informativo) A. Crédito 1 B. Crédito 2 C. Crédito XX					

FORMATO 3 INFORME ANALÍTICO DE OBLIGACIONES DIFERENTES DE FINANCIAMIENTOS – LDF

SECRETARÍA EJECUTIVA DEL SISTEMA ANTICORRUPCIÓN DEL ESTADO DE QUINTANA ROO										
Informe Analítico de Obligaciones Diferentes de Financiamientos LDF										
Del 1 de Enero al 31 de Diciembre de 2020										
(Miles de Pesos)										
Denominación de las Obligaciones Diferentes de Financiamiento	Fecha del Contrato	Fecha de inicio de operación del proyecto	Fecha de vencimiento	Monto de la inversión pactado	Plazo pactado	Monto promedio mensual del pago de la contraprestación	Monto promedio mensual del pago de la contraprestación correspondiente al pago de inversión	Monto pagado de la inversión al 31 de Diciembre de 2020	Monto pagado de la inversión actualizado al 31 de Diciembre de 2020	Saldo pendiente por pagar de la inversión al 31 de Diciembre de 2020
(c)	(d)	(e)	(f)	(g)	(h)	(i)	(j)	(k)	(l)	(m = g l)
A. Asociaciones Público Privadas (APP's) (A=a+b+c+d) a) APP 1 b) APP 2 c) APP 3 d) APP XX B. Otros Instrumentos (B=a+b+c+d) a) Otro Instrumento 1 b) Otro Instrumento 2 c) Otro Instrumento 3 d) Otro Instrumento XX C. Total de Obligaciones Diferentes de Financiamiento (C=A+B)										

No Aplica

FORMATO 4 BALANCE PRESUPUESTARIO – LDF

SECRETARÍA EJECUTIVA DEL SISTEMA ANTICORRUPCIÓN DEL ESTADO DE QUINTANA ROO BALANCE PRESUPUESTARIO - Ley de Disciplina Financiera Del 1 de enero al 31 de diciembre de 2020 (Miles de pesos)			
Concepto	Estimado/ Aprobado	Devengado	Recaudado/ Pagado
A. Ingresos Totales (A = A1+A2+A3)	18,000	13,505	13,411
A1. Ingresos de Libre Disposición	18,000	13,505	13,411
A2. Transferencias Federales Etiquetadas	0	0	0
A3. Financiamiento Neto	0	0	0
B. Egresos Presupuestarios (B = B1+B2)	18,000	13,504	13,087
B1. Gasto No Etiquetado (sin incluir Amortización de la Deuda Pública)	18,000	13,504	13,087
B2. Gasto Etiquetado (sin incluir Amortización de la Deuda Pública)	0	0	0
C. Remanentes del Ejercicio Anterior (C = C1 + C2)	0	0	0
C1. Remanentes de Ingresos de Libre Disposición aplicados en el periodo	0	0	0
C2. Remanentes de Transferencias Federales Etiquetadas aplicados en el periodo	0	0	0
I. Balance Presupuestario (I = A - B + C)	0	1	324
II. Balance Presupuestario sin Financiamiento Neto (II = I - A3)	0	1	324
I. Balance Presupuestario sin Financiamiento Neto y sin Remanentes del Ejercicio Anterior (III= II - C)	0	1	324
Concepto	Aprobado	Devengado	Pagado
E. Intereses, Comisiones y Gastos de la Deuda (E = E1+E2)	0	0	0
E1. Intereses, Comisiones y Gastos de la Deuda con Gasto No Etiquetado	0	0	0
E2. Intereses, Comisiones y Gastos de la Deuda con Gasto Etiquetado	0	0	0
IV. Balance Primario (IV = III + E)	0	1	324
Concepto	Estimado/ Aprobado	Devengado	Recaudado/ Pagado
F. Financiamiento (F = F1 + F2)	0	0	0
F1. Financiamiento con Fuente de Pago de Ingresos de Libre Disposición	0	0	0
F2. Financiamiento con Fuente de Pago de Transferencias Federales Etiquetadas	0	0	0
G. Amortización de la Deuda (G = G1 + G2)	0	0	0
G1. Amortización de la Deuda Pública con Gasto No Etiquetado	0	0	0
G2. Amortización de la Deuda Pública con Gasto Etiquetado	0	0	0
A3. Financiamiento Neto (A3 = F - G)	0	0	0
Concepto	Estimado/ Aprobado	Devengado	Recaudado/ Pagado
A1. Ingresos de Libre Disposición	18,000	13,505	13,411
A3.1 Financiamiento Neto con Fuente de Pago de Ingresos de Libre Disposición (A3.1 = F1 - G1)	0	0	0
F1. Financiamiento con Fuente de Pago de Ingresos de Libre Disposición	0	0	0
G1. Amortización de la Deuda Pública con Gasto No Etiquetado	0	0	0
B1. Gasto No Etiquetado (sin incluir Amortización de la Deuda Pública)	18,000	13,504	13,087
C1. Remanentes de Ingresos de Libre Disposición aplicados en el periodo	0	0	0
V. Balance Presupuestario de Recursos Disponibles (V = A1 + A3.1 - B1 + C1)	0	1	324
VI. Balance Presupuestario de Recursos Disponibles sin Financiamiento Neto (VI = V - A3.1)	0	1	324
Concepto	Estimado/ Aprobado	Devengado	Recaudado/ Pagado
A2. Transferencias Federales Etiquetadas	0	0	0
A3.2 Financiamiento Neto con Fuente de Pago de Transferencias Federales Etiquetadas (A3.2 = F2 - G2)	0	0	0
F2. Financiamiento con Fuente de Pago de Transferencias Federales Etiquetadas	0	0	0
G2. Amortización de la Deuda Pública con Gasto Etiquetado	0	0	0
B2. Gasto Etiquetado (sin incluir Amortización de la Deuda Pública)	0	0	0

SECRETARÍA EJECUTIVA DEL SISTEMA ANTICORRUPCIÓN DEL ESTADO DE QUINTANA ROO BALANCE PRESUPUESTARIO - Ley de Disciplina Financiera Del 1 de enero al 31 de diciembre de 2020 (Miles de pesos)			
Concepto	Estimado/ Aprobado	Devengado	Recaudado/ Pagado
C2. Remanentes de Transferencias Federales Etiquetadas aplicados en el periodo	0	0	0
VII. Balance Presupuestario de Recursos Etiquetados (VII = A2 + A3.2 - B2 + C2)	0	0	0
VIII. Balance Presupuestario de Recursos Etiquetados sin Financiamiento Neto (VIII = VII - A3.2)	0	0	0

Las cifras pueden presentar diferencias por redondeos.

Secretario Técnico

Director Administrativo

Mtro. Luis Eduardo Anica Rodríguez

Mtro. Fredie Edmundo Gómez Hernández

FORMATO 5 ESTADO ANALÍTICO DE INGRESOS DETALLADO – LDF

SECRETARÍA EJECUTIVA DEL SISTEMA ANTICORRUPCIÓN DEL ESTADO DE QUINTANA ROO						
Estado Analítico de Ingresos Detallado - LDF						
Del 1 de Enero al 31 de Diciembre de 2020						
(Miles de Pesos)						
Concepto	Ingreso					Diferencia
	Estimado	Ampliaciones/ (Reducciones)	Modificado	Devengado	Recaudado	
Ingresos de Libre Disposición						
A. Impuestos	0	0	0	0	0	0
B. Cuotas y Aportaciones de Seguridad Social	0	0	0	0	0	0
C. Contribuciones de Mejoras	0	0	0	0	0	0
D. Derechos	0	0	0	0	0	0
E. Productos	0	0	0	0	0	0
F. Aprovechamientos	0	0	0	0	0	0
G. Ingresos por Ventas de Bienes y Servicios	0	4	4	4	4	4
H. Participaciones	0	0	0	0	0	0
h1) Fondo General de Participaciones	0	0	0	0	0	0
h2) Fondo de Fomento Municipal	0	0	0	0	0	0
h3) Fondo de Fiscalización y Recaudación	0	0	0	0	0	0
h4) Fondo de Compensación	0	0	0	0	0	0
h5) Fondo de Extracción de Hidrocarburos	0	0	0	0	0	0
h6) Impuesto Especial Sobre Producción y Servicios	0	0	0	0	0	0
h7) 0.136% de la Recaudación Federal Participable	0	0	0	0	0	0
h8) 3.17% Sobre Extracción de Petróleo	0	0	0	0	0	0
h9) Gasolinas y Diésel	0	0	0	0	0	0
h10) Fondo del Impuesto Sobre la Renta	0	0	0	0	0	0
h11) Fondo de Estabilización de los Ingresos de las Entidades Federativas	0	0	0	0	0	0
I. Incentivos Derivados de la Colaboración Fiscal	0	0	0	0	0	0
i1) Tenencia o Uso de Vehículos	0	0	0	0	0	0
i2) Fondo de Compensación ISAN	0	0	0	0	0	0
i3) Impuesto Sobre Automóviles Nuevos	0	0	0	0	0	0
i4) Fondo de Compensación de Repecos-Intermedios	0	0	0	0	0	0
i5) Otros Incentivos Económicos	0	0	0	0	0	0
J. Transferencias	18,000	-2,959	15,041	13,501	13,401	-4,593
K. Convenios	0	0	0	0	0	0
k1) Otros Convenios y Subsidios	0	0	0	0	0	0
L. Otros Ingresos de Libre Disposición	0	0	0	0	0	0
l1) Participaciones en Ingresos Locales	0	0	0	0	0	0
l2) Otros Ingresos de Libre Disposición	0	0	0	0	0	0
I. Total de Ingresos de Libre Disposición	18,000	-2,955	15,045	13,505	13,411	-4,593
Ingresos Excedentes de Ingresos de Libre Disposición						
Transferencias Federales Etiquetadas						
A. Aportaciones	0	0	0	0	0	0
a1) Fondo de Aportaciones para la Nómina Educativa y Gasto Operativo	0	0	0	0	0	0
a2) Fondo de Aportaciones para los Servicios de Salud	0	0	0	0	0	0
a3) Fondo de Aportaciones para la Infraestructura Social	0	0	0	0	0	0
a4) Fondo de Aportaciones para el Fortalecimiento de los Municipios y de las Demarcaciones Territoriales del Distrito Federal	0	0	0	0	0	0
a5) Fondo de Aportaciones Múltiples	0	0	0	0	0	0
a6) Fondo de Aportaciones para la Educación Tecnológica y de Adultos	0	0	0	0	0	0
a7) Fondo de Aportaciones para la Seguridad Pública de los Estados y del Distrito Federal	0	0	0	0	0	0
a8) Fondo de Aportaciones para el Fortalecimiento de las Entidades Federativas	0	0	0	0	0	0
B. Convenios	0	0	0	0	0	0
b1) Convenios de Protección Social en Salud	0	0	0	0	0	0
b2) Convenios de Descentralización	0	0	0	0	0	0
b3) Convenios de Reasignación	0	0	0	0	0	0
b4) Otros Convenios y Subsidios	0	0	0	0	0	0
C. Fondos Distintos de Aportaciones	0	0	0	0	0	0
c1) Fondo para Entidades Federativas y Municipios Productores de Hidrocarburos	0	0	0	0	0	0
c2) Fondo Minero	0	0	0	0	0	0
D. Transferencias, Subsidios y Subvenciones, y Pensiones y Jubilaciones	0	0	0	0	0	0
E. Otras Transferencias Federales Etiquetadas	0	0	0	0	0	0
II. Total de Transferencias Federales Etiquetadas	0	0	0	0	0	0
III. Ingresos Derivados de Financiamientos	0	0	0	0	0	0
A. Ingresos Derivados de Financiamientos	0	0	0	0	0	0
IV. Total de Ingresos	18,000	-2,955	15,045	13,505	13,411	-4,593

SECRETARÍA EJECUTIVA DEL SISTEMA ANTICORRUPCIÓN DEL ESTADO DE QUINTANA ROO						
Estado Analítico de Ingresos Detallado - LDF						
Del 1 de Enero al 31 de Diciembre de 2020						
(Miles de Pesos)						
Concepto	Ingreso					Diferencia
	Estimado	Ampliaciones/ (Reducciones)	Modificado	Devengado	Recaudado	
Datos Informativos	0	0	0	0	0	0
1. Ingresos Derivados de Financiamientos con Fuente de Pago de Ingresos de Libre Disposición	0	0	0	0	0	0
2. Ingresos Derivados de Financiamientos con Fuente de Pago de Transferencias Federales Etiquetadas	0	0	0	0	0	0
3. Ingresos Derivados de Financiamientos	0	0	0	0	0	0
	18,000	-2,955	15,045	13,505	13,411	-4,589
				Ingresos excedentes		

Secretario Técnico

Director Administrativo

Mtro. Luis Eduardo Anica Rodríguez

Mtro. Fredie Edmundo Gómez Hernández

FORMATO 6A ESTADO ANALÍTICO DEL EJERCICIO DEL PRESUPUESTO DE EGRESOS DETALLADO LDF (CLASIFICACIÓN POR OBJETO DEL GASTO).

SECRETARÍA EJECUTIVA DEL SISTEMA ANTICORRUPCIÓN DEL ESTADO DE QUINTANA ROO ESTADO ANALÍTICO DEL PRESUPUESTO DE EGRESOS DETALLADO - Ley de Disciplina Financiera Clasificación por Objeto del Gasto Del 01 de Enero al 31 de Diciembre de 2020 (Miles de Pesos)						
Concepto	Aprobado	Ampliaciones /Reducciones	Modificado	Devengado	Pagado	Subejercicio
I. Gasto No Etiquetado	18,000	-2,955	15,045	13,504	13,087	1,541
Servicios Personales	5,876	0	5,876	4,587	4,455	1,289
Remuneraciones al Personal de Carácter Permanente	1,710	0	1,710	1,331	1,331	379
Remuneraciones al Personal de Carácter Transitorio	0	0	0	0	0	0
Remuneraciones Adicionales y Especiales	3,732	0	3,732	2,922	2,831	810
Seguridad Social	434	0	434	334	293	100
Otras Prestaciones Sociales y Económicas	0	0	0	0	0	0
Previsiones	0	0	0	0	0	0
Pago de Estímulos a Servidores Públicos	0	0	0	0	0	0
Materiales y Suministros	295	-20	275	245	245	30
Materiales de Administración, Emisión de Documentos y Artículos Oficiales	93	8	101	101	101	0
Alimentos y Utensilios	40	-9	31	9	9	22
Materias Primas y Materiales de Producción y Comercialización	0	0	0	0	0	0
Materiales y Artículos de Construcción y de Reparación	46	41	87	87	87	0
Productos Químicos, Farmacéuticos y de Laboratorio	0	3	3	3	3	0
Combustibles, Lubricantes y Aditivos	90	-59	31	23	23	8
Vestuario, Blancos, Prendas de Protección y Artículos Deportivos	0	3	3	3	3	0
Materiales y Suministros para Seguridad	0	0	0	0	0	0
Herramientas, Refacciones y Accesorios Menores	26	-7	19	19	19	0
Servicios Generales	10,914	-2,935	7,979	7,758	7,724	221
Servicios Básicos	214	-29	185	169	168	16
Servicios de Arrendamiento	154	58	212	206	206	6
Servicios Profesionales, Científicos, Técnicos y Otros Servicios	9,531	-2,549	6,982	6,943	6,942	39
Servicios Financieros, Bancarios y Comerciales	12	12	24	16	16	8
Servicios de Instalación, Reparación, Mantenimiento y Conservación	136	49	185	165	165	20
Servicios de Comunicación Social y Publicidad	0	4	4	0	0	4
Servicios de Traslado y Viáticos	260	-119	141	64	59	77
Servicios Oficiales	444	-361	83	78	78	5
Otros Servicios Generales	163	0	163	117	90	46
Transferencias, Asignaciones, Subsidios y Otras Ayudas	0	0	0	0	0	0
Transferencias Internas y Asignaciones al Sector Público	0	0	0	0	0	0
Transferencias al Resto del Sector Público	0	0	0	0	0	0
Subsidios y Subvenciones	0	0	0	0	0	0
Ayudas Sociales	0	0	0	0	0	0
Pensiones y Jubilaciones	0	0	0	0	0	0
Transferencias a Fideicomisos, Mandatos y Otros Análogos	0	0	0	0	0	0
Transferencias a la Seguridad Social	0	0	0	0	0	0
Donativos	0	0	0	0	0	0
Transferencias al Exterior	0	0	0	0	0	0
Bienes Muebles, Inmuebles e Intangibles	915	0	915	914	663	1
Mobiliario y Equipo de Administración	498	79	577	577	372	0
Mobiliario y Equipo Educativo y Recreativo	44	-34	10	9	9	1
Equipo e Instrumental Médico y de Laboratorio	0	0	0	0	0	0
Vehículos y Equipo de Transporte	240	-29	211	211	211	0
Equipo de Defensa y Seguridad	0	0	0	0	0	0
Maquinaria, Otros Equipos y Herramientas	84	-24	60	60	42	0
Activos Biológicos	0	0	0	0	0	0
Bienes Inmuebles	0	0	0	0	0	0
Activos Intangibles	49	8	57	57	29	0
Inversión Pública	0	0	0	0	0	0
Obra Pública en Bienes de Dominio Público	0	0	0	0	0	0
Obra Pública en Bienes Propios	0	0	0	0	0	0
Proyectos Productivos y Acciones de Fomento	0	0	0	0	0	0
Inversiones Financieras y Otras Provisiones	0	0	0	0	0	0
Inversiones para el Fomento de Actividades Productivas	0	0	0	0	0	0
Acciones y Participaciones de Capital	0	0	0	0	0	0
Compra de Títulos y Valores	0	0	0	0	0	0
Concesión de Préstamos	0	0	0	0	0	0
Inversiones en Fideicomisos, Mandatos y Otros Análogos	0	0	0	0	0	0
Otras Inversiones Financieras	0	0	0	0	0	0
Provisiones para Contingencias y Otras Erogaciones Especiales	0	0	0	0	0	0
Participaciones y Aportaciones	0	0	0	0	0	0
Participaciones	0	0	0	0	0	0
Aportaciones	0	0	0	0	0	0
Convenios	0	0	0	0	0	0
Deuda Pública	0	0	0	0	0	0
Amortización de la Deuda Pública	0	0	0	0	0	0
Intereses de la Deuda Pública	0	0	0	0	0	0
Comisiones de la Deuda Pública	0	0	0	0	0	0
Gastos de la Deuda Pública	0	0	0	0	0	0
Costo por Coberturas	0	0	0	0	0	0
Apoyos Financieros	0	0	0	0	0	0
Adeudos de Ejercicios Fiscales Anteriores (ADEFAS)	0	0	0	0	0	0
II. Gasto Etiquetado	0	0	0	0	0	0
Servicios Personales	0	0	0	0	0	0
Remuneraciones al Personal de Carácter Permanente	0	0	0	0	0	0
Remuneraciones al Personal de Carácter Transitorio	0	0	0	0	0	0
Remuneraciones Adicionales y Especiales	0	0	0	0	0	0
Seguridad Social	0	0	0	0	0	0

SECRETARÍA EJECUTIVA DEL SISTEMA ANTICORRUPCIÓN DEL ESTADO DE QUINTANA ROO						
ESTADO ANALÍTICO DEL PRESUPUESTO DE EGRESOS DETALLADO - Ley de Disciplina Financiera						
Clasificación por Objeto del Gasto						
Del 01 de Enero al 31 de Diciembre de 2020						
(Miles de Pesos)						
Concepto	Aprobado	Ampliaciones /Reducciones	Modificado	Devengado	Pagado	Subejercicio
Otras Prestaciones Sociales y Económicas	0	0	0	0	0	0
Previsiones	0	0	0	0	0	0
Pago de Estímulos a Servidores Públicos	0	0	0	0	0	0
Materiales y Suministros	0	0	0	0	0	0
Materiales de Administración, Emisión de Documentos y Artículos Oficiales	0	0	0	0	0	0
Alimentos y Utensilios	0	0	0	0	0	0
Materias Primas y Materiales de Producción y Comercialización	0	0	0	0	0	0
Materiales y Artículos de Construcción y de Reparación	0	0	0	0	0	0
Productos Químicos, Farmacéuticos y de Laboratorio	0	0	0	0	0	0
Combustibles, Lubricantes y Aditivos	0	0	0	0	0	0
Vestuario, Blancos, Prendas de Protección y Artículos Deportivos	0	0	0	0	0	0
Materiales y Suministros para Seguridad	0	0	0	0	0	0
Herramientas, Refacciones y Accesorios Menores	0	0	0	0	0	0
Servicios Generales	0	0	0	0	0	0
Servicios Básicos	0	0	0	0	0	0
Servicios de Arrendamiento	0	0	0	0	0	0
Servicios Profesionales, Científicos, Técnicos y Otros Servicios	0	0	0	0	0	0
Servicios Financieros, Bancarios y Comerciales	0	0	0	0	0	0
Servicios de Instalación, Reparación, Mantenimiento y Conservación	0	0	0	0	0	0
Servicios de Comunicación Social y Publicidad	0	0	0	0	0	0
Servicios de Traslado y Viáticos	0	0	0	0	0	0
Servicios Oficiales	0	0	0	0	0	0
Otros Servicios Generales	0	0	0	0	0	0
Transferencias, Asignaciones, Subsidios y Otras Ayudas	0	0	0	0	0	0
Transferencias Internas y Asignaciones al Sector Público	0	0	0	0	0	0
Transferencias al Resto del Sector Público	0	0	0	0	0	0
Subsidios y Subvenciones	0	0	0	0	0	0
Ayudas Sociales	0	0	0	0	0	0
Pensiones y Jubilaciones	0	0	0	0	0	0
Transferencias a Fideicomisos, Mandatos y Otros Análogos	0	0	0	0	0	0
Transferencias a la Seguridad Social	0	0	0	0	0	0
Donativos	0	0	0	0	0	0
Transferencias al Exterior	0	0	0	0	0	0
Bienes Muebles, Inmuebles e Intangibles	0	0	0	0	0	0
Mobiliario y Equipo de Administración	0	0	0	0	0	0
Mobiliario y Equipo Educativo y Recreativo	0	0	0	0	0	0
Equipo e Instrumental Médico y de Laboratorio	0	0	0	0	0	0
Vehículos y Equipo de Transporte	0	0	0	0	0	0
Equipo de Defensa y Seguridad	0	0	0	0	0	0
Maquinaria, Otros Equipos y Herramientas	0	0	0	0	0	0
Activos Biológicos	0	0	0	0	0	0
Bienes Inmuebles	0	0	0	0	0	0
Activos Intangibles	0	0	0	0	0	0
Inversión Pública	0	0	0	0	0	0
Obra Pública en Bienes de Dominio Público	0	0	0	0	0	0
Obra Pública en Bienes Propios	0	0	0	0	0	0
Proyectos Productivos y Acciones de Fomento	0	0	0	0	0	0
Inversiones Financieras y Otras Provisiones	0	0	0	0	0	0
Inversiones para el Fomento de Actividades Productivas	0	0	0	0	0	0
Acciones y Participaciones de Capital	0	0	0	0	0	0
Compra de Títulos y Valores	0	0	0	0	0	0
Concesión de Préstamos	0	0	0	0	0	0
Inversiones en Fideicomisos, Mandatos y Otros Análogos	0	0	0	0	0	0
Otras Inversiones Financieras	0	0	0	0	0	0
Provisiones para Contingencias y Otras Erogaciones Especiales	0	0	0	0	0	0
Participaciones y Aportaciones	0	0	0	0	0	0
Participaciones	0	0	0	0	0	0
Aportaciones	0	0	0	0	0	0
Convenios	0	0	0	0	0	0
Deuda Pública	0	0	0	0	0	0
Amortización de la Deuda Pública	0	0	0	0	0	0
Intereses de la Deuda Pública	0	0	0	0	0	0
Comisiones de la Deuda Pública	0	0	0	0	0	0
Gastos de la Deuda Pública	0	0	0	0	0	0
Costo por Coberturas	0	0	0	0	0	0
Apoyos Financieros	0	0	0	0	0	0
Adeudos de Ejercicios Fiscales Anteriores (ADEFAS)	0	0	0	0	0	0
Total	18,000	-2,955	15,045	13,504	13,087	1,541

Las cifras pueden presentar diferencias por redondeos

Secretario Técnico

Director Administrativo

Mtro. Luis Eduardo Anica Rodríguez

Mtro. Fredie Edmundo Gómez Hernández

FORMATO 6B ESTADO ANALÍTICO DEL EJERCICIO DEL PRESUPUESTO DE EGRESOS DETALLADO LDF (CLASIFICACIÓN ADMINISTRATIVA)

SECRETARÍA EJECUTIVA DEL SISTEMA ANTICORRUPCIÓN DEL ESTADO DE QUINTANA ROO						
ESTADO ANALÍTICO DEL PRESUPUESTO DE EGRESOS DETALLADO - Ley de Disciplina Financiera						
Clasificación Administrativa						
Del 01 de Enero al 31 de Diciembre de 2020						
(Miles de Pesos)						
Entidad	Aprobado	Ampliaciones /Reducciones	Modificado	Devengado	Pagado	Subejercicio
I. Gasto No Etiquetado	18,000	-2,955	15,045	13,504	13,087	1,541
Sector Público De Las Entidades Federativas						
Sector Público No Financiero						
Gobierno General Estatal						
Poder Ejecutivo						
Apoyo a la Gestión Pública y al Mejoramiento de la Gestión (No Sectorizado)						
Secretaría Ejecutiva Del Sistema Anticorrupción Del Estado De Quintana Roo	18,000	-2,955	15,045	13,504	13,087	1,541
II. Gasto Etiquetado	0	0	0	0	0	0
Sector Público De Las Entidades Federativas						
Sector Público No Financiero						
Gobierno General Estatal						
Poder Ejecutivo						
Apoyo a la Gestión Pública y al Mejoramiento de la Gestión (No Sectorizado)						
Secretaría Ejecutiva Del Sistema Anticorrupción Del Estado De Quintana Roo	0	0	0	0	0	0
Total	18,000	-2,955	15,045	13,504	13,087	1,541

Las cifras pueden presentar diferencias por redondeos.

Secretario Técnico

Director Administrativo

Mtro. Luis Eduardo Anica Rodríguez

Mtro. Fredie Edmundo Gómez Hernández

FORMATO 6C ESTADO ANALÍTICO DEL EJERCICIO DEL PRESUPUESTO DE
EGRESOS DETALLADO LDF (CLASIFICACIÓN FUNCIONAL)

SECRETARÍA EJECUTIVA DEL SISTEMA ANTICORRUPCIÓN DEL ESTADO DE QUINTANA ROO ESTADO ANALÍTICO DEL PRESUPUESTO DE EGRESOS DETALLADO - Ley de Disciplina Financiera Clasificación Funcional Del 01 de Enero al 31 de Diciembre de 2020 (Miles de Pesos)						
Concepto	Aprobado	Ampliaciones /Reducciones	Modificado	Devengado	Pagado	Subejercicio
I. Gasto No Etiquetado	18,000	-2,955	15,045	13,504	13,087	1,541
Gobierno	18,000	-2,955	15,045	13,504	13,087	1,541
Legislación	0	0	0	0	0	0
Justicia	0	0	0	0	0	0
Coordinación de la Política de Gobierno	18,000	-2,955	15,045	13,504	13,087	1,541
Relaciones Exteriores	0	0	0	0	0	0
Asuntos Financieros y Hacendarios	0	0	0	0	0	0
Seguridad Nacional	0	0	0	0	0	0
Asuntos de Orden Público y de Seguridad Interior	0	0	0	0	0	0
Otros Servicios Generales	0	0	0	0	0	0
Desarrollo Social	0	0	0	0	0	0
Protección Ambiental	0	0	0	0	0	0
Vivienda y Servicios a la Comunidad	0	0	0	0	0	0
Salud	0	0	0	0	0	0
Recreación, Cultura y Otras Manifestaciones Sociales	0	0	0	0	0	0
Educación	0	0	0	0	0	0
Protección Social	0	0	0	0	0	0
Otros Asuntos Sociales	0	0	0	0	0	0
Desarrollo Económico	0	0	0	0	0	0
Asuntos Económicos, Comerciales y Laborales en General	0	0	0	0	0	0
Agropecuaria, Silvicultura, Pesca y Caza	0	0	0	0	0	0
Combustibles y Energía	0	0	0	0	0	0
Minería, Manufacturas y Construcción	0	0	0	0	0	0
Transporte	0	0	0	0	0	0
Comunicaciones	0	0	0	0	0	0
Turismo	0	0	0	0	0	0
Ciencia, Tecnología e Innovación	0	0	0	0	0	0
Otras Industrias y Otros Asuntos Económicos	0	0	0	0	0	0
Otros	0	0	0	0	0	0
Transacciones de la Deuda Pública / Costo Financiero de la	0	0	0	0	0	0
Transferencias, Participaciones y Aportaciones entre	0	0	0	0	0	0
Saneamiento del Sistema Financiero	0	0	0	0	0	0
Adeudos de Ejercicios Fiscales Anteriores	0	0	0	0	0	0
II. Gasto Etiquetado	0	0	0	0	0	0
Gobierno	0	0	0	0	0	0
Legislación	0	0	0	0	0	0
Justicia	0	0	0	0	0	0
Coordinación de la Política de Gobierno	0	0	0	0	0	0
Relaciones Exteriores	0	0	0	0	0	0
Asuntos Financieros y Hacendarios	0	0	0	0	0	0
Seguridad Nacional	0	0	0	0	0	0
Asuntos de Orden Público y de Seguridad Interior	0	0	0	0	0	0
Otros Servicios Generales	0	0	0	0	0	0
Desarrollo Social	0	0	0	0	0	0
Protección Ambiental	0	0	0	0	0	0
Vivienda y Servicios a la Comunidad	0	0	0	0	0	0
Salud	0	0	0	0	0	0
Recreación, Cultura y Otras Manifestaciones Sociales	0	0	0	0	0	0
Educación	0	0	0	0	0	0
Protección Social	0	0	0	0	0	0
Otros Asuntos Sociales	0	0	0	0	0	0
Desarrollo Económico	0	0	0	0	0	0
Asuntos Económicos, Comerciales y Laborales en General	0	0	0	0	0	0
Agropecuaria, Silvicultura, Pesca y Caza	0	0	0	0	0	0
Combustibles y Energía	0	0	0	0	0	0
Minería, Manufacturas y Construcción	0	0	0	0	0	0
Transporte	0	0	0	0	0	0
Comunicaciones	0	0	0	0	0	0
Turismo	0	0	0	0	0	0
Ciencia, Tecnología e Innovación	0	0	0	0	0	0
Otras Industrias y Otros Asuntos Económicos	0	0	0	0	0	0
Otros	0	0	0	0	0	0
Transacciones de la Deuda Pública / Costo Financiero de la	0	0	0	0	0	0
Transferencias, Participaciones y Aportaciones entre	0	0	0	0	0	0
Saneamiento del Sistema Financiero	0	0	0	0	0	0
Adeudos de Ejercicios Fiscales Anteriores	0	0	0	0	0	0
Total	18,000	-2,955	15,045	13,504	13,087	1,541

Las cifras pueden presentar diferencias por redondeos.

Secretario Técnico

Director Administrativo

Mtro. Luis Eduardo Anica Rodríguez

Mtro. Fredie Edmundo Gómez Hernández

FORMATO 6D ESTADO ANALÍTICO DEL EJERCICIO DEL PRESUPUESTO DE EGRESOS DETALLADO LDF (CLASIFICACIÓN DE SERVICIOS PERSONALES POR CATEGORÍA)

SECRETARÍA EJECUTIVA DEL SISTEMA ANTICORRUPCIÓN DEL ESTADO DE QUINTANA ROO ESTADO ANALÍTICO DEL PRESUPUESTO DE EGRESOS DETALLADO - Ley de Disciplina Financiera Clasificación de Servicios Personales por Categoría Del 01 de Enero al 31 de Diciembre de 2020 (Miles de Pesos)						
Concepto	Aprobado	Ampliaciones /Reducciones	Modificado	Devengado	Pagado	Subejercicio
I. Gasto No Etiquetado	18,000	-2,955	15,045	13,504	13,087	1,541
Personal Administrativo y de Servicio Público	18,000	-2,955	15,045	13,504	13,087	1,541
Magisterio	0	0	0	0	0	0
Servicios de Salud	0	0	0	0	0	0
Personal Administrativo	0	0	0	0	0	0
Personal Médico, Paramédico y afin	0	0	0	0	0	0
Seguridad Pública	0	0	0	0	0	0
Gastos asociados a la Implementación de Nuevas Leyes Federales o Reformas a las mismas	0	0	0	0	0	0
Sentencias laborales definitivas	0	0	0	0	0	0
II. Gasto Etiquetado	0	0	0	0	0	0
Personal Administrativo y de Servicio Público	0	0	0	0	0	0
Magisterio	0	0	0	0	0	0
Servicios de Salud	0	0	0	0	0	0
Personal Administrativo	0	0	0	0	0	0
Personal Médico, Paramédico y afin	0	0	0	0	0	0
Seguridad Pública	0	0	0	0	0	0
Gastos asociados a la Implementación de Nuevas Leyes Federales o Reformas a las mismas	0	0	0	0	0	0
Sentencias laborales definitivas	0	0	0	0	0	0
Total	18,000	-2,955	15,045	13,504	13,087	1,541

Las cifras pueden presentar diferencias por redondeos.

Secretario Técnico

Director Administrativo

Mtro. Luis Eduardo Anica Rodríguez

Mtro. Fredie Edmundo Gómez Hernández

3.1 ANEXO 3-GUÍA DE CUMPLIMIENTO DE LA LEY DE DISCIPLINA FINANCIERA DE LAS ENTIDADES FEDERATIVAS Y MUNICIPIOS

SECRETARÍA EJECUTIVA DEL SISTEMA ANTICORRUPCIÓN DEL ESTADO DE QUINTANA ROO								
Guía de Cumplimiento de la Ley de Disciplina Financiera de las Entidades Federativas y Municipios								
Del 1 de enero al 31 de diciembre de 2020								
Indicadores de Observancia (c)	Implementación			Resultado		Fundamento (h)	Comentarios (i)	
	SI		NO					
	Mecanismo de Verificación (d)	Fecha estimada de cumplimiento (e)	Monto o valor (f)	Unidad (pesos/porcentaje) (g)				
INDICADORES PRESUPUESTARIOS								
A. INDICADORES CUANTITATIVOS								
1 Balance Presupuestario Sostenible (j)								
a.	Propuesto	Iniciativa de Ley de Ingresos y Proyecto de Presupuesto de Egresos			pesos	Art. 6 y 19 de la LDF	-	
b.	Aprobado	Ley de Ingresos y Presupuesto de Egresos			pesos	Art. 6 y 19 de la LDF	-	
c.	Ejercido	Cuenta Pública / Formato 4 LDF			pesos	Art. 6 y 19 de la LDF		
2 Balance Presupuestario de Recursos Disponibles Sostenible (k)								
a.	Propuesto	Iniciativa de Ley de Ingresos y Proyecto de Presupuesto de			pesos	Art. 6 y 19 de la LDF	-	

		Egresos					
b.	Aprobado	Ley de Ingresos y Presupuesto de Egresos			pesos	Art. 6 y 19 de la LDF	-
c.	Ejercido	Cuenta Pública / Formato 4 LDF			pesos	Art. 6 y 19 de la LDF	
3 Financiamiento Neto dentro del Techo de Financiamiento Neto (I)							
a.	Propuesto	Iniciativa de Ley de Ingresos			pesos	Art. 6, 19 y 46 de la LDF	-
b.	Aprobado	Ley de Ingresos			pesos	Art. 6, 19 y 46 de la LDF	-
c.	Ejercido	Cuenta Pública / Formato 4 LDF			pesos	Art. 6, 19 y 46 de la LDF	
4 Recursos destinados a la atención de desastres naturales							
a.	Asignación al fideicomiso para desastres naturales (m)						
a.1	Aprobado	Reporte Trim. Formato 6 a)			pesos	Art. 9 de la LDF	
a.2	Pagado	Cuenta Pública / Formato 6 a)			pesos	Art. 9 de la LDF	
b.	Aportación promedio realizada por la Entidad Federativa durante los 5 ejercicios previos, para infraestructura dañada por desastres naturales (n)	Autorizaciones de recursos aprobados por el FONDE N			pesos	Art. 9 de la LDF	
c.	Saldo del fideicomiso para desastres naturales (o)	Cuenta Pública / Auxiliar de Cuentas			pesos	Art. 9 de la LDF	
d.	Costo promedio de los últimos 5 ejercicios de la reconstrucción de	Autorizaciones de			pesos	Art. 9 de la LDF	

infraestructura dañada por desastres naturales (p)		recurso s aproba dos por el FONDE N						
5 Techo para servicios personales (q)								
a.	Asignación en el Presupuesto de Egresos	Reporte Trim. Format o 6 d)			pesos	Art. 10 y 21 de la LDF		
b.	Ejercido	Reporte Trim. Format o 6 d)			pesos	Art. 13 fracc. V y 21 de la LDF		
Previsiones de gasto para 6 compromisos de pago derivados de APPs (r)								
a.	Asignación en el Presupuesto de Egresos	Presup uesto de Egreso s			pesos	Art. 11 y 21 de la LDF		
7 Techo de ADEFAS para el ejercicio fiscal (s)								
a.	Propuesto	Proyect o de Presup uesto de Egreso s			pesos	Art. 12 y 20 de la LDF	-	
b.	Aprobado	Reporte Trim. Format o 6 a)			pesos	Art. 12 y 20 de la LDF		
c.	Ejercido	Cuenta Pública / Format o 6 a)			pesos	Art. 12 y 20 de la LDF		
B. INDICADORES CUALITATIVOS								
1 Iniciativa de Ley de Ingresos y Proyecto de Presupuesto de Egresos							LEY DE INGRE SOS:	
a.	Objetivos anuales, estrategias y metas para el ejercicio fiscal (t)	Iniciativ a de Ley de Ingreso s y Proyect o de Presup uesto de Egreso s				Art. 5 y 18 de la LDF	-	
b.	Proyecciones de ejercicios posteriores (u)	Iniciativ a de Ley de Ingreso s y				Art. 5 y 18 de la LDF	-	

		Proyecto de Presupuesto de Egresos / Formatos 7 a) y b)					
c.	Descripción de riesgos relevantes y propuestas de acción para enfrentarlos (v)	Iniciativa de Ley de Ingresos y Proyecto de Presupuesto de Egresos				Art. 5 y 18 de la LDF	-
d.	Resultados de ejercicios fiscales anteriores y el ejercicio fiscal en cuestión (w)	Iniciativa de Ley de Ingresos y Proyecto de Presupuesto de Egresos / Formatos 7 c) y d)				Art. 5 y 18 de la LDF	-
e.	Estudio actuarial de las pensiones de sus trabajadores (x)	Proyecto de Presupuesto de Egresos / Formato 8				Art. 5 y 18 de la LDF	-
2 Balance Presupuestario de Recursos Disponibles, en caso de ser negativo							
a.	Razones excepcionales que justifican el Balance Presupuestario de Recursos Disponibles negativo (y)	Iniciativa de Ley de Ingresos o Proyecto de Presupuesto de Egresos				Art. 6 y 19 de la LDF	
b.	Fuente de recursos para cubrir el Balance Presupuestario de Recursos Disponibles negativo (z)	Iniciativa de Ley de Ingresos o Proyecto de Presupuesto de				Art. 6 y 19 de la LDF	

		Egresos					
c.	Número de ejercicios fiscales y acciones necesarias para cubrir el Balance Presupuestario de Recursos Disponibles negativo (aa)	Iniciativa de Ley de Ingresos o Proyecto de Presupuesto de Egresos				Art. 6 y 19 de la LDF	
d.	Informes Trimestrales sobre el avance de las acciones para recuperar el Balance Presupuestario de Recursos Disponibles (bb)	Reporte Trim. y Cuenta Pública				Art. 6 y 19 de la LDF	
3 Servicios Personales							
a.	Remuneraciones de los servidores públicos (cc)	Proyecto de Presupuesto de Egresos				Art. 10 y 21 de la LDF	
b.	Previsiones salariales y económicas para cubrir incrementos salariales, creación de plazas y otros (dd)	Proyecto de Presupuesto de Egresos				Art. 10 y 21 de la LDF	
INDICADORES DEL EJERCICIO PRESUPUESTARIO							
A. INDICADORES CUANTITATIVOS							
1 Ingresos Excedentes derivados de Ingresos de Libre Disposición							
a.	Monto de Ingresos Excedentes derivados de ILD (ee)				pesos	Art. 14 y 21 de la LDF	-
b.	Monto de Ingresos Excedentes derivados de ILD destinados al fin del A.14, fracción I de la LDF (ff)				pesos	Art. 14 y 21 de la LDF	-
c.	Monto de Ingresos Excedentes derivados de ILD destinados al fin del A.14, fracción II, a) de la LDF (gg)				pesos	Art. 14 y 21 de la LDF	-
d.	Monto de Ingresos Excedentes derivados de ILD destinados al fin del A.14, fracción II, b) de la LDF (hh)				pesos	Art. 14 y 21 de la LDF	-
e.	Monto de Ingresos Excedentes derivados de ILD destinados al fin del artículo noveno transitorio de la LDF (ii)				pesos	Art. Noveno Transitorio de la LDF	-
B. INDICADORES CUALITATIVOS							

1	Análisis Costo-Beneficio para programas o proyectos de inversión mayores a 10 millones de UDIS (jj)				pesos	Art. 13 frac. III y 21 de la LDF	-
2	Análisis de conveniencia y análisis de transferencia de riesgos de los proyectos APPs (kk)					Art. 13 frac. III y 21 de la LDF	
3	Identificación de población objetivo, destino y temporalidad de subsidios (ll)					Art. 13 frac. VII y 21 de la LDF	
INDICADORES DE DEUDA PÚBLICA							
A. INDICADORES CUANTITATIVOS							
1 Obligaciones a Corto Plazo							
a.	Límite de Obligaciones a Corto Plazo (mm)				pesos	Art. 30 frac. I de la LDF	
b.	Obligaciones a Corto Plazo (nn)				pesos	Art. 30 frac. I de la LDF	

RELACIÓN DE LAS CUENTAS BANCARIAS PRODUCTIVAS, ESPECÍFICAS EN LAS CUALES SE DEPOSITAN RECURSOS FEDERALES TRANSFERIDOS

En relación a las cuentas bancarias productivas específicas de recursos federales, se aclara que no es aplicable, ya que este Ente no recibió depósitos provenientes de recursos federales, la presente fracción se presenta con la finalidad de dar cumplimiento al artículo 46, último párrafo de la Ley General de Contabilidad Gubernamental.

Secretaría Ejecutiva del Sistema Anticorrupción del Estado de Quintana Roo: Relación de cuentas bancarias productivas específicas Periodo 2020		
Fondo, Programa o Convenio	Datos de la Cuenta Bancaria	
	Institución Bancaria	Número de Cuenta
No Aplica		

RELACIÓN DE BIENES QUE COMPONEN EL PATRIMONIO DEL ENTE PÚBLICO (ENLACE WEB DONDE ESTA PUBLICADO)

Relación de Bienes Muebles:

<https://qroo.gob.mx/sites/default/files/unisitio2021/03/Relacion%20de%20Bienes%202020.pdf>

Relación de Bienes Inmuebles:

Se aclara que este Ente no cuenta con bienes inmuebles, la presente es con la finalidad de dar cumplimiento al artículo 23, último párrafo de la Ley General de Contabilidad Gubernamental.

RELACIÓN DE ESQUEMAS BURSÁTILES Y DE COBERTURAS FINANCIERAS.

En relación con los esquemas bursátiles y de coberturas financieras, se aclara que no es aplicable, ya que este Ente no realiza operaciones de dicha naturaleza, la presente es con la finalidad de dar cumplimiento al artículo 46, último párrafo de la Ley General de Contabilidad Gubernamental.

INGRESOS POR APORTACIONES ESPECIALES FEDERALES

Secretaría Ejecutiva del Sistema Anticorrupción del Estado de Quintana Roo Ingresos por Aportaciones Especiales Federales Ejercicio 2019 (Miles de Pesos)		
Concepto	No Aplica	Integración Recaudado / total de recaudado)
Nombre del ramo (Ramo X)	0.00	0.0%
Nombre del programa, convenio o fondo federal 1	0.00	0.0%
Nombre del programa, convenio o fondo federal 2	0.00	0.0%
Nombre del programa, convenio o fondo federal 3	0.00	0.0%
Total	0.00	0.0%

GASTOS POR APORTACIONES ESPECIALES FEDERALES

Secretaría Ejecutiva del Sistema Anticorrupción del Estado de Quintana Roo Gastos Por Aportaciones Especiales Federales Ejercicio 2019 (Miles de Pesos)				
Concepto	(A) Saldo del Devengado	(B) Saldo del Ejercicio	(C) Saldo del Pagado	(A+B+C=D) Total
Nombre del ramo (Ramo X)	0.00	0.00	0.00	0.00
1 Nombre del programa, convenio o fondo federal	0.00	0.00	0.00	0.00
2 Nombre del programa, convenio o fondo federal	0.00	0.00	0.00	0.00
3 Nombre del programa, convenio o fondo federal	0.00	0.00	0.00	0.00
Total	0.00	0.00	0.00	0.00

ESTADO PRESUPUESTARIO DE INGRESOS Y EGRESOS

SECRETARÍA EJECUTIVA DEL SISTEMA ANTICORRUPCIÓN DEL ESTADO DE QUINTANA ROO		
ESTADO PRESUPUESTARIO DE INGRESOS Y EGRESOS		
Del 1 de enero al 31 de diciembre de 2020		
(Miles de pesos)		
Concepto	2020	2019
Ingresos		
Impuestos	0	0
Cuotas y Aportaciones de seguridad social	0	0
Contribuciones de mejoras	0	0
Derechos	0	0
Productos	0	0
Aprovechamientos	0	0
Ingresos por ventas de bienes y servicios	4	0
Participaciones y Aportaciones	0	0
Transferencias, Asignaciones, Subsidios y Otras Ayudas	13,501	11,338
Endeudamiento interno	0	0
Suma de ingresos	13,505	11,338
Concepto	2020	2019
Egresos		
Servicios personales	4,587	3,781
Materiales y suministros	245	48
Servicios generales	7,758	7,168
Transferencias, asignaciones, subsidios y otras ayudas	0	0
Bienes muebles, inmuebles e intangibles	914	186
Inversión pública	0	0
Inversiones financieras y otras provisiones	0	0
Participaciones y aportaciones	0	0
Deuda pública	0	0
Suma de egresos	13,504	11,183
Superávit del ejercicio	1	155

ESTADOS ANALÍTICOS COMPARATIVOS DE INGRESOS PRESUPUESTARIOS.

SECRETARÍA EJECUTIVA DEL SISTEMA ANTICORRUPCIÓN DEL ESTADO DE QUINTANA ROO						
Estado Analítico de Ingresos CON BASE EN RECAUDADO Ejercicio 2020 comparativo con 2019 (Miles de Pesos)						
Concepto	2019	2020		Variaciones respecto a: Ingreso estimado		Variación Real *
	Recaudado	Estimado	recaudado	Importe	%	%
Impuestos	0	0	0	0	0.0%	0.0%
Cuotas y Aportaciones de Seguridad Social	0	0	0	0	0.0%	0.0%
Contribuciones de Mejoras	0	0	0	0	0.0%	0.0%
Derechos	0	0	0	0	0.0%	0.0%
Productos	0	0	0	0	0.0%	0.0%
Corriente	0	0	0	0	0.0%	0.0%
Capital	0	0	0	0	0.0%	0.0%
Aprovechamientos	0	0	0	0	0.0%	0.0%
Corriente	0	0	0	0	0.0%	0.0%
Capital	0	0	0	0	0.0%	0.0%
Ingresos por Ventas de Bienes y Servicios	0	0	4	4	0.0%	0.0%
Participaciones y Aportaciones	0	0	0	0	0.0%	0.0%
Transferencias, Asignaciones, Subsidios y Otras Ayudas	11,168	18,000	13,411	-4,589	-25.49%	16.14%
Ingresos Derivados de Financiamientos	0	0	0	0	0.0%	0.0%
Total	11,168	18,000	13,415	-4,585	-25.49%	16.17%

* Factor de deflatación 1.034

Deflactado con el Índice Nacional de Precios Promedio del Consumidor.

Las cifras pueden presentar diferencias por redondeos.

SECRETARÍA EJECUTIVA DEL SISTEMA ANTICORRUPCIÓN DEL ESTADO DE QUINTANA ROO						
Estado Analítico de Ingresos CON BASE EN RECAUDADO Ejercicio 2020 comparativo con 2019 (Miles de Pesos)						
Concepto	2019	2020		Variaciones respecto a: Ingreso estimado		Variación Real *
	Recaudado	Estimado	Recaudado	Importe	%	%
Ingresos del Gobierno	0	0	0	0	0.0%	0.0%
Impuestos	0	0	0	0	0.0%	0.0%
Contribuciones de Mejoras	0	0	0	0	0.0%	0.0%
Derechos	0	0	0	0	0.0%	0.0%
Productos	0	0	0	0	0.0%	0.0%
Corriente	0	0	0	0	0.0%	0.0%
Capital	0	0	0	0	0.0%	0.0%
Aprovechamientos	0	0	0	0	0.0%	0.0%
Corriente	0	0	0	0	0.0%	0.0%
Capital	0	0	0	0	0.0%	0.0%
Participaciones y Aportaciones	0	0	0	0	0.0%	0.0%
Transferencias, Asignaciones, Subsidios y Otras Ayudas	0	0	0	0	0.0%	0.0%
Ingresos de Organismos y Empresas	11,168	18,000	13,415	-4,585	-25.49%	16.17%
Cuotas y Aportaciones de Seguridad Social	0	0	0	0	0.0%	0.0%
Ingresos por Ventas de Bienes y Servicios	0	0	4	4	0.0%	0.0%
Transferencias, Asignaciones, Subsidios y Otras Ayudas	11,168	18,000	13,411	-4,589	-25.49%	16.14%
Ingresos derivados de financiamiento	0	0	0	0	0.0%	0.0%
Ingresos Derivados de Financiamientos	0	0	0	0	0.0%	0.0%
Total	11,168	18,000	13,415	-4,585	-25.49%	16.17%

* Factor de deflatación 1.034

Deflactado con el Índice Nacional de Precios Promedio del Consumidor.

Las cifras pueden presentar diferencias por redondeos.

ESTADOS ANALÍTICOS COMPARATIVOS DEL EJERCICIO DEL PRESUPUESTO DE EGRESOS.

Estado analítico del ejercicio del Presupuesto de Egresos por Objeto del gasto

SECRETARÍA EJECUTIVA DEL SISTEMA ANTICORRUPCIÓN DEL ESTADO DE QUINTANA ROO ESTADO ANALÍTICO DEL PRESUPUESTO DE EGRESOS CON BASE EN DEVENGADO Clasificación por Objeto del Gasto Ejercicio 2020 comparativo con 2019 (Miles de Pesos)						
Concepto	2019	2020		Variaciones respecto a: Presupuesto Aprobado 2020		Variación Real *
	Devengado	Aprobado	Devengado	Importe	%	%
Servicios Personales	3,781	5,876	4,587	-1,289	-21.94%	17.33%
Remuneraciones al Personal de Carácter Permanente	1,070	1,710	1,331	-379	-22.16%	20.30%
Remuneraciones al Personal de Carácter Transitorio	14	0	0	0		
Remuneraciones Adicionales y Especiales	2,468	3,732	2,922	-810	-21.70%	14.50%
Seguridad Social	229	434	334	-100	-23.04%	41.06%
Otras Prestaciones Sociales y Económicas	0	0	0	0	0%	0%
Previsiones	0	0	0	0	0%	0
Pago de Estímulos a Servidores Públicos	0	0	0	0	0%	0
Materiales y Suministros	48	295	245	-50	-16.95	393.63
Materiales de Administración, Emisión de Documentos y Artículos Oficiales	22	93	101	8	8.60	344.00
Alimentos y Utensilios	5	40	9	-31	-77.50	74.08
Materias Primas y Materiales de Producción y Comercialización	1	0	0	0	0	
Materiales y Artículos de Construcción y de Reparación	8	46	87	41	89.13	951.74
Productos Químicos, Farmacéuticos y de Laboratorio	0	0	3	3	0	
Combustibles, Lubricantes y Aditivos	9	90	23	-67	-74.44	147.15
Vestuario, Blancos, Prendas de Protección y Artículos Deportivos	0	0	3	3	0	
Materiales y Suministros para Seguridad	0	0	0	0	0	0
Herramientas, Refacciones y Accesorios Menores	3	26	19	-7	-26.92	512.51
Servicios Generales	7,168	10,914	7,758	-3,156	-28.92	4.67
Servicios Básicos	43	214	169	-45	-21.03	280.10
Servicios de Arrendamiento	220	154	206	52	33.77	9.44
Servicios Profesionales, Científicos, Técnicos y Otros Servicios	6,619	9,531	6,943	-2,588	-27.15	1.45
Servicios Financieros, Bancarios y Comerciales	0	12	16	4	33.33	
Servicios de Instalación, Reparación, Mantenimiento y Conservación	58	136	165	29	21.32	175.13
Servicios de Comunicación Social y Publicidad	0	0	0	0	0	0
Servicios de Traslado y Viáticos	121	260	64	-196	-75.38	-48.85
Servicios Oficiales	0	444	78	-366	-82.43	
Otros Servicios Generales	107	163	117	-46	-28.22	5.75
Transferencias, Asignaciones, Subsidios y Otras Ayudas	0	0	0	0	0	0
Transferencias Internas y Asignaciones al Sector Público	0	0	0	0	0	0
Transferencias al Resto del Sector Público	0	0	0	0	0	0
Subsidios y Subvenciones	0	0	0	0	0	0
Ayudas Sociales	0	0	0	0	0	0
Pensiones y Jubilaciones	0	0	0	0	0	0
Transferencias a Fideicomisos, Mandatos y Otros Análogos	0	0	0	0	0	0
Transferencias a la Seguridad Social	0	0	0	0	0	0
Donativos	0	0	0	0	0	0
Transferencias al Exterior	0	0	0	0	0	0
Bienes Muebles, Inmuebles e Intangibles	186	915	914	-1	-0.11	375.24
Mobiliario y Equipo de Administración	115	498	577	79	15.86	385.24
Mobiliario y Equipo Educativo y Recreativo	14	44	9	-35	-79.55	-37.83
Equipo e Instrumental Médico y de Laboratorio	0	0	0	0	0	0
Vehículos y Equipo de Transporte	0	240	211	-29	-12.08	
Equipo de Defensa y Seguridad	0	0	0	0	0	0
Maquinaria, Otros Equipos y Herramientas	44	84	60	-24	-28.57	31.88
Activos Biológicos	0	0	0	0	0	0
Bienes Inmuebles	0	0	0	0	0	0
Activos Intangibles	13	49	57	8	16.33	324.04
Inversión Pública	0	0	0	0	0	0
Obra Pública en Bienes de Dominio Público	0	0	0	0	0	0
Obra Pública en Bienes Propios	0	0	0	0	0	0
Proyectos Productivos y Acciones de Fomento	0	0	0	0	0	0
Inversiones Financieras y Otras Provisiones	0	0	0	0	0	0
Inversiones para el Fomento de Actividades Productivas	0	0	0	0	0	0
Acciones y Participaciones de Capital	0	0	0	0	0	0
Compra de Títulos y Valores	0	0	0	0	0	0
Concesión de Préstamos	0	0	0	0	0	0
Inversiones en Fideicomisos, Mandatos y Otros Análogos	0	0	0	0	0	0
Otras Inversiones Financieras	0	0	0	0	0	0
Provisiones para Contingencias y Otras Erogaciones Especiales	0	0	0	0	0	0
Participaciones y Aportaciones	0	0	0	0	0	0
Participaciones	0	0	0	0	0	0
Aportaciones	0	0	0	0	0	0
Convenios	0	0	0	0	0	0
Deuda Pública	0	0	0	0	0	0
Amortización de la Deuda Pública	0	0	0	0	0	0

SECRETARÍA EJECUTIVA DEL SISTEMA ANTICORRUPCIÓN DEL ESTADO DE QUINTANA ROO						
ESTADO ANALÍTICO DEL PRESUPUESTO DE EGRESOS						
CON BASE EN DEVENGADO						
Clasificación por Objeto del Gasto						
Ejercicio 2020 comparativo con 2019						
(Miles de Pesos)						
Concepto	2019	2020		Variaciones respecto a:		Variación
	Devengado	Aprobado	Devengado	Presupuesto Aprobado 2020		Real *
				Importe	%	%
Intereses de la Deuda Pública	0	0	0	0	0	0
Comisiones de la Deuda Pública	0	0	0	0	0	0
Gastos de la Deuda Pública	0	0	0	0	0	0
Costo por Coberturas	0	0	0	0	0	0
Apoyos Financieros	0	0	0	0	0	0
Adeudos de Ejercicios Fiscales Anteriores (ADEFAS)	0	0	0	0	0	0%
TOTALES	11,183	18,000	13,504	-4,496	-24.98%	16.78%

* Factor de deflatación 1.034

Deflactado con el Índice Nacional de Precios Promedio del Consumidor.

Las cifras pueden presentar diferencias por redondeos.

Nombre del Ente Público						
ESTADO ANALÍTICO DEL PRESUPUESTO DE EGRESOS						
CON BASE EN FLUJO DE EFECTIVO						
Clasificación por Objeto del Gasto						
Ejercicio 2020 comparativo con 2019						
(Miles de Pesos)						
Concepto	2019	2020		Variaciones respecto a:		Variación
	Pagado	Aprobado	Pagado	Presupuesto Aprobado 2020		Real *
				Importe	%	%
Servicios Personales	3,591	5,876	4,455	-1,421	-24.18	19.98
Remuneraciones al Personal de Carácter Permanente	1,070	1,710	1,331	-379	-22.16	20.30
Remuneraciones al Personal de Carácter Transitorio	10	0	0	0	0	0
Remuneraciones Adicionales y Especiales	2,394	3,732	2,831	-901	-24.14	14.37
Seguridad Social	117	434	293	-141	-32.49	142.19
Otras Prestaciones Sociales y Económicas	0	0	0	0	0	0
Previsiones	0	0	0	0	0	0
Pago de Estímulos a Servidores Públicos	0	0	0	0	0	0
Materiales y Suministros	46	295	245	-50	-16.95	415.1
Materiales de Administración, Emisión de Documentos y Artículos Oficiales	20	93	101	8	8.60	388.39
Alimentos y Utensilios	5	40	9	-31	-77.50	74.08
Materias Primas y Materiales de Producción y Comercialización	1	0	0	0	0	0
Materiales y Artículos de Construcción y de Reparación	8	46	87	41	89.13	951.74
Productos Químicos, Farmacéuticos y de Laboratorio	0	0	3	3	0	0
Combustibles, Lubricantes y Aditivos	9	90	23	-67	-74.44	147.15
Vestuario, Blancos, Prendas de Protección y Artículos Deportivos	0	0	3	3	0	0
Materiales y Suministros para Seguridad	0	0	0	0	0	0
Herramientas, Refacciones y Accesorios Menores	3	26	19	-7	-26.92	512.51
Servicios Generales	7,128	10,914	7,724	-3,190	-29.23	4.80
Servicios Básicos	39	214	168	-46	-21.50	316.60
Servicios de Arrendamiento	207	154	206	52	33.77	-3.76
Servicios Profesionales, Científicos, Técnicos y Otros Servicios	6,619	9,531	6,942	-2,589	-27.16	1.43
Servicios Financieros, Bancarios y Comerciales	0	12	16	4	33.33	0
Servicios de Instalación, Reparación, Mantenimiento y Conservación	58	136	165	29	21.32	175.13
Servicios de Comunicación Social y Publicidad	0	0	0	0	0	0
Servicios de Traslado y Viáticos	121	260	59	-201	-77.31	-52.84
Servicios Oficiales	0	444	78	-366	-82.43	0
Otros Servicios Generales	84	163	90	-73	-44.79	3.62
Transferencias, Asignaciones, Subsidios y Otras Ayudas	0	0	0	0	0	0
Transferencias Internas y Asignaciones al Sector Público	0	0	0	0	0	0
Transferencias al Resto del Sector Público	0	0	0	0	0	0
Subsidios y Subvenciones	0	0	0	0	0	0
Ayudas Sociales	0	0	0	0	0	0
Pensiones y Jubilaciones	0	0	0	0	0	0
Transferencias a Fideicomisos, Mandatos y Otros Análogos	0	0	0	0	0	0
Transferencias a la Seguridad Social	0	0	0	0	0	0
Donativos	0	0	0	0	0	0
Transferencias al Exterior	0	0	0	0	0	0
Bienes Muebles, Inmuebles e Intangibles	191	915	663	-252	-27.54	235.71
Mobiliario y Equipo de Administración	144	498	372	-126	-25.30	149.84
Mobiliario y Equipo Educativo y Recreativo	0	44	9	-35	-79.55	0
Equipo e Instrumental Médico y de Laboratorio	0	0	0	0	0	0
Vehículos y Equipo de Transporte	0	240	211	-29	-12.08	0
Equipo de Defensa y Seguridad	0	0	0	0	0	0
Maquinaria, Otros Equipos y Herramientas	0	84	42	-42	-50.00	0
Activos Biológicos	0	0	0	0	0	0
Bienes Inmuebles	0	0	0	0	0	0
Activos Intangibles	47	49	29	-20	-40.82	-40.33
Inversión Pública	0	0	0	0	0	0
Obra Pública en Bienes de Dominio Público	0	0	0	0	0	0
Obra Pública en Bienes Propios	0	0	0	0	0	0
Proyectos Productivos y Acciones de Fomento	0	0	0	0	0	0
Inversiones Financieras y Otras Provisiones	0	0	0	0	0	0

Nombre del Ente Público ESTADO ANALÍTICO DEL PRESUPUESTO DE EGRESOS CON BASE EN FLUJO DE EFECTIVO Clasificación por Objeto del Gasto Ejercicio 2020 comparativo con 2019 (Miles de Pesos)						
Concepto	2019	2020		Variaciones respecto a: Presupuesto Aprobado 2020		Variación Real *
	Pagado	Aprobado	Pagado	Importe	%	%
Inversiones para el Fomento de Actividades Productivas	0	0	0	0	0	0
Acciones y Participaciones de Capital	0	0	0	0	0	0
Compra de Títulos y Valores	0	0	0	0	0	0
Concesión de Préstamos	0	0	0	0	0	0
Inversiones en Fideicomisos, Mandatos y Otros Análogos	0	0	0	0	0	0
Otras Inversiones Financieras	0	0	0	0	0	0
Provisiones para Contingencias y Otras Erogaciones Especiales	0	0	0	0	0	0
Participaciones y Aportaciones	0	0	0	0	0	0
Participaciones	0	0	0	0	0	0
Aportaciones	0	0	0	0	0	0
Convenios	0	0	0	0	0	0
Deuda Pública	0	0	0	0	0	0
Amortización de la Deuda Pública	0	0	0	0	0	0
Intereses de la Deuda Pública	0	0	0	0	0	0
Comisiones de la Deuda Pública	0	0	0	0	0	0
Gastos de la Deuda Pública	0	0	0	0	0	0
Costo por Coberturas	0	0	0	0	0	0
Apoyos Financieros	0	0	0	0	0	0
Adeudos de Ejercicios Fiscales Anteriores (ADEFAS)	0	0	0	0	0	0
TOTALES	10,951	18,000	13,087	-4,913	-27.29%	-15.58%

* Factor de deflatación 1.034

Deflactado con el Índice Nacional de Precios Promedio del Consumidor.

Las cifras pueden presentar diferencias por redondeos.

Estado analítico del ejercicio del Presupuesto de Egresos en clasificación por Tipo de Gasto.

SECRETARÍA EJECUTIVA DEL SISTEMA ANTICORRUPCIÓN DEL ESTADO DE QUINTANA ROO						
Estado Analítico del Ejercicio del Presupuesto de Egresos						
Clasificación Económica (por Tipo de Gasto)						
CON BASE EN DEVENGADO						
Ejercicio 2020 comparativo con 2019						
(Miles de Pesos)						
Capítulo/Concepto	2019	2020		Variaciones respecto a: Presupuesto Aprobado 2020		Variación Real*
	Devengado	Aprobado	Devengado	Importe	%	%
Gasto Corriente	10,997	17,085	12,590	-4,495	-26.31%	10.72%
Gasto de Capital	186	915	914	-1	-0.11%	375.24%
Amortización de la Deuda y Disminución de Pasivos	0	0	0	0	0.0%	0.0%
Pensiones y Jubilaciones	0	0	0	0	0.0%	0.0%
Participaciones	0	0	0	0	0.0%	0.0%
Total del Gasto	11,183	18,000	13,504	-4,496	-24.98%	16.78%

Las cifras pueden presentar diferencias por redondeos.

SECRETARÍA EJECUTIVA DEL SISTEMA ANTICORRUPCIÓN DEL ESTADO DE QUINTANA ROO						
Estado Analítico del Ejercicio del Presupuesto de Egresos						
Clasificación Económica (por Tipo de Gasto)						
CON BASE EN FLUJO DE EFECTIVO						
Ejercicio 2020 comparativo con 2019						
(Miles de Pesos)						
Capítulo/Concepto	2019	2020		Variaciones respecto a: Presupuesto Aprobado 2020		Variación Real*
	Pagado	Aprobado	Pagado	Importe	%	%
Gasto Corriente	10,765	17,085	12,424	-4661	-27.28%	11.62%
Gasto de Capital	186	915	663	-252	-27.54%	244.73%
Amortización de la Deuda y Disminución de Pasivos	0	0	0	0	0.0%	0.0%
Pensiones y Jubilaciones	0	0	0	0	0.0%	0.0%
Participaciones	0	0	0	0	0.0%	0.0%
Total del Gasto	10,951	18,000	13,087	-4,913	-27.29%	15.58%

* Factor de deflactación 1.034

Deflactado con el Índice Nacional de Precios Promedio del Consumidor.

Las cifras pueden presentar diferencias por redondeos.

Estado analítico del ejercicio del Presupuesto de Egresos en clasificación Administrativa

SECRETARÍA EJECUTIVA DEL SISTEMA ANTICORRUPCIÓN DEL ESTADO DE QUINTANA ROO						
Estado Analítico del Ejercicio del Presupuesto de Egresos						
Clasificación Administrativa						
CON BASE EN DEVENGADO						
Ejercicio 2020 comparativo con 2019						
(Miles de Pesos)						
Capítulo/Concepto	2019	2020		Variaciones respecto a: Presupuesto Aprobado 2020		Variación Real*
	Devengado	Aprobado	Devengado	Importe	%	%
Secretaría Técnica	11,183	18,000	13,504	-4,496	-24.98%	16.78%
Total del Gasto	11,183	18,000	13,504	-4,496	-24.98%	16.78%

* Factor de deflatación 1.034

Deflactado con el Índice Nacional de Precios Promedio del Consumidor.

Las cifras pueden presentar diferencias por redondeos.

SECRETARÍA EJECUTIVA DEL SISTEMA ANTICORRUPCIÓN DEL ESTADO DE QUINTANA ROO						
Estado Analítico del Ejercicio del Presupuesto de Egresos						
Clasificación Administrativa						
CON BASE EN FLUJO DE EFECTIVO						
Ejercicio 2020 comparativo con 2019						
(Miles de Pesos)						
Capítulo/Concepto	2019	2020		Variaciones respecto a: Presupuesto Aprobado 2020		Variación Real*
	Pagado	Aprobado	Pagado	Importe	%	%
Secretaría Técnica	10,951	18,000	13,087	-4,913	-27.29%	15.58%
Total del Gasto	10,951	18,000	13,087	-4,913	-27.29%	15.58%

* Factor de deflatación 1.034

Deflactado con el Índice Nacional de Precios Promedio del Consumidor.

Las cifras pueden presentar diferencias por redondeos.

Estado analítico del ejercicio del Presupuesto de Egresos en clasificación Funcional

SECRETARÍA EJECUTIVA DEL SISTEMA ANTICORRUPCIÓN DEL ESTADO DE QUINTANA ROO						
Estado Analítico del Ejercicio del Presupuesto de Egresos						
Clasificación Funcional (Finalidad y Función)						
CON BASE EN DEVENGADO						
Ejercicio 2020 comparativo con 2019						
(Miles de Pesos)						
Capítulo/Concepto	2019	2020		Variaciones respecto a: Presupuesto Aprobado 2020		Variación Real*
	Devengado	Aprobado	Devengado	Importe	%	%
Gobierno	11,183	18,000	13,504	-4,496	24.98%	16.78%
Legislación	0	0	0	0	0.0%	0.0%
Justicia	0	0	0	0	0.0%	0.0%
Coordinación de la Política de Gobierno	11,183	18,000	13,504	-4,496	24.98%	16.78%
Relaciones Exteriores	0	0	0	0	0.0%	0.0%
Asuntos Financieros y Hacendarios	0	0	0	0	0.0%	0.0%
Seguridad Nacional	0	0	0	0	0.0%	0.0%
Asuntos de Orden Público y de Seguridad Interior	0	0	0	0	0.0%	0.0%
Otros Servicios Generales	0	0	0	0	0.0%	0.0%
Desarrollo Social	0	0	0	0	0.0%	0.0%
Protección Ambiental	0	0	0	0	0.0%	0.0%
Vivienda y Servicios a la Comunidad	0	0	0	0	0.0%	0.0%
Salud	0	0	0	0	0.0%	0.0%
Recreación, Cultura y Otras Manifestaciones Sociales	0	0	0	0	0.0%	0.0%
Educación	0	0	0	0	0.0%	0.0%
Protección Social	0	0	0	0	0.0%	0.0%
Otros Asuntos Sociales	0	0	0	0	0.0%	0.0%
Desarrollo Económico	0	0	0	0	0.0%	0.0%
Asuntos Económicos, Comerciales y Laborales en General	0	0	0	0	0.0%	0.0%
Agropecuaria, Silvicultura, Pesca y Caza	0	0	0	0	0.0%	0.0%
Combustibles y Energía	0	0	0	0	0.0%	0.0%
Minería, Manufacturas y Construcción	0	0	0	0	0.0%	0.0%
Transporte	0	0	0	0	0.0%	0.0%
Comunicaciones	0	0	0	0	0.0%	0.0%
Turismo	0	0	0	0	0.0%	0.0%
Ciencia, Tecnología e Innovación	0	0	0	0	0.0%	0.0%
Otras Industrias y Otros Asuntos Económicos	0	0	0	0	0.0%	0.0%
Otras no Clasificadas en Funciones Anteriores	0	0	0	0	0.0%	0.0%
Transacciones de la Deuda Pública / Costo Financiero de la Deuda	0	0	0	0	0.0%	0.0%
Transferencias, Participaciones y Aportaciones entre Diferentes Niveles y Ordenes de Gobierno	0	0	0	0	0.0%	0.0%
Saneamiento del Sistema Financiero	0	0	0	0	0.0%	0.0%
Adeudos de Ejercicios Fiscales Anteriores	0	0	0	0	0.0%	0.0%
Total del Gasto	11,183	18,000	13,504	-4,496	-24.98%	16.78%

* Factor de deflatación 1.034

Deflactado con el Índice Nacional de Precios Promedio del Consumidor.

Las cifras pueden presentar diferencias por redondeos.

SECRETARÍA EJECUTIVA DEL SISTEMA ANTICORRUPCIÓN DEL ESTADO DE QUINTANA ROO						
Estado Analítico del Ejercicio del Presupuesto de Egresos						
Clasificación Funcional (Finalidad y Función)						
CON BASE EN FLUJO DE EFECTIVO						
Ejercicio 2020 comparativo con 2019						
(Miles de Pesos)						
Capítulo/Concepto	2019	2020		Variaciones respecto a: Presupuesto Aprobado 2020		Variación Real*
	Pagado	Aprobado	Pagado	Importe	%	%
Gobierno	10,951	18,000	13,087	-4,913	-27.29%	15.58%
Legislación	0	0	0	0	0.0%	0.0%
Justicia	0	0	0	0	0.0%	0.0%
Coordinación de la Política de Gobierno	10,951	18,000	13,087	-4,913	-27.29%	15.58%
Relaciones Exteriores	0	0	0	0	0.0%	0.0%
Asuntos Financieros y Hacendarios	0	0	0	0	0.0%	0.0%
Seguridad Nacional	0	0	0	0	0.0%	0.0%
Asuntos de Orden Público y de Seguridad Interior	0	0	0	0	0.0%	0.0%
Otros Servicios Generales	0	0	0	0	0.0%	0.0%
Desarrollo Social	0	0	0	0	0.0%	0.0%
Protección Ambiental	0	0	0	0	0.0%	0.0%
Vivienda y Servicios a la Comunidad	0	0	0	0	0.0%	0.0%
Salud	0	0	0	0	0.0%	0.0%
Recreación, Cultura y Otras Manifestaciones Sociales	0	0	0	0	0.0%	0.0%
Educación	0	0	0	0	0.0%	0.0%
Protección Social	0	0	0	0	0.0%	0.0%
Otros Asuntos Sociales	0	0	0	0	0.0%	0.0%
Desarrollo Económico	0	0	0	0	0.0%	0.0%
Asuntos Económicos, Comerciales y Laborales en General	0	0	0	0	0.0%	0.0%
Agropecuaria, Silvicultura, Pesca y Caza	0	0	0	0	0.0%	0.0%
Combustibles y Energía	0	0	0	0	0.0%	0.0%
Minería, Manufacturas y Construcción	0	0	0	0	0.0%	0.0%
Transporte	0	0	0	0	0.0%	0.0%
Comunicaciones	0	0	0	0	0.0%	0.0%
Turismo	0	0	0	0	0.0%	0.0%
Ciencia, Tecnología e Innovación	0	0	0	0	0.0%	0.0%
Otras Industrias y Otros Asuntos Económicos	0	0	0	0	0.0%	0.0%
Otras no Clasificadas en Funciones Anteriores	0	0	0	0	0.0%	0.0%
Transacciones de la Deuda Pública / Costo Financiero de la Deuda	0	0	0	0	0.0%	0.0%
Transferencias, Participaciones y Aportaciones entre Diferentes Niveles	0	0	0	0	0.0%	0.0%
y Ordenes de Gobierno	0	0	0	0	0.0%	0.0%
Saneamiento del Sistema Financiero	0	0	0	0	0.0%	0.0%
Adeudos de Ejercicios Fiscales Anteriores	0	0	0	0	0.0%	0.0%
Total del Gasto	10,951	18,000	13,087	-4,913	-27.29%	15.58%

* Factor de deflatación 1.034

Deflactado con el Índice Nacional de Precios Promedio del Consumidor.

Las cifras pueden presentar diferencias por redondeos.

