

# PORTFOLIO

오경덕

010 4780 2963

fiving@naver.com

A close-up photograph of a computer keyboard. The central focus is a bright yellow key with the word "Creativity" printed in bold, black, sans-serif font. Surrounding this key are several white keys, including one with a right-pointing arrow, one with a house icon and the word "Shift", and one with a question mark. The lighting is soft, creating subtle shadows and highlights on the keys' surfaces.

**Creativity**

# 프로젝트 기획 의도 및 목표

- 개발자로서 해외 파견이나 출장을 갈 수 있다는 점에서 착안
- 유사 웹사이트나 모바일 앱이 적거나 존재하지 않아 향후 상용화시 시장성 기대
- 팀 공유 플래너/웹하드 기능 추가 및 정보 제공 API가 적용된 웹사이트 구축 목표

## 맡은 역할

- 팀장으로서 기획 및 일정 관리, 팀원 관리 등 프로젝트 총괄 업무
- 회의 진행 및 작업물 취합, 관련 문서 작성
- 타 팀원 기능 구현 지원
- DB Schema 구축
- MVC2 패턴을 적용하여 팀 단위 공유 웹하드 기능 구현
- 참여도 : 100% 기여도 : 100%

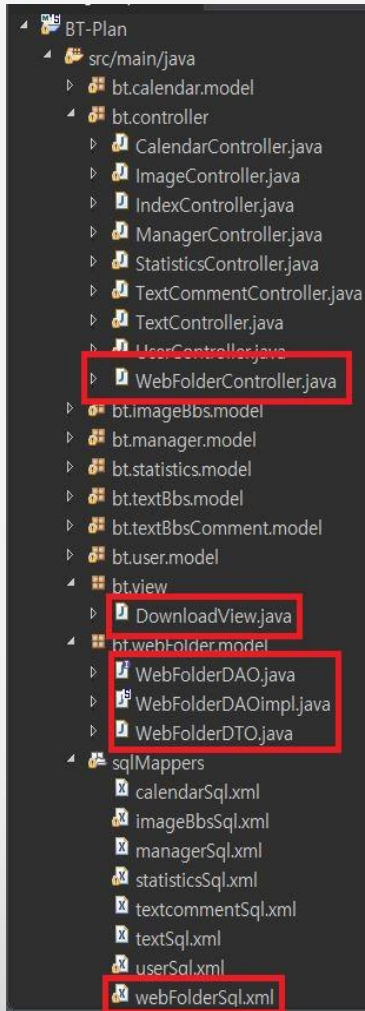
# 개발 일정

14	15	16	17	18	19	20
	아이템 선정, 계획			개인 임무 분담	각 개인 해당 기능 구현	
		DB 스키마 설계			홈페이지 인덱스 만들기	
21	22	23	24	25	26	27
각 개인 해당 기능 구현		기능 합병 및 프로토타입 완성				
			기능 추가 및 보완, 디버깅			
28	29	30	31	1	2	3
기능 추가 및 보완, 디버깅	시연 준비 및 최종 테스트					
디자인 및 기능 테스트						

# 개발 환경

- OS : Window10 64bit
- Development Tool : eclipse photon
- Language/Skills : JAVA, Servlet/JSP, JavaScript, jQuery, Ajax, JSON
- Framework : Spring 4.3.2, mybatis 3.4.6
- DataBase : Oracle 11g r2
- Maven 4.0.0

# 패키지 구조

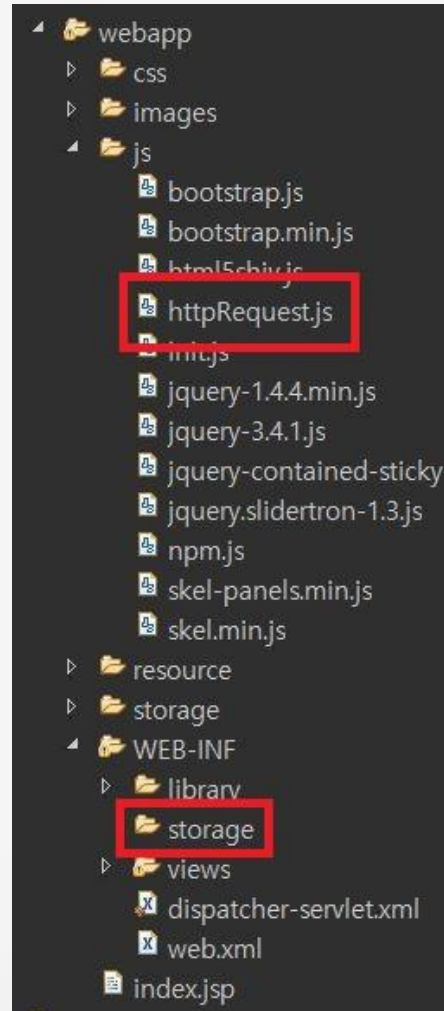


컨트롤러

파일 다운  
모듈

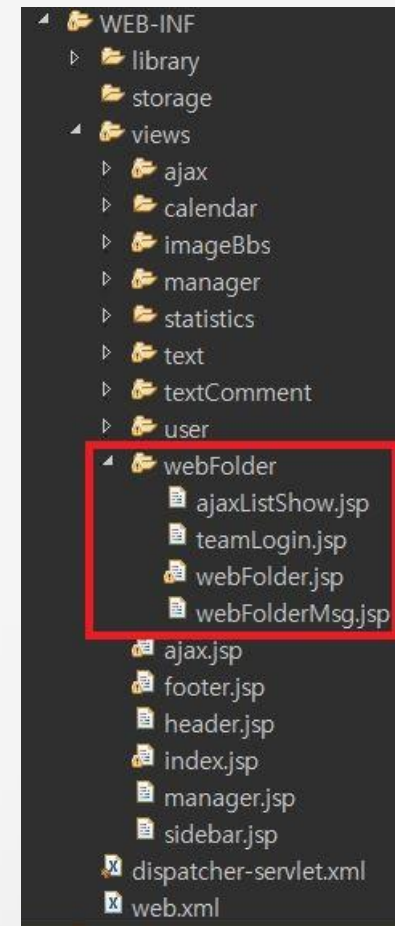
Mybitis  
사용 모델

Mybatis  
쿼리 매퍼



Ajax  
적용  
모듈

파일  
저장  
위치



뷰

# 팀 로그인 페이지

## [ TEAM FOLDER ]

## [ 팀 폴더 생성 ]

## [ CODE 찾기 ]

- 개인 로그인 이후 웹폴더를  
이용하기 위한 팀 로그인  
페이지
- 로그인 시 풀캘린더 플래너와  
팀 로그인 상태 공유
- jQuery를 이용하여 페이지  
변경없이 컨텐츠 별 화면 전환
- 팀폴더 생성시 JavaScript를  
이용한 실시간 유효성 검사
- 텍스트 입력 후 DB와 연동하여  
기능 처리

# 웹 폴더 기본 화면

【기본정보】

총 용량: 10.0MB  
사용 용량: 1.72MB  
남은 용량: 8.28MB

【폴더 생성】

폴더 생성

【파일 업로드】

파일 선택 선택된 파일 열람

파일 추가 파일 업로드

코드 변경

[ ThisTeam ]

[DIR] git	삭제
[DIR] h1	삭제
[DIR] Temp	삭제
[DIR] 중요 문서	삭제
[FILE] BT-Plan.sql	삭제
[FILE] DB Schema.xlsx	삭제
[FILE] READ ME.txt	삭제
[FILE] 영항 도표.xlsx	삭제
[FILE] 벤치마크 리서치1.pdf	삭제
[FILE] 벤치마크 리서치2.pdf	삭제
[FILE] 코드블리즈 프로젝트 스케줄(공식).xism.xlsx	삭제




TOP

- 용량 관련 정보 제공
- 폴더 및 파일 관리에 필요한 기능 제공
- 업로드된 파일들을 탐색기 형식의 UI로 관리



# 용량 정보와 폴더 생성 기능

## [ 기본정보 ]

총 용량:  10.0MB  
사용 용량:  5.77MB  
남은 용량:  4.23MB

- 팀에게 할당된 총용량과 현재 사용중인 용량, 잔여 용량을 그래프 형식과 MB 단위의 수치로 보여줌

## [ 폴더 생성 ]

폴더 생성

- 사용자가 현재 경로에 원하는 폴더명을 생성

# 파일 업로드와 CODE 변경 기능

## [ 파일 업로드 ]

파일 선택    선택된 파일 없음

파일 추가    파일 업로드

- 사용자가 직접 파일을 선택하여 업로드 가능
- 파일 추가 버튼을 사용하여 다수의 파일 동시 업로드 가능

## [ CODE 변경 ]

ThisisTeam

Current Code

New Code

Confirm Code

변경

취소

코드 변경

- 현재 코드와 변경할 코드 및 변경 코드 재입력으로 팀폴더의 코드 변경 가능
- 변경 코드 재입력시 실시간으로 입력한 변경 코드와 일치하는지 표시됨

# 파일 리스트

[ ThisTeam ]

[DIR] git	삭제
[DIR] h1	삭제
[DIR] Temp	삭제
[DIR] 중요 문서	삭제

[FILE] BT-Plan.sql	삭제
[FILE] DB Schema.xlsx	삭제
[FILE] READ ME.txt	삭제
[FILE] 경영 도표.xlsx	삭제
[FILE] 벤치마크 리서치1.pdf	삭제
[FILE] 벤치마크 리서치2.pdf	삭제
[FILE] 코드문키즈 프로젝트 스케줄(공식).xism.xlsx	삭제

[ 123123 ]

↑↑↑↑↑	
[DIR] 메인	삭제
[DIR] 회원	삭제

[FILE] 기본정보.JPG	삭제
[FILE] 루트폴더생성.JPG	삭제
[FILE] 코드변경.JPG	삭제
[FILE] 코드찾기.JPG	삭제
[FILE] 팀로그인.JPG	삭제
[FILE] 파일업로드.JPG	삭제
[FILE] 폴더생성.JPG	삭제

TOP

- 업로드된 파일을 관리하는 탐색기 기능
- Ajax를 적용하여 페이지 전환없이 탐색기 기능 사용 가능
- 폴더와 파일이 구분된 리스트
- 폴더 이름을 클릭하면 선택 폴더 경로 진입
- 파일 이름을 클릭하면 선택 파일 다운로드 가능
- 삭제 버튼 클릭 시 Confirm창으로 확인 후 삭제
- 기본 경로가 아닐 시 상위폴더로 이동하는 버튼 활성화
- 폴더가 비어있으면 “등록된 파일이 없습니다.” 문구 출력



# 감사합니다.

오경덕

010 4780 2963

[fiving@naver.com](mailto:fiving@naver.com)

<https://github.com/fivingo/BT-Plan>