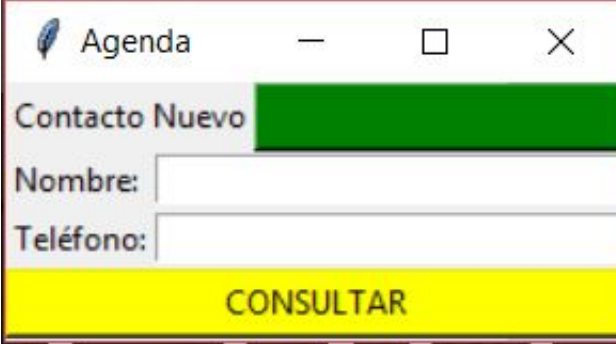


Tarea GUI



Tarea

Realizar una interfaz como la siguiente:



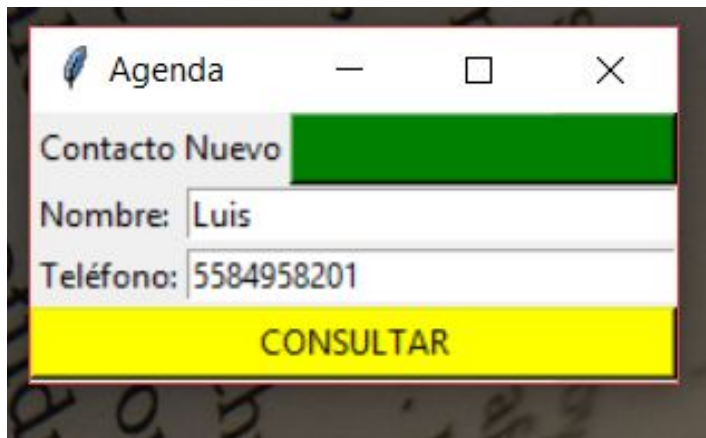
The image shows a screenshot of a software application window titled "Agenda". The window has a standard title bar with a feather icon, a minus sign, a maximize button, and a close button. Below the title bar, there is a tab labeled "Contacto Nuevo" next to a green rectangular area. Underneath the tab, there are two input fields: "Nombre:" and "Teléfono:". At the bottom of the window, there is a yellow button labeled "CONSULTAR".

Tarea

Se debe crear un diccionario de contactos, cuando se presione el botón de agregar contactos, se va a guardar un nuevo elemento a este diccionario, como llave se va a poner el nombre que se encuentre en la entrada de nombre, y como valor va a tener el teléfono que se encuentre en la entrada de teléfono. Cuando se agregue un contacto se debe borrar todo texto que haya en las entradas.

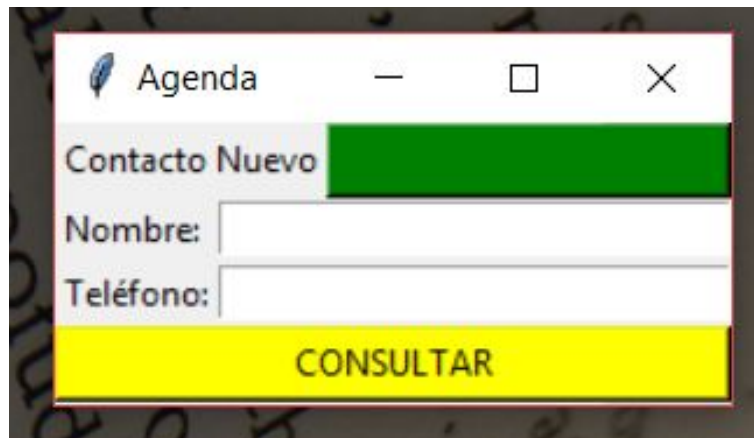
Tarea

— — —



The screenshot shows a window titled 'Agenda' with a feather icon. Below the title bar is a header 'Contacto Nuevo' next to a green rectangular area. The form contains two input fields: 'Nombre:' with the value 'Luis' and 'Teléfono:' with the value '5584958201'. At the bottom is a yellow button labeled 'CONSULTAR'.

Contacto Nuevo	
Nombre:	Luis
Teléfono:	5584958201
CONSULTAR	

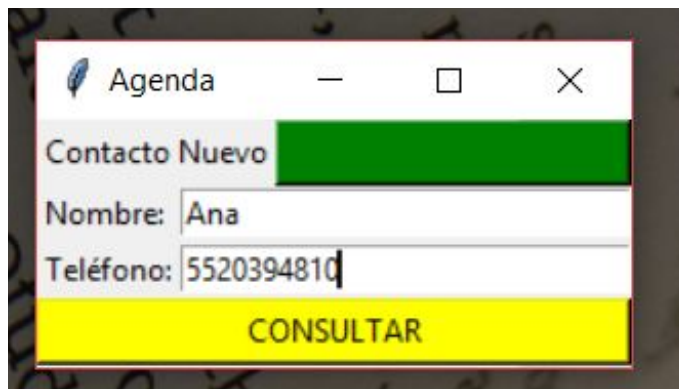
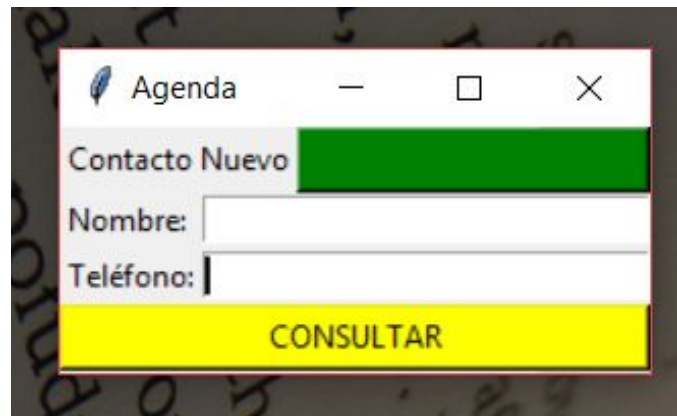


The screenshot shows the same 'Agenda' window, but the input fields are empty. The 'Nombre:' field is empty and the 'Teléfono:' field is empty. The yellow 'CONSULTAR' button remains at the bottom.

Contacto Nuevo	
Nombre:	
Teléfono:	
CONSULTAR	

Tarea

— — —

A screenshot of a software application window titled 'Agenda'. The window has a standard Windows-style title bar with a feather icon, a minus sign, a square icon, and a close button. Below the title bar, there is a tab labeled 'Contacto Nuevo' next to a green rectangular area. The form contains two input fields: 'Nombre:' with the text 'Ana' and 'Teléfono:' with the text '5520394810'. At the bottom of the form is a yellow button labeled 'CONSULTAR'.A screenshot of the same 'Agenda' application window. The 'Contacto Nuevo' tab is still selected. However, the 'Nombre:' and 'Teléfono:' input fields are now empty. The yellow 'CONSULTAR' button remains at the bottom.

Tarea

Cuando se presione el botón de consultar, se debe imprimir el diccionario con los usuarios guardados.

```
D:\Users\lagar\Desktop>python tarea.py  
{'Luis': '5584958201', 'Ana': '5520394810'}
```