





PRAKTIK DAN MODEL PEMBELAJARAN DI MADRASAH

Oleh
CHRISLIA MITA PRAMESTY, S.Pd.

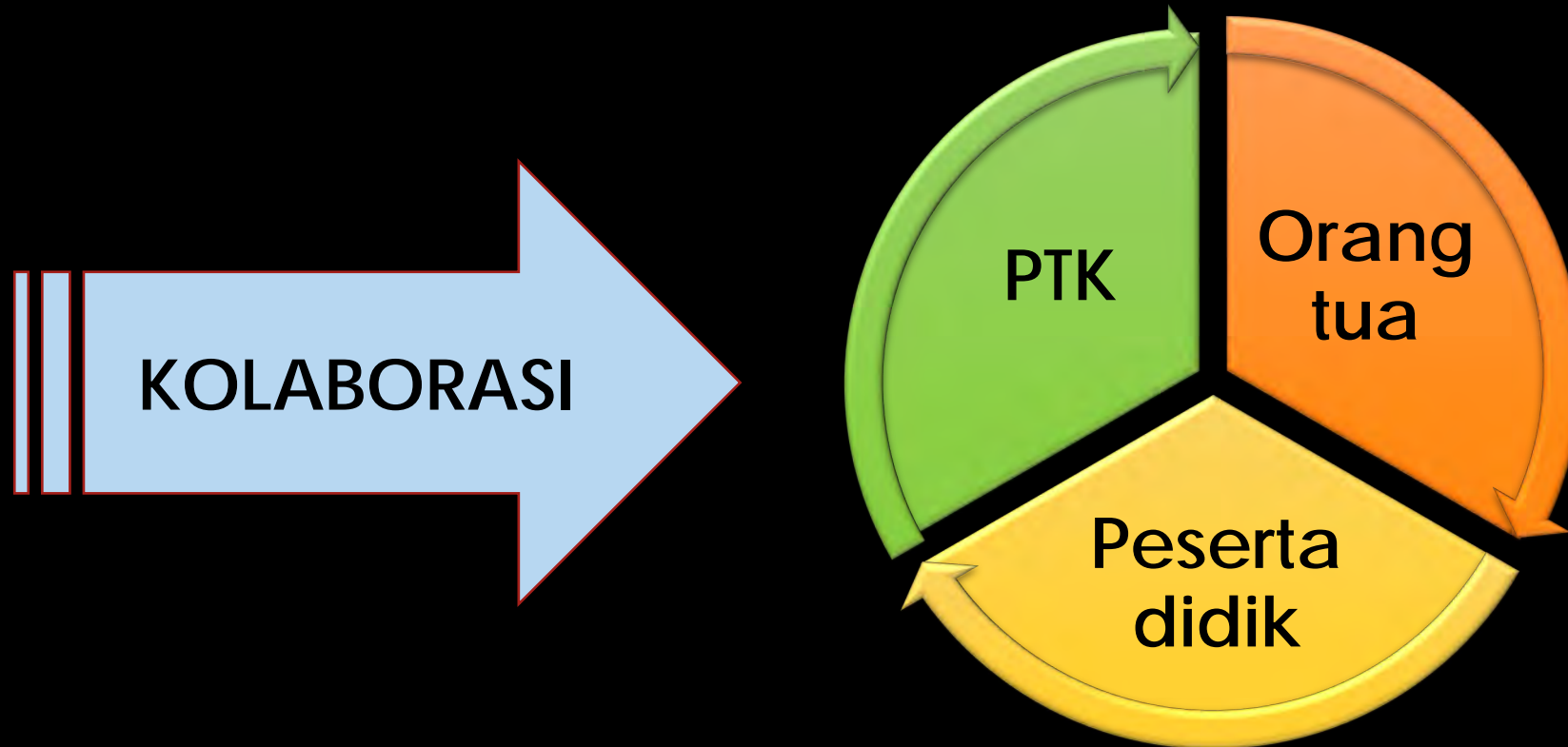


Sekolah /Madrasah merupakan lembaga pendidikan formal bertujuan membentuk manusia yang berkepribadian dan mengembangkan intelektual peserta didik dalam rangka mencerdaskan kehidupan bangsa



Dalam kondisi darurat ,kegiatan pembelajaran tidak bisa berjalan secara normal, namun siswa harus tetap mendapatkan layanan pendidikan dan pelajaran dengan jarak jauh secara daring. Siswa belajar dari rumah dengan bimbingan dari guru dan orangtua

Pentingnya kolaborasi di masa Pandemi



PERAN GURU PADA MASA PANDEMI COVID -19

1. Menyiapkan bahan ajar yang akan diupload atau dishare kepada siswa melalui media atau aplikasi pembelajaran yang dipilih.
2. Menentukan media belajar yang sesuai dengan kondisi siswa agar belajar di rumah dapat berjalan secara efektif
3. Mengunggah ke media pembelajaran berupa modul ,tutorial,video, latihan soal, lembar kerja siswa ke media yang telah ditetapkan atau disepakati bersama, atau memilih dari sumber yang tersedia di youtube, rumah belajar, buku elektronik dari kemendikbud atau kemenag dsb.

PESERTA DIDIK

1. Disiplin belajar
2. Persiapan diri (mandi,sarapan, kondisi kuota/wifi yang tersedia,dll)
3. Aktif dalam sesi presentasi
4. Menghidupkan interaksi online dengan guru dan teman
5. Tetap berusaha berkarya melalui pemanfaatan berbagai media dan sumber belajar.
6. Selalu bahagia dan Semangat dalam pembelajaran

PERAN ORANGTUA DALAM PENGELOLAAN PEMBELAJARAN PADA MASA PANDEMI COVID-19

- 1. Pengasuhan (*Parenting*): membantu ananda menyiapkan lingkungan dan suasana kondusif untuk perkembangan anak sebagai pembelajar.
- 2. Komunikasi (*Communication*) Adakan komunikasi intensif antara orangtua dengan guru/ kepala sekolah/guru bimbingan konseling guna sosialisasi program-program sekolah serta progres perkembangan siswa selama berada di rumah.
- 3. Relawan (*Volunteering*) mengajak orangtua untuk ikut menjadi relawan untuk turut membantu guru, administrator maupun murid Carier day melalui berbagai media (seperti teams, webex, zoom, e-learning madrasah dll)
- 4. Pembelajaran di rumah (*Learning at home*) Menginformasikan kepada orangtua tentang berbagai hl yang menjadi tugas siswa untuk dikerjakan di rumah

PRAKTIK PEMBELAJARAN SISWA SELAMA PANDEMI

1. Jadwal belajar siswa setiap senin hingga Jumát
2. Siswa memulai kegiatan pukul 07.00 s/d 10.40
3. Pembiasaan seperti Sholat Dhuha dan Tilawah pukul 07.00 s/d 08.00, Siswa wajib melaporkan kegiatan tersebut setiap harinya.
4. Setoran Tahfiz boleh dilakukan mulai pukul 07.00 s/d 20.00)
5. Pengumpulan Tugas Mandiri Siswa tergantung waktu yang diberikan oleh setiap guru per mata pelajaran



A diagram with a central red oval containing the text "PRINSIP PEMBELAJARAN ONLINE". Surrounding this central oval are five other red ovals, each containing a principle of online learning. The background is black with a colorful, abstract, wavy pattern at the top.

Dapat
dilakukan
dimanapun

Dapat
dilakukan
kapanpun


Pastikan
Jaringan
internet yang
baik

**PRINSIP PEMBELAJARAN
ONLINE**

Berbagai
aplikasi online

Berbagai Media
Pembelajaran

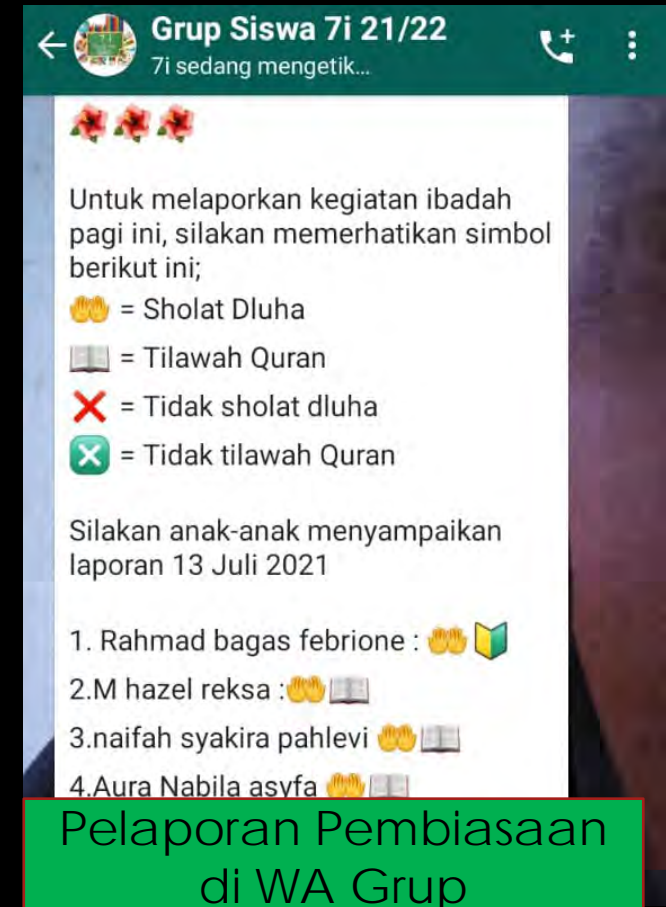
PEMBIASAAN SISWA MTSN 1 KOTA BENGKULU



Sholat Dhuha



Tilawah Al-Qurán



SEJUMLAH PLATFORM ATAUPUN APLIKASI YANG DITAWARKAN UNTUK PEMBELAJARAN ONLINE



Media Pembelajaran Online Yang Biasa digunakan guru dan siswa MTsN 1 Kota Bengkulu selama Pandemi


- Google classroom
- E-Learning Madrasah
- Video tutorial
- Zoom
- Google Form
- Google Meet
- Microsoft teams
- WAG
- E-Learning Madrasah
- Microsoft teams
- Telegram
- Google classroom
- Youtube
- Quizizz
- Blog Guru
- Kahoot
- Padlet
- Dsb (tergantung guru mapel)

E-Learning MTsN 1 Kota Bengkulu

(<https://elearning.mtsn1kotabkl.sch.id>)

E-Learning Madrasah - Halaman

elearning.mtsn1kotabkl.sch.id

 **KEMENTERIAN AGAMA RI**
E-LEARNING MADRASAH

**E-LEARNING
MTSN 1 KOTA
BENGKULU**
VERSI 3.0.0

Silahkan Login E-Learning Madrasah

Masukkan Username

Password

☐ Remember me [Lupa Password?](#)

[Login E-Learning](#)

[Login Ujian CBT](#)

NISN

Password

© Copyright 2020 Kementerian Agama Republik Indonesia

PEMBELAJARAN YANG MELIBATKAN YOUTUBE

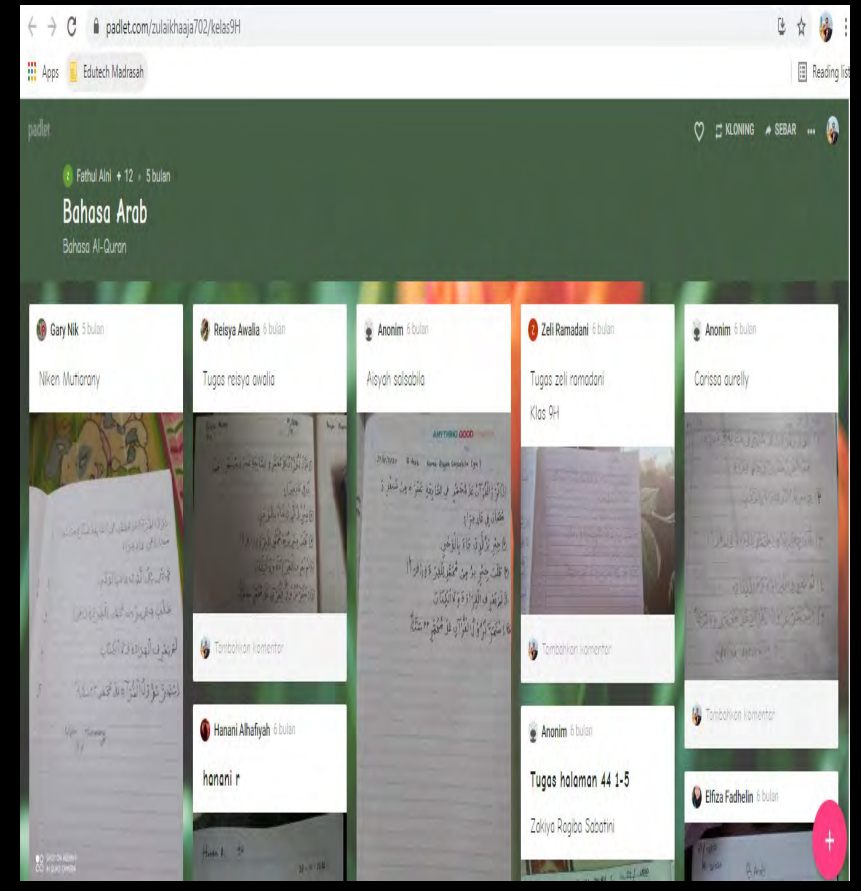
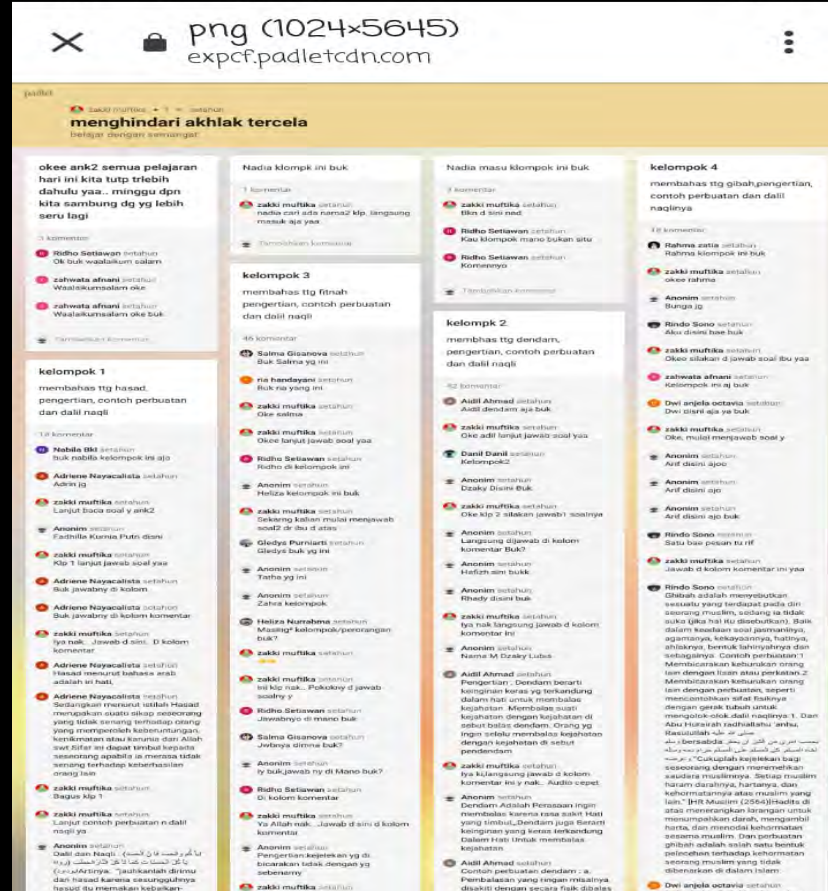

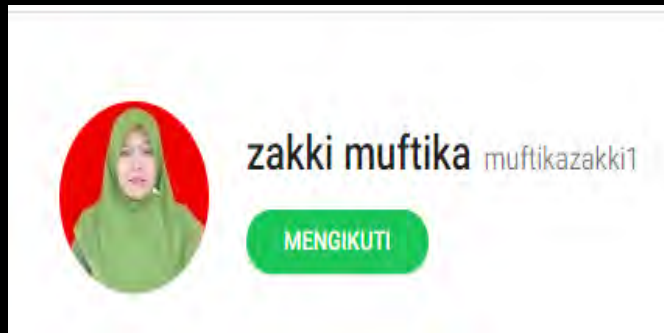
Youtube Pendidik



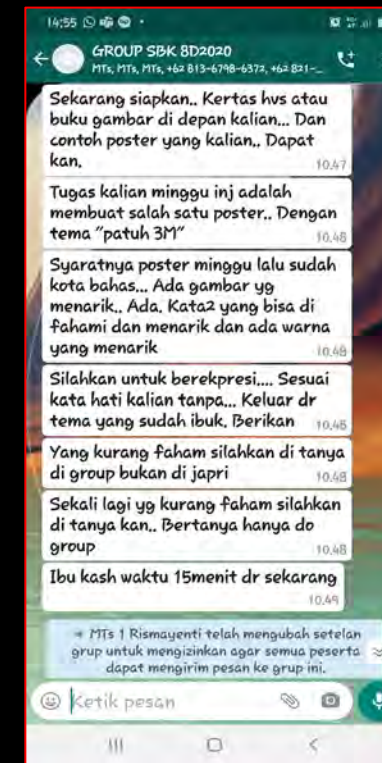
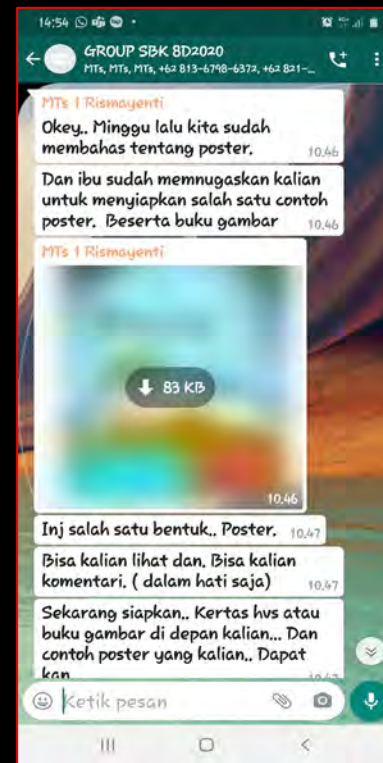
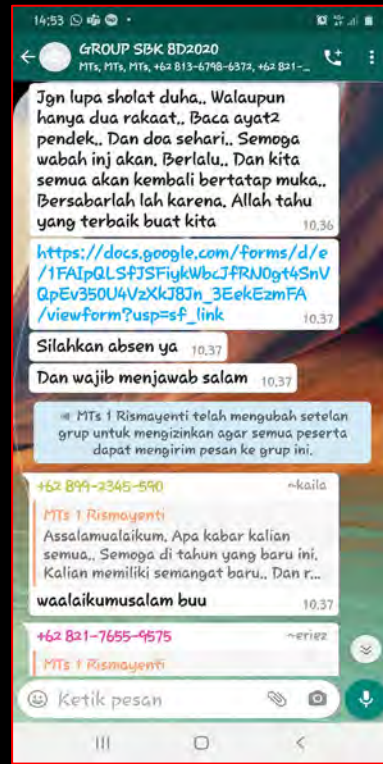
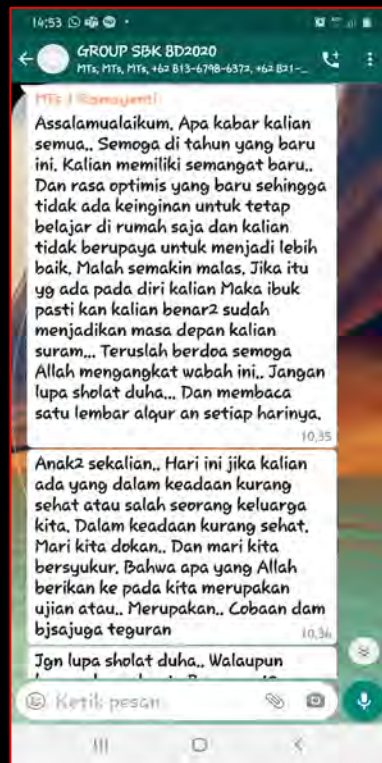
Youtube Peserta Didik



Padlet (Fathul Aini, M.Pd.I. dan Zakki Muftika Hijriani, S.Pd.I.

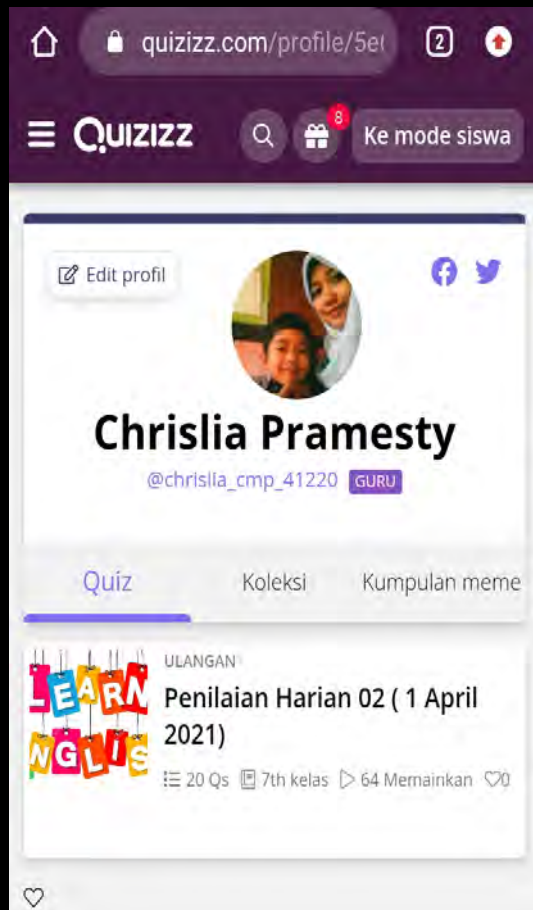


Whatsapp (SBK, Rismayanti, M.Pd.)

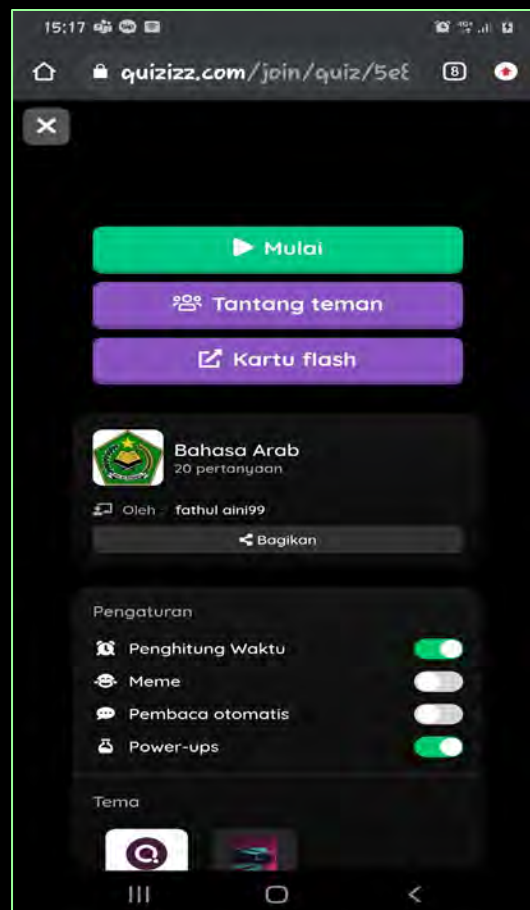


QUIZZZ

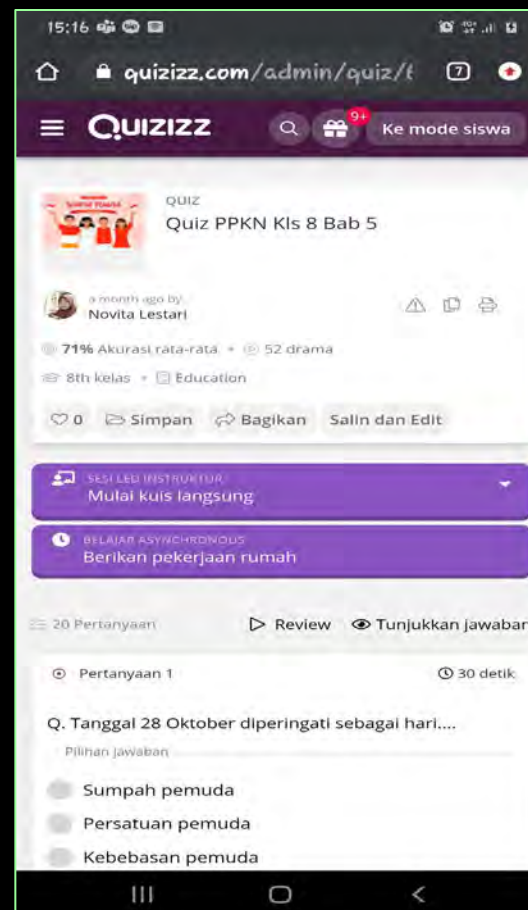
(Chrislia Mita P, S.Pd.)



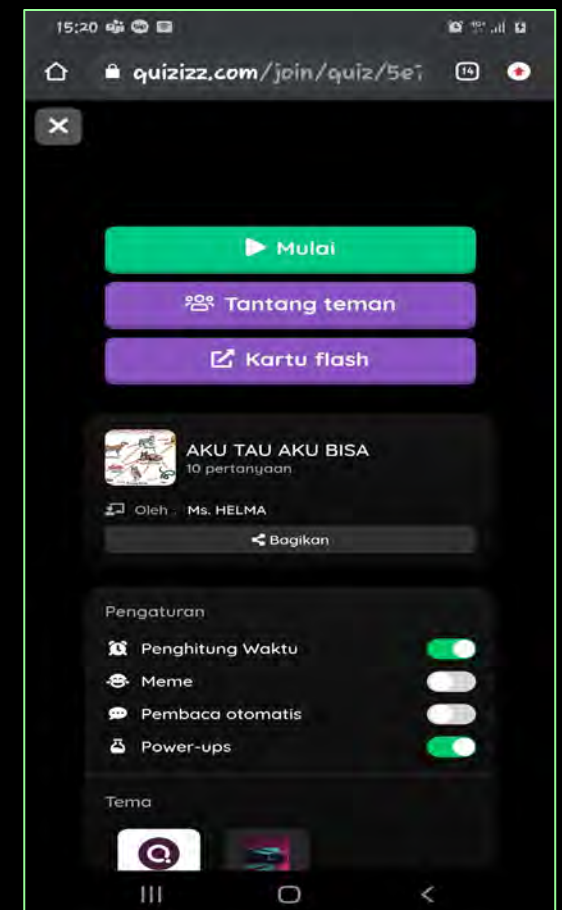
(Fathul Aini, M.Pd.I.)



(Novita Lestari, S.H.)



(Helmayanti, M.Pd.)



Pembelajaran via Blog Guru



APLIKASI Mimind

(Zakki Muftika Hijriani, S.Pd.I)



GOOGLE CLASSROOM

