

ピクトメールご案内



株式会社アイティマネジメント

Copyright 2005 itm , All Right Reserved

1

ピクトメール概要



中小企業の営業マンの方や、個人ネットショップを開いている方で「お客様に広告メールを打ちたい！」と思ったことはありませんか？

「でもどうやったらいいかわからない・・・」
「システム借りると値段が高いんじゃないの？」
「設定が面倒くさそう。」

そんな方にぴったりのメール配信システムがここにあります！

・・・ピクトメールとは

複数のメールアドレスに向けて同じ内容のメールを同時に一括配信するASP型メール配信システムです。

2

ピクトメールの特徴

- ・ ASPサービスなので月額1,050円～と他社のシステムに比べて格安設定。
大変リーズナブルです。
- ・ メール本文と、メール配信リストをブラウザ上からアップロードしてメール配信するだけ。
- ・ 余計な設定がいらずにすぐにメール配信可能。
- ・ メール本文中の好きな箇所に名前の差込が可能（名前自動差込機能）。
- ・ メールの差出人のメールアドレス、エラーメールの戻り先などは自由に設定可能。
- ・ 本番メール配信前に、テストメール配信が可能。
もちろんテストメール配信先は自由に設定可能。
- ・ 携帯メールアドレスへのメール配信が可能。
- ・ メール本文に広告が入ったり、メール受信者（顧客）の方へ
弊社からの広告メールを配信することは一切有りません。
- ・ メール配信予約時間の設定が5分間隔で可能。
- ・ HTMLメールの配信が可能。
- ・ エラーメールの自動取得が可能
- ・ メールリスト内の不正メールアドレスを無視して送信が可能
- ・ 配信のログを閲覧可能

※スパムメール配信は固くお断りしております。

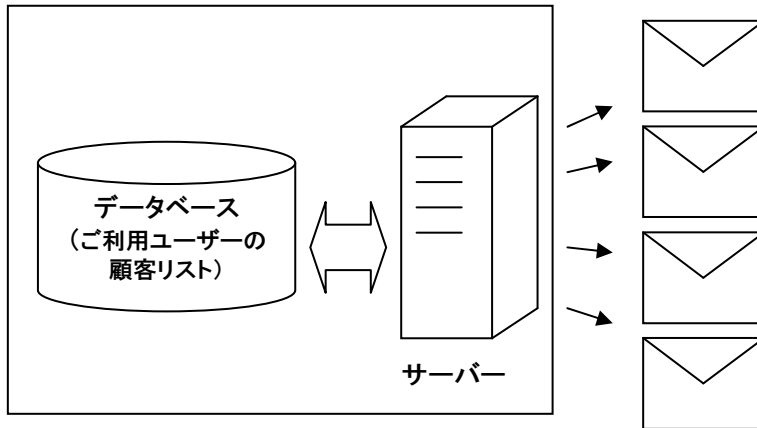
※携帯宛てにもメール配信できますが、メール配信時間は午前8:00～午後9:00の間となります。

自動で制御されますのでユーザー側の作業は必要ありません。

3

個人情報の取扱いについて

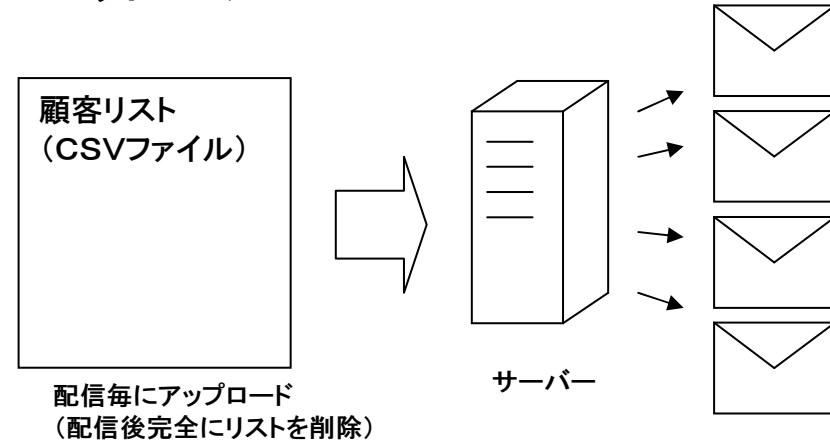
通常のメール配信システム



通常のメール配信システムは、お客様のリストをサーバーのデータベースというところに保存しています。

そのため、見ようと思えば関係者はお客様のリストを見ることが可能ですし、万が一リストが漏洩する可能性も無いと言い切れません。

ピクトメール



その点、ピクトメールはお客様のリストをデータベースに保存しません。

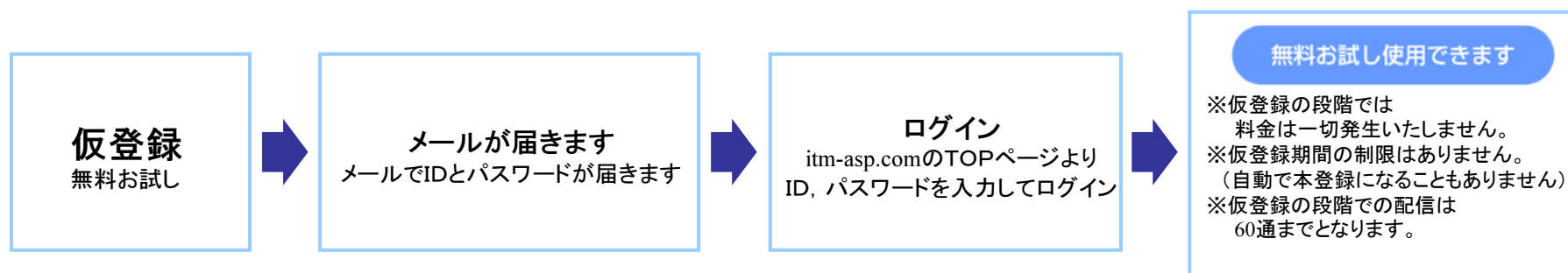
配信の際は、ブラウザ上からリストを毎回アップロードしてもらいますが、配信後は完全にリストを削除いたします。

そのため、関係者でもお客様のリストを見ることはできませんし、データを保存しないため、漏洩することはありません。

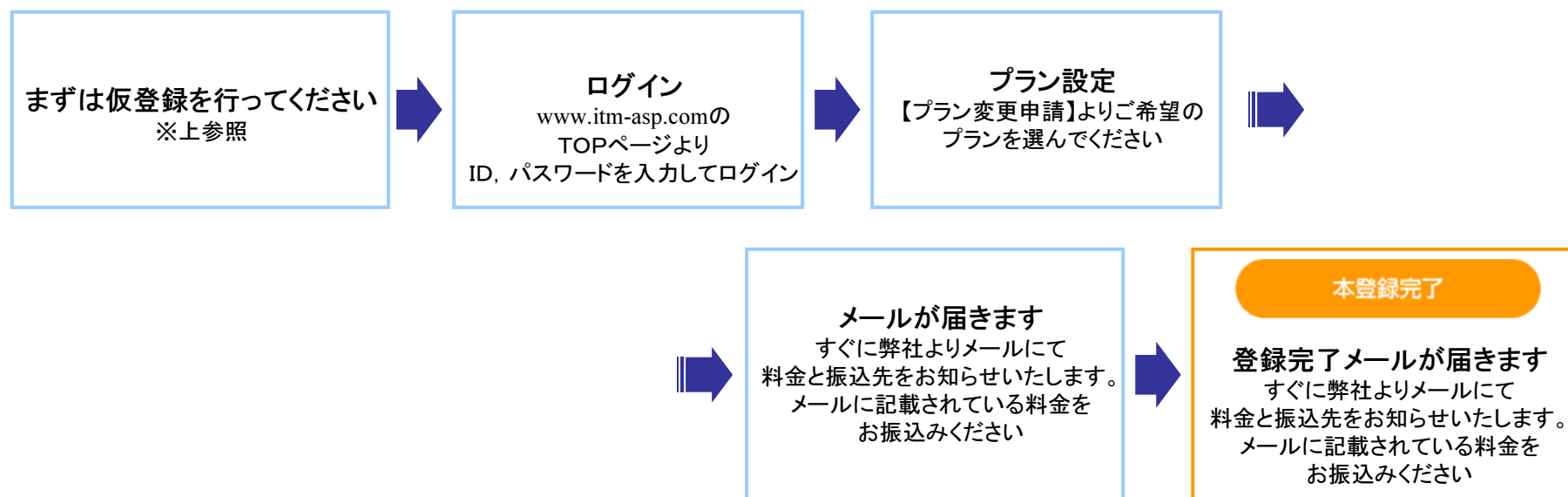
8

登録までの流れ

仮登録のながれ



本登録のながれ



4

配信画面1

1.準備

ローカル(自分のパソコン)に、
送信するメールアドレスと名前が記載されたあて先リストファイルを作成します。
ファイルはすべて半角でカンマ(,)で区切って、
CSV 又は テキストファイル(拡張子が .csv 又は .txt)で保存してください。

例)

山田さん, yamada@xxx.co.jp
太郎, tarou@xxx.co.jp
福岡太郎, fukuoka@xxx.co.jp

エクセルよりCSVを作る方法があります。

詳しくはホームページ(<http://www.itm-asp.com>)をご覧ください

2.入力

必須項目に入力します。(左図参照)

- 1 送信元のメールアドレスです。このメールアドレスから配信されたことになります。
- 2 何らかの理由でメールがエラーで帰ってきた場合のエラー戻り先です。
- 3 テストメール送信先です。
- 4 配信時間を指定できます
- 5 送信者名(日本語)です。
- 6 送信メールのタイトルになります。
- 7 本文です。
本文中に名前を差し込みたいときは半角小文字で %name% と入力すると
自動で名前が差し込まれます。
- 8 メールリストを選びます。【参照】ボタンを押して、
さきほどの手順1で作成したリストを指定してください。
- 9 上記全ての項目に間違いが無ければ押してください。
- 10 上記設定をリセットします。
- 11 5で指定したメールアドレスにテスト送信を1通だけ送ります。

5

配信画面2

3.確認画面

OKであれば【送信する】ボタンを押します

各種メールアドレス入力確認	
送信者メールアドレス	masaki@itm.ne.jp
エラー戻先メールアドレス	masaki@pictsys.com
テストメール送先メールアドレス	masaki@pictnotes.jp
送信予約日	2005/08/05 20:00

送信情報入力確認	
送信者名	ITMテスト送信者
送信件名	送信テスト 20050805
送信メッセージ	
送信テストメッセージ 20050805	

送信する 戻る

4.送信完了

送信完了です。(サーバーの状況によっては、若干配信に時間がかかる場合があります。)

※携帯メールアドレスの配信は午前9:00～午後9:00になります。

あとは「確認画面へ」を押し、OKであれば送信完了！とても簡単に出来ます。

インターネットがつながる環境であればどこからでも配信できるので、職場に自宅。
どこからでも配信できます。

配信画面3

1.メールリストの準備

というリストを作成します。

E7		=	数式バー	C	D
	A	B			
1	テストメール	test@test.co.jp		株式会社〇〇	代表取締役
2	テスト太郎	taro@test.co.jp		■■商事株式会社	取締役
3	テスト花子	hanako@test.co.jp		有限会社△△	第一課 課長
4	テスト克憲	katunori@test.co.jp		株式会社××	
5	テスト恭平	kyohei@test.co.jp		株式会社●●	
6					
7					

本文を入力します。
パラメータは %param1% ～ %param5% までとなりますので、
この場合「会社名」が %param1% 、
「役職」が %param2% となります。

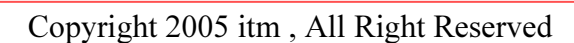
[illegible]

配信画面4

送信すると本文は次のようになります。

・「テストメール送信」ではメールアドレス以外にパラメータを設定している箇所が無い場合、届いたメールは原文そのままになります。

・リストのパラメータがなにも無い場合
(例えば肩書きが無い方など)はその部分は何も表示されません。
その分レイアウトが左詰めになりますのでご了承ください。



料金プラン一覧

メール配信システム料金表

メール配信プラン	ライト	スタンダード	エキスパート	スペシャルプラン16	スペシャルプラン28
1ヶ月のメール配信数	6,000通 1通あたり0.16円	25,000通 1通あたり0.08円	70,000通 1通あたり0.07円	160,000通 1通あたり0.06円	280,000通 1通あたり0.05円
初期設定費	5,250円				
6ヶ月分の料金	6,300円 月額1,050円	12,600円 月額2,100円	31,500円 月額5,250円	63,000円 月額10,500円	94,500円 月額15,750円
お支払方法	銀行振込(2回目以降のお支払いは自動引落としも可能です)				
備考	<p>※料金は税込みです。 ※お支払いは半年前払いになります 例)ライトプランをご希望の場合、6,300円+5,250円(初期費用)で11,550円になります。 スペシャルプラン28以上のメール配信を希望される場合、別料金になります。 その際はスタッフまでお問い合わせ下さい。</p>				

新プラン誕生！3,000円使いきりプラン！	
初期費用	3,000円(税込)
メール配信数	6,000通
配信期間の制限	無し
お支払方法	銀行振込のみ
備考	<p>税込み3,000円ポッキリで6,000通の配信が可能。月額料金がありません。 使用できる機能に制限はありません。 6,000通の配信期間の制限はありません！使い切るまでご利用可能です。 6,000通配信後に、再度3,000円プランに申し込んでいただくことも可能です。</p>

■会社名称 株式会社 アイティマネジメント
■所在住所 〒810-0022 福岡市中央区薬院3-13-11 I-KDビル4F
■お問合せ TEL 092-525-0081 FAX 092-525-0082 e-mail info@itm-asp.com
■設立日 平成16年7月21日
■資本金 800万円
■社員 6名（平成16年7月現在）
■会長 岡崎 太郎
■代表取締役 清末 直

■事業内容

- インターネットソリューション
LINUX DBアプリケーションの開発/携帯端末向DBプログラミング
ホームページの企画・制作・運用(保守)
- ダイレクトマーケティングに関連したデータベース開発構築
- ITM運営(アイティエム-教育セミナー事業 <http://www.it1616.com>)

■開発環境 ●開発言語

Perl/PHP/JAVA (JSP SERVLET) /XML

●INTERNET関係

LINUX Postgres SQL等を使用したSQLDBアプリケーション
Perl/PHP/JSP等を使用した動的WEBサイト構築
FLASH/DREAMWEAVER/等を使用した静的WEBの制作

●GRAPHIC DESIGN

PHOTOSHOP/ILLUSTRATOR

■金融機関 西日本シティ銀行 山王支店