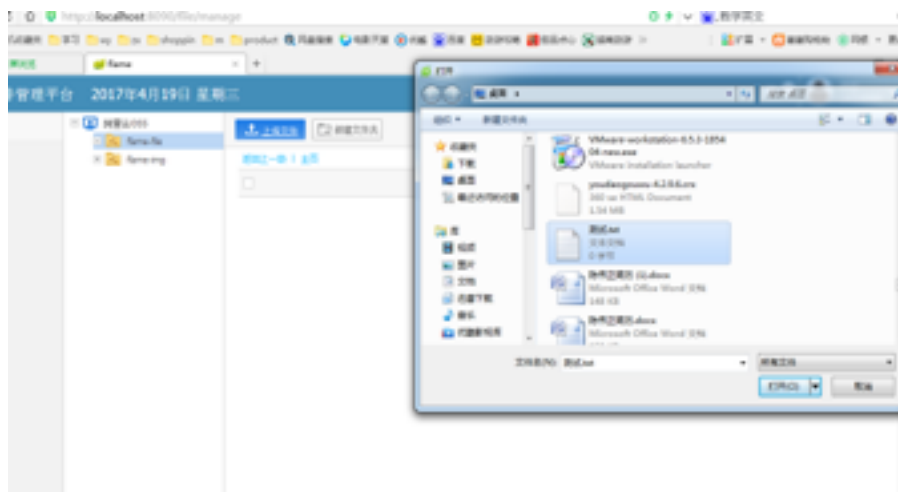


1.无法上传文件到flame-file

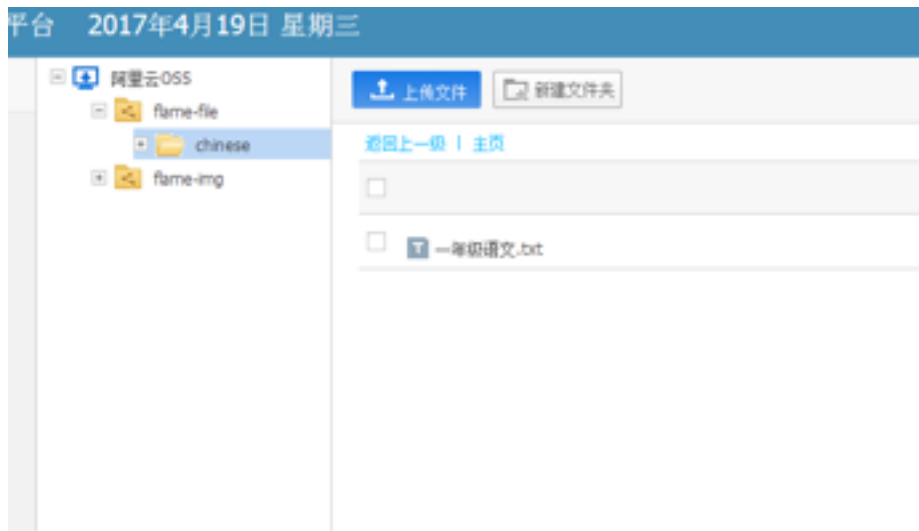


双击flame-file，上传测试.txt。文件有没上传到flame-file



答复：flame-file，flame-img是bucket，bucket是oss定义的容器，只能新增文件夹，文件夹才能创建子文件夹和上传文件。bucket可以自己创建，也可以代码创建（`com.flame.service.AliyunOssService.createBucket(String bucketName)`）。

2.创建了一个文件夹chinese，双击flame-file，想在flame-file内存文件，但是文件会自动存在chinese文件夹内。（我想存在flame-file内的）



答复：flame-file, flame-img是bucket, bucket是oss定义的容器, 只能新增文件夹, 文件夹才能创建子文件夹和上传文件。bucket可以自己创建, 也可以代码创建 (`com.flame.service.AliyunOssService.createBucket(String bucketName)`) 。

3.flame-file→Chinese→grade_1→一年级语文.txt

在flame-file内建一个文件夹chinese, 在chinese内建一个文件夹grade_1, 在grade_1内上传一个文件一年级语文.txt

但是在chinese内能看到一年级语文.txt。（我需要的是在chinese文件夹内只看到grade_1, 在grade内只看到一年级语文.txt）



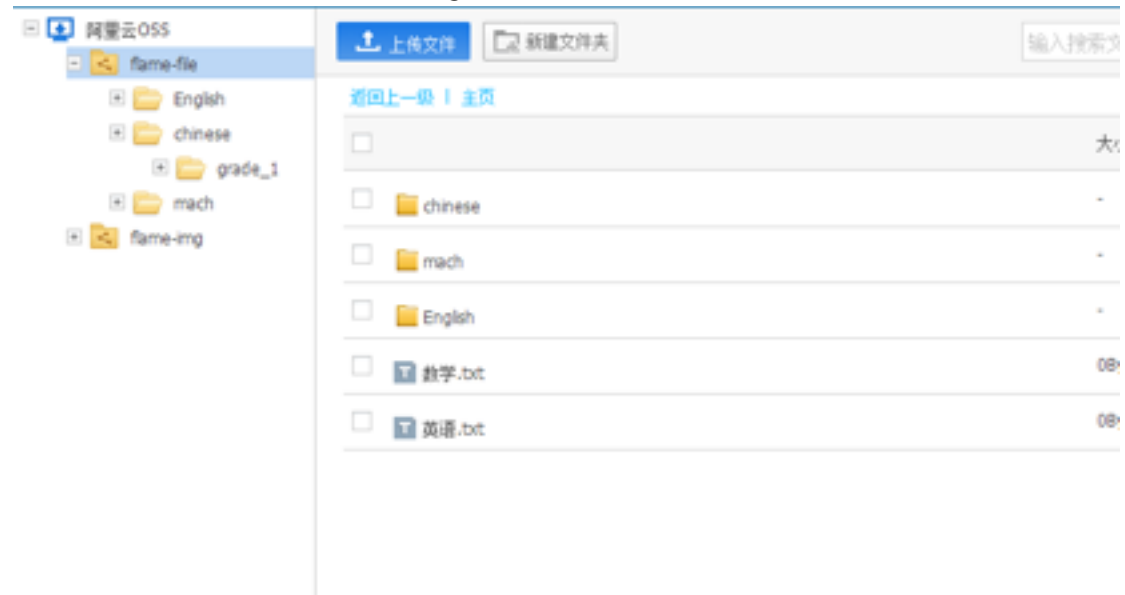
答复：这个需求已经更新, 下载最新代码即可。

4.flame-file→English→英语.txt

flame-file→math→数学.txt

flame-file→chinese→grade_1→一年级语文.txt

双击flame-file查看文件，看到了English文件夹内的英语.txt和math文件夹内的math.txt

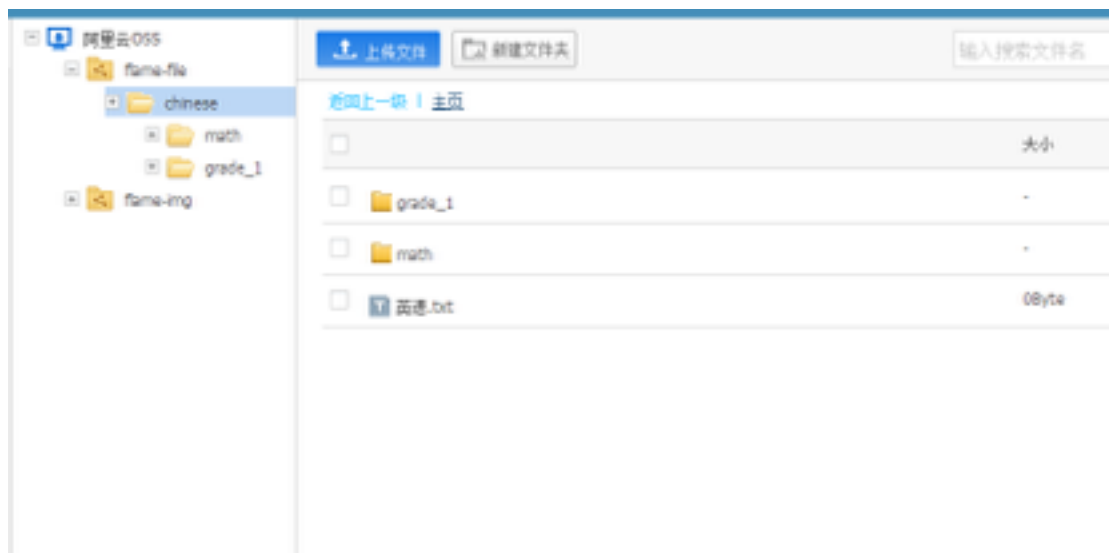


答复：设计是点击根目录，可以查看子目录的所有文件夹和文件。这个需求和3一样，下载最新代码更新即可。

5. 双击flame-file然后新建文件夹，



然后math文件夹会出现在chinese文件夹底下

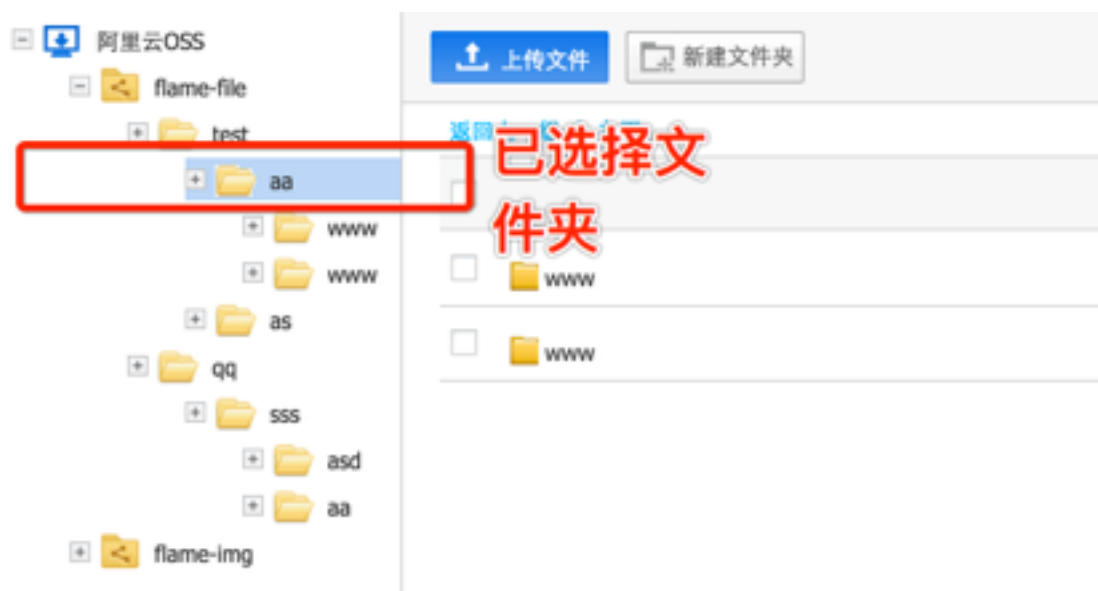


Ps: (新建文件夹的时候经常会出错。有时候出现在chinese里面。有时候出现在grade_1里面。有时候会正常出现在flame-file底下, 我试了很多次, 只有1.2次正常新建文件夹的。)

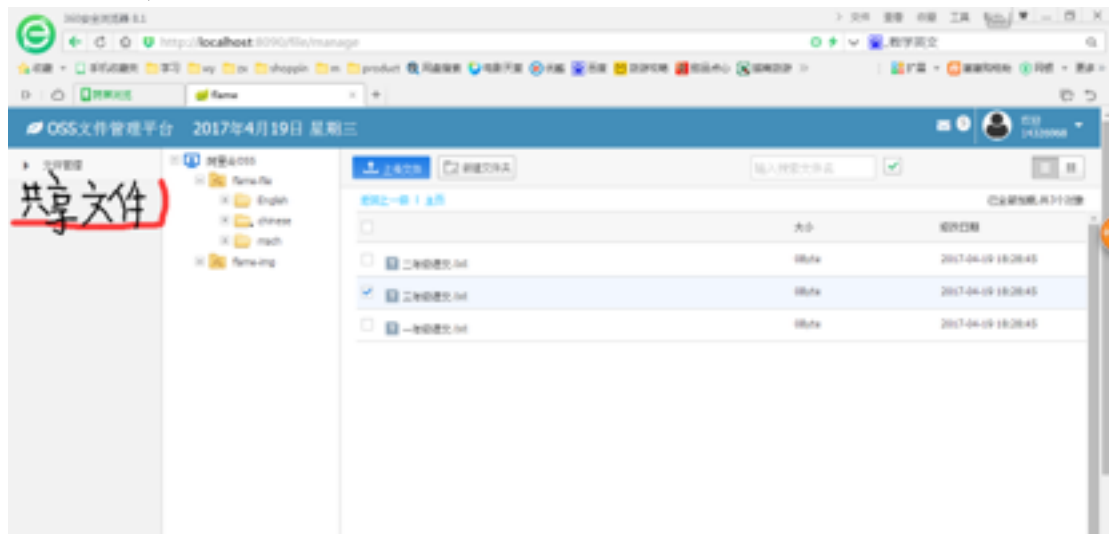
答复:

1.设计是点击根目录, 可以查看子目录的所有文件夹和文件。这个需求和3一样, 下载最新代码更新即可。

2.新建文件夹, 需要选中某个文件夹, 即背景显示灰蓝色。



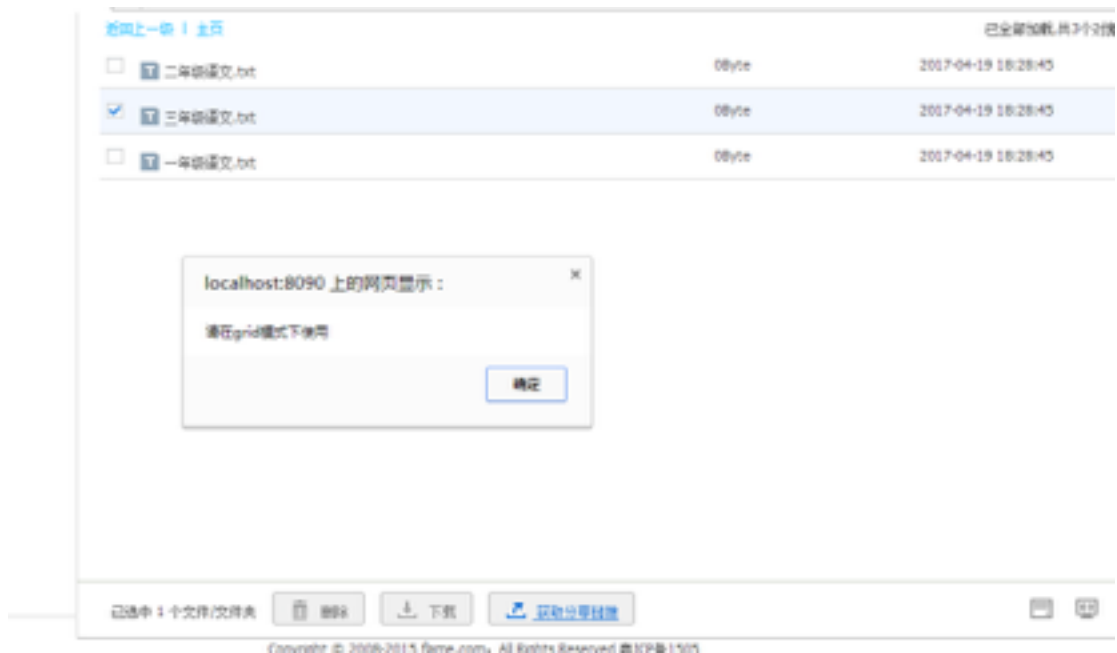
6. 共享文件，我想这样做。



点击进共享文件，然后里面显示大家分享的文件。而不是在文件管理的flame-file里面全部显示出来

答复：设计的时候，就是把个人的和共享的目录放在一起，方便操作，你现在是想把它分离出来，其实就是文件管理的副本功能。对于这个需要变更，后面会继续完善。

7. 无法获取分享链接



答复：显示有列表和grid两种模式，获取分享链接，选择grid模式获取分享链接。

