

Средний процент...

0,23%

ROMI

25,20

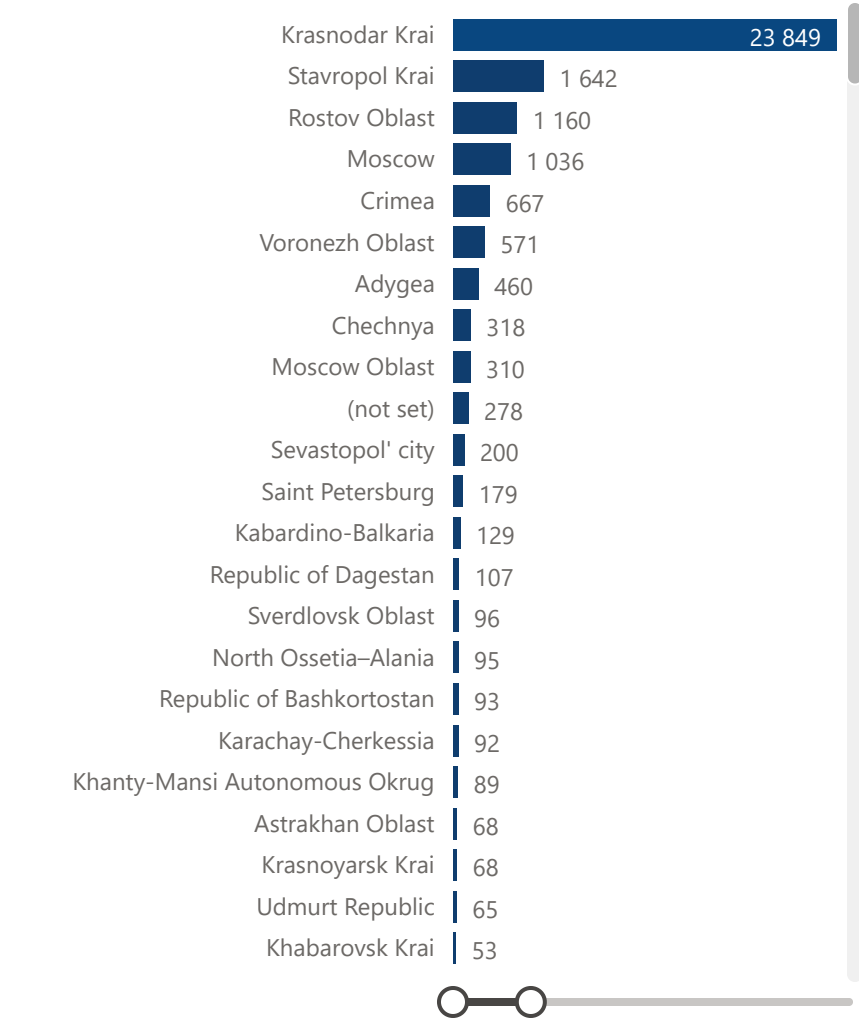
Выручка по \$ позициям

57,28 млрд

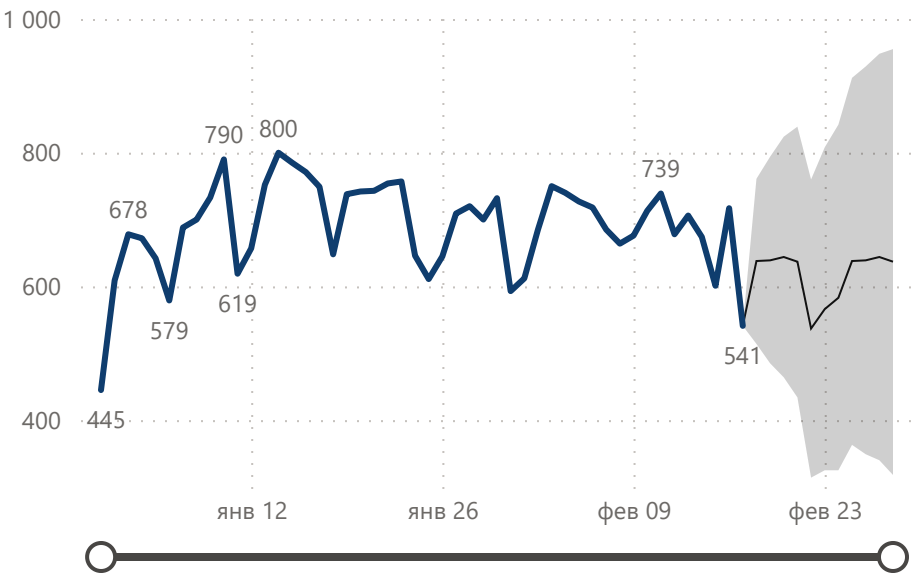
Среднее кол-во касаний

1,65

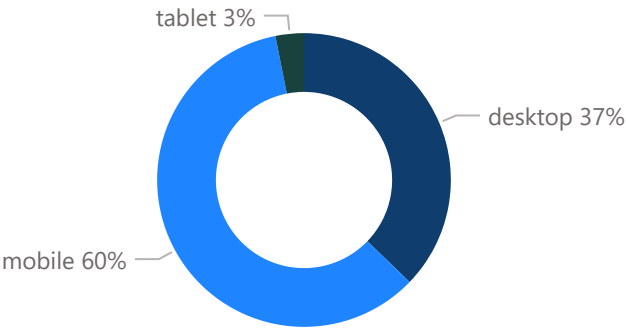
Количество конверсий по регионам



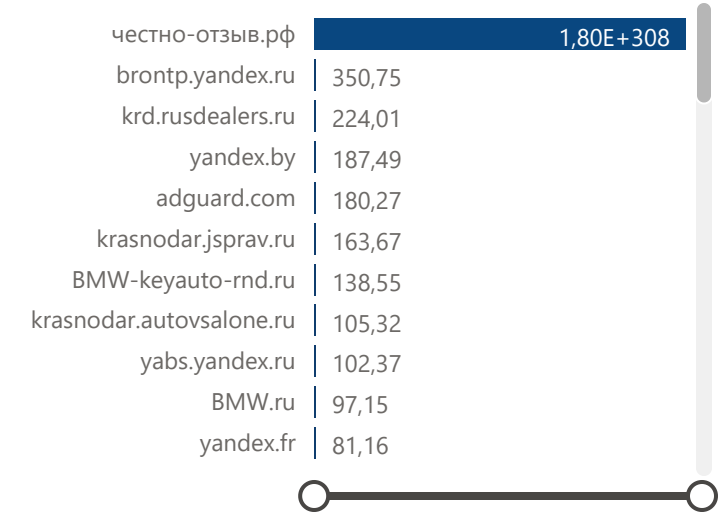
Количество конверсий



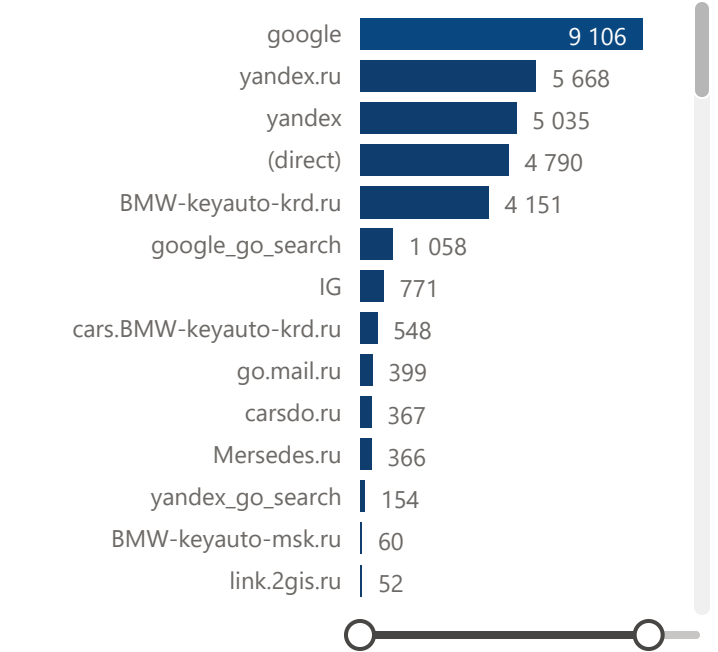
Анализ сессий по устройствам



Анализ ROMI по источникам



Количество конверсий по источникам



Визуализация

Цена авто

2 050 000,00

16 981 751,76

Дата

01.01.2020

17.02.2020

Количество касаний

1

155

Марки, модели

Все

Регионы, города

Все

Признак конверсии

Да

Нет

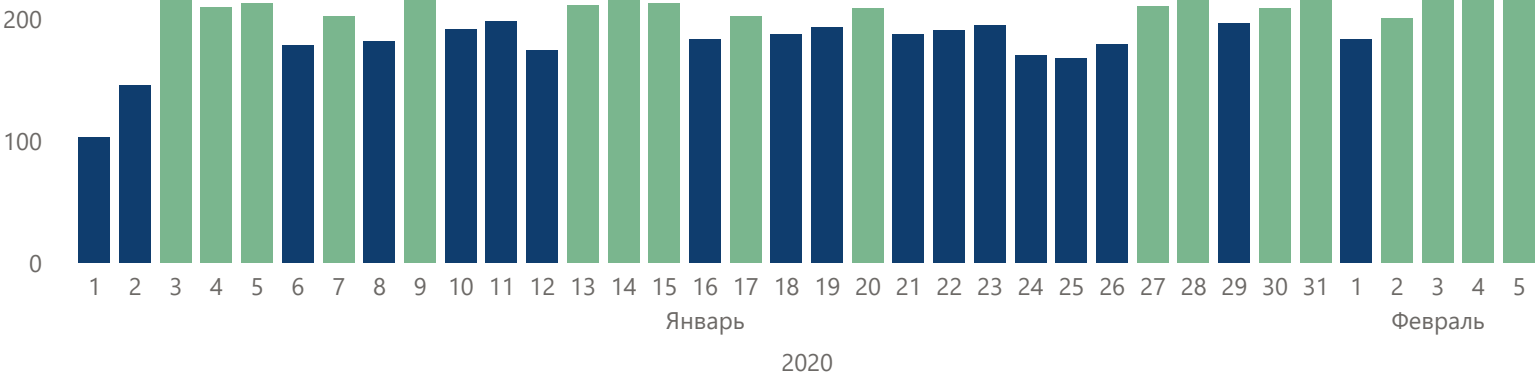
Карта

Матрица

Цепочка касаний

Марка	Сессии	Конверсия	Приход	Просчет	Продажа
<input type="checkbox"/> Merse des	34512	17 175	34512	25958	2091
	25356	12 647	28502	21438	1742
e220	4590	2 235	6419	4806	343
gls	940	479	1739	1300	118
c200	875	445	1774	1297	94
e400	911	443	1654	1244	87
cla	581	269	1048	823	62
glc	527	268	929	688	58
cls	467	252	1042	769	75
GT_A MG	218	113	342	251	21
GLE	41	22	59	49	8
x3	1	1	1	1	
x5	2	1	2	1	
318.0	3	0	3	3	
<input type="checkbox"/> BMW	31650	15 858	31650	23729	1995
	29981	15 017	31146	23351	1952
x1	799	395	1978	1480	132
530d	251	128	682	527	34
x5	262	127	911	690	58
x3	178	95	546	402	30
318.0	155	83	624	471	38
Всего	66162	33 033	66162	49687	4086

Динамика продаж



Количество продаж по источникам

