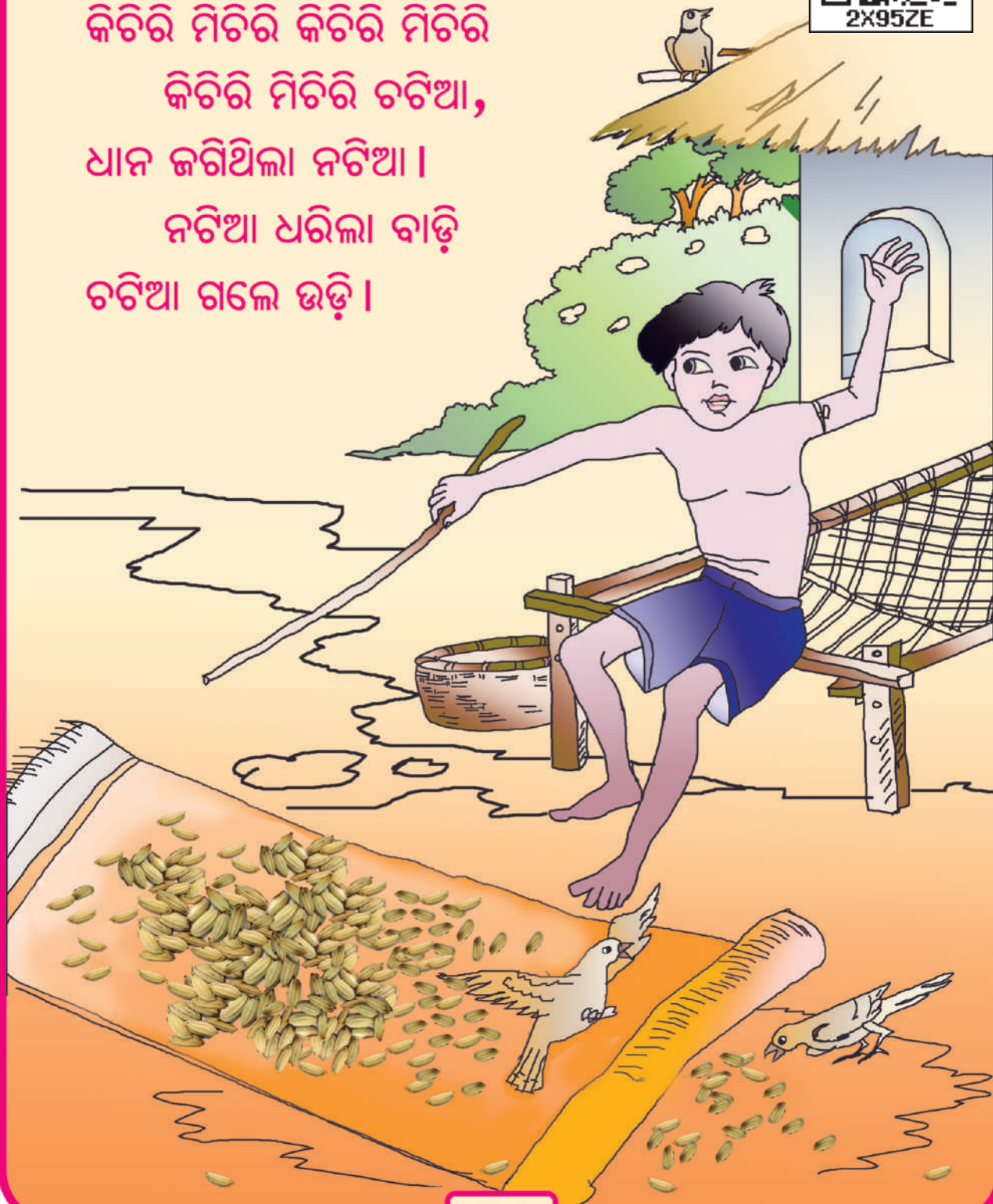


କିଚିରି ମିଚିରି



କିଚିରି ମିଚିରି କିଚିରି ମିଚିରି
 କିଚିରି ମିଚିରି ଚଟିଆ,
 ଧାନ ଜଗିଥିଲା ନଟିଆ ।
 ନଟିଆ ଧରିଲା ବାଡ଼ି
 ଚଟିଆ ଗଲେ ଉଡ଼ି ।



ଅଭ୍ୟାସ

୧. ଦୁଇପାଖରେ ଥିବା ଏକ ପ୍ରକାର ଖେଳଣାକୁ ମଝିଘରର ଶବ୍ଦସହ ଯୋଡ଼ିବା ।



ଝିଝିଝି

ବିରାଡ଼ି

ନିକିତି

ଗିଲାସ


ହରିଣ



୨. ଛବି ଦେଖି ଖାଲିସ୍ଥାନ ପୂରଣ କରିବା ।




ଚକ



ଟା_____



ମାଛ



ମା_____



କାଠ



କା_____

୩. 'ମି' ପରି ତଳେଥିବା ଅନ୍ୟ ଅକ୍ଷରରେ ରଚିତ କଳମରେ 'ି' ଯୋଗକରି ପଢ଼ିବା ।



୪. କ) ତଳ ଛବିମାନଙ୍କର ମଝିରେ ଦିଆଯାଇଥିବା ଜିନିଷଗୁଡ଼ିକର ନାମ ସହିତ କାହାର ସମ୍ପର୍କ ଅଛି ତାକୁ ଗାର ଟାଣି ଚିହ୍ନିବା ।



ଖ) ଆଉ କେତୋଟି ପରିବା ଗଛର ନାମ କହିବା ।

୫. ଏହିପରି ଲେଖିବା ।

୧୧

୧୨

୧୧

୧୩

୧୧

୧୪

୧୧

୧୫







୧୧

୧୬

୬. ତଳେ ଦିଆଯାଇଥିବା ଉଦାହରଣକୁ ଦେଖି ଖାଲିଘର ପୂରଣ କରିବା ଓ ପଢ଼ିବା । ଯେପରି - ନାଲି

ନା	ବା	ଖା	ଡା	ଗି	ଚି	ଢି
ଲି				ନି		

୧. ଗଣିବା ଓ କେତେହେଲା ଖାଲିଘରେ ଲେଖିବା ।




କହିବା -

- କ) କେତୋଟି ଚଢ଼େଇ ଅଛନ୍ତି ?
- ଖ) କେତୋଟି ଉଇ ଅଛନ୍ତି ?
- ଗ) କେତୋଟି ବଳଦ ଅଛନ୍ତି ?
- ଘ) କେତୋଟି ଆମ୍ବ ଅଛି ?
- ଙ) କେତୋଟି ପ୍ରଜାପତି ଉଡୁଛନ୍ତି ?
- ଚ) କେତେ ଜଣ ପିଲା ଅଛନ୍ତି ?
- ଛ) କେତୋଟି ଫୁଲ ଫୁଟିଛି ?

୮. ଆସ ଛବି କରିବା ।

	୮ଟି କର
---	--------

	୧୦ଟି କର
---	---------

	୧୫ଟି କର
--	---------

୯. ପାଠରେ ଥିବା ଗୀତ ଦେଖି ଖାଲି ଘରେ କ'ଣ ହେବ
ଲେଖିବା ।

ନ_____ଆ

ଧରି_____

ଜ_____ଥିଲା

ଚ_____ଆ

ଶିକ୍ଷକ ଓ ଅଭିଭାବକଙ୍କ ପାଇଁ ସୂଚନା

- ଚିତ୍ର ଦେଖିବା ସହ ୩/୪ଥର ଶିକ୍ଷକ ଓ ପିଲା କବିତା ଆବୃତ୍ତି କରିବେ ।
- ପୂର୍ବପରି ପଂକ୍ତି, ଧାଡ଼ି, ଶବ୍ଦ ଓ ଅକ୍ଷର କ୍ରମରେ ଚିହ୍ନିବା କାମ ହେବ ।
- ଯେଉଁ ପିଲାର ସୂଚନା ବୁଝିବାରେ ଅସୁବିଧା ହେବ, ଶିକ୍ଷକ ସହାୟତା ଦେବେ ଯେପରି ପିଲା ସ୍ୱଚ୍ଛନ୍ଦରେ କାମ କରିବେ ।
- ପ୍ରତ୍ୟେକ ପିଲା ଅଭ୍ୟାସର କାମଗୁଡ଼ିକ କରିବା ନିଶ୍ଚିତ କରାଯିବ ।
- ଅଭ୍ୟାସ ୪ (ଖ) ଓ ୭ ର ପ୍ରଶ୍ନଗୁଡ଼ିକ କରିବା ନିଶ୍ଚିତ କରାଯିବ ।
- ଗାଆଁରେ ଆଉ କେଉଁ ଶସ୍ୟ ଓ ପରିବା ଚାଷ ହୁଏ, ଘରୁ ବୁଝିଆସି ଶ୍ରେଣୀରେ କହିବାକାମ ମଧ୍ୟ ଦିଆଯିବ ।
- ୨୦ ପିରିଅଡ଼ର ଏହି ପାଠରୁ ଶିକ୍ଷାର୍ଥୀଙ୍କୁ ‘ଇ’କାର (ି) ଚିହ୍ନିବା, ଇ-କାର ଦେଇ ଅକ୍ଷର, ଶବ୍ଦ ଲେଖିବା, କବିତା ଆବୃତ୍ତି, ୧୧ ରୁ ୨୦ ପର୍ଯ୍ୟନ୍ତ ଗଣିବା ଓ ଲେଖିବା, ବିଭିନ୍ନ ଶସ୍ୟ ଓ ପରିବା ଗଛ ଚିହ୍ନିବା, ଚିତ୍ର ଆଙ୍କିବା ଇତ୍ୟାଦି ଦକ୍ଷତାର ବିକାଶ ହେବା ଆବଶ୍ୟକ ।