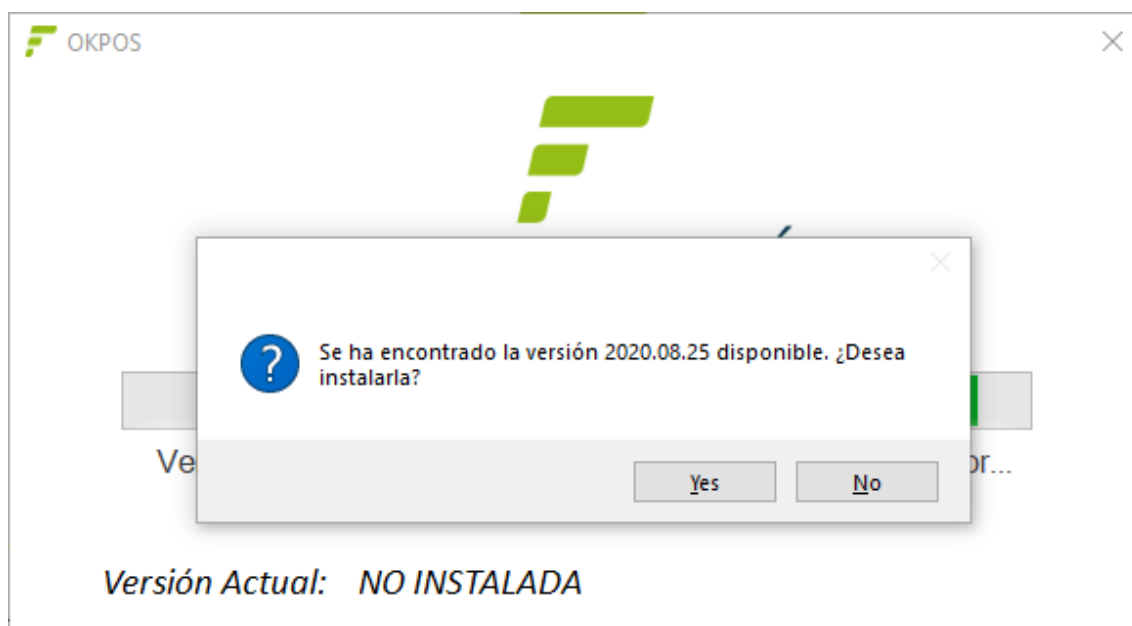





Mensaje que indica al usuario que se están validando los requisitos para ejecutar la aplicación de Su Factura Fácil



Este mensaje lo desplegará cada vez que la aplicación encuentra una actualización en el sitio donde esta hospedadas las actualizaciones.



Esta pantalla indica al usuario que hay una descarga y que el sistema está realizando alguna acción con esos archivos que provienen de internet.



Este mensaje significa que esta desempaquetando el archivo comprimido en .zip en el origen, actualmente es un FTP pero perfectamente puede ser una ruta de un disco en una unidad de red.



Mensaje que indica al usuario que la versión instalada se encontró y se esta creando un proceso para luego lanzarlo y poder observar la aplicación en la versión actual que esté descargada.




Si al momento de iniciar OKPOS hay una actualización y hay un proceso ejecutándose , primero debe cerrar todos los OKPOS para poder actualizar y luego poder abrir libremente la cantidad de OKPOS deseada por el usuario. Esto solo sucede cuando intenta abrir un segundo OKPOS pero existe una actualización, en caso de pasar este escenario pero sin internet si logra abrir sin actualizar y habiendo otras instancias ejecutándose




Si no hay internet y no está instalada la aplicación , en caso de estar instalada la aplicación puede iniciarse sin conexión a internet.



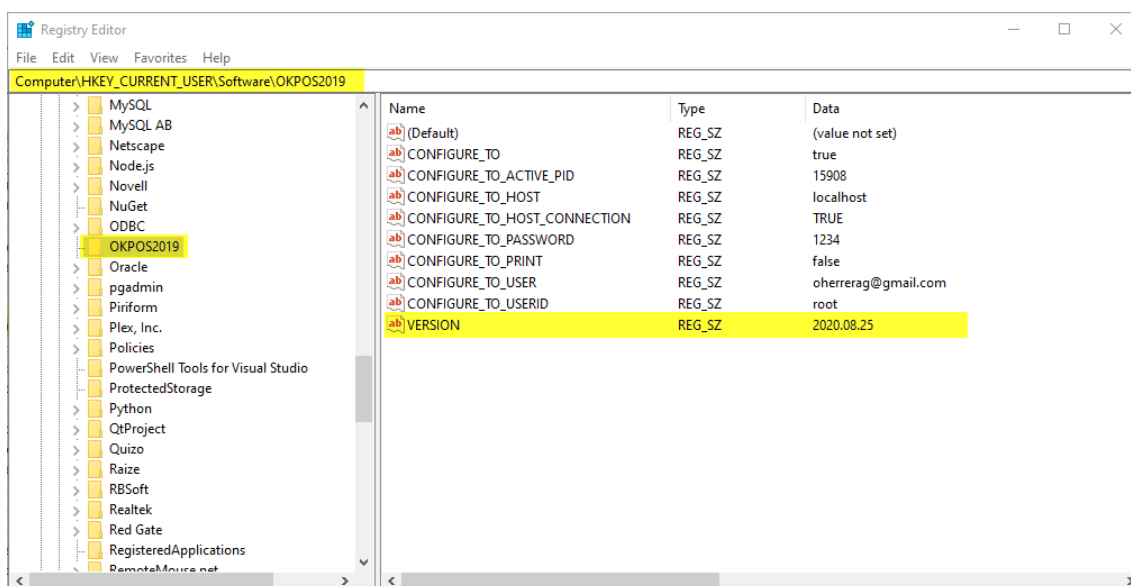
Un caso típico donde el sistema muestra la usuario que está iniciando la aplicación de OKPOS para poder trabajar en su facturación normal. Además indica la versión actual de la aplicación.



En caso de estar en una actualización y que la conexión a internet tenga cambios de red o bien una desconexión se muestra un mensaje

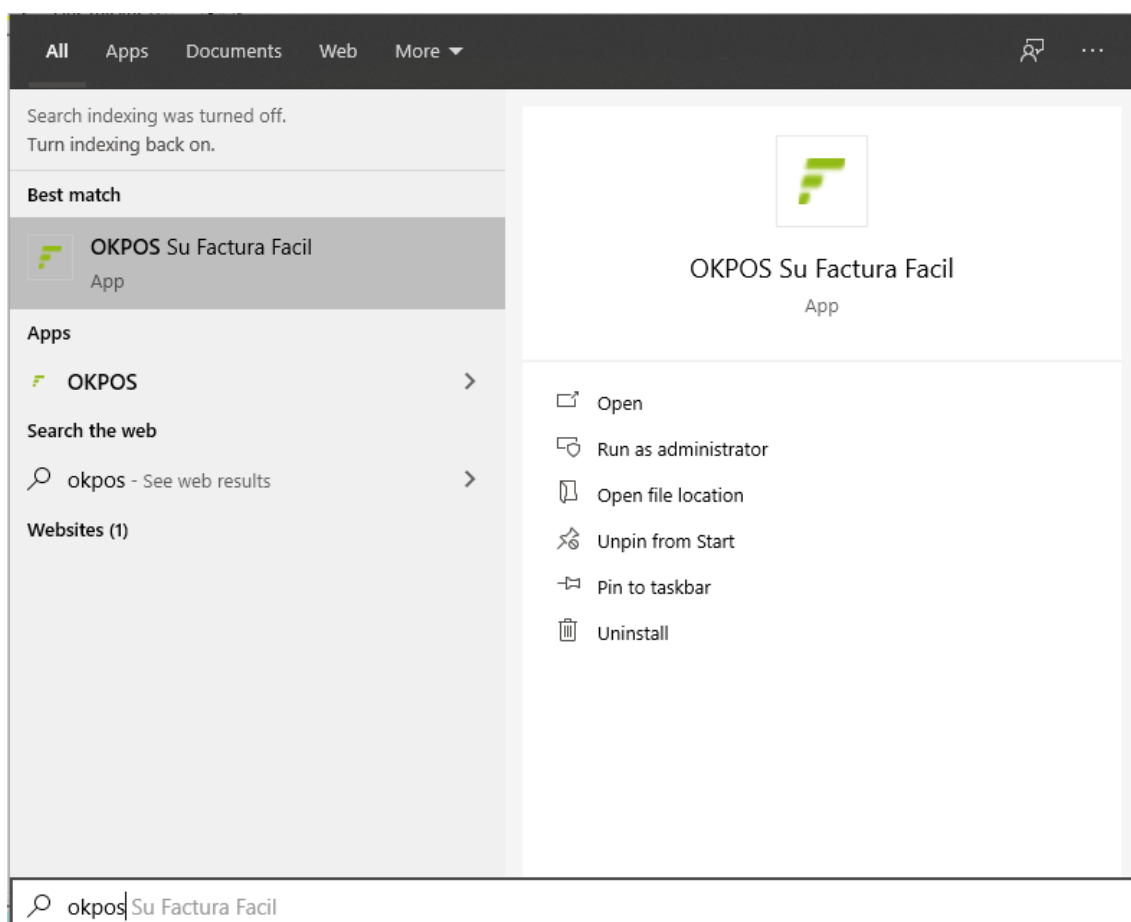


Para validar la versión actual del sistema instalado se debe observar la clave de registro OKPOS2019




Si se eliminara esta clave no sucede nada , el sistema vuelve a instalar la misma versión desde internet (la más actualizada)

Panel de Control – Todos los programas



Esta aplicación crea un icono en el escritorio y en el menú de todos los programas,



Puede convivir con la anterior publicación Click Once aunque no es lo recomendado por el tema que esta versión de Click Factura Fácil estará mas actualizado el anterior quedará obsoleto por lo que a los nuevos clientes se les ira instalando la nueva versión de Click Factura Fácil



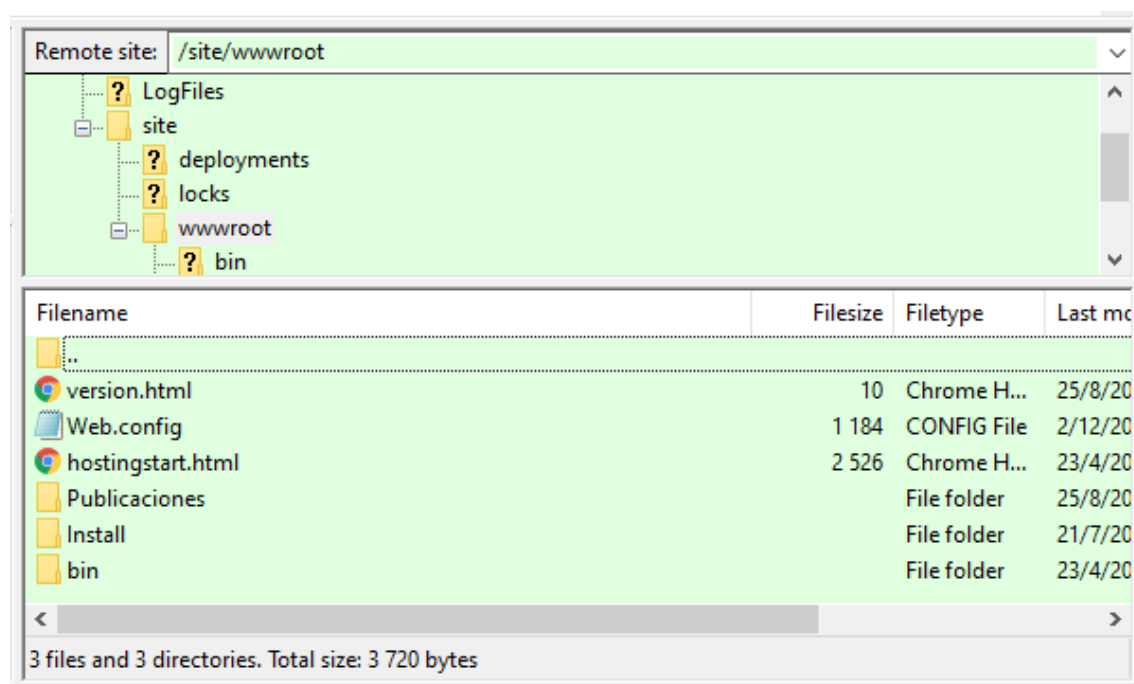
Desinstalar o instalar no afecta la base de datos , tanto del registro de Windows se puede eliminar por completo o bien de todos los programas y no existe ninguna afectación.

La versión de la aplicación la determina la persona que esté publicando, lo ideal es yyyy.mm.dd.xxx donde xxx puede ser un consecutivo de la versión publicada ese día.

Es obligatorio que la versión que se suba al FTP y el contenido del archivo version.html sean la misma, primero se debe subir el archivo.zip y luego modificar el archivo version.html

Están ubicados:

**** Archivo publicaciones y archivo versión html**



****Contenido de publicaciones**



Remote site: /site/wwwroot/Publicaciones			
<div>locks</div> <div>wwwroot</div> <div>bin</div> <div>Install</div> <div>Publicaciones</div>			
Filename	Filesize	Filetype	Last m
..			
2020.08.25.zip	17 853 189	Archivo Wi...	25/8/20
2020.08.24.150.zip	16 793 234	Archivo Wi...	24/8/20
2 files. Total size: 34 646 423 bytes			

****Importante no tocar nada fuera de la carpeta Publicaciones ya que podría dañar el OKPOS anterior que esta publicado mediante click once.**