

幻世牌遊記



げん せ い は い ゆ う き
幻世牌遊記
解 説 書

目次

概要.....	2
コンパイル THE ベスト メニューについて	3
操作方法	4
タイトルメニュー	5
ゲーム画面の見方	5
キャラクター選択	6
キャラクターの秘技	6
ゲームの遊び方	8
用語解説	10
ボーナス得点一覧	10
役一覧	11
F A Q 集	15
プレゼント企画のお知らせ	17
ユーザーサポート	18

< 概要 >

麻雀風のテーブルゲームです。



ストーリー

ある日突然、開催された麻雀風テーブルゲーム大会。参加すべく集まったのは幻世キャラクター6人。優勝して有名になりたい、なんとなく参加してしまった、目的はそれぞれ違うけれど参加したからにはなんとしても優勝を目指すのだ。


優勝の栄冠は誰の頭上に輝くのか？

そして6人を待ち受ける謎の人物とは....。

<コンパイル THE ベスト メニューについて>

CDをセットすると以下のメニューが表示されます。



























- 1)ゲーム開始 ゲームを開始します。
- 2)ゲームインストール ゲームをインストールします。インストール後はCD-ROMをセットしなくてもゲームを楽しめます。
- 3)ヘルプ表示 ゲームのヘルプを参照しますが、ご使用のパソコンにAcrobatReaderがインストールされている必要があります。もし、インストールされていない場合は下記の「AcrobatReaderインストール」ボタンをクリックしてインストールをして下さい。
- 4)カタログ表示 MSD-JAPANの商品カタログを参照します(ブラウザ必須)。
- 5)FAQ ゲームに関するQ&Aを確認できます(ブラウザ必須)。
- 6)DirectXセットアップ クリックするとDirectXのインストールが開始されます。
- 7)AcrobatReaderインストール AcrobatReaderのインストールを開始します。
- 8)終了 このメニューを終了します。



コンパイル THE ベスト メニュー

< 操作方法 >

本ゲームはキーボード、マウス、またはジョイパッドで操作できます。

操 作	キーボード	ジョイパッド	マウス
選 択	   		マウス移動
決 定	 	 	左クリック
捨て牌決定	           	 	左クリック
キャンセル メニュー	 		右クリック

< タイトルメニュー >

ゲームを起動するとまずタイトル画面が表示されます。
ここで[Space]を押すと以下のメニューが表示されます。

START ゲームを開始します。
OPTION ゲームに必要な各種設定ができます。
EXIT ゲームを終了します。

< ゲーム画面の見方 >



< キャラクター選択 >

メニューより「START」をクリックするとキャラクター選択の画面が表示されます。
画面の下に表示される6人のキャラクターより自分が操作するキャラクターを選び決定します。
その後は他の5人の中から対戦相手が自動で決まります。

< キャラクターの秘技 >

ファーリン

回復 消費MP:24

HPを少し回復する。1ラウンドで何回も使用できる。

捨て牌防御 消費MP:18

5ターンの間、相手に自分の捨て牌でボン・ロンをさせなくする。1ラウンドで何回も使用できる。

リンシャン

水鏡 消費MP:22

相手の上がりによって受けるダメージを25パーセント減少する。

ドラ爆震 消費MP:32

リーチで上がった時に裏ドラを自分の持っている牌に変える。

ベトナム

クリティカル 消費MP:24

上がった時に相手に与えるダメージを25パーセント増しにする。

ラストチャンス 消費MP:18

テンパイしている状態で流局したときに、ハイティ牌ルーレットに挑戦できる。
残り1枚の牌をルーレットで止めると上がれる。

アターホー

猛虎一発拳 消費MP:100

リーチできるときに使用すると次のツモで必ず上がれる。20ターン目では使用できない。

地獄積み 消費MP:18

3ターンの間、相手のツモをクズ牌にして、ツモ上がりさせなくする。

スマッシュ

牌交換 消費MP:6×交換した牌数

ラウンド開始時にいない牌を選んでESCキーを押すか右クリックすると、違う牌と交換できる。

ロン牌交換 消費MP:10

相手にロンされたときに、捨て牌を自分の他の持ち牌と交換し、ロンを無効にする。

自分がリーチをしているときは使えない。

ユリワカマル

超居合い斬り 消費MP:22

相手にロンされたときに、捨て牌を居合い抜きで斬り捨て、ロンを無効にする。

自分がリーチをしているときは使えない。

気合いリーチ 消費MP:24

リーチできるときに使用すると、5ターン後のツモで必ず上がれる。16ターン目以降では使用できない。

??? (優勝者を待ち受ける謎の人物)

牌塗り替え 消費MP:4×交換した牌数

ラウンド開始時に、いない牌を選んでESCキーを押すか右クリックすると、違う牌と交換できる。

< ゲームの遊び方 >

ゲームは1対1で戦います。はじめに11枚牌が配られます。

牌をツモったり捨てたりしながら、同じ絵柄の牌を何種類か集めていきます。

役ができて上がると勝ちとなり、1ラウンドが終了します。上がった役の点数とボーナス得点の合計の分だけ、負けた相手にダメージを与えられます。どちらかのHPが0になると、試合は終了します。

試合は勝ち抜き方式で進行し、5人全員に勝つと、優勝となります。また各キャラクターにはそれぞれ秘技があり、MPを消費することで使用できます。相手に与えるダメージを増加させたり、自分のHPを回復させるなど、秘技を使う事で有利に進められます。

基本ルール

この大会のルールは麻雀とは異なります。

1) 牌は、キャラクター牌6種類、武器牌3種類、眉犬牌4種類の計13種類があり、赤・黄・青の3色に分かれています。ただし、眉犬牌のみ紫もあります。牌の枚数は9枚ずつあります。

ドラ表示牌は数に含まれません。

2) 1ラウンドは20ターンで終了します。

3) 役が2種類以上ある時は、点数の高い方の役が適用されます。

4) 流局したときにどちらかがテンパイしていた場合は、ノーテンの相手に1000のダメージを教えます。

ゲームルール補足

フリテン(上がれる牌をすでに自分で捨てていること)でも上がることができます。

リーチを掛けないと、相手からロンすることができません(つまりポンをするとはツモ上がりのみになります)。

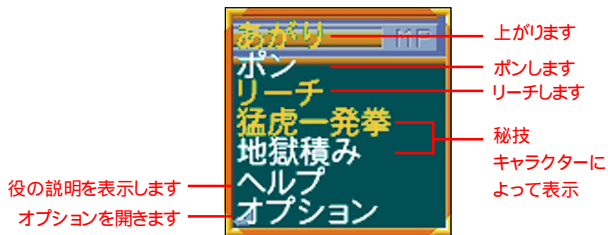
オプションの「秘技」であり/なしは、タイトルのオプションでのみ有効です。

ゲーム中のオプションでは変更できません。

1ターン目、20ターン目にはポンすることはできません。

メニューの表示

ゲーム中にマウスの右クリックやキーボードの[X]を押すことで以下のようなメニューが表示されます。



< 用語解説 >

ツモ	牌をひくこと。
ボン	相手の捨てた牌をもらい、3枚組をつくること。1ターン目と20ターン目はボンできない。ボンをして上がると、役の得点が3/4になる。
リーチ	あと1枚で上がれるときに、リーチ棒を出して宣言すること。ボンしているとリーチはできない。リーチすると自動的に発生する秘技以外は使用できなくなる。
ロン	リーチしているときに、相手の捨てた牌で上がること。
流局	どちらも上がれずにラウンドが終了すること。
テンパイ	あと1枚で上がれる状態のこと。
ノーテン	流局したときにテンパイしていない状態のこと。
ドラ	上がったときにドラと同じ牌を持っているとボーナスがもらえる。?で表示されている「裏ドラ」は、リーチで上がったときのみ図柄が表示される。
親・子	親は先にツモる方、子は後にツモる方のこと。

< ボーナス得点一覧 >

上がりの持ち牌や上がり方によって、ボーナスが入る事があります。

ドラボーナス 400点 × 牌数

手持ちの牌にドラ、裏ドラと同じ牌があると、その牌の数だけもらえる。

河底ボーナス 800点

20ターン目の相手の捨て牌で上がるともらえる。

海底ボーナス 800点

20ターン目のツモで上がるともらえる。
ペトゥムの「ラストチャンス」でももらえる。









天和ボーナス 800点

親が1ターン目のツモで上がるともらえる。

< 役一覧 >

幻世牌遊記の役は全部で30種類あります。役の説明はゲーム中のメニューでも見ることができます。

2枚役	三連撃 2000点	 <p>キャラクター牌と武器牌を2枚づつ、3色そろえる。</p>
	オールスターズ 2400点	 <p>眉犬以外のすべてのキャラクター牌を2枚づつそろえる。</p>
3枚役	三度笠 2400点	 <p>色、種類に関係なく、3枚づつそろえる。</p>
	得意技 2800点	 <p>同じ色のキャラクター牌1種類と武器牌を3枚づつそろえる。</p>
	イロイッカイズツ 3200点	 <p>4色の牌を3枚づつそろえる。</p>
	コンビネーション 4000点	 <p>同じ色のキャラクター牌2種類と武器牌を3枚づつそろえる。</p>
	一色 4800点	 <p>同じ色の牌で3種類を3枚づつと、紫の眉犬牌を3枚そろえる。</p>

3 枚 役	ダブル コンビネーション 4800点		キャラクター牌と武器牌を3枚づつ、2色そろえる。
	眉犬 4800点		赤・黄・青の眉犬牌を3枚づつそろえる。
	超眉犬 6400点		眉犬牌を3枚づつ、4色そろえる。
	スケベ犬 6400点		スマッシュと女性キャラクター牌3種類を3枚づつそろえる。
	スペシャル コンビネーション 8000点		同じ色の牌で、4種類を3枚づつそろえる。
4 枚 役	四川料理 3200点		色、種類に関係なく、4枚づつそろえる。
	必殺技 5600点		同じ色のキャラクター牌1種類と武器牌を4枚づつそろえる。
	自由博愛平等 6400点		3色の牌を4枚づつそろえる。

4 枚 役	男湯 7200点	 <p>男性キャラクター牌3種類を4枚づつそろえる。</p>
	女湯 7200点	 <p>女性キャラクター牌3種類を4枚づつそろえる。</p>
	酔虎伝 7200点	 <p>酔虎伝のキャラクター(アターホー、リンシャン、スマッシュ)を4枚づつそろえる。</p>
	捕物帳 7200点	 <p>捕物帳のキャラクター(ファーリン、スマッシュ、ユリワカマル)を4枚づつそろえる。</p>
	超一色 8000点	 <p>同じ色の牌を4枚づつそろえる。</p>
	真眉犬 9600点	 <p>赤・黄・青の眉犬牌を4枚づつそろえる。</p>
	クロス コンビネーション 9600点	 <p>同じ色のキャラクター牌2種類と武器牌を4枚づつそろえる。</p>
	タコなぐり 9600点	 <p>武器牌を4枚づつそろえる。</p>

6 枚 役	六法全書 5600点	 <p>2種類の牌を6枚ずつそろえる。</p>
	純一色 6400点	 <p>同じ色の牌で、1種類を6枚と、2種類3枚ずつそろえる。</p>
	酒豪 7200点	 <p>アターホーとベトナムを6枚ずつそろえる。</p>
	奥義 9600点	 <p>同じ色のキャラクター牌と武器牌を6枚ずつそろえる。</p>
8 枚 役	八宝菜 8800点	 <p>1種類の牌を8枚そろえる。</p>
	秘奥義 12800点	 <p>同じ色のキャラクター牌を8枚と、武器牌を4枚そろえる。</p>
9 枚 役	口では言えない スゴい技 12800点	 <p>1種類の牌を9枚そろえる。</p>

< F A Q 集 >

Q. CD-ROMをセットしても、ゲームが始まらない。

A. いくつかの理由が考えられますので下記を参考にしてみてください。

- ・ パソコンメーカー独自のメニュー(富士通のFMメニュー、NECの98ランチ等)を開いている場合、ゲームが始まらない場合があります。その場合は、パソコン本体の取扱説明書をご覧になって独自ランチャープログラムを終了させ、Windows95のデスクトップに戻ってからCD-ROMを入れてください。
- ・ CD-ROMを自動起動しない設定になっている可能性があります。
下記の要領で確認してみてください。
 - 1) 「スタート」 「設定」 「コントロールパネル」 をクリックします。
 - 2) 「システム」 「デバイスマネージャー」 をクリックし、表示されている一覧からCD-ROMをダブルクリックします。
 - 3) 今、設定されているCD-ROMの名前が表示されますのでクリックし青く反転させ、「プロパティ」 をクリックします。
 - 4) 「設定」 をクリックし、オプションのなかの自動挿入にチェックがついているかどうか、確認してください。ついていない場合はチェックをつけたあとにウィンドウの下にある「OK」 をクリックしてパソコンを再起動して下さい。

Q. 音がでない。

A. スピーカーなどのハードウェアはついていますが?ボリュームはあがっていますか?

Q. 使用中に動作しなくなった。

A. もし、万一使用中にキーボードまたはマウスから入力しても何の反応も示さなくなってしまうたら、キーボードの[Alt]+[Ctrl]+[Delete]を同時に押して終了するか、もう一度同じキーを押して再起動して下さい。(NECの98シリーズでは、[Alt]の代わりに[GRPH]を使うものもあります。)

Q. ゲームが途中で止まってしまう。

A.お使いのパソコンのなかにソフトシンセサイザーはインストールされていますか?もし、インストールされている場合、ゲームが音楽をソフトシンセサイザーで鳴らしているかもしれません。ソフトシンセサイザーを使うとかなりパソコンの処理が重くなるので、ゲームの動作が不安定になります。ゲームを使用する際は、ソフトシンセサイザーを使用しないで下さい。

Q. 画面の一部が欠けたり、画像がおかしい。

A.いくつか理由が考えられますので以下を参考にしてください。

- ・アニメーションカーソルやデスクトップテーマを使用していると上記のような現象が起こりやすいようです。なるべく、「Windows標準」の設定でご使用下さい。
- ・ディスプレイ・ビデオカードとの相性が悪いのかもしれません。

特にDirectXゲームご使用の場合起こりやすいようです。その場合、「マイコンピュータ」を右クリックし「プロパティ」を開き、「パフォーマンス」の「グラフィックス」ボタンをクリックし、「ハードウェアアクセラレータ」を「なし」にしてください。

毎月5名様
抽選で

大プレゼント企画

マウスパッド
プレゼント

アンケートはがきを返送いただいた方の中から毎月5名さまに
MSD-JAPANオリジナルマウスパッドをプレゼント!!
詳細はホームページ<http://gameland.salva.com/>
(2001年12月末日到着分有効)

制作・著作

株式会社 コンパイル

製造・発売元

株式会社 エム・エス・ディ・ジャパン

ユーザーサポート

株式会社エム・エス・ディ・ジャパン

ユーザーサポート

平日(月～金)

10:00～17:00

祝祭日

13:00～16:00

電話 048-541-7811

FAX 048-541-7822

ホームページ <http://www.msdj.com/>

E-mail support@msdj.com

本解説書の無断転載、複製を禁止します。

© COMPILE 1998, 2000

© 2000 MSD-JAPAN, Inc.