

# Fiche utilisateur/trice

## Bienvenue dans le logiciel de générateur de portrait robot !

Dans cette fiche utilisateur/trice, vous retrouverez toutes les informations nécessaires pour l’utilisation de ce logiciel qui vous permettra de générer un portrait robot de votre agresseur(e) afin d’optimiser les chances de le/la retrouver !

### Informations générales :

Ce logiciel va vous présenter différentes images de visages issues d’une base de données. Vous allez choisir des images qui ont des points communs avec votre agresseur(e) puis de nouvelles images vous seront proposées en faisant des “mélanges” des différentes images que vous avez choisies. Le but étant que vous ne choisissiez que des images correspondant le mieux à votre agresseur(e) afin d’optimiser l’utilisation du logiciel pour qu’il trouve le visage qui correspond le mieux.

## Fenêtre d’accueil

Cette fenêtre vous présente comment utiliser de la manière la plus efficiente possible ce logiciel, si vous avez des questions, n’hésitez pas à vous renseigner auprès des policiers qui s’occupent de l’enquête !



## Fenêtre d’identification

Dans cette fenêtre, vous devez remplir votre nom, prénom et date de naissance afin que nous puissions vous identifier. Veuillez remplir la date de naissance sous le format JJ/MM/AAAA. Enfin, cliquez sur “Soumettre”.

**Attention :** Souvenez-vous bien de comment vous avez rempli vos noms et prénoms (majuscules ou minuscules) car ils vous seront redemandés un fois que vous aurez choisi votre portrait robot final !

## Fenêtre des caractéristiques de l’agresseur(e)

Cette fenêtre vous permet de renseigner les caractéristiques dont vous vous souvenez de votre agresseur(e) à l’aide de menus déroulants. Cliquez sur “Soumettre” afin que vos choix soient pris en compte par le logiciel.

Si vous ne vous souvenez plus de certaines de ces caractéristiques, vous pouvez choisir l’option “Je ne sais pas” (sauf pour le champ “Sexe”).

**Attention :** Il est souhaitable de choisir le moins de “Je ne sais pas” possible afin d’affiner le champ de recherche des visages et maximiser l’utilisation du logiciel.

Caractéristiques

Sexe:

Homme

Couleur de cheveux:

Noir

Pilosité faciale:

Moustache

Avait-il/elle des lunettes?

Oui

Avait-il/elle un gros nez?


Non

Soumettre


Retour

## Fenêtre du choix des visages


choix du portrait




☐




☐




☐



☐



☐



☐

Soumettre le visage final

Sélectionnez le ou les deux visages qui ressemble(nt) le plus à votre agresseur

Continuer la recherche

Cette fenêtre vous permet de sélectionner les visages qui ressemblent le plus à votre agresseur(e) en cochant les cases situées sous les images. Vous pouvez également désélectionner ces images en re cliquant sur la case. Vous pouvez choisir de 1 à 5 images et cliquez sur “Continuer la recherche” pour avoir de nouvelles images à choisir afin d’améliorer votre portrait robot.

Une fois que vous pensez avoir une image qui correspond le mieux à votre agresseur (ou si cela fait plusieurs fois d’affilée que vous sélectionnez la même image) cliquez sur “Soumettre le visage final”.

**Attention :** Il est possible de choisir 1 à 5 images mais il est préférable d’en choisir 2 ou 3 afin d’optimiser la génération de nouvelles images.


## Fenêtre de validation du portrait robot

Cette fenêtre permet de sauvegarder votre portrait robot pour que la police puisse optimiser les chances de trouver votre agresseur(e). Vous devez remplir votre nom et prénom comme vous les aviez remplis précédemment afin de vérifier votre identité puis cliquez sur le bouton “Sauvegarder”. Un PDF avec le portrait robot sera alors sauvegardé. Vos données personnelles figurant sur ce PDF ne seront utilisées que dans le cadre de l’enquête.

Enfin, cliquez sur “OK” pour quitter le logiciel. Nous espérons que ce logiciel vous aura permis de générer un portrait robot qui vous satisfait!

Validation du portrait robot

Vous confirmez que ce portrait robot correspond le mieux à votre agresseur :



Terminé

Informations enregistrées dans le dossier User. Vous allez quitter le logiciel.

OK

Merci de réindiquer votre nom puis prénom afin de vérifier votre identité.

BUTON Clarisse

Sauvegarder