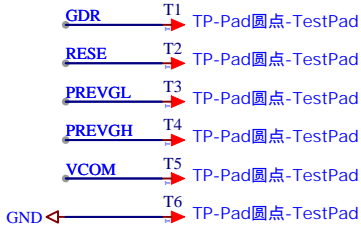
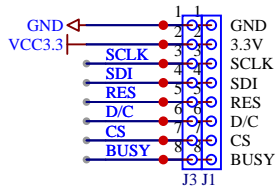
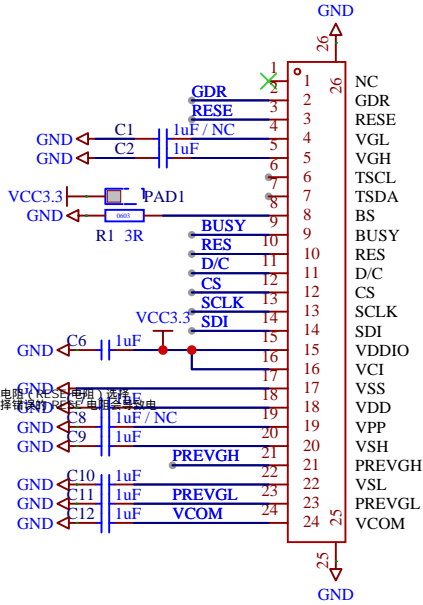


拨码开关 SW 为电子纸外围升压电路反馈部分的匹配电阻 (RES 电阻) 选择 E 开关。不同型号的电子纸需要匹配不同的 RESE 电阻，选择错误的 RES 电阻会导致电子纸无法刷新画面。



BS	VCC	GND
Interface	3-Line SPI	4-Line SPI

VGL(Pin4)	UCxx	SSDxx
connect	1uF	Keep Open

VPP(Pin19)	UCxx	SSDxx
connect	1uF	Keep Open

Title		
Size	Number	Revision
A4		
Date:	Sheet Of	
File:	Drawn By:	

A

A

B

C

D

【历史记录】
2023.06.21 v0.1
--> v0.1：
#. 首次建档