

프리윌 (FREEWILL) 접근성 자가진단

by DoYoung

○ 오류항목

적절한 링크 텍스트
대체 텍스트

○ 개선방향

```
  
혹은 IR기법으로 링크 설명
```

○ 설명

- 링크 텍스트는 용도나 목적을 이해할 수 있도록 제공해야 한다.
- 텍스트 아닌 콘텐츠는 그 의미나 용도를 인식할 수 있도록 대체 텍스트를 제공해야 한다.

○ 오류코드

FREEWILL

```
<body>  
  <header id="header"> flex  
    <h1 class="logo">  
      <a href="/"> flex == $0  
          
      </a>  
    </h1>  
  <nav> ... </nav>
```

○ 오류 항목

적절한 링크 텍스트
대체 텍스트

○ 개선 방향

```
  
  

```

혹은 IR기법으로 링크 설명

○ 설명

링크 텍스트는 용도나 목적을 이해할 수
있도록 제공해야 한다.

○ 오류 코드

자유로운
선택과
책임으로

스스로
배움이
일어나도록



```
<div class="visual-sns"> flex  
  <a href="https://www.instagram.com/freewill.cc/" target="_blank">  
      
  </a>  
  <a href="https://www.facebook.com/freewill.cc/" target="_blank">  
      
  </a>  
  <a href="https://www.youtube.com/c/freewill_official" target="_blank"> == $0  
      
  </a>
```

- 오류 항목

대체 텍스트

- 개선방향

이미지에 alt 입력

- 설명

이미지 요소에는 alt를 입력해야한다.

- 오류코드



```
<div class="right wrap">  
  <div class="apple">  
     == $0  
  </div>  
</p> <img alt="..."> </p>
```

- 오류 항목

기본 언어 표시

- 개선방향

<html lang="ko">

- 설명

문서 타입에 맞는 기본언어를 HTML
밑에 표시해야한다.

- 오류코드

```
<!DOCTYPE html>  
<html style="--vh: 9.06px;" class=" achecker-included">  
▼<head>  
  <link rel="stylesheet" as="style" crossorigin href="https://cdn.isde
```

15. 기본 언어 표시 (1)

✖ https://freewill.cc/: 주언어 없음

- 오류항목

반복 영역 건너뛰기

- 개선방향

<body>

본문바로가기

<main id="content">

- 설명

반복되는 영역을 건너뛸 수 있는 링크를 시각적으로 구현 및 제공해야한다.

- 오류코드

```
...▼ <body> == $0
```

```
▶ <header id="header">... </header> flex
```

○ 오류항목

색에 무관한 콘텐츠 인식


○ 개선방향

명암비를 3:1 이상으로 변경해서
색을 배제해도 인식 할 수 있어야함

○ 설명

모든 텍스트는 명암비를 3:1 이상으로
하여 색상과 관계없이 직관적으로
인식되어야 한다.

○ 오류코드



○ 오류항목

제목 제공

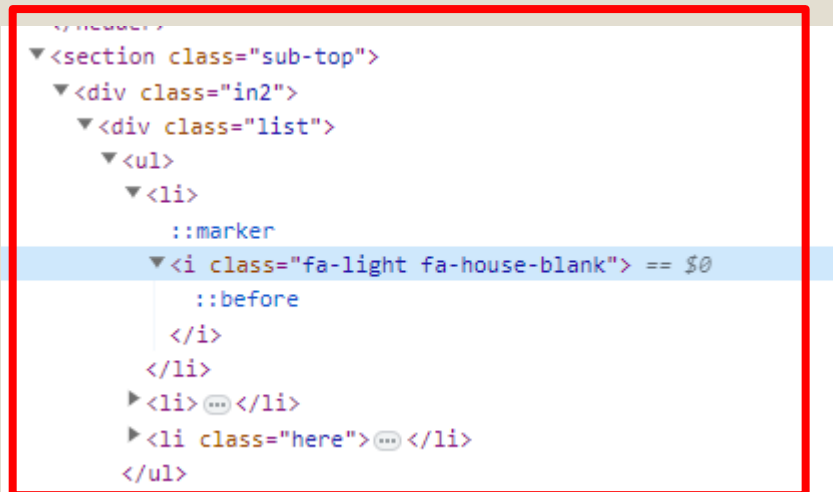
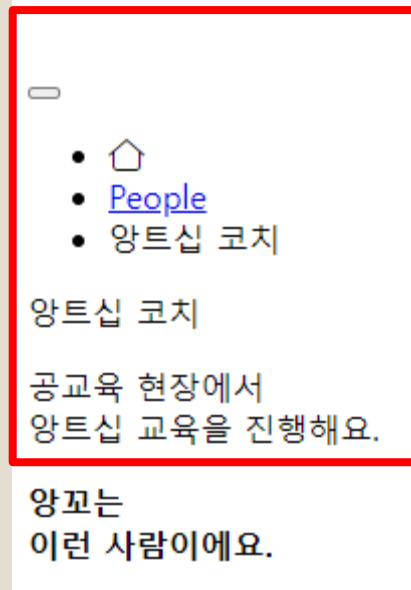
○ 개선방향

h1~h6까지의 제목을 제공해야한다.
(각 페이지 별로 제목 확인 후 제공)

○ 설명

페이지, 프레임, 콘텐츠 블록에는 적절한
제목을 제공해야한다.

○ 오류코드



○ 오류 항목

레이블 제공

○ 개선방향

`<input type="tel" title="">`
title을 사용해 각각 입력해 야할 목적을
설명해야한다.

○ 설명

입력 서식에 label 또는 title을 제공해야한다.

○ 오류코드

프리월에서 양꼬로 함께 하고 싶으신가요?
연락처를 남겨주시면 양꼬 모집 시 안내드리겠습니다.

연락처 등록하기

이름

연락처
 - -

수집 항목 : 이름, 연락처
이용 목적 : 양트십 코치 선발을 위한 정보 수집
이용 기간 : 수집일로 부터 1년까지

☒ 양트십 코치 선발을 위한 정보 수집에 동의합니다.

등록하기 취소

```
<div class="tel_box"> flex
  <div class="tel">
    <input type="tel" name="userTel1" id="userTel1" maxlength="3">
  </div>
  <div class="tel">
    ::before
    <input type="tel" name="userTel2" id="userTel2" maxlength="4">
  </div>
  <div class="tel"> == $0
    ::before
    <input type="tel" name="userTel3" id="userTel3" maxlength="4">
  </div>
</div>
```

- 오류항목

초점 이동

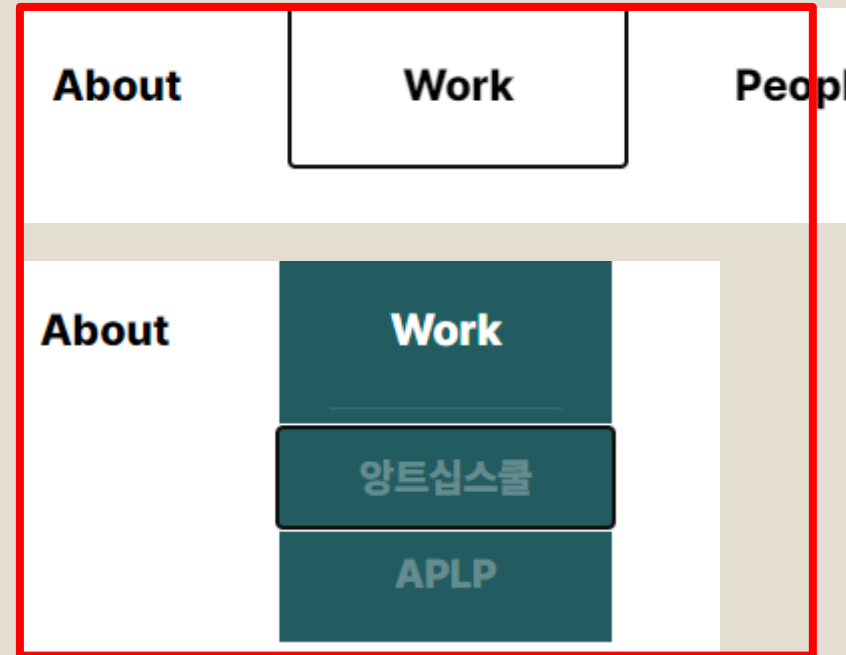
- 개선방향

- 설명

TAB으로 이동 시 Work메뉴에서 아래의 서브메뉴로 이동해 hover하지 않으면 보이지 않음.

키보드에 의한 초점은 논리적으로 이동해야 하며 시각적으로 구별할 수 있어야 한다.

- 오류코드



○ 오류항목

초점 이동

○ 개선방향

TAB으로 초점이동 가능하게해야함

○ 설명

초점 또는 키보드의 위치가 시각적으로 나타나지 않음.

TAB으로 '수업계획서 다운로드'가 보이지않음

○ 오류코드



앙트십 컴퍼니 워크샵 (3시간 1회)

청소년 스스로가 일상에서 겪었던 문제를 발견하여 가방, 앱 디자인 과정을 통해 기업의 가치 창조과정을 경험합니다.

```
download="2 앙트십 컴퍼니 워크샵.pdf" target="_blank"></a>  
> <a href="https://freewill.cc/File/edu//fimgFile_1662337439_0.pdf"  
download="2_앙트십 컴퍼니 워크샵.pdf" target="_blank">...</a> == $0  
</div>  
</div>
```

○ 오류항목

초점 이동

○ 개선방향

화면에 보이지 않는 요소는 TAB으로
이동 시 선택 되지 않게 해야함

○ 설명

화면에 보이지 않는 개체에 초점이
이동됨

○ 오류코드

<https://www.instagram.com/freewill.cc/>

을 운영합니다.

가치창조자



○ 오류항목

초점 이동
정지 기능 제공

○ 개선방향

TAB으로 초점이동 가능하게해야함.


정지버튼 필요

○ 설명

초점 또는 키보드의 위치가 시각적으로 나타나지 않음.

자동으로 움직이는 슬라이드에 정지 기능이 없음.

○ 오류코드



```
<div class="slide-move"> == $0
  <div class="top"> flex
    <div class="swiper-button-prev" tabindex="0" role="button" aria-label="Previous slide" aria-disabled="false"> flex
      <i class="fa-light fa-arrow-left-long">
        ::before
      </i>
    </div>
    <div class="swiper-pagination swiper-pagination-fraction"> ... </div>
    <div class="swiper-button-next" tabindex="0" role="button" aria-label="Next slide" aria-disabled="false"> ... </div> flex
  </div>
  <div class="swiper-scrollbar"> ... </div>
</div>
```

○ 오류 항목

초점 이동
정지 기능 제공

○ 개선 방향

TAB으로 초점 이동 가능하게 해야 함.

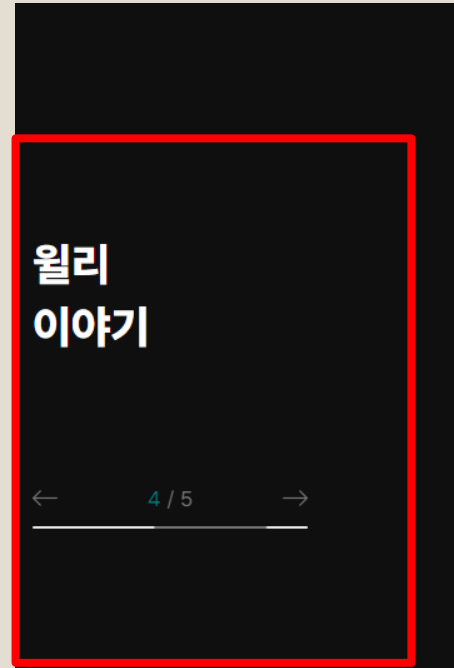
정지 버튼 필요

○ 설명

초점 또는 키보드의 위치가 시각적으로 나타나지 않음.

자동으로 움직이는 슬라이드에 정지 기능이 없음.

○ 오류 코드



```
<div class="slide-move">
  <div class="top"> (flex)
    <div class="swiper-button-prev swiper-button-disabled" tabindex="0" role="button" aria-label="Previous slide" aria-disabled="true"> ... </div> (flex)
    <div class="swiper-pagination swiper-pagination-fraction"> ... </div>
    <div class="swiper-button-next" tabindex="0" role="button" aria-label="Next slide" aria-disabled="false"> ... </div> (flex)
  </div>
  <div class="swiper-scrollbar"> == $0
    <div class="swiper-scrollbar-drag" style="width: 90.19px; transform: translate3d(0px, 0px, 0px); transition-duration: 1000ms;"></div>
  </div>
</div>
```

○ 오류항목

초점 이동
키보드 사용 보장

○ 개선방향

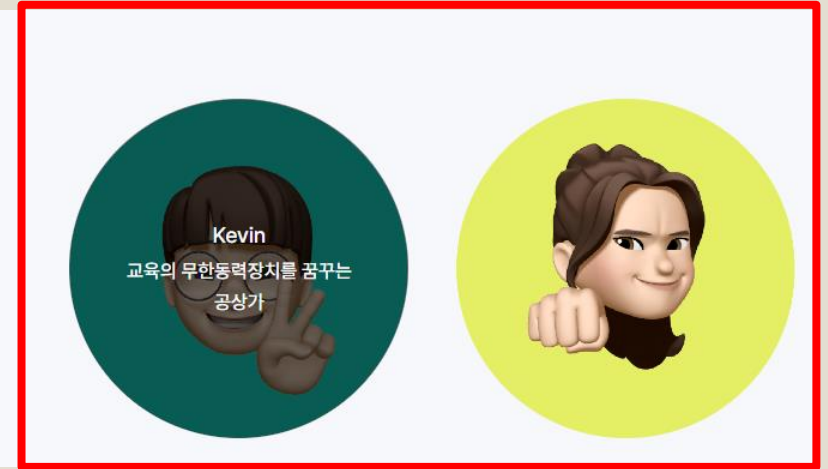
TAB으로 초점이동 가능하게해야함.

○ 설명

초점 또는 키보드의 위치가 시각적으로
나타나지 않음.

○ 오류코드

APLS
이야기



```
<div class="alps-icon-box"> flex
  <div class="icon">
    <div class="img-box">
      
    <div class="hover-box"> flex == $0
      <p>Kevin</p>
      <p class="text">교육의 무한동력장치를 꿈꾸는 공상가</p>
    </div>
  </div>
```

○ 오류항목

초점 이동
키보드 사용 보장

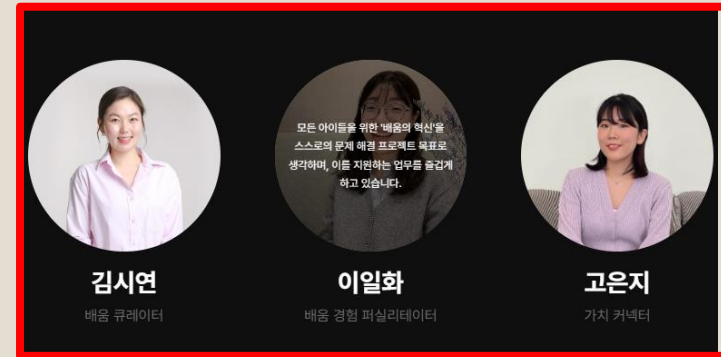
○ 개선방향

TAB으로 초점이동 가능하게해야함.

○ 설명

초점 또는 키보드의 위치가 시각적으로
나타나지 않음.

○ 오류코드



```
<div class="swiper-slide swiper-slide-active" style="width: 211.667px; margin-right: 60px;">
  <div class="img-box">
    
    <div class="hover-box">
      <p class="text"> == $0
        "교육운영을 한 후로 저의 1년은 1학기,2학기로 나뉩니다. 꼼꼼한 월리가 되어 많은 사람이 배움의 경험을 가질 수 있도록 운영하는 일을 좋아합니다."
      </p>
    </div>
  </div>
  <div class="text"> @@@ </div>
</div>
```


- 오류항목

키보드 사용 보장

- 개선방향

TAB으로 이동 시 스크롤해서 나오는
section들이 작동 해야함

- 설명

메뉴 다음 section이 지나면 footer로
바로 이동됨.

- 오류코드

```
▼ <div class="about sub"> == $0
  ▶ <section class="do-wrap"> ... </section>
  ▼ <section class="icon-sect">
    ▶ <div class="in2"> ... </div> flex
    </section>
  ▶ <section class="history-wrap"> ... </section> flex
    <!-- <section class="vdo-sect">
```