

Informe axesor 360º

AXESOR CONOCER PARA DECIDIR SA

Fecha: 24/02/2016

Tabla de Contenidos

1. Resumen ejecutivo	3
2. Actividad	5
3. Delegaciones, instalaciones, locales y establecimientos	7
4. Scoring asesor	7
5. Impagos, incidencias judiciales y procedimientos concursales	7
6. Pagos a proveedores	8
7. Balance y cuenta de resultados	8
8. Estado de cambios en el patrimonio neto	14
9. Estado de flujos de efectivo	17
10. Diagnóstico económico-financiero	19
11. Balance sectorial comparativo	20
12. Auditorías de cuentas anuales	21
13. Fuentes de financiación	22
14. Aavales	23
15. Información mercantil	23
16. Directivos funcionales	29
17. Retribución y otras prestaciones del Consejo de Administración	29
18. Vinculaciones y análisis de la influencia del entorno	29
18.1. Accionistas	30
18.2. Empresas en las que participa	31
18.3. Relaciones estructurales	32
18.4. Relaciones por órgano social	33
18.5. Relaciones financieras	34
19. Información estratégica	35
20. Lista de marcas	35
21. Concursos y subastas públicas adjudicadas	36
22. Subvenciones y ayudas concedidas	36
23. Información medioambiental	38
24. Publicaciones en prensa y revistas	38
25. Sectores de interés que han consultado esta sociedad	38

1. Resumen ejecutivo

Denominación Social: AXESOR CONOCER PARA DECIDIR SA

NIF: A18413302

Nombre comercial: AXESOR

Datos registrales: Registro GRANADA. Sección 8. Hoja 9808.

Fecha de constitución: 08/03/1996

Última publicación BORME: [23/11/2015 \(Reelecciones\)](#)

Último depósito de cuentas presentado: [2013 \(presentado en Diciembre de 2014\)](#)

Capital social: 1.699.541,00 € correspondientes a 1.699.541 acciones de valor nominal 1,00 €

Scoring

NC

No Calificable

Localización

Domicilio Social: EDIFICIO AXESOR, PARQUE EMPRESARIAL SAN ISIDRO. , 18100 , ARMILLA (GRANADA)

Domicilio Comercial: C/ GRAHAM BELL, Nº 1, POL. IND. SAN ISIDRO, EDIF. AXESOR , 18100 ARMILLA (GRANADA)

[Ver en mapa](#)

Tel: 902101053 / Fax: 902101062 / Email: buzoncliente@axesor.es / Web: www.axesor.es

Actividad: Proceso de datos, hosting y actividades relacionadas

CNAE: 6311 - Proceso de datos, hosting y actividades relacionadas

CNAE declarado (BALANCE): 6311 - Proceso de datos, hosting y actividades relacionadas

Tamaño de la sociedad: Mediana

Subvenciones concedidas (2015): Número: 14 / Importe total: 1.038.704,49 €

Auditada / Opinión: Sí / SALVEDADES

Certificados de calidad: Sí

Importa / Exporta: SÍ IMPORTA / SÍ EXPORTA

Marcas publicadas: 51 Nacionales / - 7 Comunitarias /

Órganos Sociales: 11 activos - 33 históricos

Calificación: No Calificable

Opinión de crédito: Para prevenir conflicto de intereses, y en cumplimiento del código de conducta de emisión de calificaciones axesor, no calificamos a AXESOR CONOCER PARA DECIDIR SA por poseer vínculos con el accionariado de axesor.

Impagos, incidencias y procedimientos concursales:

	Número	Importe	Última referencia
Procedimientos de concurso, quiebra y suspensiones de pagos	No se han publicado	-	-
Incidencias judiciales y administrativas	No se han publicado	-	-
Procedimientos ante el Juzgado de lo Civil	No se han publicado	-	-
Procedimientos ante el Juzgado de lo Social	No se han publicado	-	-

El importe total que se muestra en los diferentes tipos de incidencias de esta sección del informe es el resultado de la suma de todos los importes publicados por los Boletines Oficiales. La cifra resultante no puede ser considerada como la cantidad total pendiente de pago de la Sociedad, pues cabe la posibilidad de que las incidencias se refieran a expedientes duplicados o bien que su subsanación aún no haya sido publicada por el organismo correspondiente.

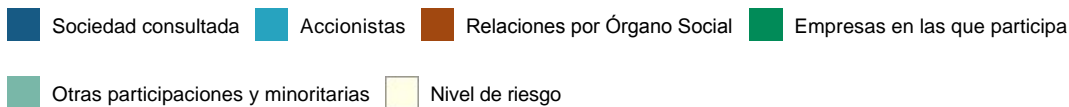
Indicadores financieros claves en la concesión del crédito

Principales datos económico-financieros	2013 31/12/2013	2014 31/12/2014	Variación 2014 - 2013
Importe Neto de la Cifra de Negocios	16.766.114 €	15.684.698 €	-6,45%
Ventas	14.689.422 €	14.919.006 €	1,56%
Prestación de Servicios	2.076.692 €	765.692 €	-63,13%
Ingresos de carácter financiero de las sociedades holding	0 €	0 €	0,00%
Margen Bruto	68,34%	69,91%	2,29%
Resultado Bruto de Explotación	5.880.970 €	5.526.182 €	-6,03%
Endeudamiento	0,35	0,37	5,01%
Resultado del Ejercicio	435.708 €	173.347 €	-60,21%
Fondos Propios	30.459.226 €	30.224.200 €	-0,77%
Flujo de Efectivo	-429.313 €	-45.217 €	89,47%
Fondo de Maniobra	-5.024.463 €	-3.065.377 €	38,99%
Rentabilidad Económica	2,03%	1,11%	-45,41%
Rentabilidad Financiera	1,43%	0,57%	-59,91%
Plazo Medio de Pago	267 días	218 días	-18,29%
Plazo Medio de Cobro	81 días	84 días	3,36%
Número de Empleados	182	164	-9,89%

A efectos comparativos y al tratarse de empresas del mismo grupo, el Importe neto de la cifra de negocios de las cuentas anuales consolidadas alcanza un importe de 19.545.584 euros a 31/12/2014. Acceda sin coste al contenido del producto **Balance Consolidado, Flujos de Efectivo y Ratios** de AXESOR CONOCER PARA DECIDIR S.A. para obtener la visión del grupo en su conjunto y realizar la comparación de la información con los ejercicios precedentes.

Estructura corporativa: AXESOR CONOCER PARA DECIDIR SA es matriz de un grupo de empresas.

Mapa conceptual de relaciones



Versión: Expandido

No Calificable	No Calificable	No Calificable
SOUTHERN CROSS CAPITAL... (*)	OTROS ACCIONISTAS	ACCIONES PROPIAS
94,00% % Directo: 94,00%	5,76% % Directo: 5,76%	0,24% % Directo: 0,24%

No Calificable
AXESOR CONOCER PARA DECIDIR SA
Sociedad consultada

No Calificable
AEON CAPITAL SA
No Calificable
LEADER INVERSIONES 200... (*)
Resto de Relaciones por Órgano Social [5]

No Calificable	Inactiva	No Calificable	No Calificable
AXESOR BUSINESS PROCES... (*)	INFOTELDATA SL	AXESOR INTERNET SL	INTERNET CV(ANTILLAS H... (*)
Dependiente 100% % Directo: 100%	Dependiente 100% % Directo: 100%	Dependiente 100% % Directo: 100%	1,50% % Directo: 1,50%

(*) Nombre completo de las sociedades:

- SOUTHERN CROSS CAPITAL BV
- LEADER INVERSIONES 2007 SL
- AXESOR BUSINESS PROCESS OUTSOURCING SL
- INTERNET CV(ANTILLAS HOLANDESAS)

2. Actividad

Sección que muestra la descripción pormenorizada de la actividad principal de la Sociedad, tamaño así como distribución de ventas por zona geográfica, por actividad o por producto. Además, se puede visualizar una descripción de la plantilla por ejercicios diferenciando entre empleados fijos y no fijos así como la distribución del personal por sexo y agrupaciones.

Descripción de la actividad

CNAE: 6311 - Proceso de datos, hosting y actividades relacionadas

Objeto social: CONSULTORIA, SOPORTE, DESARROLLO, EXPLOTACION, DISTRIBUCION, VENTA PRODUCTOS TECNOLOGIA INFORMACION. DESARROLLO SERVICIOS, BASES DE DATOS INFORMACION COMERCIAL, MERCANTIL, ECONOMICA Y JURIDICA. VENTA E INTERMEDIACION TELEMATICA TODO TIPO PRODUCTOS Y SERVICIOS. ELABORACION DE GUIAS TELEFONICAS, EN FORMATO IMPRESO ELECTRONICO, TANTO DE PARTICULARES COMO DE NEGOCIOS, PERSONAS FISICAS Y/O JURIDICAS, DE AMBITO NACIONAL O PROVINCIAL, POR CUENTA PROPIA O PARA TERCERAS PERSONAS O ENTIDADES. LA REALIZACIÓN DE CALIFICACIONES DE RIESGO DE CRÉDITO Y DEMÁS ACTIVIDADES PROPIAS DE LAS AGENCIAS DE CALIFICACIÓN DE RIESGOS DE CRÉDITO

Fecha de publicación: 28/05/2012

Fuente de obtención del CNAE: BALANCE

Tamaño de la sociedad: Mediana

Distribución de ventas

Distribución geográfica		Ejercicio 2014
Zona	Ventas	
ESPAÑA	15.684.698 €	

Distribución por actividad		Ejercicio 2014
Actividad	Ventas	
SERVICIOS DE INFORMACION	14.919.006 €	
PRESTACION DE SERVICIOS	765.692 €	

Número de empleados

Plantilla

■ Empleados fijos ■ Empleados no fijos

Ejercicio	Empleados	
2014	164,00 (100%) 0,00 (0,00%)	<div><div></div></div>
2013	182,00 (100,00%) 0,00 (0,00%)	<div><div></div></div>
2012	171,00 (87,69%) 24,00 (12,31%)	<div><div></div><div></div></div>
2011	147,00 (86,47%) 23,00 (13,53%)	<div><div></div><div></div></div>
2010	161,00 (100,00%) 0,00 (0,00%)	<div><div></div></div>

Distribución del personal por sexo



Distribución del personal

A fecha de cierre del ejercicio 2013 2014

Agrupaciones		
DIRECTIVOS Y GERENTES	16 (9,76%)	
	18 (9,89%)	
PROFESIONALES, TÉCNICOS Y SIMILARES	63 (38,41%)	
	70 (38,46%)	
COMERCIALES, VENDEDORES Y SIMILARES	33 (20,12%)	
	34 (18,68%)	
RESTO DE PERSONAL	52 (31,71%)	
	60 (32,97%)	
TOTAL	164 (100%)	
	182 (100%)	

3. Delegaciones, instalaciones, locales y establecimientos

Sección que muestra información de contacto de las delegaciones de la sociedad consultada. Además, se puede visualizar el número de instalaciones, locales y establecimientos por provincia.

Delegaciones

Domicilio	Municipio	Código Postal	Provincia	Teléfono
CALLE ARIBAU 112 2 DR	BARCELONA	08036	BARCELONA	934512974
CALLE ALCALA 52 2 DR	MADRID	28014	MADRID	915228738

4. Scoring axesor

Sección que muestra el rango de la calidad crediticia de la empresa consultada, expresado en término de una escala de 0 a 10, junto con el detalle de los criterios y variables en los que se basa el Scoring asignado por axesor. Además comprende el detalle de las últimas 4 revisiones del Scoring de la sociedad, junto con el enunciado de los acontecimientos que han originado el análisis.

Scoring axesor: No Calificable.

Para prevenir conflicto de intereses, y en cumplimiento del código de conducta de emisión de calificaciones axesor, no calificamos a AXESOR CONOCER PARA DECIDIR SA por poseer vínculos con el accionariado de axesor.

5. Impagos, incidencias judiciales y procedimientos concursales

Sección que permite evaluar el grado de cumplimiento en pagos de la Sociedad consultada. Indica la existencia y el detalle de todas las fases del Procedimiento de Concurso, Incidencias y Procedimientos Judiciales que han sido publicadas a nombre de la Sociedad en los distintos Boletines Oficiales del país y diarios de tirada nacional, así como Impagos Registrados en los principales bureaus de crédito nacional (Asnef Empresas y RAI, en el supuesto de que haya sido solicitado).

Síntesis

No han sido detectadas Incidencias Judiciales a nombre del ente consultado publicadas en Boletines Oficiales, tanto en lo referente a impagos con las Administraciones de la Agencia Tributaria o de la Seguridad Social, como provenientes de Juzgados y Tribunales de los distintos órdenes judiciales que afecten a la calificación actual.

El importe total que se muestra en los diferentes tipos de incidencias de esta sección del informe es el resultado de la suma de todos los importes publicados por los Boletines Oficiales. La cifra resultante no puede ser considerada como la cantidad total pendiente de pago de la Sociedad, pues cabe la posibilidad de que las incidencias se refieran a expedientes duplicados o bien que su subsanación aún no haya sido publicada por el organismo correspondiente.

La información contenida en esta sección proviene de fuentes que no siempre comunican la subsanación de las mismas, por lo que axesor no puede garantizar que la información esté actualizada en el momento de la consulta. No obstante, el titular del ente consultado puede actualizar dicha información en cualquier momento dirigiéndose a buzoncliente@axesor.es aportando en el mismo la documentación acreditativa suficiente. axesor se reserva el derecho de evaluación y contrastación de la información recibida así como la efectiva cancelación en sus bases de datos.

6. Pagos a proveedores

Sección que muestra detalladamente los pagos a proveedores de los dos últimos años con su correspondiente variación, así como los plazos medios de pago establecidos conforme a la Ley de Pagos a Proveedores. Esta sección, le permitirá aproximarse al comportamiento de la Sociedad consultada frente a sus proveedores en el futuro.

Pagos a proveedores

	2013		2014		Variación 2014 - 2013
	Importe	%	Importe	%	%
Pagos pagados dentro del plazo máximo legal	11.252.116 €	84,81 %	8.574.565 €	85,64 %	-23,80 %
Resto de pagos	2.014.681 €	15,19 %	1.437.690 €	14,36 %	-28,64 %
Total pagos	13.266.797 €	100 %	10.012.255 €	100 %	-24,53 %
Días de plazo máximo legal de pago					60 días

7. Balance y cuenta de resultados

Sección que contiene el detalle y evolución del Activo, Patrimonio Neto, Pasivo y Cuenta de Resultados, de los 5 últimos ejercicios depositados por la Sociedad, adaptados a la nueva normativa contable.

Ejercicios presentados

Ejercicio	Tipo de cuentas anuales	Modelo	Mes y año	Fecha de cierre
2014	Consolidadas	Consolidado11	Diciembre 2015	31/12/2014
2014	Individuales	Normal07	No disponible	31/12/2014
2013	Consolidadas	Consolidado11	Noviembre 2014	31/12/2013
2013	Individuales	Normal07	Diciembre 2014	31/12/2013
2012	Individuales	Normal07	Diciembre 2013	31/12/2012

Datos del Balance / Cuentas Normales

La información del último Depósito de Cuentas contenida en el informe procede del Registro Mercantil correspondiente al domicilio de la sociedad obtenida a fecha 31 de Diciembre de 2014.

Balance en formato Normal de acuerdo al Nuevo Plan General Contable 2007

A efectos comparativos y al tratarse de empresas del mismo grupo, el Importe neto de la cifra de negocios de las cuentas anuales consolidadas alcanza un importe de 19.545.584 euros a 31/12/2014. Acceda sin coste al contenido del producto **Balance Consolidado, Flujos de Efectivo y Ratios** de AXESOR CONOCER PARA DECIDIR S.A. para obtener la visión del grupo en su conjunto y realizar la comparación de la información con los ejercicios precedentes.

Unidad: Euros (€)

Activo		2010	2011	2012	2013	2014
		31/12/2010	31/12/2011	31/12/2012	31/12/2013	31/12/2014
A) ACTIVO NO CORRIENTE	11000	36.863.081	35.660.018	35.458.708	36.833.412	37.103.490
I. Inmovilizado intangible.	11100	29.245.040	29.520.947	29.513.386	29.516.310	29.580.951
1. Desarrollo	11110	2.721.722	2.703.184	3.552.050	3.844.229	4.121.486
2. Concesiones.	11120	0	0	0	0	0

Activo		2010	2011	2012	2013	2014
		31/12/2010	31/12/2011	31/12/2012	31/12/2013	31/12/2014
3. Patentes, licencias, marcas y similares.	11130	9.448	10.373	12.834	16.609	15.018
4. Fondo de comercio.	11140	22.791.131	23.521.156	22.298.234	22.298.234	22.298.233
5. Aplicaciones informáticas.	11150	3.722.739	3.286.234	2.968.912	2.843.788	2.778.769
6. Investigación	11160	0	0	0	0	0
7. Propiedad intelectual	11180	0	0	0	0	0
8. Derechos de emisión de gases de efecto invernadero	11190	0	0	0	0	0
9. Otro inmovilizado intangible.	11170	0	0	681.356	513.450	367.445
II. Inmovilizado material.	11200	1.197.238	891.158	965.426	998.265	964.729
1. Terrenos y construcciones.	11210	0	0	0	0	0
2. Instalaciones técnicas y otro inmovilizado material.	11220	1.197.238	891.158	965.426	998.265	964.729
3. Inmovilizado en curso y anticipos.	11230	0	0	0	0	0
III. Inversiones inmobiliarias.	11300	0	0	0	0	0
1. Terrenos.	11310	0	0	0	0	0
2. Construcciones.	11320	0	0	0	0	0
IV. Inversiones en empresas del grupo y asociadas a largo plazo.	11400	1.004.435	6.010	6.010	1.506.010	2.256.010
1. Instrumentos de patrimonio.	11410	939.435	6.010	6.010	1.506.010	1.506.010
2. Créditos a empresas	11420	65.000	0	0	0	750.000
3. Valores representativos de deuda	11430	0	0	0	0	0
4. Derivados	11440	0	0	0	0	0
5. Otros activos financieros	11450	0	0	0	0	0
6. Otras inversiones	11460	0	0	0	0	0
V. Inversiones financieras a largo plazo.	11500	94.755	113.908	101.668	95.561	95.351
1. Instrumentos de patrimonio.	11510	25.150	25.000	25.000	25.000	25.150
2. Créditos a terceros	11520	0	12.240	0	0	0
3. Valores representativos de deuda	11530	0	0	0	0	0
4. Derivados	11540	0	0	0	0	0
5. Otros activos financieros	11550	69.605	76.668	76.668	70.561	70.201
6. Otras inversiones	11560	0	0	0	0	0
VI. Activos por impuesto diferido	11600	5.321.613	5.127.995	4.872.218	4.717.266	4.206.449
VII. Deudas comerciales no corrientes	11700	0	0	0	0	0
B) ACTIVO CORRIENTE	12000	4.822.011	3.993.050	5.591.775	4.449.838	4.369.445
I. Activos no corrientes mantenidos para la venta.	12100	0	0	0	0	0
II. Existencias.	12200	0	0	0	0	0
1. Comerciales.	12210	0	0	0	0	0
2. Materias primas y otros aprovisionamientos.	12220	0	0	0	0	0
3. Productos en curso.	12230	0	0	0	0	0
a) De ciclo largo de producción	12231	0	0	0	0	0
b) De ciclo corto de producción	12232	0	0	0	0	0
4. Productos terminados.	12240	0	0	0	0	0

Activo		2010 31/12/2010	2011 31/12/2011	2012 31/12/2012	2013 31/12/2013	2014 31/12/2014
a) De ciclo largo de producción	12241	0	0	0	0	0
b) De ciclo corto de producción	12242	0	0	0	0	0
5. Subproductos, residuos y materiales recuperados.	12250	0	0	0	0	0
6. Anticipos a proveedores.	12260	0	0	0	0	0
III. Deudores comerciales y otras cuentas a cobrar.	12300	3.738.073	3.391.157	4.847.065	4.122.032	4.029.760
1. Clientes por ventas y prestaciones de servicios	12310	3.329.671	3.191.227	3.513.126	2.762.559	2.968.197
a) Clientes por ventas y prestaciones de servicios a largo plazo	12311	0	0	0	0	0
b) Clientes por ventas y prestaciones de servicios a corto plazo.	12312	3.329.671	3.191.227	3.513.126	0	0
2. Clientes empresas del grupo y asociadas	12320	87.394	0	0	1.140.245	933.444
3. Deudores varios.	12330	115.452	141.992	1.279.401	151.347	101.464
4. Personal.	12340	58	0	0	1.675	876
5. Activos por impuesto corriente.	12350	22.656	24.283	3.961	950	44
6. Otros créditos con las Administraciones públicas.	12360	182.842	33.655	50.577	65.256	25.735
7. Accionistas (socios) por desembolsos exigidos.	12370	0	0	0	0	0
IV. Inversiones en empresas del grupo y asociadas a corto plazo.	12400	333.557	2.215	2.215	11.732	1.653
1. Instrumentos de patrimonio.	12410	0	0	0	0	0
2. Créditos a empresas	12420	6.683	0	0	0	0
3. Valores representativos de deuda	12430	0	0	0	0	0
4. Derivados	12440	0	0	0	0	0
5. Otros activos financieros	12450	326.874	2.215	2.215	11.732	1.653
6. Otras inversiones	12460	0	0	0	0	0
V. Inversiones financieras a corto plazo.	12500	653	1.699	14.419	14.899	15.619
1. Instrumentos de patrimonio.	12510	0	0	0	0	0
2. Créditos a empresas	12520	0	0	12.720	13.200	13.920
3. Valores representativos de deuda	12530	0	0	0	0	0
4. Derivados	12540	0	0	0	0	0
5. Otros activos financieros	12550	653	1.699	1.699	1.699	1.699
6. Otras inversiones	12560	0	0	0	0	0
VI. Periodificaciones a corto plazo	12600	208.690	98.828	121.652	124.065	190.520
VII. Efectivo y otros activos líquidos equivalentes.	12700	541.038	499.151	606.424	177.110	131.893
1. Tesorería.	12710	541.038	499.151	606.424	177.110	131.893
2. Otros activos líquidos equivalentes.	12720	0	0	0	0	0
TOTAL ACTIVO (A + B)	10000	41.685.092	39.653.068	41.050.483	41.283.250	41.472.935
Patrimonio Neto y Pasivo		2010 31/12/2010	2011 31/12/2011	2012 31/12/2012	2013 31/12/2013	2014 31/12/2014
A) PATRIMONIO NETO	20000	26.548.694	28.046.121	30.147.453	30.494.416	30.238.353

Patrimonio Neto y Pasivo		2010	2011	2012	2013	2014
		31/12/2010	31/12/2011	31/12/2012	31/12/2013	31/12/2014
A-1) Fondos propios	21000	26.458.092	27.902.826	30.060.426	30.459.226	30.224.200
I. Capital	21100	625.243	1.625.243	1.699.541	1.699.541	1.699.541
1. Capital escriturado	21110	625.243	1.625.243	1.699.541	1.699.541	1.699.541
2. (Capital no exigido)	21120	0	0	0	0	0
II. Prima de emisión	21200	5.153.195	5.153.195	6.678.905	6.678.905	6.678.905
III. Reservas	21300	19.625.284	20.492.410	21.124.388	21.645.071	21.672.407
1. Legal y estatutarias	21310	125.049	230.486	293.684	339.908	339.908
2. Otras reservas.	21320	19.500.235	20.261.924	20.830.704	21.305.163	21.332.499
3. Reservas de revalorización	21330	0	0	0	0	0
IV. (Acciones y participaciones en patrimonio propias)	21400	0	0	0	0	0
V. Resultados de ejercicios anteriores.	21500	0	0	0	0	0
1. Remanente.	21510	0	0	0	0	0
2. (Resultados negativos de ejercicios anteriores).	21520	0	0	0	0	0
VI. Otras aportaciones de socios.	21600	0	0	0	0	0
VII. Resultado del ejercicio.	21700	1.054.370	631.978	557.592	435.708	173.347
VIII. (Dividendo a cuenta).	21800	0	0	0	0	0
IX. Otros instrumentos de patrimonio neto.	21900	0	0	0	0	0
A-2) Ajustes por cambios de valor	22000	-17.484	0	0	0	0
I. Activos financieros disponibles para la venta	22100	0	0	0	0	0
II. Operaciones de cobertura.	22200	0	0	0	0	0
III. Activos no corrientes y pasivos vinculados, mantenidos para la venta	22300	0	0	0	0	0
IV. Diferencia de conversión.	22400	0	0	0	0	0
V. Otros.	22500	0	0	0	0	0
A-3) Subvenciones, donaciones y legados recibidos.	23000	108.086	143.295	87.027	35.190	14.153
B) PASIVO NO CORRIENTE	31000	5.697.201	3.174.040	819.713	1.314.533	3.799.760
I. Provisiones a largo plazo.	31100	16.975	0	0	0	0
1. Obligaciones por prestaciones a largo plazo al personal.	31110	0	0	0	0	0
2. Actuaciones medioambientales.	31120	0	0	0	0	0
3. Provisiones por reestructuración.	31130	0	0	0	0	0
4. Otras provisiones.	31140	16.975	0	0	0	0
II Deudas a largo plazo.	31200	5.633.903	3.101.677	782.415	1.299.451	3.794.098
1. Obligaciones y otros valores negociables.	31210	0	0	0	0	0
2. Deudas con entidades de crédito.	31220	5.380.153	2.884.340	463.414	1.015.606	3.538.300
3. Acreedores por arrendamiento financiero	31230	251.346	214.933	316.597	283.845	255.798
4. Derivados	31240	0	0	0	0	0
5. Otros pasivos financieros	31250	2.404	2.404	2.404	0	0
III. Deudas con empresas del grupo y asociadas a largo plazo.	31300	0	0	0	0	0
IV. Pasivos por impuesto diferido.	31400	46.323	72.363	37.298	15.082	5.662

Patrimonio Neto y Pasivo		2010	2011	2012	2013	2014
		31/12/2010	31/12/2011	31/12/2012	31/12/2013	31/12/2014
V. Periodificaciones a largo plazo	31500	0	0	0	0	0
VI. Acreedores comerciales no corrientes	31600	0	0	0	0	0
VII. Deuda con características especiales a largo plazo	31700	0	0	0	0	0
C) PASIVO CORRIENTE	32000	9.439.197	8.432.907	10.083.317	9.474.301	7.434.822
I. Pasivos vinculados con activos no corrientes mantenidos para la venta.	32100	0	0	0	0	0
II. Provisiones a corto plazo.	32200	29.303	29.303	0	0	0
1. Provisiones por derechos de emisión de gases de efecto invernadero	32210	0	0	0	0	0
2. Otras provisiones	32220	0	0	0	0	0
III. Deudas a corto plazo.	32300	2.796.562	2.736.088	2.670.860	2.165.187	1.864.873
1. Obligaciones y otros valores negociables.	32310	0	0	0	0	0
2. Deudas con entidades de crédito.	32320	2.551.521	2.597.480	2.495.543	1.936.294	1.662.502
3. Acreedores por arrendamiento financiero	32330	190.194	138.608	175.317	228.893	202.371
4. Derivados	32340	0	0	0	0	0
5. Otros pasivos financieros	32350	54.847	0	0	0	0
IV. Deudas con empresas del grupo y asociadas a corto plazo.	32400	2.800	2.800	2.800	1.002.800	752.800
V. Acreedores comerciales y otras cuentas a pagar.	32500	3.683.422	2.981.104	4.629.689	4.269.366	3.136.593
1. Proveedores	32510	1.365.711	1.563.643	1.334.185	1.004.821	1.071.533
a) Proveedores a largo plazo	32511	0	0	0	0	0
b) Proveedores a corto plazo	32512	1.365.711	1.563.643	1.334.185	0	0
2. Proveedores, empresas del grupo y asociadas.	32520	187.783	0	0	15.861	772.896
3. Acreedores varios.	32530	808.352	737.269	1.225.736	911.179	856.076
4. Personal (remuneraciones pendientes de pago).	32540	69.001	260.355	99.900	301.844	66.195
5. Pasivos por impuesto corriente.	32550	0	0	0	0	0
6. Otras deudas con las Administraciones Públicas.	32560	1.155.055	319.380	1.871.618	2.007.907	288.068
7. Anticipos de clientes.	32570	97.520	100.457	98.250	27.754	81.825
VI. Periodificaciones a corto plazo.	32600	2.927.110	2.683.612	2.779.968	2.036.948	1.680.556
VII. Deuda con características especiales a corto plazo	32700	0	0	0	0	0
TOTAL PATRIMONIO NETO Y PASIVO (A + B + C)	30000	41.685.092	39.653.068	41.050.483	41.283.250	41.472.935
Pérdidas y Ganancias		2010	2011	2012	2013	2014
		31/12/2010	31/12/2011	31/12/2012	31/12/2013	31/12/2014
1. Importe neto de la cifra de negocios	40100	19.510.512	19.698.797	18.880.016	16.766.114	15.684.698
a) Ventas	40110	19.364.449	19.698.797	18.880.016	14.689.422	14.919.006
b) Prestaciones de servicios	40120	146.063	0	0	2.076.692	765.692
c) Ingresos de carácter financiero de las sociedades holding	40130	0	0	0	0	0
2. Variación de existencias de productos terminados y en curso de fabricación.	40200	0	0	0	0	0

Pérdidas y Ganancias		2010 31/12/2010	2011 31/12/2011	2012 31/12/2012	2013 31/12/2013	2014 31/12/2014
3. Trabajos realizados por la empresa para su activo	40300	1.814.685	1.483.359	1.781.889	1.633.582	1.761.186
4. Aprovisionamientos	40400	-5.788.250	-5.396.711	-5.217.244	-2.566.167	-2.068.797
a) Consumo de mercaderías	40410	0	0	0	0	0
b) Consumo de materias primas y otras materias consumibles	40420	0	0	0	0	0
c) Trabajos realizados por otras empresas	40430	-5.788.250	-5.396.711	-5.217.244	-2.566.167	-2.068.797
d) Deterioro de mercaderías, materias primas y otros aprovisionamientos	40440	0	0	0	0	0
5. Otros ingresos de explotación	40500	17.553	222.026	52.410	61.752	15.752
a) Ingresos accesorios y otros de gestión corriente	40510	0	201.082	0	40.593	0
b) Subvenciones de explotación incorporadas al resultado del ejercicio	40520	17.553	20.944	52.410	21.159	15.752
6. Gastos de personal	40600	-6.460.938	-6.619.499	-6.690.588	-6.736.335	-6.680.886
a) Sueldos, salarios y asimilados	40610	-5.311.129	-5.412.073	-5.438.180	-5.356.329	-5.343.683
b) Cargas sociales	40620	-1.149.809	-1.207.426	-1.252.408	-1.380.006	-1.337.203
c) Provisiones	40630	0	0	0	0	0
7. Otros gastos de explotación	40700	-3.191.430	-3.131.494	-3.352.813	-3.277.976	-3.185.771
a) Servicios exteriores	40710	-3.010.540	-2.853.475	-3.261.219	-3.201.442	-3.045.145
b) Tributos	40720	-15.067	-17.000	-14.354	-11.616	-10.919
c) Pérdidas, deterioro y variación de provisiones por operaciones comerciales	40730	-165.823	-261.019	-77.240	-64.918	-129.707
d) Otros gastos de gestión corriente	40740	0	0	0	0	0
e) Gastos por emisión de gases de efecto invernadero	40750	0	0	0	0	0
8. Amortización del inmovilizado	40800	-5.022.962	-5.198.904	-5.028.258	-5.110.921	-5.123.273
9. Imputación de subvenciones de inmovilizado no financiero y otras	40900	14.693	30.109	40.575	34.244	30.054
10. Excesos de provisiones	41000	0	0	0	0	0
11. Deterioro y resultado por enajenaciones del inmovilizado	41100	0	0	507.102	0	0
a) Deterioro y pérdidas	41110	0	0	0	0	0
b) Resultados por enajenaciones y otras	41120	0	0	507.102	0	0
c) Deterioro y resultados por enajenaciones del inmovilizado de las sociedades holding	41130	0	0	0	0	0
12. Diferencia negativa de combinaciones de negocio	41200	0	0	0	0	0
13. Otros resultados	41300	0	0	0	0	0
A.1 RESULTADO DE EXPLOTACIÓN (1 + 2 + 3 + 4 + 5 + 6 + 7 + 8 + 9 + 10 + 11 + 12 + 13)	49100	893.863	1.087.683	973.089	804.293	432.963
14. Ingresos financieros	41400	61.522	49.507	52.366	67.414	14.628
a) De participaciones en instrumentos de patrimonio	41410	0	49.507	0	0	0
a 1) En empresas del grupo y asociadas	41411	0	0	0	0	0
a 2) En terceros	41412	0	49.507	0	0	0
b) De valores negociables y otros instrumentos financieros	41420	61.522	0	52.366	67.414	14.628

Pérdidas y Ganancias		2010 31/12/2010	2011 31/12/2011	2012 31/12/2012	2013 31/12/2013	2014 31/12/2014
b 1) De empresas del grupo y asociadas	41421	495	0	0	22.109	12.166
b 2) De terceros	41422	61.027	0	52.366	45.305	2.462
c) Imputación de subvenciones, donaciones y legados de carácter financiero	41430	0	0	0	0	0
15. Gastos financieros	41500	-433.785	-304.957	-222.960	-267.068	-172.178
a) Por deudas con empresas del grupo y asociadas	41510	0	0	0	0	0
b) Por deudas con terceros	41520	-433.785	-304.957	-222.960	-267.068	-172.178
c) Por actualización de provisiones	41530	0	0	0	0	0
16. Variación de valor razonable en instrumentos financieros	41600	0	0	0	0	0
a) Cartera de negociación y otros	41610	0	0	0	0	0
b) Imputación al resultado del ejercicio por activos financieros disponibles para la venta.	41620	0	0	0	0	0
17. Diferencias de cambio	41700	-248	-58	-76	-31	-26
18. Deterioro y resultado por enajenaciones de instrumentos financieros.	41800	0	0	0	0	0
a) Deterioros y pérdidas	41810	0	0	0	0	0
b) Resultados por enajenaciones y otras	41820	0	0	0	0	0
19. Otros ingresos y gastos de carácter financiero	42100	0	0	0	0	0
a) Incorporación al activo de gastos financieros	42110	0	0	0	0	0
b) Ingresos financieros derivados de convenios de acreedores	42120	0	0	0	0	0
c) Resto de ingresos y gastos	42130	0	0	0	0	0
A.2) RESULTADO FINANCIERO (14+15+16+17+18+19)	49200	-372.511	-255.508	-170.670	-199.685	-157.576
A.3) RESULTADO ANTES DE IMPUESTOS (A.1+A.2)	49300	521.352	832.175	802.419	604.608	275.387
20. Impuestos sobre beneficios.	41900	533.018	-200.197	-244.827	-168.900	-102.040
A.4) RESULTADO DEL EJERCICIO PROCEDENTE DE OPERACIONES CONTINUADAS (A.3+20)	49400	1.054.370	631.978	557.592	435.708	173.347
21. Resultado del ejercicio procedentes de operaciones interrumpidas neto de impuestos	42000	0	0	0	0	0
A.5) RESULTADO DEL EJERCICIO (A.4+21)	49500	1.054.370	631.978	557.592	435.708	173.347

8. Estado de cambios en el patrimonio neto

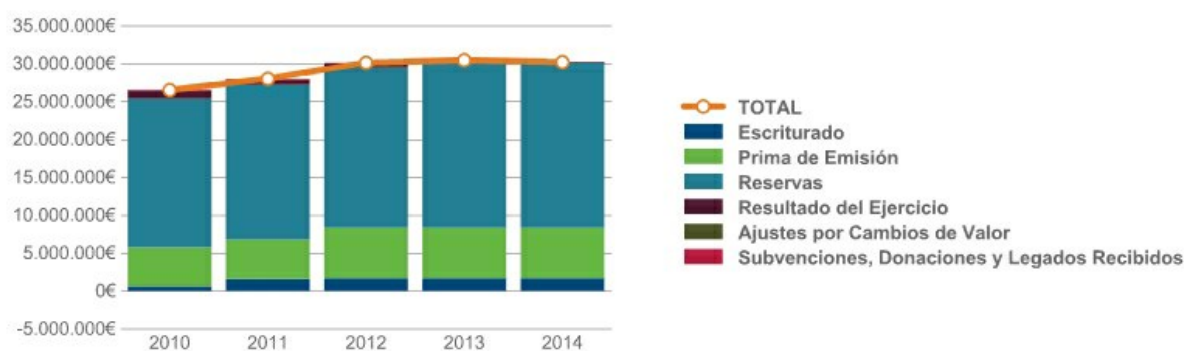
Sección que muestra el estado contable anual obligatorio que informa de todos los cambios habidos en el patrimonio neto para cada una de las partidas que los componen. A través de esta sección podrá conocer las variaciones en la riqueza de la empresa así como de las causas que han producido las mismas y su evolución de los 5 últimos ejercicios, aun cuando la empresa no lo haya declarado explícitamente y para todos los modelos de Cuentas Anuales.

Evolución del Patrimonio Neto

Unidad: Euros (€)

Estado total de cambios en el Patrimonio Neto	2010 31/12/2010	2011 31/12/2011	2012 31/12/2012	2013 31/12/2013	2014 31/12/2014
Escriturado	625.243	1.625.243	1.699.541	1.699.541	1.699.541
Prima de Emisión	5.153.195	5.153.195	6.678.905	6.678.905	6.678.905
Reservas	19.625.284	20.492.410	21.124.388	21.645.071	21.672.407
Resultado del Ejercicio	1.054.370	631.978	557.592	435.708	173.347
Ajustes por Cambios de Valor	-17.484	0	0	0	0
Subvenciones, Donaciones y Legados Recibidos	108.086	143.295	87.027	35.190	14.153
TOTAL	26.548.694	28.046.121	30.147.453	30.494.415	30.238.353

Gráfico de la composición y evolución del Patrimonio Neto



Estado de ingresos y gastos reconocidos en el ejercicio

Origen de la información: La información procede del Estado de Cambios en el Patrimonio Neto declarado por la sociedad en las Cuentas Anuales correspondiente al ejercicio 2014.

Unidad: Euros (€)

Estado de ingresos y gastos reconocidos en el ejercicio		2013 31/12/2013	2014 31/12/2014
A) RESULTADO DE LA CUENTA DE PÉRDIDAS Y GANANCIAS	59100	435.708	173.347
I. Por valoración de instrumentos financieros.	50010	0	0
1. Activos financieros disponibles para la venta.	50011	0	0
2. Otros ingresos/gastos.	50012	0	0
II. Por coberturas de flujos de efectivo.	50020	0	0
III. Subvenciones, donaciones y legados recibidos.	50030	0	0
IV. Por ganancias y pérdidas actuariales y otros ajustes	50040	0	0
V. Por activos no corrientes y pasivos vinculados, mantenidos para la venta	50050	0	0
VI. Diferencias de conversión.	50060	0	0
VII. Efecto impositivo	50070	0	0
B) Total ingresos y gastos imputados directamente en el patrimonio neto (I + II + III + IV + V + VI + VII)	59200	0	0
VIII. Por valoración de instrumentos financieros.	50080	0	0
1. Activos financieros disponibles para la venta.	50081	0	0
2. Otros ingresos/gastos.	50082	0	0
IX. Por coberturas de flujos de efectivo.	50090	0	0
X. Subvenciones, donaciones y legados recibidos.	50100	-74.052	-30.054
XI. Por activos no corrientes y pasivos vinculados, mantenidos para la venta	50110	0	0
XII. Diferencias de conversión.	50120	0	0
XIII. Efecto impositivo.	50130	22.215	9.016
C) Total transferencias a la cuenta de pérdidas y ganancias (VIII + IX + X + XI + XII + XIII)	59300	-51.837	-21.038
TOTAL DE INGRESOS Y GASTOS RECONOCIDOS (A + B + C)	59400	383.871	152.309

Estado de cambios en el patrimonio neto

Origen de la información: La información procede del Estado de ingresos y gastos reconocidos en el ejercicio declarado por la sociedad en las Cuentas Anuales correspondiente al ejercicio 2014.

Unidad: Euros (€)

Estado total de cambios en el Patrimonio Neto		CAPITAL ESCRITURADO	PRIMA DE EMISION	RESERVAS	RESULTADO DEL EJERCICIO	SUBVENCIONES, DONACIONES Y LEGADOS RECIBIDOS	TOTAL
		01	03	04	08	12	13
A) SALDO, FINAL DEL EJERCICIO 2012	511	1.699.541	6.678.905	21.124.387	557.592	87.028	30.147.453
I. Ajustes por cambios de criterio del ejercicio 2012 y anteriores	512	0	0	0	0	0	0
II. Ajustes por errores del ejercicio 2012 y anteriores	513	0	0	0	0	0	0
B) SALDO AJUSTADO, INICIO DEL EJERCICIO 2013	514	1.699.541	6.678.905	21.124.387	557.592	87.028	30.147.453
I. Total ingresos y gastos reconocidos	515	0	0	0	435.708	-51.837	383.871
II. Operaciones con socios o propietarios	516	0	0	-36.909	0	0	-36.908
1.- Aumentos de capital	517	0	0	0	0	0	0
2.- (-) Reducciones de capital	518	0	0	0	0	0	0

Estado total de cambios en el Patrimonio Neto		CAPITAL ESCRITURADO	PRIMA DE EMISION	RESERVAS	RESULTADO DEL EJERCICIO	SUBVENCIONES, DONACIONES Y LEGADOS RECIBIDOS	TOTAL
		01	03	04	08	12	13
3. Conversión de pasivos financieros en patrimonio neto (conversión de obligaciones, condonaciones de deudas).	519	0	0	0	0	0	0
4. (-) Distribución de dividendos.	520	0	0	0	0	0	0
5. Operaciones con acciones o participaciones propias (netas).	521	0	0	0	0	0	0
6. Incremento (reducción) de patrimonio neto resultante de una combinación de negocios.	522	0	0	0	0	0	0
7. Otras operaciones con socios o propietarios.	523	0	0	0	0	0	0
III. Otras variaciones del patrimonio neto	524	0	0	557.592	-557.592	0	0
1. Movimiento de la Reserva de Revalorización	531	0	0	0	0	0	0
2. Otras variaciones	532	0	0	0	0	0	0
C) SALDO, FINAL DEL EJERCICIO 2013	511	1.699.541	6.678.905	21.645.071	435.708	35.191	30.494.416
I. Ajustes por cambios de criterio en el ejercicio 2013	512	0	0	0	0	0	0
II. Ajustes por errores del ejercicio 2013	513	0	0	0	0	0	0
D) SALDO AJUSTADO, INICIO DEL EJERCICIO 2014	514	1.699.541	6.678.905	21.645.071	435.708	35.191	30.494.416
I. Total ingresos y gastos reconocidos	515	0	0	0	173.347	-21.038	152.309
II. Operaciones con socios o propietarios	516	0	0	0	0	0	0
1.- Aumentos de capital	517	0	0	0	0	0	0
2.- (-) Reducciones de capital	518	0	0	0	0	0	0
3. Conversión de pasivos financieros en patrimonio neto (conversión de obligaciones, condonaciones de deudas).	519	0	0	0	0	0	0
4. (-) Distribución de dividendos.	520	0	0	0	0	0	0
5. Operaciones con acciones o participaciones propias (netas).	521	0	0	0	0	0	0
6. Incremento (reducción) de patrimonio neto resultante de una combinación de negocios.	522	0	0	0	0	0	0
7. Otras operaciones con socios o propietarios	523	0	0	0	0	0	0
III. Otras variaciones del patrimonio neto	524	0	0	27.336	-435.708	0	-408.372
1. Movimientos de la Reserva de Revalorización	531	0	0	0	0	0	0
2. Otras variaciones	532	0	0	0	0	0	0
E) SALDO, FINAL DEL EJERCICIO 2014	525	1.699.541	6.678.905	21.672.407	173.347	14.152	30.238.353

9. Estado de flujos de efectivo

Sección que contiene información sobre el origen y la utilización del efectivo, y otros activos líquidos equivalentes, y su variación de los 5 últimos ejercicios disponibles, tanto si proceden de actividades de explotación, como de inversión o de financiación.

Modelo: Normal

Origen de la información: Los datos contenidos en esta sección tienen como fuente la información declarada en las cuentas anuales depositadas en el Registro Mercantil.

Unidad: Euros (€)

		2010	2011	2012	2013	2014
1. Resultado del ejercicio antes de impuestos.	61100	521.352	832.175	802.419	604.608	275.387
2. Ajustes del resultado.	61200	5.647.217	5.649.397	4.683.345	5.323.626	5.391.820
a) Amortización del inmovilizado (+).	61201	5.022.962	5.198.904	5.028.258	5.110.921	5.123.273
b) Correcciones valorativas por deterioro (+/-).	61202	148.849	261.019	77.240	64.918	129.707
c) Variación de provisiones (+/-).	61203	46.278	-16.976	-29.301	0	0
d) Imputación de subvenciones (-).	61204	-42.558	-48.942	-56.268	-51.836	-21.038
e) Resultados por bajas y enajenaciones del inmovilizado (+/-).	61205	0	0	-507.102	0	2.353
g) Ingresos financieros (-).	61207	-61.522	-49.507	-52.366	-67.414	-14.628
h) Gastos financieros (+).	61208	433.785	304.957	222.960	267.068	172.178
i) Diferencias de cambio (+/-).	61209	-247	-58	-76	-31	-26
j) Variación de valor razonable en instrumentos financieros (+/-).	61210	99.670	0	0	0	0
3. Cambios en el capital corriente.	61300	1.268.224	-478.875	1.318.561	471.323	-1.592.685
b) Deudores y otras cuentas a cobrar (+/-).	61302	661.656	601.360	-557.264	623.953	-148.894
c) Otros activos corrientes (+/-).	61303	-100.558	113.059	-23.229	-12.378	-57.071
d) Acreedores y otras cuentas a pagar (+/-).	61304	416.099	-873.977	1.802.698	602.768	-1.030.328
e) Otros pasivos corrientes (+/-).	61305	291.027	-319.317	96.356	-743.020	-356.392
4. Otros flujos de efectivo de las actividades de explotación.	61400	-372.263	-249.086	-147.221	-136.318	-157.340
a) Pagos de intereses (-).	61401	-433.785	-298.593	-199.587	-209.839	-172.178
b) Cobros de dividendos (+).	61402	61.522	0	52.366	0	0
c) Cobros de intereses (+).	61403	0	49.507	0	67.414	14.628
e) Otros pagos (cobros) (-/+)	61405	0	0	0	6.107	210
5. Flujos de efectivo de las actividades de explotación (1 + 2 + 3 + 4)	61500	7.064.530	5.753.611	6.657.104	6.263.239	3.917.182
6. Pagos por inversiones (-).	62100	-5.596.471	-4.344.377	-5.587.863	-5.146.686	-5.906.732
b) Inmovilizado intangible.	62102	-5.278.068	-4.217.497	-5.120.925	-4.761.986	-4.842.705
c) Inmovilizado material.	62103	-318.403	-114.481	-466.938	-384.700	-314.027
e) Otros activos financieros.	62105	0	-12.399	0	0	0
h) Otros activos.	62108	0	0	0	0	-750.000
7. Cobros por desinversiones (+).	62200	58.987	0	0	0	0
e) Otros activos financieros.	62205	58.987	0	0	0	0
8. Flujos de efectivo de las actividades de inversión (6+7) menos Amortizaciones	62300	-5.537.484	-4.344.377	-5.587.863	-5.146.686	-5.906.732
9. Cobros y pagos por instrumentos de patrimonio.	63100	115.869	1.084.150	1.600.007	-1.500.000	0
a) Emisión de instrumentos de patrimonio (+).	63101	0	1.000.000	1.600.007	0	0
b) Amortización de instrumentos de patrimonio (-).	63102	0	84.150	0	0	0
c) Adquisición de instrumentos de patrimonio propio (-).	63103	0	0	0	-1.500.000	0

		2010	2011	2012	2013	2014
e) Subvenciones, donaciones y legados recibidos (+).	63105	115.869	0	0	0	0
10. Cobros y pagos por instrumentos de pasivo financiero.	63200	-1.861.056	-2.594.334	-2.561.976	-45.866	1.944.333
a) Emisión	63201	0	0	248.548	2.743.114	2.652.198
2. Deudas con entidades de crédito (+).	63203	0	0	248.548	2.743.114	2.652.198
b) Devolución y amortización de	63207	-1.861.056	-2.594.334	-2.810.524	-2.788.980	-707.865
2. Deudas con entidades de crédito (-).	63209	-1.861.056	-2.594.334	-2.810.524	-2.788.980	-457.865
3. Deudas con empresas del grupo y asociadas (-).	63210	0	0	0	0	-250.000
11. Pagos por dividendos y remuneraciones de otros instrumentos de patrimonio.	63300	0	0	0	0	0
12. Flujos de efectivo de las actividades de financiación (9+10+11).	63400	-1.745.187	-1.510.184	-961.969	-1.545.866	1.944.333
D) EFECTO DE LAS VARIACIONES DE LOS TIPOS DE CAMBIO	64000	0	0	0	0	0
E) AUMENTO/DISMINUCIÓN NETA DEL EFECTIVO O EQUIVALENTES (+/-5+/-8+/-12+/-D)	65000	-218.141	-100.950	107.272	-429.313	-45.217
Efectivo o equivalentes al comienzo del ejercicio.	65100	759.179	600.101	499.151	606.423	177.110
Efectivo o equivalentes al final del ejercicio.	65200	541.038	499.151	606.423	177.110	131.893

10. Diagnóstico económico-financiero

Sección que contiene los principales Ratios y Magnitudes Económicas de la Sociedad de los 5 últimos ejercicios disponibles. Proporciona una visión general de la situación económica y financiera de la Sociedad y su evolución reciente.

Evolución de los indicadores

Flujo Caja	2010	2011	2012	2013	2014
Flujo de Caja sobre Ventas	-0,01%	0,00%	0,01%	-0,03%	0,00%
Ebitda sobre Ventas	30,25%	31,76%	28,89%	35,08%	35,23%
Deuda Financiera Neta / Ebitda	1,34	0,85	0,52	0,56	1,00
Rendimiento Flujo de Caja	-0,01%	0,00%	0,00%	-0,01%	0,00%
Rentabilidad	2010	2011	2012	2013	2014
Rentabilidad Económica de Explotación	2,22%	2,75%	2,38%	2,03%	1,11%
Rentabilidad Económica Total	2,29%	2,87%	2,50%	2,11%	1,08%
Rentabilidad Financiera	3,99%	2,26%	1,85%	1,43%	0,57%
Margen	4,19%	5,08%	4,70%	4,36%	2,48%
Margen Comercial	2,44%	3,89%	3,87%	3,27%	1,58%
Solvencia	2010	2011	2012	2013	2014
Liquidez	0,06	0,06	0,06	0,02	0,02
Test-Ácido	0,49	0,46	0,54	0,46	0,56
Fondo Maniobra / Inversión	-0,11	-0,11	-0,11	-0,12	-0,07
Solvencia	1,08	1,09	1,04	0,97	1,15

Endeudamiento	2010	2011	2012	2013	2014
Nivel de Endeudamiento	0,57	0,41	0,36	0,35	0,37
Composición Endeudamiento	0,60	0,38	0,08	0,14	0,51
Capacidad de Devolución	-69,18	-276,40	101,64	-25,13	-248,46
Garantía	2,76	3,42	3,77	3,83	3,69
Recursos Generados / Total Acreedores	0,40	0,50	0,51	0,51	0,47
Eficiencia	2010	2011	2012	2013	2014
Productividad	1,91	1,95	1,82	1,87	1,83
Rotación Derechos de Cobro	5,71	6,31	4,27	4,48	4,33
Rotación de Derechos de Pago	2,44	2,86	1,85	1,37	1,68
Rotación de Activos	0,53	0,54	0,51	0,47	0,45
Coste de Endeudamiento	2,87	2,63	2,04	2,48	1,53

11. Balance sectorial comparativo

Análisis comparativo entre los estados contables de los dos últimos ejercicios conocidos de la Sociedad a través de las principales masas patrimoniales y los valores medios de las empresas de su mismo sector de actividad.

Estados contables conforme al Nuevo Plan General Contable de 2007

Unidad: Euros (€)

	2013		2014		Variación 2014 - 2013	
	Empresa	Sector	Empresa	Sector	Empresa	Sector
ACTIVO	41.283.250	167.677.216	41.472.935	200.045.975	0,46%	19,30%
ACTIVO NO CORRIENTE	36.833.412	133.981.379	37.103.490	164.299.189	0,73%	22,63%
Inmovilizado Material	998.265	1.726.811	964.729	1.996.618	-3,36%	15,62%
Inmovilizado Intangible	29.516.310	81.338.590	29.580.951	89.894.739	0,22%	10,52%
Otro Activo No Corriente	6.318.837	50.915.978	6.557.810	72.407.831	3,78%	42,21%
ACTIVO CORRIENTE	4.449.838	33.695.837	4.369.445	35.746.787	-1,81%	6,09%
Existencias	0	79.535	0	79.979	-	0,56%
Deudores	4.122.032	14.968.688	4.029.760	18.656.995	-2,24%	24,64%
Tesorería	177.110	15.799.228	131.893	11.366.964	-25,53%	-28,05%
Otro Activo Corriente	150.696	2.848.387	207.792	5.642.848	37,89%	98,11%

	2013		2014		Variación 2014 - 2013	
	Empresa	Sector	Empresa	Sector	Empresa	Sector
PATRIMONIO NETO Y PASIVO	41.283.250	167.677.216	41.472.935	200.045.975	0,46%	19,30%
PATRIMONIO NETO	30.494.416	45.286.156	30.238.353	52.110.701	-0,84%	15,07%
Capital y Primas de Emisión	8.378.446	8.239.349	8.378.446	9.099.263	0,00%	10,44%
Reservas	21.645.071	26.415.296	21.672.407	33.527.353	0,13%	26,92%
Otro Patrimonio Neto	35.190	-856.774	14.153	-5.333.827	-59,78%	-522,55%
Resultado del Ejercicio	435.708	11.488.284	173.347	14.817.913	-60,21%	28,98%
PASIVO NO CORRIENTE	1.314.533	65.901.366	3.799.760	80.408.657	189,06%	22,01%
Deudas Empresas del Grupo y Asociadas a Largo Plazo	0	27.076.087	0	46.141.927	-	70,42%
Otras Deudas a Largo Plazo	1.314.533	38.825.279	3.799.760	34.266.729	189,06%	-11,74%
PASIVO CORRIENTE	9.474.301	56.489.695	7.434.822	67.526.617	-21,53%	19,54%
Acreedores Comerciales	4.269.366	28.605.643	3.136.593	33.782.201	-26,53%	18,10%
Deudas Empresas del Grupo y Asociadas a Corto Plazo	1.002.800	17.165.940	752.800	20.367.810	-24,93%	18,65%
Deudas a Corto Plazo	4.202.135	10.718.112	3.545.429	13.376.606	-15,63%	24,80%

	2013		2014		Variación 2014 - 2013	
	Empresa	Sector	Empresa	Sector	Empresa	Sector
Importe Neto de la Cifra de Negocios	16.766.114	125.305.871	15.684.698	159.557.127	-6,45%	27,33%
+Otros Ingresos de Explotación	1.695.334	773.846	1.776.938	648.168	4,81%	-16,24%
=INGRESOS DE EXPLOTACIÓN	18.461.448	126.079.717	17.461.636	160.205.295	-5,42%	27,07%
-Otros Gastos de Explotación	-3.277.976	-98.033.412	-3.185.771	-124.045.692	2,81%	-26,53%
-Consumos de Explotación	-2.566.167	-2.007.784	-2.068.797	-5.253.391	19,38%	-161,65%
=VALOR AÑADIDO EMPRESA	12.617.305	26.038.522	12.207.068	30.906.212	-3,25%	18,69%
-Gastos de Personal	-6.736.335	-10.177.920	-6.680.886	-9.963.384	0,82%	2,11%
=RESULTADO BRUTO DE EXPLOTACIÓN	5.880.970	15.860.602	5.526.182	20.942.828	-6,03%	32,04%
-Amortizaciones de Inmovilizado	-5.110.921	-4.335.577	-5.123.273	-4.799.142	-0,24%	-10,69%
-Variación Provisiones de Tráfico	0	2.827	0	0	-	-100,00%
+Deterioro y Resultados de Enajenación de Inmovilizado y Otros	34.244	-203.126	30.054	-908.573	-12,24%	-347,30%
+Otros Resultados	0	3.238	0	644	-	-80,11%
=RESULTADO DE EXPLOTACIÓN	804.293	11.327.965	432.963	15.235.757	-46,17%	34,50%
+Ingresos Financieros	67.383	4.222.323	14.602	5.181.684	-78,33%	22,72%
-Gastos Financieros	-267.068	-2.523.792	-172.178	-2.875.697	35,53%	-13,94%
-Deterioro y Variación de Instrumentos Financieros	0	927.776	0	530.744	-	-42,79%
=RESULTADO ANTES DE IMPUESTOS	604.608	13.954.271	275.387	18.072.488	-54,45%	29,51%
-Impuesto sobre Sociedades	-168.900	-2.465.987	-102.040	-3.254.576	39,59%	-31,98%
+Resultado del ejercicio procedente de operaciones interrumpidas neto de impuestos	0	0	0	0	-	-
=RESULTADO DEL EJERCICIO	435.708	11.488.284	173.347	14.817.913	-60,21%	28,98%

12. Auditorías de cuentas anuales

Sección que permite visualizar información del nombre del auditor, fecha de la auditoría, resultado y descripción de la misma, de cada una de las memorias disponibles.

Ejercicio 2014 (Consolidado):

Empresa auditora: [ERNST YOUNG SL](#)

Fecha auditoría: 30/04/2015

Resultado: SALVEDADES

Descripción del resultado: Según el auditor, la sociedad ha registrado un ajuste en los Activos por impuesto diferido, derivado del cambio de tipo de gravamen del Impuesto Sobre Sociedades aprobado en el ejercicio. Dicho ajuste, a juicio de los administradores ha sido registrado contra el Patrimonio neto al entender que refleja mejor la imagen fiel de la sociedad dado que una parte muy significativa de los activos por impuesto diferido se registraron originalmente contra el Patrimonio Neto. No obstante, se considera que dicho importe debería haberse registrado en la cuenta de pérdidas y ganancias. Por ello, el resultado del ejercicio y las reservas se encuentran sobrevalorado e infravaloradas, respectivamente.

Importe auditoría: 28.050,00 €

Importe Otros Servicios: 8.000,00 €

13. Fuentes de financiación

Sección que muestra información privilegiada sobre créditos y préstamos concedidos por entidades financieras y no financieras a la Sociedad con acceso a la imagen de la Memoria presentada por la Sociedad.

Ejercicio 2014:

Fuentes de financiación bancarias

Entidad Financiera: NO ESPECIFICADA

Tipo de Producto: POLIZA DE CREDITO

Límite concedido: 1.400.000,00 €

Saldo a cierre: 155.000,00 €

Fuente: Memoria ejercicio 2014 de AXESOR CONOCER PARA DECIDIR SA

Entidad Financiera: NO ESPECIFICADA

Tipo de Producto: PRESTAMO

Importe a corto plazo: 1.662.502,00 €

Importe a largo plazo: 3.538.300,00 €

Saldo a cierre: 5.200.802,00 €

Observaciones: Deudas por préstamos y créditos.

Fuente: Memoria ejercicio 2014 de AXESOR CONOCER PARA DECIDIR SA

Entidad Financiera: NO ESPECIFICADA

Tipo de Producto: ARRENDAMIENTO FINANCIERO (LEASING)

Importe a corto plazo: 202.371,00 €

Importe a largo plazo: 255.798,00 €

Saldo a cierre: 458.169,00 €

Fuente: Memoria ejercicio 2014 de AXESOR CONOCER PARA DECIDIR SA

Fuentes de financiación no bancarias

Nombre: INFOTELDATA SL

Tipo de Producto: OTRAS DEUDAS

Saldo a cierre: 2.800,00 €

Fuente: Memoria ejercicio 2014 de AXESOR CONOCER PARA DECIDIR SA

Nombre: CENTRO PARA EL DESARROLLO TECNOLÓGICO INDUSTRIAL

Tipo de Producto: PRESTAMO

Fecha de Vencimiento: 01/03/2019

Saldo a cierre: 780.986,00 €

Observaciones: Tipo de interes: 0%.

Fuente: Memoria ejercicio 2014 de AXESOR CONOCER PARA DECIDIR SA

14. Aavales

Sección que muestra información de los avales concedidos a la Sociedad por otras entidades así como de los concedidos por la Sociedad como avalista de otros entes, con acceso al detalle de la página de la memoria original de la Sociedad donde se han recogido.

Ejercicio 2014:

Sociedad Avalada: [AXESOR CONOCER PARA DECIDIR SA](#)

Beneficiario: [AGROFORESTA SA](#)

Fecha de Concesión: 22/09/2014

Fecha de Vencimiento: 31/12/2025

Importe del Aval: 35.625,00 €

Entidad encargada de la gestión: [BANCO BILBAO VIZCAYA ARGENTARIA SOCIEDAD ANONIMA](#)

Fuente: Memoria ejercicio 2014 de AXESOR CONOCER PARA DECIDIR SA

Sociedad Avalada: [AXESOR CONOCER PARA DECIDIR SA](#)

Beneficiario: [TRADESEGUR SA](#)

Fecha de Concesión: 22/09/2014

Fecha de Vencimiento: 31/12/2015

Importe del Aval: 35.625,00 €

Entidad encargada de la gestión: [BANCO BILBAO VIZCAYA ARGENTARIA SOCIEDAD ANONIMA](#)

Fuente: Memoria ejercicio 2014 de AXESOR CONOCER PARA DECIDIR SA

Sociedad Avalada: [AXESOR CONOCER PARA DECIDIR SA](#)

Beneficiario: [FISA 74 SA](#)

Fecha de Concesión: 19/09/2014

Fecha de Vencimiento: 30/11/2017

Importe del Aval: 5.040,00 €

Entidad encargada de la gestión: [BANCO BILBAO VIZCAYA ARGENTARIA SOCIEDAD ANONIMA](#)

Fuente: Memoria ejercicio 2014 de AXESOR CONOCER PARA DECIDIR SA

15. Información mercantil

Sección que incluye los principales datos mercantiles de la sociedad que está consultando. Además de la situación, trayectoria y relevancia de sus Órganos Sociales o dirigentes.

Datos Registrales

Registro Mercantil: GRANADA

Datos Registrales: Sección: 8 Hoja Registral: 9808

Fecha de Constitución: 08/03/1996

Objeto Social publicado en Borme: CONSULTORIA, SOPORTE, DESARROLLO, EXPLOTACION, DISTRIBUCION, VENTA PRODUCTOS TECNOLOGIA INFORMACION. DESARROLLO SERVICIOS, BASES DE DATOS INFORMACION COMERCIAL, MERCANTIL, ECONOMICA Y JURIDICA. VENTA E INTERMEDIACION TELEMATICA TODO TIPO PRODUCTOS Y SERVICIOS. ELABORACION DE GUIAS TELEFONICAS, EN FORMATO IMPRESO ELECTRONICO, TANTO DE PARTICULARES COMO DE NEGOCIOS, PERSONAS FISICAS Y/O JURIDICAS, DE AMBITO NACIONAL O PROVINCIAL, POR CUENTA PROPIA O PARA TERCERAS PERSONAS O ENTIDADES. LA REALIZACIÓN DE CALIFICACIONES DE RIESGO DE CRÉDITO Y DEMÁS ACTIVIDADES PROPIAS DE LAS AGENCIAS DE CALIFICACIÓN DE RIESGOS DE CRÉDITO .

FECHA PUBLICACIÓN 28/05/2012

Domicilio Social: EDIFICIO AXESOR, PARQUE EMPRESARIAL SAN ISIDRO. , 18100 , ARMILLA (GRANADA)

Resumen Cronológico de Actos Mercantiles

MR Muy Relevante R Relevante

Entre paréntesis le indicamos el número de actos publicados

2015

[Ceses / Dimisiones / Revocaciones](#) (1)[Depósito de cuentas](#) (ejer. 2014 consolidado)[Nombramientos / Reelectiones](#) (2)

2014

[Ceses / Dimisiones / Revocaciones](#) (1)[Depósito de cuentas](#) (ejer. 2013 consolidado, 2013)[Modificaciones Estatutarias](#) (2) R[Nombramientos / Reelectiones](#) (2)

2013

[Depósito de cuentas](#) (ejer. 2012)[Nombramientos / Reelectiones](#) (3)

2012

[Ampliación de Capital](#) (2) MR[Cambio en Objeto Social](#) (1) R[Ceses / Dimisiones / Revocaciones](#) (2)[Depósito de cuentas](#) (ejer. 2011)[Nombramientos / Reelectiones](#) (1)[Otros Conceptos / Actos](#) (2)

2011

[Ampliación de Capital](#) (1) MR[Ceses / Dimisiones / Revocaciones](#) (1)[Depósito de cuentas](#) (ejer. 2010 consolidado, 2010)[Fusión por Absorción](#) (3) MR[Nombramientos / Reelectiones](#) (5)[Otros Conceptos / Actos](#) (1)

2010

[Cambio de Denominación Social](#) (1) R[Ceses / Dimisiones / Revocaciones](#) (1)[Convocatoria de Juntas](#) (1)[Depósito de cuentas](#) (ejer. 2009 consolidado, 2009)[Nombramientos / Reelectiones](#) (1)

2009

[Ceses / Dimisiones / Revocaciones](#) (1)[Depósito de cuentas](#) (ejer. 2008)[Modificaciones Estatutarias](#) (1) R[Nombramientos / Reelectiones](#) (2)

2008

[Ampliación de Capital](#) (1) MR[Ceses / Dimisiones / Revocaciones](#) (4)[Depósito de cuentas](#) (ejer. 2007)[Fusión por Absorción](#) (1) MR[Modificaciones Estatutarias](#) (1) R[Nombramientos / Reelectiones](#) (4)[Otros Conceptos / Actos](#) (3)[Pérdida de Unipersonalidad](#) (1) R

2007

[Ceses / Dimisiones / Revocaciones](#) (3)[Declaración de Unipersonalidad](#) (1) R[Depósito de cuentas](#) (ejer. 2005, 2006)[Fusión por Absorción](#) (4) MR[Modificaciones Estatutarias](#) (1) R[Nombramientos / Reelectiones](#) (4)

2006

[Otros Conceptos / Actos](#) (1)

2005

[Ceses / Dimisiones / Revocaciones](#) (1)[Depósito de cuentas](#) (ejer. 2004)[Nombramientos / Reelectiones](#) (1)

2004

[Ampliación de Capital](#) (1) MR[Ceses / Dimisiones / Revocaciones](#) (2)[Declaración de Unipersonalidad](#) (1) R[Depósito de cuentas](#) (ejer. 2002, 2003)[Modificaciones Estatutarias](#) (1) R[Nombramientos / Reelectiones](#) (4)[Otros Conceptos / Actos](#) (1)[Pérdida de Unipersonalidad](#) (1) R

[Reducción de Capital](#) (1) **MR****2003**

[Ampliación de Capital](#) (1) **MR**

[Cambio en Objeto Social](#) (1) **R**

[Ceses / Dimisiones / Revocaciones](#) (1)

[Convocatoria de Juntas](#) (1)

[Nombramientos / Reelectiones](#) (1)

[Reducción de Capital](#) (1) **MR**

2000

[Ampliación de Capital](#) (2) **MR**

[Ceses / Dimisiones / Revocaciones](#) (1)

[Depósito de cuentas](#) (ejer. 1999)

[Nombramientos / Reelectiones](#) (2)

[Otros Conceptos / Actos](#) (1)

[Reducción de Capital](#) (2) **MR**

1997

[Depósito de cuentas](#) (ejer. 1996)

2002

[Ceses / Dimisiones / Revocaciones](#) (1)

[Convocatoria de Juntas](#) (1)

[Depósito de cuentas](#) (ejer. 2000, 2001)

[Nombramientos / Reelectiones](#) (2)

1999

[Ampliación de Capital](#) (1) **MR**

[Ceses / Dimisiones / Revocaciones](#) (1)

[Depósito de cuentas](#) (ejer. 1998)

[Modificaciones Estatutarias](#) (4) **R**

[Nombramientos / Reelectiones](#) (1)

[Otros Conceptos / Actos](#) (1)

1996

[Constitución](#) (1)

[Desembolso de Dividendos](#) (1) **R**

[Nombramientos / Reelectiones](#) (1)

2001

[Ampliación de Capital](#) (2) **MR**

[Cambio en Domicilio Social](#) (1) **R**

[Cambio en Objeto Social](#) (1) **R**

[Ceses / Dimisiones / Revocaciones](#) (3)

[Nombramientos / Reelectiones](#) (2)

[Otros Conceptos / Actos](#) (1)

1998

[Cambio en Domicilio Social](#) (1) **R**

[Cambio en Objeto Social](#) (1) **R**

[Depósito de cuentas](#) (ejer. 1997)

Principales Cambios Históricos

Concepto	Publicación	Acto	Fecha
Denominaciones Anteriores	INFOTEL INFORMACION Y TELECOMUNICACIONES SA	Cambio de denominación social	17/06/2010
Cambios de Objeto Social [+]	ELABORACION DE GUIAS TELEFONICAS, EN FORMATO IMPRESO ELECTRONICO, TANTO DE PARTICULARES COMO DE NEGOCIOS, PERSONAS FISICAS Y/O JURIDICAS, DE AMBITO NACIONAL O PROVINCIAL, POR CUENTA PROPIA O PARA TERCERAS PERSONAS O ENTIDADES	Ampliación de objeto social	26/05/2003
Domicilios Sociales Anteriores [+]	SAN ANTÓN 72, OFICINA 16, 4ª PLANTA , 18005 GRANADA	Cambio de Domicilio Social	26/10/1998
Cambios Estructurales [+]	DATASEGMENTO SL	Fusión por Absorción	31/10/2011

Composición del Capital Social

Capital Social: 1.699.541,00 € correspondientes a 1.699.541 acciones de valor nominal 1,00 €

Capital Desembolsado Actual: 1.699.541,00 €

Fuente: MEMORIAS / 2014

Evolución del Capital Social

■ Resultante Suscrito ■ Resultante Desembolsado

Fecha de Inscripción	Tipo de Inscripción	Capital Suscrito	Capital Desembolsado	Resultante	
26/10/2012	Ampliación de Capital	27.862,00 €	27.862,00 €		1.699.541,00 € 1.699.541,00 €
06/06/2012	Ampliación de Capital	46.436,00 €	46.436,00 €		1.671.679,00 € 1.671.679,00 €
01/06/2011	Ampliación de Capital	1.000.000,00 €	1.000.000,00 €		1.625.243,00 € 1.625.243,00 €
01/08/2008	Ampliación de Capital	41.493,00 €	41.493,00 €		625.243,00 € 625.243,00 €
07/05/2004	Ampliación de Capital	583.750,00 €	583.750,00 €		583.750,00 € 583.750,00 €

Órganos sociales vigentes - Total: 11

Cargo Publicado	Nombre	Versiones publicadas	Fecha inscripción	Cargos totales
PRESIDENTE:	DEMETRIO MARTINEZ JUGUERA	4 [+]	30/10/2014	33
VICEPRESIDENTE:	FRANCISCO PAULA LOMBARDO ENRIQUEZ	1 [+]	30/10/2014	16
CONSEJERO:	JOSE RAMON TORA MOUVET	1 [+]	05/08/2015	2
	DEMETRIO MARTINEZ JUGUERA	4 [+]	30/10/2014	33
	FRANCISCO PAULA LOMBARDO ENRIQUEZ	1 [+]	30/10/2014	16
	EDUARDO ESPIGA PEREZ	1 [+]	30/10/2014	176
	MANUEL NEIRA LOPEZ	3 [+]	17/06/2010	44
APODERADO SOLIDARIO:	CARLOS GARCIA CASTILLO	1 [+]	24/10/2007	5
	DIONISIO TORRE RAMOS	1 [+]	24/10/2007	4
APODERADO:	JOSE ANTONIO ORTEGA MORALES	1 [+]	20/05/2013	1
	SANTIAGO MARTIN MUÑOZ	1 [+]	14/05/2009	28
SECRETARIO NO CONSEJERO:	RAFAEL PANIZA MENDOZA	1 [+]	28/07/2011	42
AUDITOR CUENTAS TITULAR:	ERNEST AND YOUNG SOCIEDAD ANONIMA	34 [+]	16/11/2015	8.027

Órganos sociales históricos - Total: 88

Cargo Publicado	Nombre	Versiones publicadas	Desde - Hasta	Cargos totales
SOCIO UNICO:	INVERSIONES ENEADA SOCIEDAD LIMITADA	1 [+]	24/05/2007 - 17/01/2008	1
	CAPITAL RIESGO GLOBAL SCR DE REGIMEN SIMPLIFICADO SOCIEDAD ANONIMA	2 [+]	26/08/2004 - 26/08/2004	5
PRESIDENTE:	DEMETRIO MARTINEZ JUGUERA	4 [+]	01/08/2008 - 30/10/2014	8
	DEMETRIO MARTINEZ JUGUERA	4 [+]	24/01/2007 - 01/08/2008	8
	CAPITAL RIESGO GLOBAL SCR DE REGIMEN SIMPLIFICADO SOCIEDAD ANONIMA	2 [+]	07/05/2004 - 24/01/2007	5
	DEMETRIO MARTINEZ JUGUERA	4 [+]	24/01/2007 - 24/01/2007	8
	JUAN GONZALEZ CAMARA	2 [+]	12/06/2001 - 07/05/2004	7
	JUAN GONZALEZ CAMARA	2 [+]	10/12/1999 - 12/06/2001	7
VICEPRESIDENTE:	FRANCISCO PAULA LOMBARDO ENRIQUEZ	1 [+]	27/02/2012 - 30/10/2014	5
ADMINISTRADOR SOLIDARIO:	JUAN GONZALEZ CAMARA	2 [+]	24/04/1996 - 10/12/1999	7

Cargo Publicado	Nombre	Versiones publicadas	Desde - Hasta	Cargos totales
CONSEJERO:	CARLOS BARO RODRIGUEZ	1 [+]	24/04/1996 - 10/12/1999	1
	EDUARDO ESPIGA PEREZ	1 [+]	01/08/2008 - 30/10/2014	3
	FRANCISCO PAULA LOMBARDO ENRIQUEZ	1 [+]	27/02/2012 - 30/10/2014	5
	DEMETRIO MARTINEZ JUGUERA	4 [+]	01/08/2008 - 30/10/2014	8
	ALFA MELDON SOCIEDAD LIMITADA UNIPERSONAL	3 [+]	16/11/2011 - 02/08/2012	1
	SANTIAGO CARBO VALVERDE	1 [+]	30/12/2011 - 23/03/2012	1
	FRANCISCO PAULA LOMBARDO ENRIQUEZ	1 [+]	01/08/2008 - 27/02/2012	5
	AHORRO CORPORACION DESARROLLO SGEGR SOCIEDAD ANONIMA	13 [+]	23/09/2011 - 16/11/2011	2
	JOSE MARIA VAZQUEZ UHAGON	1 [+]	10/10/2008 - 16/11/2011	1
	AHORRO CORPORACION DESARROLLO SGEGR SOCIEDAD ANONIMA	13 [+]	24/01/2007 - 23/09/2011	2
	AEON CAPITAL SOCIEDAD ANONIMA	1 [+]	01/08/2008 - 17/06/2010	1
	FERNANDO RAMIREZ BAEZA	1 [+]	01/08/2008 - 10/10/2008	2
	EDUARDO ESPIGA PEREZ	1 [+]	24/01/2007 - 01/08/2008	3
	DEMETRIO MARTINEZ JUGUERA	4 [+]	24/01/2007 - 01/08/2008	8
	CAPITAL RIESGO GLOBAL SCR DE REGIMEN SIMPLIFICADO SOCIEDAD ANONIMA	2 [+]	07/05/2004 - 24/01/2007	5
	DEMETRIO MARTINEZ JUGUERA	4 [+]	24/01/2007 - 24/01/2007	8
	JUAN GONZALEZ CAMARA	2 [+]	07/05/2004 - 24/01/2007	7
	MANUEL NEIRA LOPEZ	3 [+]	24/01/2007 - 24/01/2007	4
	JONATHAN DENNIS KELLY	1 [+]	07/05/2004 - 24/01/2007	4
	MARK GORMLEY	1 [+]	07/05/2004 - 24/01/2007	3
	JAVIER LARRAZ IRIBAS	1 [+]	12/06/2001 - 07/05/2004	3
	MARK GORMLEY	1 [+]	12/06/2001 - 07/05/2004	3
	JONATHAN DENNIS KELLY	1 [+]	12/05/2003 - 07/05/2004	4
	CARLOS BARO SHAKERY RODRIGUEZ	2 [+]	12/06/2001 - 07/05/2004	3
	JUAN GONZALEZ CAMARA	2 [+]	12/06/2001 - 07/05/2004	7
	SANTIAGO MARTIN MUÑOZ	1 [+]	12/06/2001 - 07/05/2004	9
	MANUEL CABELLO MOLINA	1 [+]	12/06/2001 - 07/05/2004	3
	CAPITAL RIESGO GLOBAL SCR DE REGIMEN SIMPLIFICADO SOCIEDAD ANONIMA	2 [+]	18/02/2004 - 07/05/2004	5
	CAPITAL RIESGO INTERNET SCR SOCIEDAD ANONIMA	1 [+]	12/05/2003 - 18/02/2004	3
	CAPITAL RIESGO INTERNET SCR SOCIEDAD ANONIMA	1 [+]	16/11/2001 - 12/05/2003	3
	GEORGE MICHELAKIS	1 [+]	04/06/2002 - 12/05/2003	2
	FREDERIC STOLAR	2 [+]	12/06/2001 - 04/06/2002	2
	NICOLAS MERIGO COOK	2 [+]	12/06/2001 - 16/11/2001	3
	JUAN GONZALEZ CAMARA	2 [+]	10/12/1999 - 12/06/2001	7
	NICOLAS MERIGO COOK	2 [+]	10/12/1999 - 12/06/2001	3

Cargo Publicado	Nombre	Versiones publicadas	Desde - Hasta	Cargos totales
	JAVIER LARRAZ IRIBAS	1 [+]	10/12/1999 - 12/06/2001	3
	SANTIAGO MARTIN MUÑOZ	1 [+]	10/12/1999 - 12/06/2001	9
	MANUEL CABELLO MOLINA	1 [+]	10/12/1999 - 12/06/2001	3
	CARLOS BARO SHAKERY RODRIGUEZ	2 [+]	10/12/1999 - 12/06/2001	3
APODERADO MANCOMUNADO:	MARK GORMLEY	1 [+]	11/05/2004 - 24/01/2007	3
	JONATHAN DENNIS KELLY	1 [+]	11/05/2004 - 24/01/2007	4
	CAPITAL RIESGO GLOBAL SCR DE REGIMEN SIMPLIFICADO SOCIEDAD ANONIMA	2 [+]	11/05/2004 - 24/01/2007	5
APODERADO SOLIDARIO:	SANTIAGO MARTIN MUÑOZ	1 [+]	11/05/2004 - 24/01/2007	9
	JAVIER LARRAZ IRIBAS	1 [+]	06/07/2000 - 12/06/2001	3
	CARLOS BARO SHAKERY RODRIGUEZ	2 [+]	06/07/2000 - 12/06/2001	3
	MANUEL CABELLO MOLINA	1 [+]	06/07/2000 - 12/06/2001	3
	SANTIAGO MARTIN MUÑOZ	1 [+]	06/07/2000 - 12/06/2001	9
APODERADO:	SANTIAGO MARTIN MUÑOZ	1 [+]	24/01/2007 - 14/05/2009	9
CONSEJERO DELEGADO:	SANTIAGO MARTIN MUÑOZ	1 [+]	12/06/2001 - 07/05/2004	9
	SANTIAGO MARTIN MUÑOZ	1 [+]	13/04/2000 - 12/06/2001	9
	JUAN GONZALEZ CAMARA	2 [+]	10/12/1999 - 13/04/2000	7
SECRETARIO:	MANUEL NEIRA LOPEZ	3 [+]	24/01/2007 - 24/01/2007	4
	PEDRO PEREZ LLORCA ZAMORA	3 [+]	12/06/2001 - 24/01/2007	1
	JUAN MANUEL ROZAS VALDES	2 [+]	10/12/1999 - 12/06/2001	1
SECRETARIO NO CONSEJERO:	RAFAEL PANIZA MENDOZA	1 [+]	24/01/2007 - 28/07/2011	2
VICESECRETARIO:	LUIS JAVIER PINTO HITA	2 [+]	28/07/2011 - 28/01/2015	2
	LUIS JAVIER PINTO HITA	2 [+]	24/01/2007 - 28/07/2011	2
	MARTA EIZAGUIRRE CAVESTANY	1 [+]	12/05/2003 - 24/01/2007	1
	MARIA DOLORES HERRERA PEREDA	2 [+]	10/12/1999 - 12/06/2001	1
VOCAL COMIS.EJECUTIVA:	SANTIAGO MARTIN MUÑOZ	1 [+]	12/06/2001 - 07/05/2004	9
	JONATHAN DENNIS KELLY	1 [+]	12/05/2003 - 07/05/2004	4
	CAPITAL RIESGO INTERNET SCR SOCIEDAD ANONIMA	1 [+]	- 18/02/2004	3
	GEORGE MICHELAKIS	1 [+]	04/06/2002 - 12/05/2003	2
	FREDERIC STOLAR	2 [+]	12/06/2001 - 04/06/2002	2
	NICOLAS MERIGO COOK	2 [+]	12/06/2001 - 16/11/2001	3
REPRESENTANTE:	FERNANDO RAMIREZ BAEZA	1 [+]	14/10/2008 - 16/11/2011	2
	ANGEL GONZALEZ BRAVO	1 [+]	22/01/2008 - 14/10/2008	1
	MANUEL NEIRA LOPEZ	3 [+]	- 22/01/2008	4
AUDITOR CUENTAS TITULAR:	ERNEST AND YOUNG SOCIEDAD ANONIMA	34 [+]	30/10/2014 - 16/11/2015	10
	ERNEST AND YOUNG SOCIEDAD ANONIMA	34 [+]	03/02/2014 - 30/10/2014	10
	ERNEST AND YOUNG SOCIEDAD ANONIMA	34 [+]	15/12/2011 - 19/09/2013	10
	ERNEST AND YOUNG SOCIEDAD ANONIMA	34 [+]	19/09/2013 - 19/09/2013	10

Cargo Publicado	Nombre	Versiones publicadas	Desde - Hasta	Cargos totales
	ERNEST AND YOUNG SOCIEDAD ANONIMA	34 [+]	08/01/2009 - 15/12/2011	10
	DELOITTE SOCIEDAD LIMITADA	33 [+]	27/07/2005 - 08/01/2009	1
	ERNEST AND YOUNG SOCIEDAD ANONIMA	34 [+]	19/10/2004 - 27/07/2005	10
	ERNEST AND YOUNG SOCIEDAD ANONIMA	34 [+]	13/06/2002 - 19/10/2004	10
AUDITOR CONSOLIDADAS:	ERNEST AND YOUNG SOCIEDAD ANONIMA	34 [+]	19/09/2013 - 03/02/2014	10
	ERNEST AND YOUNG SOCIEDAD ANONIMA	34 [+]	08/01/2009 - 15/12/2011	10

Expandir todo el detalle de órganos históricos

16. Directivos funcionales

Sección que comprende el cargo y el nombre de los directivos de la Sociedad consultada.

Directivos

Cargo	Nombre
DIRECTOR GENERAL	SANTIAGO MARTIN MUÑOZ
SUBDIRECTOR GENERAL DE DESARROLLO DE NEGOCIO	DIONISIO TORRE RAMOS
DIRECTOR DE OPERACIONES	RAFAEL CONTRERAS SANCHEZ
DIRECTOR ADMINISTRATIVO	CRISTINA ORTIZ PEREGRINA
DIRECTOR DE MARKETING	LUCAS SUAREZ CABELLO
DIRECTOR DE PROYECTOS	FERNANDO PUGNAIRE BELTRAN
DIRECTOR DE RECURSOS HUMANOS	ISIDRO RAMIREZ RIVERA
DIRECTOR DE SERVICIOS	EVA MARIA GOMEZ TORREBLANCA
SUBDIRECTOR GENERAL DE GESTION	CARLOS GARCIA CASTILLO

17. Retribución y otras prestaciones del Consejo de Administración

Sección que informa de los sueldos y salarios de los miembros del Consejo de Administración de la sociedad consultada, con acceso al detalle de la página de la memoria original de la sociedad donde se han recogido.

Ejercicio 2014

Los importes de los sueldos y salarios devengados por los miembros del Consejo de Administración durante el ejercicio 2014 asciende a 161.000,00 € en concepto de sueldos y honorarios profesionales.

18. Vinculaciones y análisis de la influencia del entorno

Sección, única en el mercado, que le aportará el conocimiento necesario para evaluar si la situación económica y financiera de terceras empresas puede afectar negativamente al equilibrio financiero de la sociedad consultada.

Resumen de la influencia del entorno

	Total	Probabilidad de impago				
		Máxima	Elevada	Moderada	Mínima	No clasificada
Accionistas	3	0	0	0	0	3
Empresas en las que participa	4	0	0	0	0	4
Relaciones financieras	3	0	0	0	0	3
Relaciones por órgano social	7	2	0	0	0	5

18.1. Accionistas

Sección que ofrece información al detalle de la participación en el capital de la Sociedad consultada, tanto actual como histórica.

Desglose anual de la composición del accionariado

Año 2014

Ente	Participación	Estado	Tamaño	Liquidez	Solvencia	Nivel de Endeudamiento	Probabilidad de Impago	Fuente:
SOUTHERN CROSS CAPITAL BV	Directa: 94,00%	-	-	-	-	-	-	Memoria Consolidada 2014, de AXESOR CONOCER PARA DECIDIR SA.
OTROS ACCIONISTAS	Directa: 5,76%	-	-	-	-	-	-	Memoria Consolidada 2014, de AXESOR CONOCER PARA DECIDIR SA.
ACCIONES PROPIAS	Directa: 0,24%	-	-	-	-	-	-	Memoria Consolidada 2014, de AXESOR CONOCER PARA DECIDIR SA.

Año 2013

Ente	Participación	Estado	Tamaño	Liquidez	Solvencia	Nivel de Endeudamiento	Probabilidad de Impago	Fuente:
SOUTHERN CROSS CAPITAL BV	Directa: 94,00%	-	-	-	-	-	-	Memoria Consolidada 2013, de AXESOR CONOCER PARA DECIDIR SA.
OTROS ACCIONISTAS	Directa: 5,76%	-	-	-	-	-	-	Memoria Consolidada 2013, de AXESOR CONOCER PARA DECIDIR SA.
ACCIONES PROPIAS	Directa: 0,24%	-	-	-	-	-	-	Memoria Consolidada 2013, de AXESOR CONOCER PARA DECIDIR SA.

OTROS ACCIONISTAS amplían su cartera de acciones en un 0,04% pasando a controlar el 5,76% del capital total.

AXESOR CONOCER PARA DECIDIR SA reduce su porcentaje de **ACCIONES PROPIAS** en un 0,04% teniendo en su poder 0,24% del capital total.

Año 2012

Ente	Participación	Estado	Tamaño	Liquidez	Solvencia	Nivel de Endeudamiento	Probabilidad de Impago	Fuente:
SOUTHERN CROSS CAPITAL BV	Directa: 94,00%	-	-	-	-	-	-	Memoria Individual 2012, de AXESOR CONOCER PARA DECIDIR SA.
OTROS ACCIONISTAS	Directa: 5,72%	-	-	-	-	-	-	Memoria Individual 2012, de AXESOR CONOCER PARA DECIDIR SA.
ACCIONES PROPIAS	Directa: 0,28%	-	-	-	-	-	-	Memoria Individual 2012, de AXESOR CONOCER PARA DECIDIR SA.

OTROS ACCIONISTAS amplían su cartera de acciones en un 4,96% pasando a controlar el 5,72% del capital total.

AXESOR CONOCER PARA DECIDIR SA amplía su porcentaje de **ACCIONES PROPIAS** en un 0,04% pasando a controlar el 0,28% del capital total.

18.2. Empresas en las que participa

Sección que ofrece la evolución histórica y el detalle de las participaciones en empresas de la Sociedad consultada, tanto las actuales como las históricas.

Desglose anual de empresas participadas

Año 2014

Ente	Participación	Estado	Tamaño	Liquidez	Solvencia	Nivel de Endeudamiento	Probabilidad de Impago	Fuente:
AXESOR BUSINESS PROCESS OUTSOURCING SL	Directa: 100%	-	-	0,06	1,22	4,73	-	Memoria Consolidada 2014, de AXESOR CONOCER PARA DECIDIR SA.
INFOTELDATA SL	Directa: 100%	-	-	-	-	-	-	Memoria Consolidada 2014, de AXESOR CONOCER PARA DECIDIR SA.
AXESOR INTERNET SL	Directa: 100%	-	-	-	-	-	-	Memoria Consolidada 2014, de AXESOR CONOCER PARA DECIDIR SA.
INTERNET CV(ANTILLAS HOLANDESAS)	Directa: 1,50%	-	-	-	-	-	-	Memoria Individual 2014, de AXESOR CONOCER PARA DECIDIR SA.

Año 2013

Ente	Participación	Estado	Tamaño	Liquidez	Solvencia	Nivel de Endeudamiento	Probabilidad de Impago	Fuente:
AXESOR BUSINESS PROCESS OUTSOURCING SL	Directa: 100%	-	-	0,07	0,78	7,22	-	Memoria Consolidada 2013, de AXESOR CONOCER PARA DECIDIR SA.
AXESOR INTERNET SL	Directa: 100%	-	-	-	-	-	-	Memoria Consolidada 2013, de AXESOR CONOCER PARA DECIDIR SA.
INFOTELDATA SL	Directa: 100%	-	-	-	-	-	-	Memoria Consolidada 2013, de AXESOR CONOCER PARA DECIDIR SA.
INTERNET CV(ANTILLAS HOLANDESAS)	Directa: 1,50%	-	-	-	-	-	-	Memoria Individual 2013, de AXESOR CONOCER PARA DECIDIR SA.

Año 2012

Ente	Participación	Estado	Tamaño	Liquidez	Solvencia	Nivel de Endeudamiento	Probabilidad de Impago	Fuente:
AXESOR INTERNET SL	Directa: 100%	-	-	-	-	-	-	Memoria Individual 2012, de AXESOR CONOCER PARA DECIDIR SA.
INFOTELDATA SL	Directa: 100%	-	-	-	-	-	-	Memoria Individual 2012, de AXESOR CONOCER PARA DECIDIR SA.
INTERNET CV(ANTILLAS HOLANDESAS)	Directa: 1,50%	-	-	-	-	-	-	Memoria Individual 2012, de AXESOR CONOCER PARA DECIDIR SA.

18.3. Relaciones estructurales

Principales cambios estructurales (escisiones, fusiones, absorciones,...) acontecidos por la Sociedad consultada desde su constitución hasta la actualidad.

Sociedades absorbidas

Sociedad: [DATASEGMENTO SOCIEDAD LIMITADA](#)

Estado de la sociedad: EXTINCIÓN. **Provincia:** MADRID. **Ventas (Tamaño):** 1.477.686,00 € (Microempresa) . **Sector:** 6311 - Proceso de datos, hosting y actividades relacionadas. **Capital social:** 3.005,06 € .

Acto: FUSIÓN POR ABSORCIÓN **Fecha Inscripción:** 31/10/2011

Datos Publicación: Publicada el 11/11/2011 en GRANADA. Boletín: 214 Referencia: 447637

Sociedad: [INVERSIONES ENEADA SL](#)

Estado de la sociedad: EXTINCIÓN. **Provincia:** GRANADA. **Ventas Estimadas (Tamaño):** 353.145,34 € (Mediana) . **Sector:** 6420 - Actividades de las sociedades holding. **Capital social:** 3.522.500,00 € .

Acto: FUSIÓN POR ABSORCIÓN **Fecha Inscripción:** 17/01/2008

Datos Publicación: Publicada el 30/01/2008 en GRANADA. Boletín: 20 Referencia: 49527

18.4. Relaciones por órgano social

Relación de empresas que forman o han formado parte del Consejo de Administración de la Sociedad consultada y relación de empresas en las que la Sociedad consultada ejerce o ha ejercido algún cargo en los Consejos de Administración de éstas. También se identifican aquellas empresas por coincidencia de Órgano Social y domicilio.

AXESOR CONOCER PARA DECIDIR SA pertenece o ha pertenecido al Consejo de Administración de:

■ Cargo Activo ■ Cargo Histórico

[INMOCAJA SOCIEDAD ANONIMA](#)

Estado de la sociedad: ACTIVA. **Provincia:** LEON. **Sector:** 6810 - Compraventa de bienes inmobiliarios por cuenta propia. **Capital social:** 1.475.000,00 € .

APODERADO SOLIDARIO	2006	2007	2008	2009	2010	2011	2012	2013	2014	2015	2016
---------------------	------	------	------	------	------	------	------	------	------	------	------

[GESTION DE INVERSIONES EN ALQUILERES SOCIEDAD ANONIMA](#)

Estado de la sociedad: ACTIVA. **Provincia:** LEON. **Ventas (Tamaño):** 35.978.436,00 € (Mediana). **Sector:** 6820 - Alquiler de bienes inmobiliarios por cuenta propia. **Capital social:** 70.000.000,00 € .

APODERADO SOLIDARIO	2006	2007	2008	2009	2010	2011	2012	2013	2014	2015	2016
---------------------	------	------	------	------	------	------	------	------	------	------	------

[AXESOR INTERNET SL](#)

Estado de la sociedad: ACTIVA. **Provincia:** GRANADA. **Sector:** 6311 - Proceso de datos, hosting y actividades relacionadas. **Capital social:** 3.005,06 € .

ADMINISTRADOR UNICO	2006	2007	2008	2009	2010	2011	2012	2013	2014	2015	2016
---------------------	------	------	------	------	------	------	------	------	------	------	------

AXESOR CONOCER PARA DECIDIR SA tiene o ha tenido en su Consejo de Administración a:

■ Cargo Activo ■ Cargo Histórico

[ALFA MELDON SL](#)

Estado de la sociedad: ACTIVA. **Provincia:** MADRID. **Sector:** 4110 - Promoción inmobiliaria. **Capital social:** 12.000,00 € .

CONSEJERO	2006	2007	2008	2009	2010	2011	2012	2013	2014	2015	2016
-----------	------	------	------	------	------	------	------	------	------	------	------

[GALA CAPITAL DESARROLLO SGEIC SA](#)

Estado de la sociedad: ACTIVA. **Provincia:** MADRID. **Sector:** 6630 - Actividades de gestión de fondos. **Capital social:** 125.000,00 € .

CONSEJERO	2006	2007	2008	2009	2010	2011	2012	2013	2014	2015	2016
-----------	------	------	------	------	------	------	------	------	------	------	------

[AEON CAPITAL SA](#)

Estado de la sociedad: ACTIVA. **Provincia:** MADRID. **Ventas (Tamaño):** 479.793,00 € (Pequeña). **Sector:** 7022 - Otras actividades de consultoría de gestión empresarial. **Capital social:** 100.000,00 € .

CONSEJERO	2006	2007	2008	2009	2010	2011	2012	2013	2014	2015	2016
-----------	------	------	------	------	------	------	------	------	------	------	------

Otras coincidencias por Órgano Social y Domicilio de AXESOR CONOCER PARA DECIDIR SA:

■ Cargo Activo ■ Cargo Histórico

[AXESOR BUSINESS PROCESS OUTSOURCING SL](#)

Estado de la sociedad: ACTIVA. **Provincia:** MADRID. **Ventas (Tamaño):** 4.626.578,00 € (Mediana). **Sector:** 6311 - Proceso de datos, hosting y actividades relacionadas. **Capital social:** 148.181,00 € .

2006	2007	2008	2009	2010	2011	2012	2013	2014	2015	2016
------	------	------	------	------	------	------	------	------	------	------

[LEADER INVERSIONES 2007 SL](#)

Estado de la sociedad: ACTIVA. **Provincia:** MADRID. **Sector:** 6420 - Actividades de las sociedades holding. **Capital social:** 660.000,00 € .

2006	2007	2008	2009	2010	2011	2012	2013	2014	2015	2016
------	------	------	------	------	------	------	------	------	------	------

[THANDA INVESTMENTS SL](#)

Estado de la sociedad: ACTIVA. **Provincia:** MADRID. **Ventas Estimadas (Tamaño):** 14.400,00 € (Microempresa). **Sector:** 6810 - Compraventa de bienes inmobiliarios por cuenta propia. **Capital social:** 978.032,00 € .

2006	2007	2008	2009	2010	2011	2012	2013	2014	2015	2016
------	------	------	------	------	------	------	------	------	------	------

18.5. Relaciones financieras

Información sobre créditos, préstamos, avales, prestación de servicios y resto de servicios financieros acaecidos entre la Sociedad consultada y las empresas con las que se relaciona por este fin.

Mapa conceptual de relaciones comerciales y financieras

■ Sociedad consultada ■ Empresas en las que participa ■ Relaciones financieras ■ Nivel de riesgo



(*) Nombre completo de las sociedades:

- AXESOR BUSINESS PROCESS OUTSOURCING SL
- CENTRO PARA EL DESARROLLO TECNOLÓGICO INDUSTRIAL

Desglose anual de relaciones financieras

Año 2016

Ente	Tipo de relación	Ente	Concepto	Importe
Relaciones financieras				
CENTRO PARA EL DESARROLLO TECNOLÓGICO INDUSTRIAL	Tiene un préstamo concedido a	AXESOR CONOCER PARA DECIDIR SA	PRESTAMO	780.986,00 €

19. Información estratégica

Sección que muestra información relevante sobre actuales y/o futuras decisiones de la empresa relativas al negocio y actividad de la compañía, permitiendo obtener información sobre los hechos reales y potenciales de la sociedad.



Ejercicio 2013

Durante el ejercicio 2013, se destaca la continuidad en la apuesta estratégica de axesor por la innovación y la aportación de conocimiento a sus clientes. En este sentido, la transición de una empresa de información a una empresa de conocimiento tiene como máximo exponente su actividad como primera agencia de rating española, convirtiéndose, los buenos resultados del resto de las líneas de negocio han contribuido a consolidar un crecimiento del margen bruto de Axesor próximo al 4% en el año 2013. Asimismo debemos destacar que, a pesar del difícil entorno macroeconómico, Axesor ha mantenido la senda del beneficio de forma holgada en el 2013 y ha sostenido su elevado ritmo de inversión en I+D, cercano a los 2 millones de euros. Este dato avala el convencimiento de que uno de los pilares básicos para el éxito empresarial de la compañía ha sido y debe seguir siendo la innovación y excelencia de los servicios. Por último, destacar que Axesor se ha posicionado como una referencia indiscutible dentro del sector del riesgo de crédito, diferenciándose claramente de su competencia gracias a sus estrictos estándares de calidad y a su metodología específica, lo que ha contribuido de forma decisiva a su consolidación como una de las compañías líderes del sector de la información comercial y servicios empresariales del país.






20. Lista de marcas

A través de esta sección conocerá todas la Marcas utilizadas por la Sociedad, tanto nacionales como europeas junto a la descripción de la actividad para la que van a ser explotadas, el acceso al detalle del expediente y la imagen original de la publicación en el Boletín Oficial de la Propiedad Industrial (BOPI) con un indicador muy útil del último estado en el que se encuentre el trámite administrativo de la marca, desde la solicitud, la concesión, o la denegación, etc.

Resumen de marcas publicadas

Tipo	Estado	Número
Española 	Solicitada	2
	Suspendida	1
	Concedida	36
	Denegada	4
	Cancelada	7
	OTROS	1
	OTROS	1
Comunitaria 	Registro publicado	3
	Recurso presentado	1
	Marca expirada	1
	Solicitud recibida en la CTM	1

Detalle de marcas

Marca	Expediente	Estado	Tipo	Clase
MONITORIZA	12191061	Recurso presentado 05/05/2015		9 , 35 , 36 , 42
	M2931464 /	Concedida 21/09/2010		36
AXESOR INVESTIGA	M3106260 /	Concedida 24/04/2014		9 , 35 , 36 , 42
ACRI	M3086475 /	Concedida 18/11/2013		16 , 35 , 36 , 38 , 42 , 45
RIIM	M3086471 /	Concedida 18/11/2013		16 , 35 , 36 , 38 , 42 , 45

21. Concursos y subastas públicas adjudicadas

Sección que le permite tener acceso a todos los Concursos y Subastas publicadas a nombre de la Sociedad en Boletines Oficiales, con indicación del organismo convocante, Objeto de la Licitación, fecha de adjudicación, importe adjudicado, fuente de publicación y acceso al detalle completo del concurso.

Resumen de Concursos y Subastas Públicas Adjudicadas

Han sido publicadas a nombre de la Sociedad un total de 2 Adjudicaciones sobre Concursos y Subastas públicas desde el 06/08/2015 hasta el 24/02/2016, siendo la última publicación de fecha 10/09/2015.

Adjudicaciones	2015
Suministros	0
Obras	0
Servicios	2
Consultorías	0
Adjudicaciones con distintos tipos de contrato	0
TOTAL:	2

Año 2015

Organismo Convocante: MINISTERIO DE INDUSTRIA ENERGIA Y TURISMO

Objeto de la Licitación: SERVICIO DE APOYO EN EL ANALISIS ECONOMICO FINANCIERO DE ENTIDADES SOLICITANTES Y BENEFICIARIAS DE AYUDAS

Fecha de Adjudicación: 10/09/2015

Importe Adjudicado: 43.514,02 EURO.

Organismo Convocante: MINISTERIO DE ECONOMIA Y COMPETITIVIDAD

Objeto de la Licitación: SERVICIO CONSISTENTE EN LA MEJORA DE LA INFORMACION EMPRESARIAL NECESARIA PARA LA GESTION DE LAS AYUDAS A LA I D I

Fecha de Adjudicación: 06/08/2015

Importe Adjudicado: 49.309,56 EURO.

22. Subvenciones y ayudas concedidas

Sección que comprende todas las subvenciones publicadas a nombre de la Sociedad en los Boletines Oficiales, con indicación del último estado publicado en el que se encuentre el expediente ya sea la solicitud, concesión, modificación, denegación o revocación con detalles de importe, organismo concedente, y el concepto y proyecto por el que se concede.

Detalle de Subvenciones aparecidas en Boletines y Diarios Públicos Oficiales

Año 2015

Organismo: CONSEJERÍA DE ECONOMÍA, INNOVACIÓN, CIENCIA Y EMPLEO. COMUNIDAD AUTONOMA DE ANDALUCIA

Fecha Publicación: 03/02/2015

Concepto: RESOLUCIÓN DE 22 DE ENERO DE 2015, DE LA AGENCIA DE INNOVACIÓN Y DESARROLLO DE ANDALUCÍA, POR LA QUE SE HACE PÚBLICA LA RELACIÓN DE INCENTIVOS CONCEDIDOS PARA EL FOMENTO DE LA INNOVACIÓN Y EL DESARROLLO EMPRESARIAL AL AMPARO DE LA ORDEN QUE SE CITA Y DE LAS OPERACIONES FINANCIERAS APROBADAS DURANTE EL CUARTO TRIMESTRE DEL AÑO 2014.

Estado: SUBVENCION CONCEDIDA

Proyecto: 461090

Importe Concedido: 145.653,41 €

Dirección: ARMILLA

Provincia: GRANADA

Fuente: Boletines y Diarios Públicos Oficiales

Organismo: CONSEJERÍA DE ECONOMÍA, INNOVACIÓN, CIENCIA Y EMPLEO. COMUNIDAD AUTONOMA DE ANDALUCIA

Fecha Publicación: 03/02/2015

Concepto: RESOLUCIÓN DE 22 DE ENERO DE 2015, DE LA AGENCIA DE INNOVACIÓN Y DESARROLLO DE ANDALUCÍA, POR LA QUE SE HACE PÚBLICA LA RELACIÓN DE INCENTIVOS CONCEDIDOS PARA EL FOMENTO DE LA INNOVACIÓN Y EL DESARROLLO EMPRESARIAL AL AMPARO DE LA ORDEN QUE SE CITA Y DE LAS OPERACIONES FINANCIERAS APROBADAS DURANTE EL CUARTO TRIMESTRE DEL AÑO 2014.

Estado: SUBVENCION CONCEDIDA

Proyecto: 461090

Importe Concedido: 145.653,41 €

Dirección: ARMILLA

Provincia: GRANADA

Fuente: Boletines y Diarios Públicos Oficiales

Organismo: CONSEJERÍA DE ECONOMÍA, INNOVACIÓN, CIENCIA Y EMPLEO. COMUNIDAD AUTONOMA DE ANDALUCIA

Fecha Publicación: 03/02/2015

Concepto: RESOLUCIÓN DE 22 DE ENERO DE 2015, DE LA AGENCIA DE INNOVACIÓN Y DESARROLLO DE ANDALUCÍA, POR LA QUE SE HACE PÚBLICA LA RELACIÓN DE INCENTIVOS CONCEDIDOS PARA EL FOMENTO DE LA INNOVACIÓN Y EL DESARROLLO EMPRESARIAL AL AMPARO DE LA ORDEN QUE SE CITA Y DE LAS OPERACIONES FINANCIERAS APROBADAS DURANTE EL CUARTO TRIMESTRE DEL AÑO 2014.

Estado: SUBVENCION CONCEDIDA

Proyecto: 461090

Importe Concedido: 145.653,41 €

Dirección: ARMILLA

Provincia: GRANADA

Fuente: Boletines y Diarios Públicos Oficiales

Detalle de Subvenciones aparecidas en Memorias de Balances

Año 2014

Organismo: ORGANISMO NO ESPECIFICADO

Concepto: Subvención de explotación

Estado: CONCEDIDA

Importe Concedido: 30.054,00 €

Observaciones: El importe reflejado corresponde al imputado a resultados.

Fuente: Memoria del ejercicio 2014 de AXESOR CONOCER PARA DECIDIR SA

El hecho de ser beneficiario de Subvenciones y Ayudas Públicas implica acreditar no estar sujeto a intervención judicial o concursal, hallarse al corriente en el cumplimiento de las obligaciones tributarias o frente a la Seguridad Social, así como no haber sido condenado mediante sentencia firme a la pérdida de la posibilidad de obtener Subvenciones o Ayudas Públicas.

23. Información medioambiental

Sección que comprende la normativa del sistema de gestión medioambiental, la inversión anual y la empresa certificadora.

En la Memoria de esta sociedad correspondiente al año 2014 no consta que durante dicho ejercicio se hayan efectuado inversiones destinadas a la protección del Medio Ambiente.

Fuente: Memoria del ejercicio 2014 de AXESOR CONOCER PARA DECIDIR SA

24. Publicaciones en prensa y revistas

Sección que contiene todos los artículos publicados en los principales diarios de prensa nacional y prensa económica sobre la Sociedad consultada, con acceso gratuito al texto completo de la noticia publicada.

Noticias relacionadas con AXESOR CONOCER PARA DECIDIR SA

FUENTES WEB - Fecha: 25/11/2015

Axesor ficha a un ex Standard & Poor's para reforzar sus ratings de titulizaciones

Expansión.com - Fecha: 17/06/2014

La agencia de rating Axesor entra en la puja para hacerse con Cesce

Otras sociedades implicadas en la noticia:

[COMPAÑIA ESPAÑOLA DE SEGUROS DE CREDITO A LA EXPORTACION SOCIEDAD ANONIMA COMPAÑIA DE SEGUROS Y REASEGUROS](#)

25. Sectores de interés que han consultado esta sociedad

Sección que indica el número de divisiones de la actividad económica que han demandado información de la sociedad en los últimos ejercicios.

Sector	2014 (1.558)	2015 (1.387)	2016 (185)
PERSONAS FISICAS	487	497	77
OTROS SECTORES	70	242	41
ASESORIAS Y GESTORIAS	38	80	16

La Sociedad quedará en vigilancia con el servicio "Alertas Activas" de forma gratuita, las novedades le serán enviadas por e-mail.

Informe realizado el día 24/02/2016 con los datos publicados en BORME desde su primer día de publicación (02/01/1990).

axesor recomienda para la correcta interpretación referente a los valores de medición de nuestro Scoring y alcance de las opiniones de crédito, se consulte las explicaciones indicadas en la dirección web

www.axesor.es/explicaciones/sociedades-mercantiles/prediccion-calificacion-credito-avanzada.aspx

Igualmente, para una correcta valoración de las opiniones de crédito, se debe consultar la metodología empleada en nuestras Calificaciones a través de la dirección web

www.axesor.es/calificaciones/metodologia.aspx

Todas nuestras calificaciones se basan en un análisis de la información pública conocida y relevante, siempre de acuerdo con los procedimientos y metodologías aprobadas por axesor y accesibles por el cliente a través de su página web y la información contenida en los propios Informes. axesor no está obligada a auditar la información publicada o que los clientes pudiesen facilitar. Si dicha información pública resultase ser incorrecta o de alguna manera engañosa, la calificación asociada a dicha información podría no considerarse adecuada y axesor niega tener algún tipo de responsabilidad por este riesgo.

La información referente a personas físicas únicamente hace referencia a su actividad empresarial o profesional y debe ser usada de modo exclusivo en el marco de la empresa a la que representan o prestan sus servicios.

El cliente está de acuerdo en que la información suministrada por axesor tiene carácter orientativo y podrá ser un elemento más a tener en cuenta en la adopción de sus decisiones empresariales, pero no podrá tomar las mismas exclusivamente en base a ella y, de hacerlo, libera a axesor de toda la responsabilidad por la falta de adecuación.

La información contenida en el presente Informe se suministra al cliente en base a una Licencia de Uso otorgada por axesor y regulada por unas Condiciones Generales de Contratación, publicadas en nuestra página web: <http://www.axesor.es/xml2pdf/condiciones.pdf> El presente Informe es para uso exclusivamente interno y personal, no comercial, del cliente, y no podrá ser reproducido, publicado o redistribuido, parcial ni totalmente, sin la expresa autorización de axesor. El cliente será el único responsable de las consecuencias que se pudieran derivar de tales acciones, así como de la salvaguardia de la Información suministrada.

Los datos publicados en el presente Informe se corresponden con la excepción establecida en el artículo 2.3. del Real Decreto 1720/2007, no obstante, en caso de que los mismos sean inexactos o no estén actualizados, el afectado podrá ejercitar sus derechos de rectificación, y cancelación mediante el envío de una comunicación a AXESOR CONOCER PARA DECIDIR S.A., con domicilio en Parque Empresarial San Isidro, c/ Graham Bell s/n Edif. Axesor. 18100 Armilla (Granada), o a través del correo electrónico buzoncliente@axesor.es, acreditando debidamente su identidad mediante copia de su Documento Nacional de Identidad y justificación sobre la rectificación que considere necesaria.

Denos su opinión sobre este producto: informacionempresas@axesor.es

© 2016 AXESOR CONOCER PARA DECIDIR S.A. N.I.F. A18.413.302. Todos los derechos reservados.