

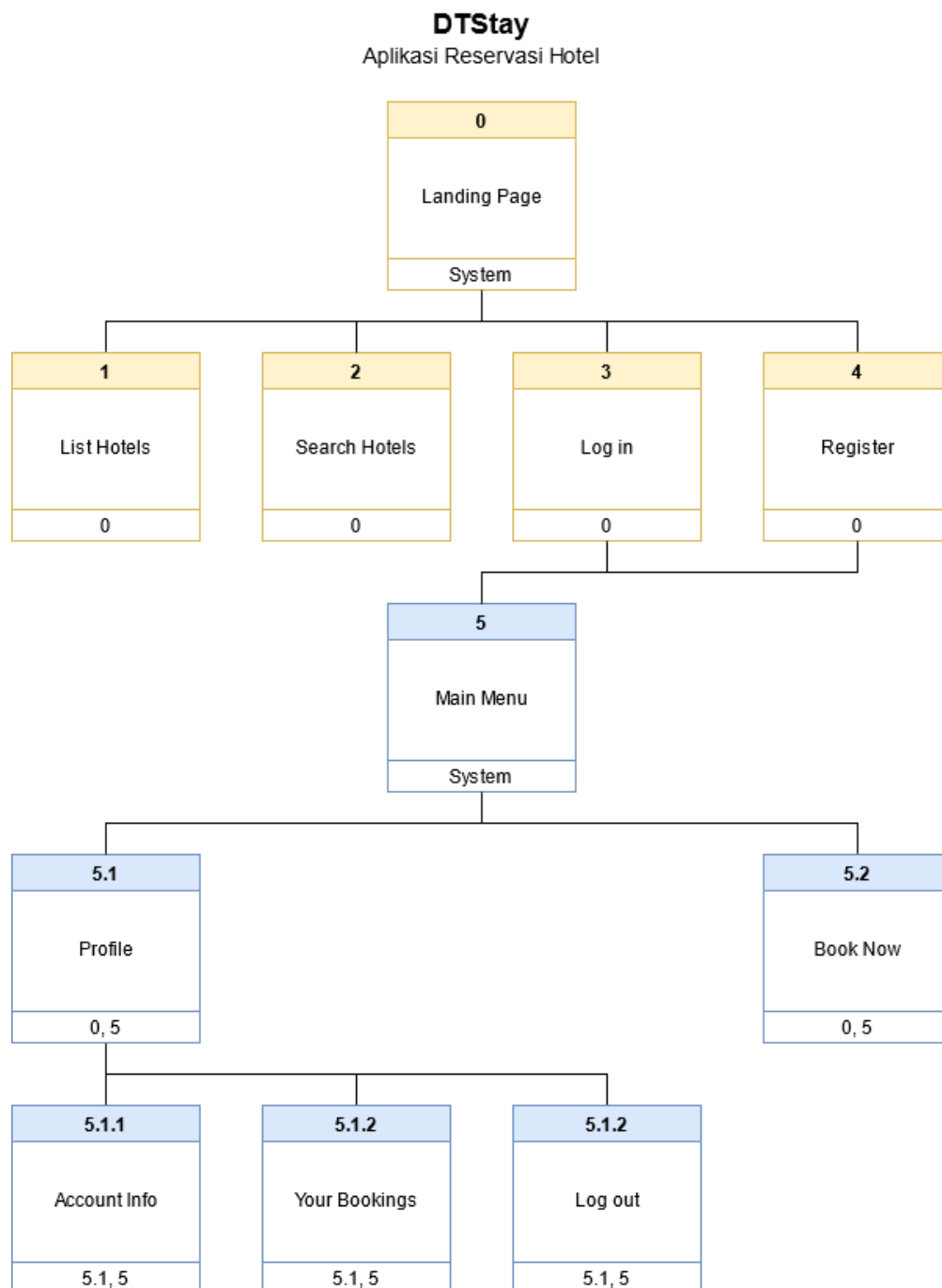
Tugas 2

1. Membuat Urutan Komponen Dialog untuk Web yang akan dibangun
2. Membuat Mock Up untuk Web yang akan dibangun


Pengerjaan ada pada halaman selanjutnya

1. Komponen Dialog

Rancangan Urutan Komponen Dialog



Keterangan:

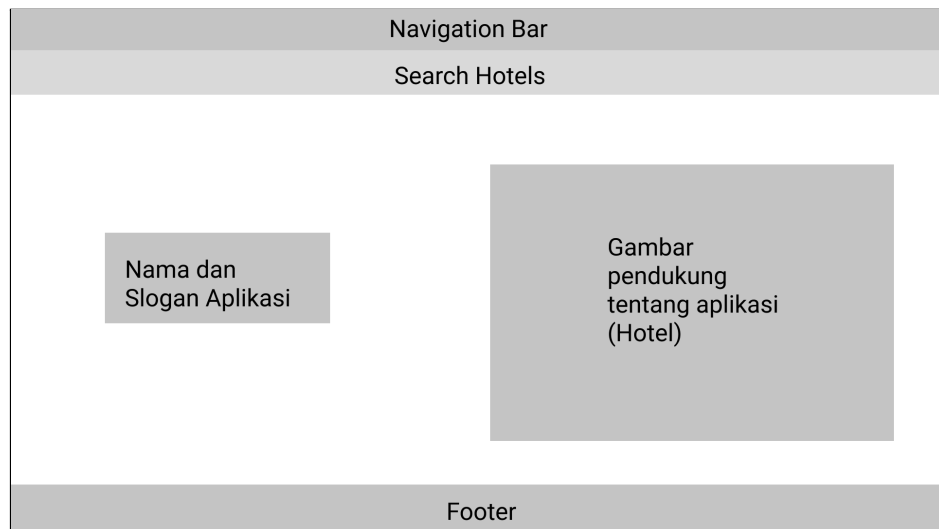


2. Mock Up

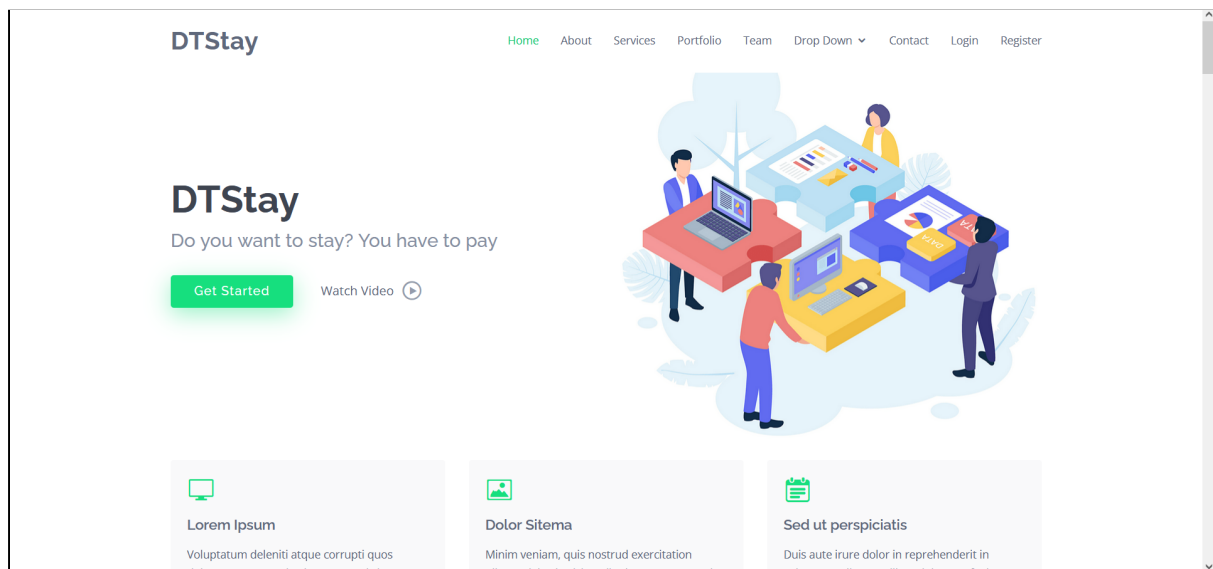
a. Landing Page

Pada Landing Page terdapat fitur List Hotels, yaitu list rekomendasi hotel bagi user. Lalu, terdapat juga fitur Search Hotels, dimana user bisa mencari hotel dengan meng-input-kan Lokasi, Tanggal Check-in & Check-out, beserta jumlah kamar dan penghuni (dewasa dan anak-anak) sesuai kebutuhan.


Karena cukup banyak informasi yang akan ditampilkan, maka Landing Page ini merupakan Page yang Scrollable



Gambar 1. Landing Page Pertama

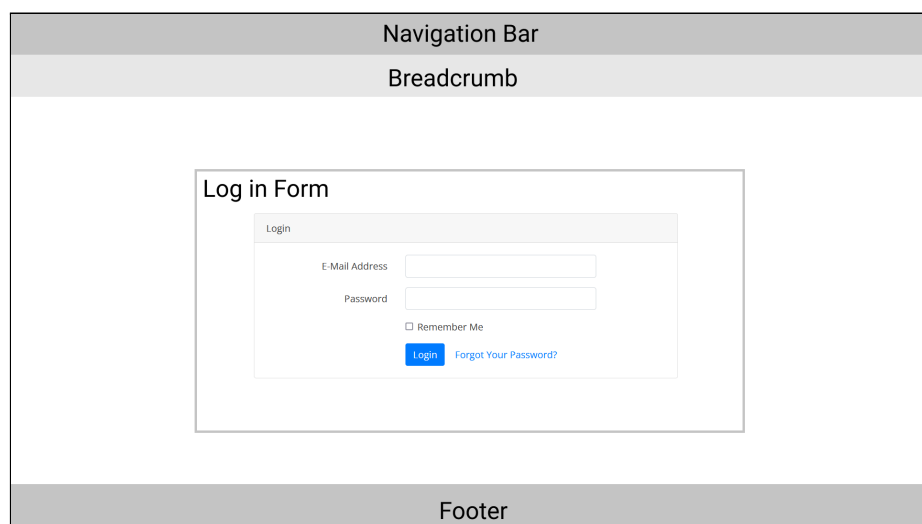


Gambar 2. Template yang telah dibuat untuk Landing Page



Gambar 3. Landing Page ketika di scroll

- b. Log in
Masuk menggunakan akun yang telah didaftarkan



Gambar 4. Mockup Log in

The image shows a web page template for a login form. At the top, there is a header with the logo 'DTStay' and a navigation menu with links: Home, About, Services, Portfolio, Team, Drop Down, Contact, Login, and Register. Below the header, the page title 'Login' is displayed. The main content area features a login form with the following elements:

- A sub-header 'Login' for the form.
- An input field for 'E-Mail Address'.
- An input field for 'Password'.
- A checkbox labeled 'Remember Me'.
- A blue 'Login' button.
- A link labeled 'Forgot Your Password?'.

At the bottom of the page, there is a footer area with the text 'eNno'.

Gambar 5. Template Log in yang telah dibuat

c. Register

Mendaftarkan sebuah akun agar dapat menggunakan fitur utama

The image shows a mockup of a register form. The form is titled 'Register Form' and is contained within a larger container. The form has the following elements:

- A sub-header 'Register' for the form.
- An input field for 'Name'.
- An input field for 'E-Mail Address'.
- An input field for 'Password'.
- An input field for 'Confirm Password'.
- A blue 'Register' button.

The page layout includes a 'Navigation Bar' at the top, a 'Breadcrumb' section below it, and a 'Footer' at the bottom.

Gambar 6. Mockup Register

DTStay

Home About Services Portfolio Team Drop Down Contact Login Register

Register

Home / Register

Register

Name

E-Mail Address

Password

Confirm Password

Register

Gambar 7. Template Register yang telah dibuat

d. Book Now

Fitur melakukan pemesanan terhadap sebuah hotel

Navigation Bar

Search Hotels

Nama dan Lokasi Hotel

Harga

Book Now

Kumpulan Foto tentang Hotel terkait

Lokasi Hotel (Google Map)

Fasilitas Hotel

Rating dan Feedback

Footer

Gambar 8. Mockup fitur Book Now

e. Account Info

Berisikan informasi personal user. Berisikan Nama Lengkap, Alamat Email, Nomor HP, dan lain sebagainya.



Gambar 9. Mockup Account Info

f. Your Bookings

Berisikan riwayat pemesanan yang dilakukan oleh user



Gambar 10. Mockup Your Bookings