



Telepítési Útmutató

virtuemart 3.0.2- es verzióhoz

1. Fontos Információk a telepítés megkezdése előtt.

Készítsen biztonsági mentést a jelenlegi készletről, fájlokról, adatbázisról!

2. Foxpost Plugin telepítése

- A letöltött zip file tartalmát másolja be a virtuemart gyöker könyvtárába.
- Az adminisztrációs felületen a plugint hozzá kell adni a virtuemart szállítási módokhoz
 - Bővítmények -> Bővítménykezelő
 - Bal oldalt kérem nyomja meg a Felfedezés gombot
 - A Felfedezés gomb megnyomása után a menün belül még egyszer a felfedezés gomb ha a plugin nem jelenne meg a listában (1-es segédlet)
 - A rendszer automatikusan megkeresi a még nem telepített kiegészítőket
 - Jelölje ki a Foxpostot
 - Jobb oldalt nyomja meg kérem az telepítés gombot (2-as segédlet).
- A Plugin sikeresen települt az Ön webshopjához
- A virtuemart / szállítási módok menüpont alatt vegyen fel egy új szállítási módot és a Szállítás módja listánál válassza ki kérem a Foxpost-t. A többi paraméter kitöltését kérem végezze el, majd mentse el a plugint.
- Az imént elmentett plugin nevére kattintva tudja elérni a konfigurációs beállításokat.

3. Foxpost Plugin konfigurálása

- Logo: A foxpost logója (ez fog megjelenni a szállítási módoknál a kosárnál)
- Api elérés: Foxposttól kapott API url cím
- Felhasználónév: Az Ön egyedi felhasználóneve az API-hoz.
- Jelszó: Az Ön egyedi jelszava az API-hoz.
- Szállítási költség
- Adó:
- Súly
- Maximális súly: maximális súly amelyet a foxposton keresztül szállíthat
- Méretek: Fiók méretek:
- Engedélyezett országok: Mely ország / országokból lehet vásárolni
- Dimenziós és súly adatok figyelése:
 - Igen: a rendszer a kosár ellenőrzésekor figyelembe veszi az itt beállított adatokat
 - Nem: a rendszer figyelmen kívül hagyja.

CHMOD BEÁLLÍTÁS

- A telepített plugin mappájában található CSV mappának a CHMOD értékét 755-ösre kell átállítani. (az Ön virtuemart mappája/plugins/vmshipment/foxpost)

NYELV BEÁLLÍTÁS:

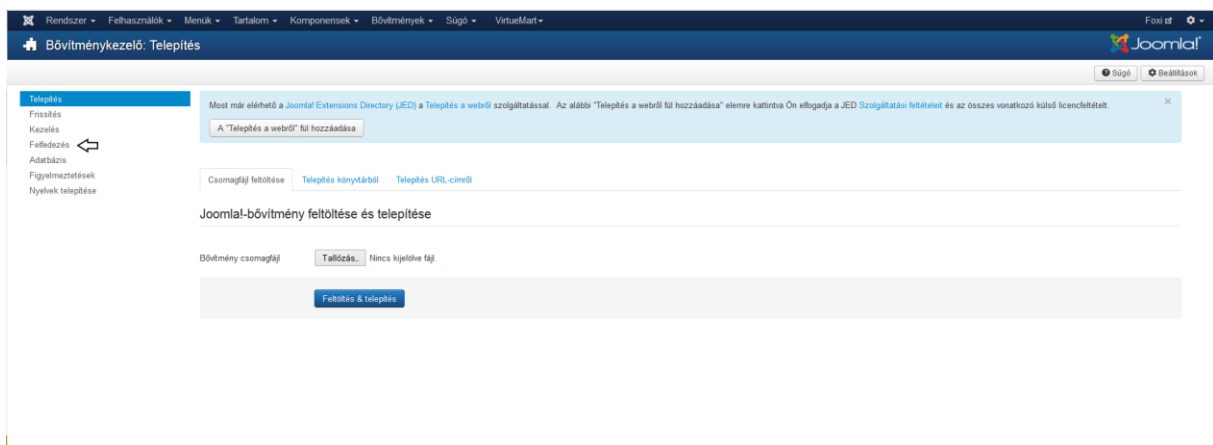
Ha a plugin konfigurációs beállításainál nem jelenik meg a magyar nyelv akkor a következő lépéseket kell végrehajtani.

- Bővítmények -> nyelvkezelő
- A nyelvkezelőn belül tartalom
- Ha nincs a listában a magyar nyelv akkor kérem vegye fel egy újat a következő beállításokkal (3-es segédlet).
- Kérem bizonyosodjon meg róla, hogy a plugin engedélyezve van.

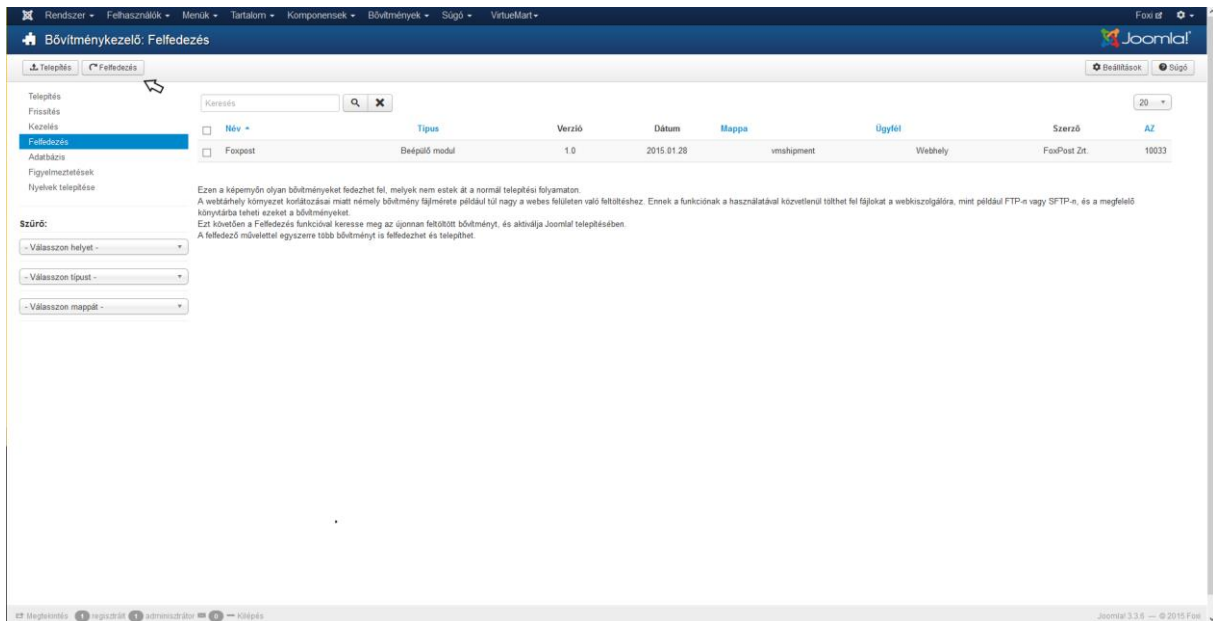
KÖSZÖNJÜK A BIZALMÁT

Support: helpdesk@foxpost.hu

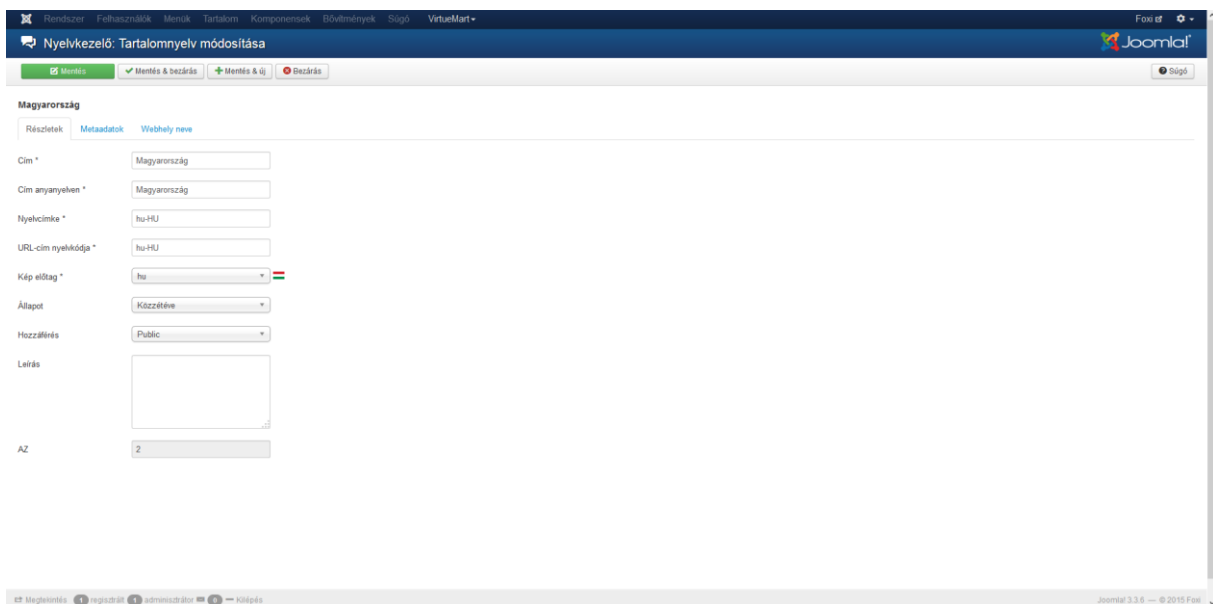
Telefonszám: 06-70-902-62-32



1-es segédlet



2-es segédlet



3-as segédlet